

# Haushaltssatzung und Budgetplan 2025 / 2026

Kreistagssitzung 11.12.2024  
1. Lesung

K 8413 Uhsmannsdorfer Straße in Rothenburg



## Haushaltssatzung des Landkreises Görlitz für die Haushaltsjahre 2025/2026

Aufgrund von § 74 der Sächsischen Gemeindeordnung, in der jeweils geltenden Fassung, hat der Kreistag in der Sitzung am \_\_\_\_\_ folgende Haushaltssatzung beschlossen:

### § 1

Der Haushaltsplan für die Haushaltsjahre 2025/2026, der die für die Erfüllung der Aufgaben des Landkreises voraussichtlich anfallenden Erträge und entstehenden Aufwendungen sowie eingehenden Einzahlungen und zu leistenden Auszahlungen enthält, wird:

im Ergebnishaushalt mit dem

	2025	2026
- Gesamtbetrag der ordentlichen Erträge auf	691.379.790 EUR	703.038.600 EUR
- Gesamtbetrag der ordentlichen Aufwendungen auf	758.833.350 EUR	801.348.850 EUR
- Saldo aus den ordentlichen Erträgen und Aufwendungen (ordentliches Ergebnis) auf	-67.453.560 EUR	-98.310.250 EUR
- Gesamtbetrag der außerordentlichen Erträge auf	891.900 EUR	460.000 EUR
- Gesamtbetrag der außerordentlichen Aufwendungen auf	876.900 EUR	301.000 EUR
- Saldo aus den außerordentlichen Erträgen und Aufwendungen (Sonderergebnis) auf	15.000 EUR	159.000 EUR
- Gesamtergebnis auf	-67.438.560 EUR	-98.151.250 EUR
- Betrag der veranschlagten Abdeckung von Fehlbeträgen des ordentlichen Ergebnisses aus Vorjahren auf	0 EUR	0 EUR
- Betrag der veranschlagten Abdeckung von Fehlbeträgen des Sonderergebnisses aus Vorjahren auf	0 EUR	0 EUR
- Betrag der Verrechnung eines Fehlbetrages im ordentlichen Ergebnis mit dem Basiskapital gemäß § 72 Absatz 3 Satz 3 SächsGemO auf	0 EUR	0 EUR
- Betrag der Verrechnung eines Fehlbetrages im Sonderergebnis mit dem Basiskapital gemäß § 72 Absatz 3 Satz 3 SächsGemO auf	0 EUR	0 EUR
- veranschlagtes Gesamtergebnis auf	-67.438.560 EUR	-98.151.250 EUR

	2025	2026
im Finanzhaushalt mit dem		
- Gesamtbetrag der Einzahlungen aus laufender Verwaltungstätigkeit auf	645.478.190 EUR	659.777.800 EUR
- Gesamtbetrag der Auszahlungen aus laufender Verwaltungstätigkeit auf	706.826.650 EUR	748.316.550 EUR
- Zahlungsmittelüberschuss oder -bedarf aus laufender Verwaltungstätigkeit als Saldo der Gesamtbeträge der Einzahlungen und Auszahlungen aus laufender Verwaltungstätigkeit auf	-61.348.460 EUR	-88.538.750 EUR
- Gesamtbetrag der Einzahlungen aus Investitionstätigkeit auf	157.321.100 EUR	24.656.400 EUR
- Gesamtbetrag der Auszahlungen aus Investitionstätigkeit auf	169.445.100 EUR	39.928.600 EUR
- Saldo der Einzahlungen und Auszahlungen aus Investitionstätigkeit auf	-12.124.000 EUR	-15.272.200 EUR
- Finanzierungsmittelüberschuss oder -fehlbetrag als Saldo aus dem Zahlungsmittelüberschuss oder -fehlbetrag aus laufender Verwaltungstätigkeit und dem Saldo der Gesamtbeträge der Einzahlungen und Auszahlungen aus Investitionstätigkeit auf	-73.472.460 EUR	-103.810.950 EUR
- Gesamtbetrag der Einzahlungen aus Finanzierungstätigkeit auf	12.124.000 EUR	19.120.900 EUR
- Gesamtbetrag der Auszahlungen aus Finanzierungstätigkeit auf	7.417.400 EUR	12.412.700 EUR
- Saldo der Einzahlungen und Auszahlungen aus Finanzierungstätigkeit auf	4.706.600 EUR	6.708.200 EUR
- Veränderung des Bestandes an Zahlungsmitteln im Haushaltsjahr auf	-68.765.860 EUR	-97.102.750 EUR
festgesetzt.		

	2025	2026
<b>§ 2</b>		
Der Gesamtbetrag der vorgesehenen Kreditaufnahmen für Investitionen und Investitionsförderungsmaßnahmen wird auf festgesetzt.	12.124.000 EUR	15.272.200 EUR
<b>§ 3</b>		
Der Gesamtbetrag der vorgesehenen Ermächtigungen zum Eingehen von Verpflichtungen, die künftige Haushaltsjahre mit Auszahlungen für Investitionen und Investitionsfördermaßnahmen belasten (Verpflichtungsermächtigungen), wird auf festgesetzt.	12.543.200 EUR	14.439.600 EUR
<b>§ 4</b>		
Der Höchstbetrag der Kassenkredite, der zur rechtzeitigen Leistung von Auszahlungen in Anspruch genommen werden darf, wird auf festgesetzt.	175.000 EUR	270.000 EUR

**§ 5**

Der Hebesatz für die Kreisumlage wird für die Jahre 2025 und 2026 mit 36,00 v.H. festgesetzt.

Görlitz, den.....

.....  
 Dr. Stephan Meyer  
 Landrat

<b>Inhaltsverzeichnis</b>		<b>Seitenzahl</b>
1	Haushaltssatzung	2 – 4
2	Vorbericht	5 – 83
3	Gesamthaushalt	
3.1	Gesamtergebnishaushalt	84 – 85
3.2	Gesamtfinanzhaushalt	86 – 88
3.3	Kontenübersicht	89 – 96
3.3	Haushaltsquerschnitt Ergebnishaushalt	97 – 98
3.4	Haushaltsquerschnitt Finanzhaushalt	99 – 100
3.5	Ergebnishaushalt nach Budget / Produkten	101 – 110
3.6	Teilergebnishaushalt	111 – 147
3.7	Teilfinanzhaushalt	148 – 221
4	Maßnahmenübersicht Investition	222 – 226
5	Stellenplan	227 – 254
6	Anlagen	255
6.1	Übersicht über Verpflichtungsermächtigungen	256 – 259
6.2	Übersicht über den voraussichtlichen Stand der Verbindlichkeiten	260
6.3	Darlehensübersicht	261 – 264
6.4	Übersicht über die zu veranschlagenden Instandhaltungs- und Instandsetzungsmaßnahmen	265 – 268
6.5	Übersicht über den voraussichtlichen Stand der Rücklagen	269
6.6	Übersicht über den voraussichtlichen Stand der Rückstellungen	270
6.7	Übersicht zu der Ermittlung der Fehlbeträge aus Abschreibungen	271 – 272
6.8	Übersicht über die Fraktionszuwendungen	273 – 274

## Inhaltsverzeichnis Vorbericht

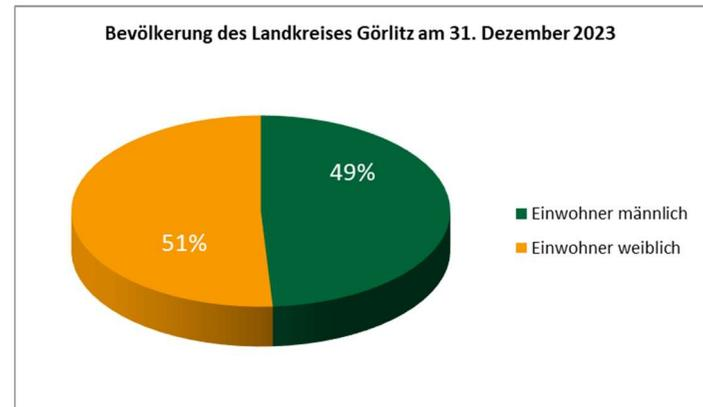
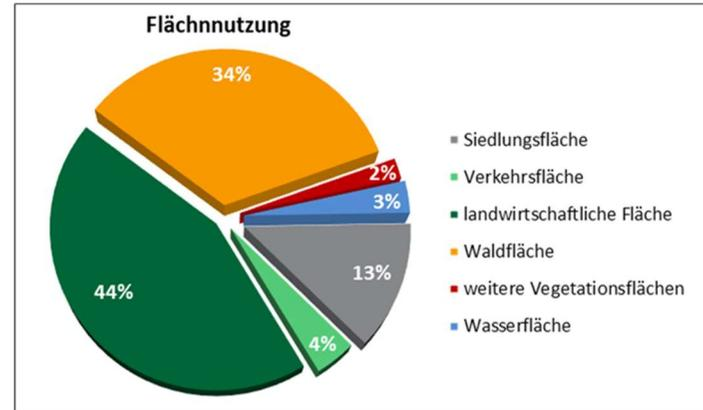
1	Allgemeines .....	9
2	Ergebnishaushalt .....	13
2.1	Darstellung der ordentlichen Erträge und Aufwendungen .....	13
2.2	Ordentliche Erträge .....	15
2.2.1	Steuern und ähnliche Abgaben nach Arten .....	16
2.2.2	Zuweisungen, Umlagen nach Arten und aufgelöste Sonderposten .....	17
2.2.3	Sonstige Transfererträge .....	20
2.2.4	Öffentlich-rechtliche Leistungsentgelte .....	20
2.2.5	Privatrechtliche Leistungsentgelte .....	20
2.2.6	Kostenerstattungen und Kostenumlagen .....	21
2.2.7	Sonstige ordentliche Erträge .....	21
2.2.8	Finanzerträge .....	21
2.3	Ordentliche Aufwendungen .....	22
2.3.1	Personalaufwendungen .....	23
2.3.2	Aufwendungen für Sach- und Dienstleistungen .....	24
2.3.3	Transferaufwendungen und Abschreibungen auf Sonderposten .....	25
2.3.4	Sonstige ordentliche Aufwendungen .....	27
2.3.5	Zinsen und sonstige Finanzaufwendungen .....	27
2.4	Außerordentliche Erträge und Aufwendungen .....	28
2.5	Entwicklung der Hauptbudgets .....	28
2.6	Zuschussbedarf der Hauptbudgets .....	29
2.7	Wesentliche Abweichungen des Ergebnishaushaltes .....	30
3	Finanzhaushalt .....	34
3.1	Erläuterung der Zahlungsmittelsalden .....	34
3.1.1	Zahlungsmittelsaldo aus laufender Verwaltungstätigkeit .....	34
3.1.2	Zahlungsmittelsaldo aus Investitionstätigkeit / Finanzierungsmittelüberschuss/fehlbetrag .....	36
3.1.3	Zahlungsmittelsaldo aus Finanzierungstätigkeit .....	40
3.1.4	Änderung des Finanzmittelbestandes .....	40
4	Investitionsplan .....	41
4.1	Zusammenstellung .....	41
4.2	Vermögenserwerb Eigenmittel .....	42
4.3	Zuschüsse Eigenmittel .....	43

4.4	Grundstückserwerb Eigenmittel .....	44
4.5	Investitionsprogramm .....	45
4.6	Erläuterungen Hochbaumaßnahmen .....	50
4.7	Erläuterungen Tiefbaumaßnahmen .....	52
5	Schuldenstand .....	53
6	Liquiditätslage.....	56
7	Darstellung kamerales Ergebnis .....	58
8	Teilhaushalte .....	59
8.1	Darstellung der Teilhaushalte .....	59
8.2	Zuordnung der Erträge und Aufwendungen der Produkte zu den THH 2025 .....	60
9	Übersicht zu ausgewählten Kennzahlen Landkreis Görlitz.....	68
10	Darstellung der Schlüsselprodukte .....	73
11	Änderungen der Budgets und Produkte.....	77
12	Haushaltsvermerke.....	79
13	Personalentwicklung Stellenplan .....	80
14	Übersicht über die Bürgschaften.....	82
15	Beteiligungen des Landkreises .....	83

# Vorbericht

## Information zum Kreis und zur Bevölkerung

Flächengröße des Kreises:	2.111,42 km <sup>2</sup>
davon:	
Siedlungsfläche	269,1 km <sup>2</sup>
Verkehrsfläche	83,4 km <sup>2</sup>
landwirtschaftliche Fläche	927,6 km <sup>2</sup>
Waldfläche	720,4 km <sup>2</sup>
Wasserfläche	68,0 km <sup>2</sup>
Zahl der kreisangehörigen Städte zum 31.12.2024:	14
Zahl der kreisangehörigen Gemeinden zum 31.12.2024:	39
Einwohnerzahl zum 31.12.2023	248.479
<i>davon männlich</i>	<i>121.747</i>
<i>davon weiblich</i>	<i>126.732</i>
Einwohnerdichte	117,7 EW / km <sup>2</sup>
Kreisstraßen	488,6 km
Durchschnittliche Höhenmeter	220,0 m



## 1 Allgemeines

Der Landkreis Görlitz hat sich erneut für die Aufstellung eines Doppelhaushaltes für die Haushaltsjahre 2025/2026 entschlossen.

Die Entscheidung, erneut einen Doppelhaushalt aufzustellen, basiert auf dem Finanzplanungszeitraum des Freistaates Sachsen, welcher in der Regel mit dem Sächsischen Finanzausgleichsgesetz (FAG) die Finanzdaten für die nächsten zwei Jahre vorgibt.

Für den Doppelhaushalt 2025/2026 gelten als Rahmenbedingungen das FAG 2025/26, das Rechnungsergebnis des Jahres 2023 und der Nachtragsplan 2024.

Nachdem die Aufstellung eines gesetzmäßigen Haushaltes für die Jahre 2023/2024 nur mit einer Bedarfszuweisung zur Überwindung außergewöhnlicher Belastungen sowie zur Unterstützung der Haushaltskonsolidierung und unter Berücksichtigung der Haushaltserleichterungen aufgrund des Krieges in der Ukraine und der damit verbundenen Energiekrise gelungen ist, so ist die Aufstellung eines gesetzmäßigen Kreishaushaltes für die Jahre 2025/2026 unmöglich. Dies war schon länger absehbar und seither haben sich die Rahmenbedingungen nicht verbessert, sondern eher weiter deutlich verschlechtert.

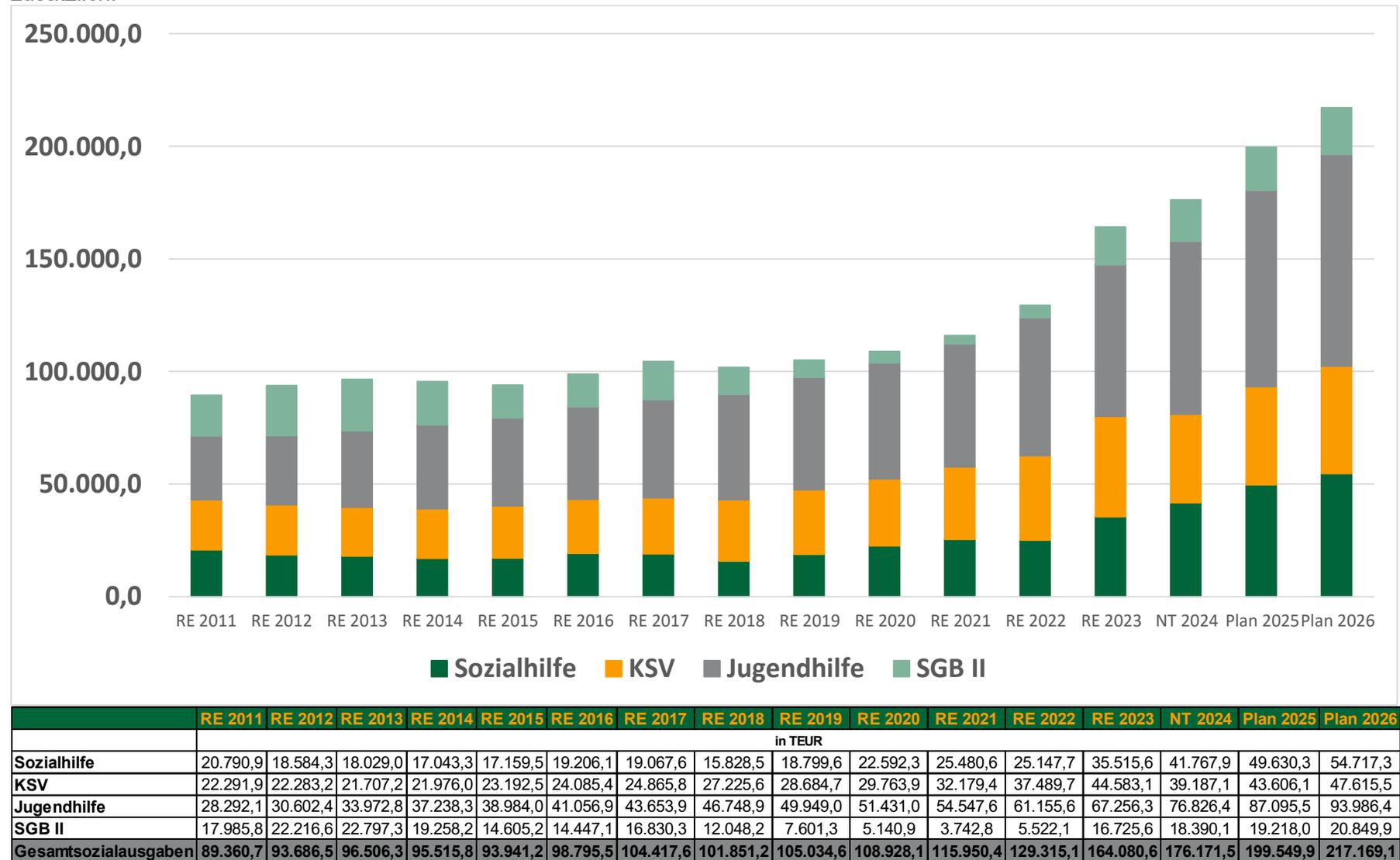
Zwar gibt es einen Anstieg der Allgemeinen Deckungsmittel aus Schlüsselzuweisungen und Ertrag Kreisumlage um 6% gegenüber dem Nachtrag 2024 im Jahr 2025. Die Aufwendungen steigen jedoch aufgrund verschiedener Ursachen deutlich schneller. Aufgrund der enormen Forderungen der Gewerkschaften in den vergangenen Jahren ist allein bei den Personalkosten eine zusätzliche Haushaltsbelastung in Höhe von 6,5 Mio. € gegenüber dem Ansatz 2024 zu verzeichnen.

Das Hauptproblem für den Kreishaushalt stellen aber wie in den Vorjahren die ständig steigenden Belastungen im sozialen Bereich dar. Neben deutlich steigenden Aufwendungen für das Budget Jugendhilfe (+ 10,3 Mio. €) ist auch das Budget Soziales der Hauptkostentreiber (+ 7,9 Mio. €). Auch die Erhöhung der Umlage an den Kommunalen Sozialverband (+ 4,4 Mio. €) belastet den Haushalt des Landkreises Görlitz erheblich. Im Budget SGB II kommt es zu einem erhöhten Zuschussbedarf von 0,8 Mio. €. Hier liegt der Hauptgrund in einer weiteren Reduzierung der Hartz-IV-SoBeZ sowie eine Reduzierung der Weitergabe von Wohngeldeinsparungen des Landes durch Hartz IV. Insgesamt steigt damit der Zuschussbedarf für den gesamten sozialen Bereich um 23,4 Mio. € gegenüber dem Nachtrag 2024. Gegenüber dem ursprünglichen Ansatz 2024 aus dem Doppelhaushalt 2023/24 ist es eine Steigerung von 28,7 Mio. €. Diese Steigerungen sind durch den Kreis weder veranlasst noch nennenswert beeinflussbar oder gar kompensierbar. Aus heutiger Sicht ist damit die Aufstellung eines gesetzmäßigen Haushaltsplanes für die Jahre 2025/2026 nicht möglich.

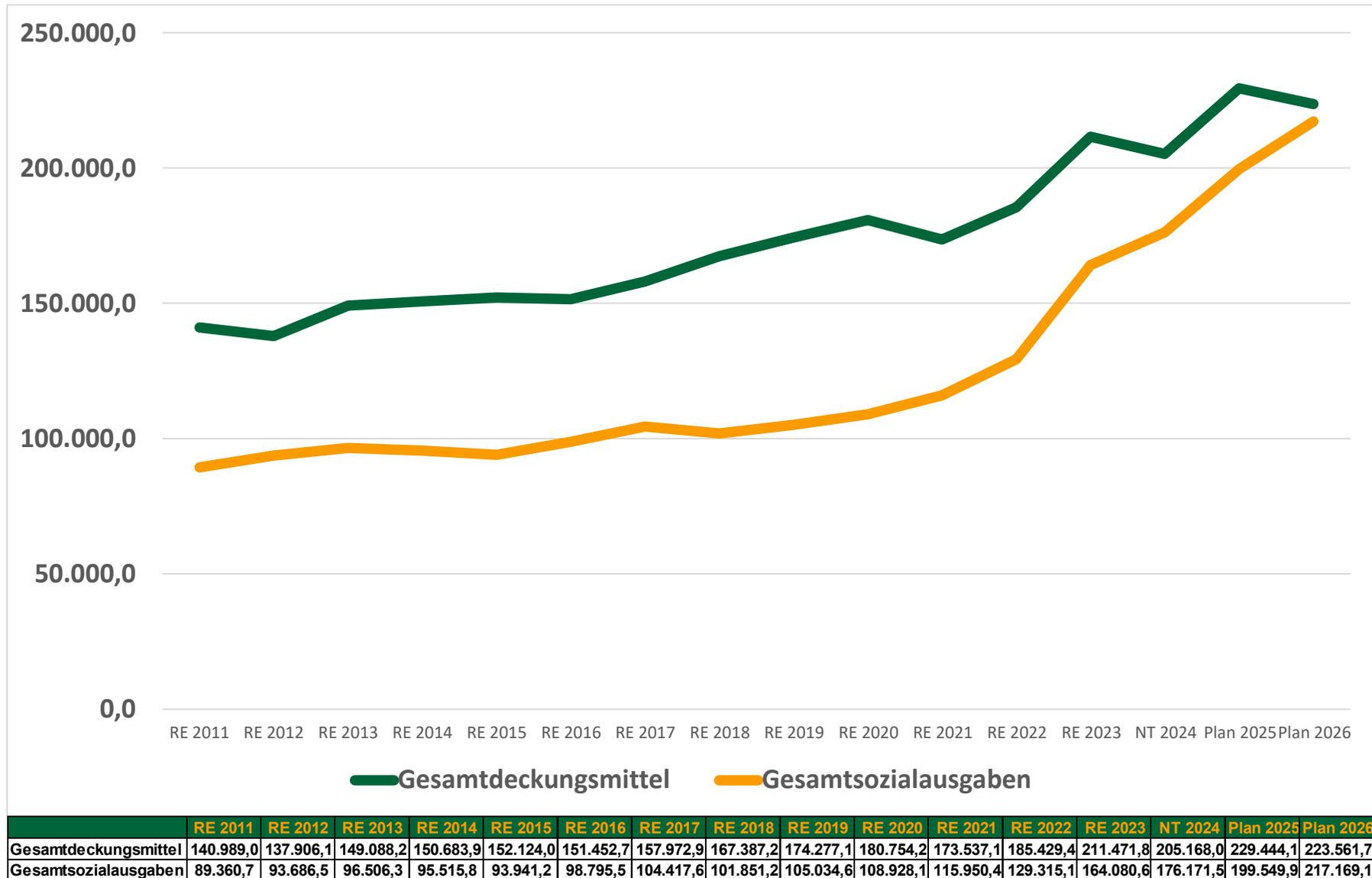
Durch die Landesdirektion Dresden wurde dem Landkreis Görlitz mit Bescheid vom 13.11.2023 eine Bedarfszuweisung in Höhe von 40.008.941 EUR für die Jahre 2023 und 2024 in Aussicht gestellt. Davon waren 20.265.044 EUR für 2023 und 19.743.897 EUR für 2024 vorgesehen. Die Bedarfszuweisung wurde mit verschiedenen Auflagen und Nebenbestimmungen verbunden. Unter anderem wurde eine Nebenbestimmung erteilt, bis zum 31.12.2024 ein Haushaltsstrukturkonzept sowie eine mittelfristige Finanzplanung zu beschließen, welche den Ausgleich des Ergebnishaushaltes und die Gesetzmäßigkeit des Finanzhaushaltes nach Maßgabe der § 72 Absatz 3 und 4 Sächsische Gemeindeordnung (SächsGemO) spätestens im Haushaltsjahr 2028 sicherstellen. Zur Gewährleistung der Erfüllung der Nebenbestimmung soll rechtzeitig ein Gutachten zu Maßnahmen der Haushaltskonsolidierung beauftragt werden. Für diesen Zweck wurde dem Landkreis Görlitz gemäß § 22a Nummer 1 Teilsatz 3 Sächsisches Finanzausgleichsgesetz (SächsFAG) eine Bedarfszuweisung in

Höhe von bis zu 200.000 EUR in Form eines verlorenen Zuschusses zur Förderung eines Gutachtens eines Wirtschaftsprüfungsunternehmens zu Maßnahmen der Haushaltskonsolidierung gewährt. Nach erfolgter Ausschreibung am 11.01.2024 wurde der Firma BSL Management GmbH am 18.03.2024 der Zuschlag erteilt, ein Gutachten mit Maßnahmen zur Haushaltskonsolidierung bis 31.10.2024 zu erstellen. Dieses Gutachten wird den Kreisräten zum Kreistag am 11.12.2024 vorgestellt. Aus diesem Grund sind jetzt noch **keine** Maßnahmen aus dem Gutachten im 1. Entwurf des Doppelhaushaltsplanes 2025/26 enthalten. Für den zweiten Entwurf wird bis Ende Januar ein Vorschlag der Verwaltung für ein fortgeschriebenes Haushaltsstrukturkonzept (HSK) erarbeitet und den Kreisräten zur Beratung vorgelegt.

Die höchsten Aufwendungen im Doppelhaushalt 2025/2026 des Landkreises Görlitz stellen, wie üblich die Sozialtransferaufwendungen dar. Gegenüber den Vorjahren sind insbesondere im Bereich Sozial- und Jugendhilfe erhebliche Steigerungen zu verzeichnen. Steigende Fallzahlen und die damit verbundenen hohen Kosten belasten diesen Bereich weiterhin. Eine weitere Absenkung der Sonderbedarfs Bundesergänzungszuweisung (SoBEZ) sowie bei der Weitergabe von Wohngeldeinsparungen des Landes belasten den Landkreis Görlitz zusätzlich.



In der unten gezeigten Grafik wird ersichtlich, dass die Sozialausgaben stärker steigen als die allgemeinen Deckungsmittel. Im Jahr 2026 werden die allgemeinen Deckungsmittel fast vollständig benötigt um nur die Sozialausgaben decken zu können.



## 2 Ergebnishaushalt

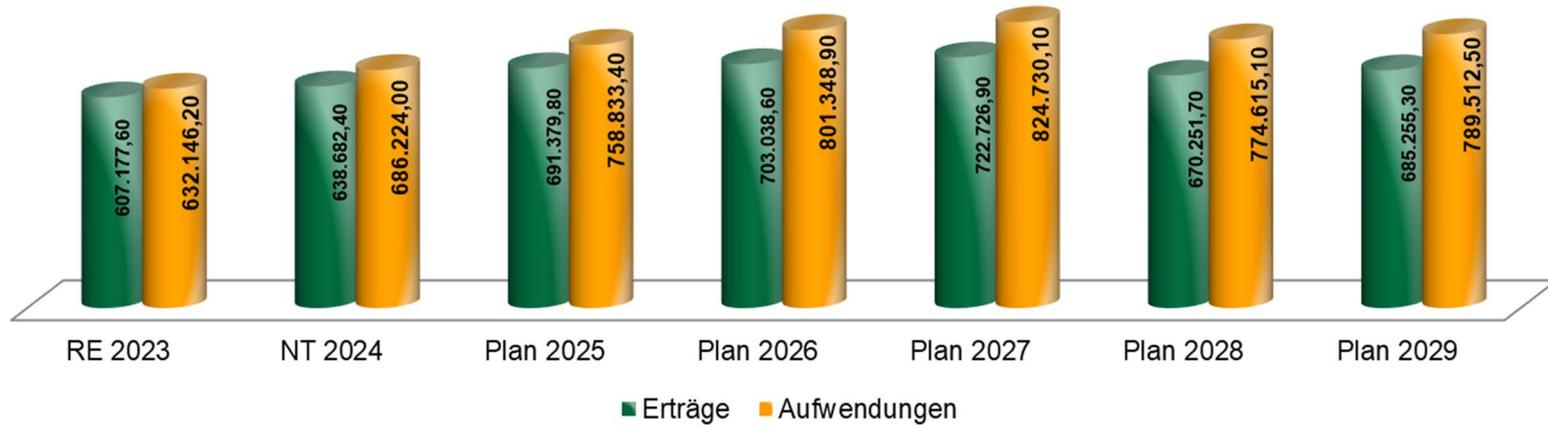
### 2.1 Darstellung der ordentlichen Erträge und Aufwendungen

Ordentliche Erträge	RE 2023		Nachtrag 2024		Plan 2025		Plan 2026		Plan 2027		Plan 2028		Plan 2029	
	Betrag	Anteil	Ansatz	Anteil	Ansatz	Anteil	Ansatz	Anteil	Ansatz	Anteil	Ansatz	Anteil	Ansatz	Anteil
- in TEUR -														
Steuern und ähnliche Abgaben	4.147,4	0,7%	3.813,7	0,6%	2.950,0	0,4%	2.650,0	0,4%	2.650,0	0,4%	2.650,0	0,4%	2.650,0	0,4%
Zuweisungen, Umlagen, Auflösg. Sopo	439.267,2	72,3%	478.311,1	74,9%	515.329,9	74,5%	519.366,6	73,9%	537.303,7	74,3%	503.706,6	75,2%	515.807,5	75,3%
sonstige Transfererträge	11.821,4	1,9%	11.651,0	1,8%	12.644,4	1,8%	13.221,7	1,9%	13.457,3	1,9%	13.494,4	2,0%	13.550,8	2,0%
Leistungsentgelte und Kostenerstattungen	131.205,7	21,6%	139.237,7	21,8%	150.862,8	21,8%	160.863,5	22,9%	162.375,1	22,5%	143.513,0	21,4%	146.343,7	21,4%
Finanzerträge	581,3	0,1%	1.316,0	0,2%	1.431,3	0,2%	1.475,4	0,2%	1.479,4	0,2%	1.494,3	0,2%	1.509,9	0,2%
sonstige ordentliche Erträge	20.154,6	3,3%	4.352,9	0,7%	8.161,4	1,2%	5.461,4	0,8%	5.461,4	0,8%	5.393,4	0,8%	5.393,4	0,8%
<b>Gesamt</b>	<b>607.177,6</b>	<b>100,0%</b>	<b>638.682,4</b>	<b>100,0%</b>	<b>691.379,8</b>	<b>100,0%</b>	<b>703.038,6</b>	<b>100,0%</b>	<b>722.726,9</b>	<b>100,0%</b>	<b>670.251,7</b>	<b>100,0%</b>	<b>685.255,3</b>	<b>100,0%</b>

Ordentliche Aufwendungen	RE 2023		Nachtrag 2024		Plan 2025		Plan 2026		Plan 2027		Plan 2028		Plan 2029	
	Betrag	Anteil	Ansatz	Anteil	Ansatz	Anteil	Ansatz	Anteil	Ansatz	Anteil	Ansatz	Anteil	Ansatz	Anteil
- in TEUR -														
Personalaufwendungen	110.161,6	17,4%	109.473,2	16,0%	119.495,5	15,7%	122.981,5	15,3%	126.535,7	15,3%	130.120,9	16,8%	133.873,2	17,0%
Sach- und Dienstleistungen	60.604,3	9,6%	67.419,6	9,8%	69.808,9	9,2%	68.980,9	8,6%	68.957,3	8,4%	49.337,2	6,4%	49.328,8	6,2%
planm. Abschreibungen	30.081,6	4,8%	16.839,1	2,5%	18.256,0	2,4%	18.742,9	2,3%	17.795,8	2,2%	4.049,9	0,5%	4.049,9	0,5%
Zinsen und ähnliche Aufwendungen	2.750,9	0,4%	5.932,2	0,9%	5.018,2	0,7%	6.360,6	0,8%	7.614,5	0,9%	8.713,1	1,1%	9.682,9	1,2%
Transferaufwendungen	375.882,1	59,5%	429.238,9	62,6%	485.018,0	63,9%	521.243,8	65,0%	540.448,5	65,5%	519.258,2	67,0%	528.283,3	66,9%
sonstige ordentliche Aufwendungen	52.665,7	8,3%	57.321,0	8,4%	61.236,8	8,1%	63.039,2	7,9%	63.378,3	7,7%	63.135,8	8,2%	64.294,4	8,1%
<b>Gesamt</b>	<b>632.146,2</b>	<b>100,0%</b>	<b>686.224,0</b>	<b>100,0%</b>	<b>758.833,4</b>	<b>100,0%</b>	<b>801.348,9</b>	<b>100,0%</b>	<b>824.730,1</b>	<b>100,0%</b>	<b>774.615,1</b>	<b>100,0%</b>	<b>789.512,5</b>	<b>100,0%</b>

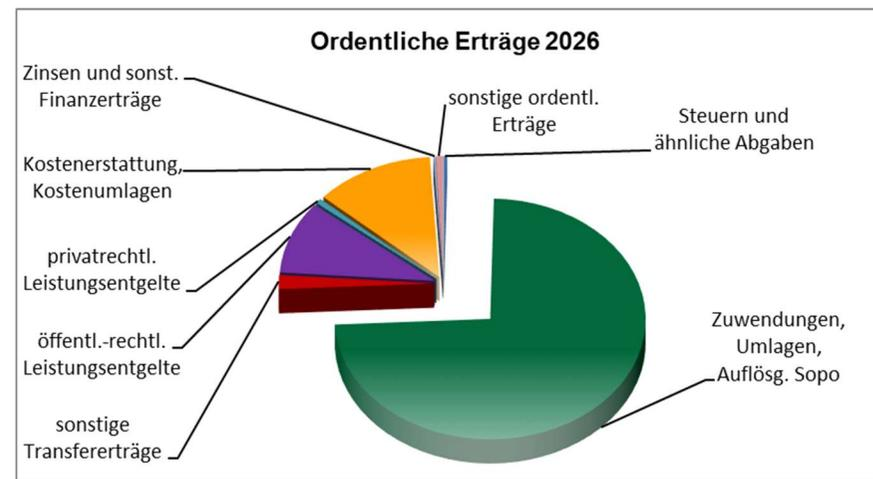
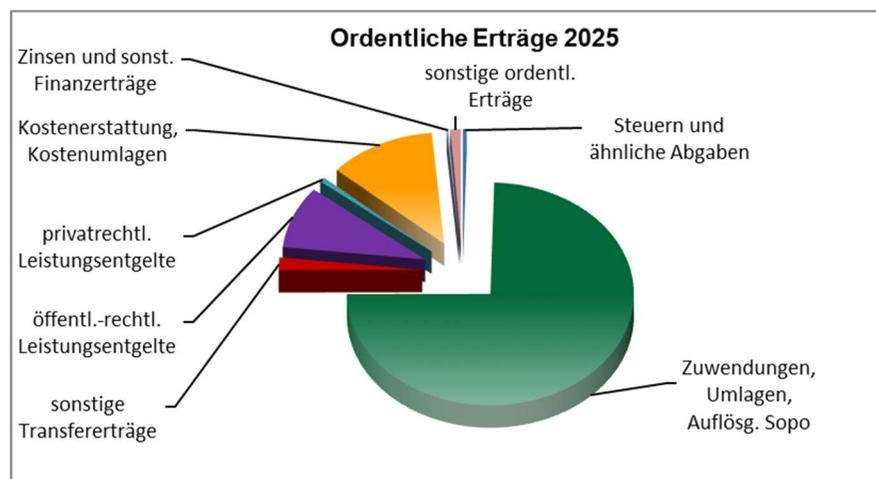
### Entwicklung Erträge und Aufwendungen

-in TEUR -



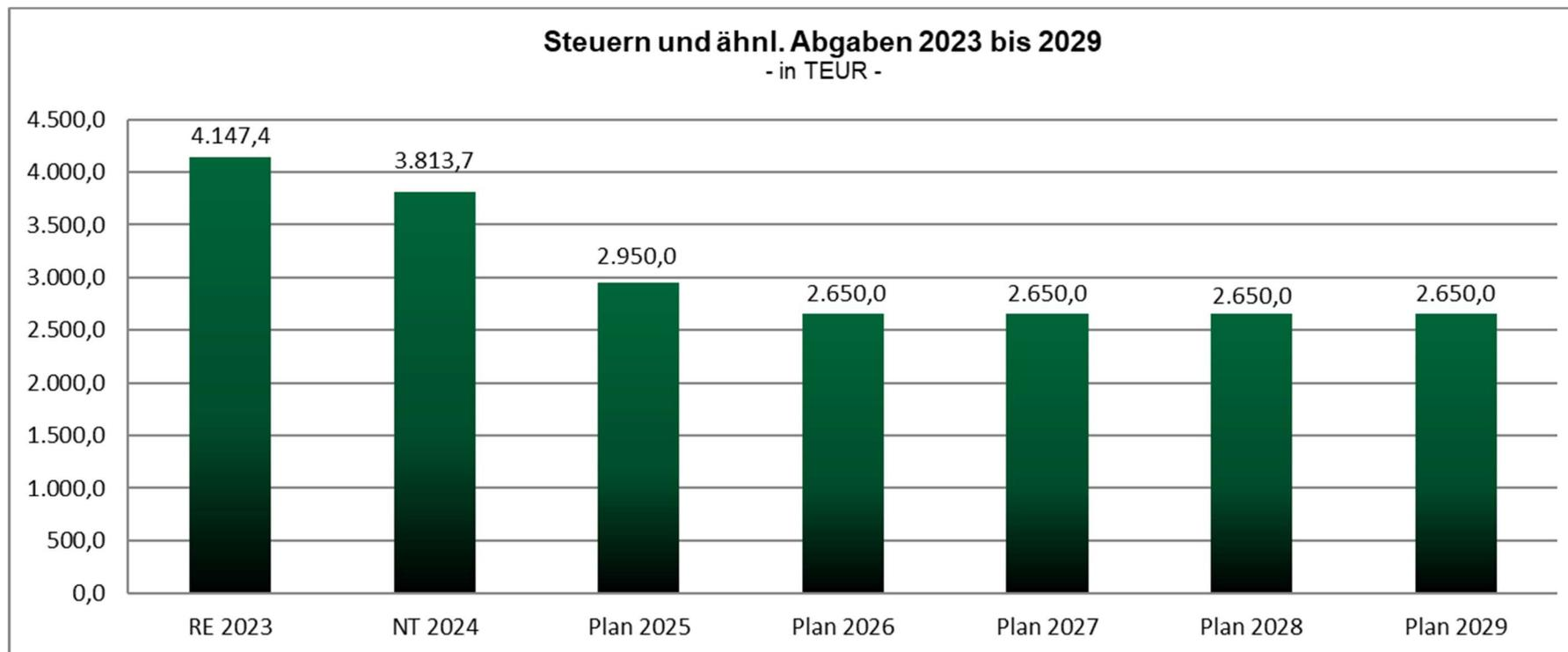
## 2.2 Ordentliche Erträge

Ertragsart	Plan 2025		Plan 2026	
	Betrag in TEUR	Anteil in %	Betrag in TEUR	Anteil in %
Steuern und ähnliche Abgaben	2.950,0	0,43	2.650,0	0,38
Zuwendungen, Umlagen, Auflösg. Sopo	515.329,9	74,54	519.366,6	73,87
sonstige Transfererträge	12.644,4	1,83	13.221,7	1,88
öffentl.-rechtl. Leistungsentgelte	62.504,8	9,04	68.695,0	9,77
privatrechtl. Leistungsentgelte	4.743,9	0,69	4.761,7	0,68
Kostenerstattung, Kostenumlagen	83.614,1	12,09	87.406,8	12,43
Zinsen und sonst. Finanzerträge	1.431,3	0,21	1.475,4	0,21
sonstige ordentl. Erträge	8.161,4	1,18	5.461,4	0,78
<b>Summe ordentliche Erträge</b>	<b>691.379,8</b>	<b>100,00</b>	<b>703.038,6</b>	<b>100,00</b>



## 2.2.1 Steuern und ähnliche Abgaben nach Arten

Diese Position beinhaltet die Weitergabe der Entlastungsbeträge des Landes an den Landkreis, die aus der Umsetzung des Vierten Gesetzes für moderne Dienstleistungen am Arbeitsmarkt resultieren.



	RE 2023	NT 2024	Plan 2025	Plan 2026	Plan 2027	Plan 2028	Plan 2029
	- in TEUR -						
Steuern und ähnl. Abgaben	4.147,4	3.813,7	<b>2.950,0</b>	<b>2.650,0</b>	2.650,0	2.650,0	2.650,0

Gegenüber der Haushaltsplanung 2024 zeichnet sich ein Rückgang der Entlastungszahlungen in 2025 und 2026 ab.

## 2.2.2 Zuweisungen, Umlagen nach Arten und aufgelöste Sonderposten

	2023	NT 2024	2025	2026	2027	2028	2029
	RE	Plan					
	- in TEUR -						
Schlüsselzuweisungen	64.632,0	79.384,6	62.046,7	75.900,0	95.900,0	100.695,0	105.729,8
<i>dar. allg. Schlüsselzuweisung</i>	64.442,9	79.384,6	62.046,7	75.900,0	95.900,0	100.695,0	105.729,8
<i>invest. Schlüsselzuweisung für Instandsetzung</i>	189,1	0,0	0,0	0,0	0,0	0,0	0,0
Bedarfszuweisung	69,5	4.000,0	0,0	0,0	0,0	0,0	0,0
sonstige allg. Zuweisungen	37.478,9	39.682,1	32.170,4	32.170,4	19.670,4	19.670,4	19.670,4
<i>dar. Zuweisungen übertrag. Wirkungskreis</i>	8.813,7	8.946,5	8.858,7	8.858,7	8.858,7	8.858,7	8.858,7
<i>Mehrbelastungsausgleich</i>	10.811,7	10.811,7	10.811,7	10.811,7	10.811,7	10.811,7	10.811,7
Zuweisungen u. Zuschüsse für lfd. Zwecke	34.169,3	33.183,0	33.573,4	29.922,5	27.876,5	26.253,7	25.855,8
<i>dar. Straßenlastenausgleich</i>	2.699,5	2.699,5	2.699,5	2.699,5	2.699,5	2.699,5	2.699,5
Auflösung von Sonderposten	14.423,5	31.252,3	44.078,5	43.561,8	43.398,8	0,0	0,0
allg. Umlagen	136.217,2	114.971,7	156.585,7	136.850,0	143.675,0	150.841,3	158.365,8
<i>dar. Kreisumlage</i>	131.352,3	114.633,0	144.163,0	136.500,0	143.325,0	150.491,3	158.015,8
<i>Finanzausgleichsumlage</i>	4.864,9	338,7	12.422,7	350,0	350,0	350,0	350,0
Aufgabenbezogene Leistungsbeteiligung	152.276,8	175.837,4	186.875,2	200.961,9	206.783,0	206.246,2	206.185,7
<i>dar. Leistungsbeteilig. bei KdU und Heizung</i>	29.182,8	31.237,0	33.622,0	35.912,8	36.000,0	36.000,0	36.000,0
<i>Leistungsbeteiligung ALG II</i>	86.997,2	101.883,0	116.627,3	129.377,3	136.897,3	136.897,3	136.897,3

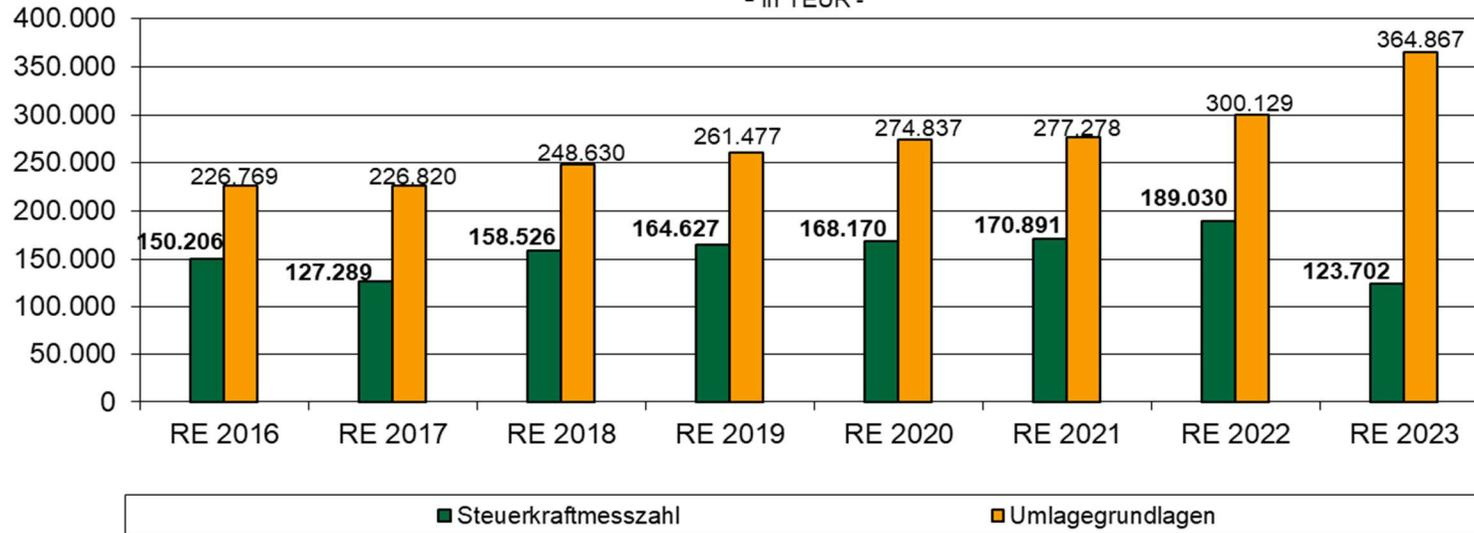
Die aufgabenbezogene Leistungsbeteiligung des Bundes für Leistungen nach dem SGB II hat den größten Anteil in der Position Zuweisungen. Es wird mit Erträgen in Höhe von 186.875,2 TEUR sowie 200.783,0 TEUR in den Jahren 2025 und 2026 gerechnet.

Die allgemeinen Umlagen sind im Jahr 2025 mit 156.585,7 TEUR und im Jahr 2026 mit 136.850,0 TEUR veranschlagt.

Die allgemeine Schlüsselzuweisung gehört zu einem weiteren wesentlichsten Deckungsmittel. Im Jahr 2025 wird ein Betrag von 62.046,7 TEUR veranschlagt. Mittelfristig wird von einer Steigerung dieser Zuweisung ausgegangen.

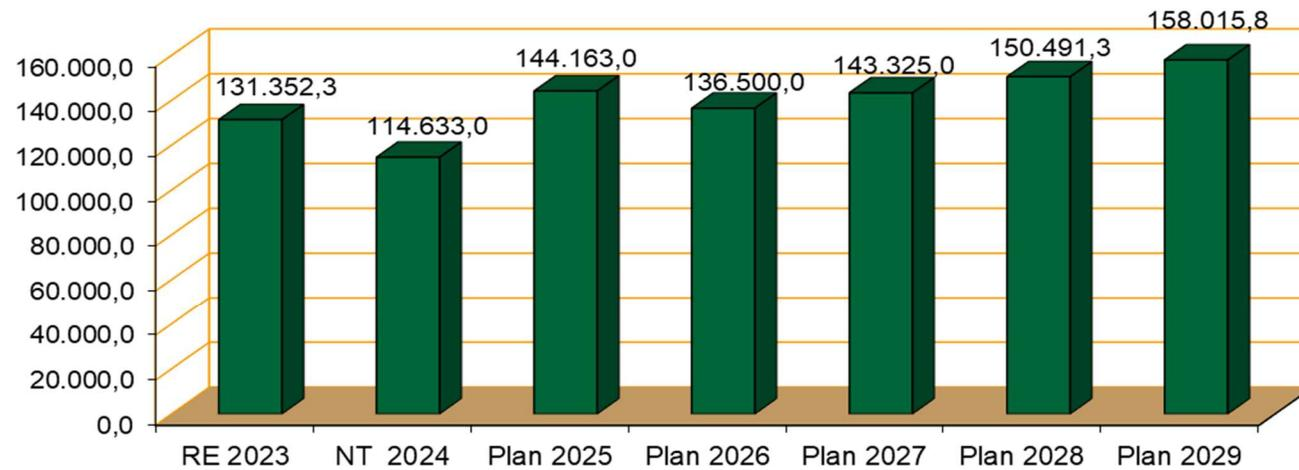
### Entwicklung der Umlagegrundlagen und Steuerkraftmesszahl 2016 bis 2023

- in TEUR -



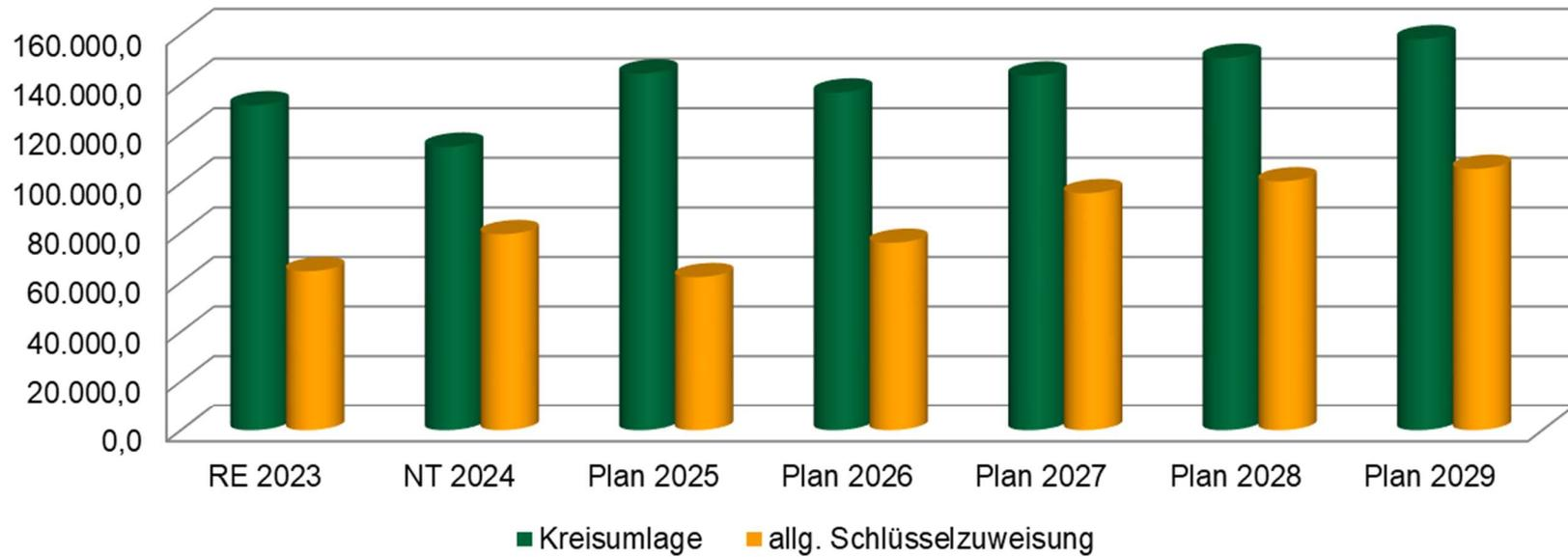
### Entwicklung Kreisumlage 2023 bis 2029

- in TEUR -



### Entwicklung Kreisumlage - allg. Schlüsselzuweisung 2023 bis 2029

- in TEUR -



	RE 2023	NT 2024	Plan 2025	Plan 2026	Plan 2027	Plan 2028	Plan 2029
	- in TEUR -						
Kreisumlage	131.352,3	114.633,0	<b>144.163,0</b>	<b>136.500,0</b>	143.325,0	150.491,3	158.015,8
allg. Schlüsselzuweisung	64.442,9	79.384,6	<b>62.046,7</b>	<b>75.900,0</b>	95.900,0	100.695,0	105.729,8

### 2.2.3 Sonstige Transfererträge

Hier ist der Ersatz von sozialen Leistungen außerhalb von Einrichtungen und in Einrichtungen geplant. Für die Jahre 2025 und 2026 stellen sich die Erträge wie folgt dar:

	NT 2024	Plan 2025	Plan 2026
	- in TEUR -		
<b>32* sonstige Transfererträge</b>	<b>11.651,0</b>	<b>12.644,4</b>	<b>13.221,7</b>
dar.: Ersatz von sozialen Leistungen außerhalb von Einrichtungen	10.005,4	10.849,9	11.392,5
Ersatz von sozialen Leistungen in Einrichtungen	1.621,2	1.767,1	1.800,3
Bildungs- u. Teilhabepaket (Rückzahlungen)	24,4	27,4	28,9

Mittelfristig wurde mit einem Anstieg auf 13.550,8 TEUR im Jahr 2029 geplant.

### 2.2.4 Öffentlich-rechtliche Leistungsentgelte

Die öffentlich-rechtlichen Leistungsentgelte unter der Kontenklasse 33 beinhalten u.a. Verwaltungsgebühren, Benutzergebühren sowie die Schülerbeförderungsentgelte.

	NT 2024	Plan 2025	Plan 2026
	- in TEUR -		
<b>33* öffentl.-rechtl. Leistungsentgelte</b>	<b>61.318,5</b>	<b>65.204,8</b>	<b>68.695,0</b>
dar.: Verwaltungsgebühren	6.194,1	6.093,8	5.973,8
Benutzergebühren und ähnliche Entgelte	54.864,4	56.321,0	62.631,2
Schülerbeförderungsentgelte	160,0	90,0	90,0
Auflösung Sopo für den Gebührenaussgleich	100,0	2.700,0	0,0

### 2.2.5 Privatrechtliche Leistungsentgelte

Mieten und Pachten werden im Jahr 2025 in Höhe von 2.608,1 TEUR erwartet. Im Jahr 2026 erfolgt eine Erhöhung um 31,4 TEUR auf insgesamt 2.639,5 TEUR. Mittelfristig wurde ein Anstieg im Jahr 2029 auf 2.655,7 TEUR einkalkuliert.

### **2.2.6 Kostenerstattungen und Kostenumlagen**

Unter der Kontenklasse 348 werden Kostenerstattungen und Kostenumlagen geplant. Für die Jahre 2025/2026 wurden 83.614,1 TEUR bzw. 87.406,8 TEUR veranschlagt.

Der Hauptanteil entfällt auf die Erstattungen vom Land (Sozialamt, Ordnungsamt, Jugendamt). Erstattungen von privaten Unternehmen erscheinen überwiegend beim Produkt ÖPNV (Amt für Infrastruktur und Mobilität). Kostenerstattungen von gesetzlichen Sozialversicherungen werden insbesondere im Teilhaushalt Jugendamt veranschlagt.

### **2.2.7 Sonstige ordentliche Erträge**

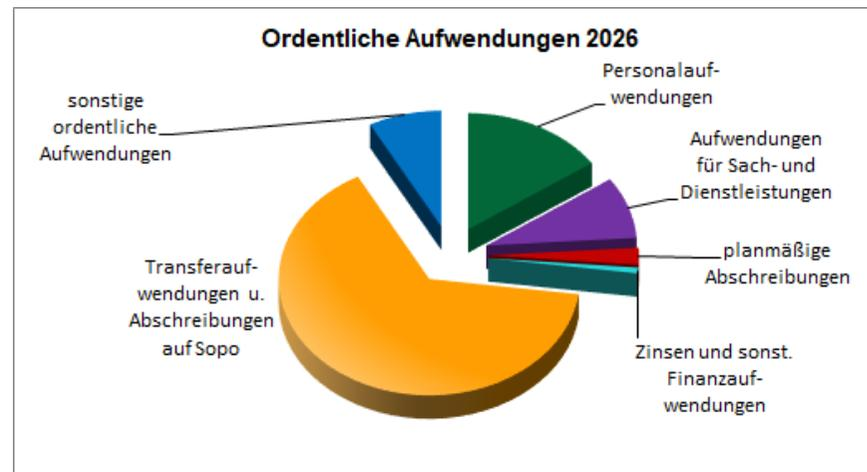
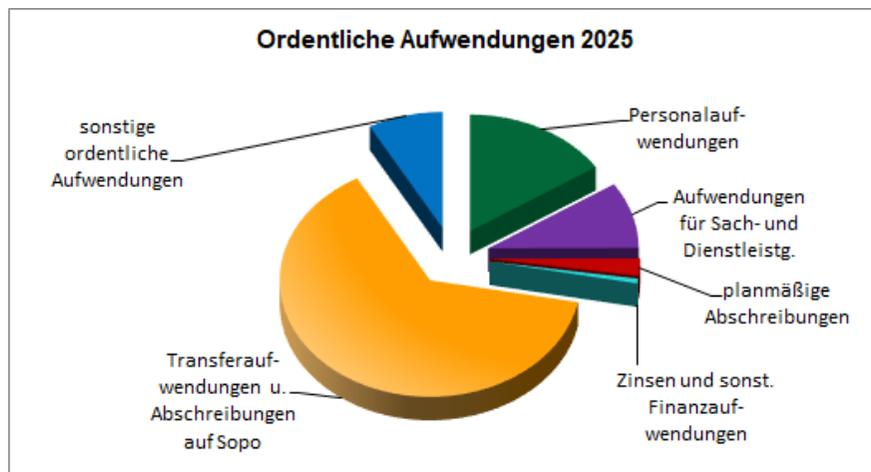
Unter dieser Position werden die Bußgelder, Zwangsgelder, Ordnungsstrafen, Säumniszuschläge sowie Mahngebühren sowie die Erträge aus der Auflösung von Sonderposten für den Gebührenaussgleich veranschlagt. Die sonstigen ordentlichen Erträge aus laufender Verwaltungstätigkeit werden mit 8.161,4 TEUR im Jahr 2025 berücksichtigt. Im Jahr 2026 wurden 5.451,4 TEUR veranschlagt, da keine Erträge aus der Auflösung von Sonderposten für den Gebührenaussgleich geplant sind.

### **2.2.8 Finanzerträge**

Die Finanzerträge werden im Jahr 2025 mit 1.431,3 TEUR und im Jahr 2026 mit 1.475,4 TEUR dargestellt und beinhalten u.a. Zinserträge und Gewinnanteile aus verbundenen Unternehmen. Finanzerträge haben den geringsten Anteil an den ordentlichen Erträgen.

## 2.3 Ordentliche Aufwendungen

Aufwandsart	Plan 2025		Plan 2026	
	Betrag in TEUR	Anteil in %	Betrag in TEUR	Anteil in %
Personalaufwendungen	119.495,5	15,75	122.981,5	15,35
Aufwendungen für Sach- und Dienstleistungen	69.808,9	9,20	68.980,9	8,61
planmäßige Abschreibungen	18.256,0	2,41	18.742,9	2,34
Zinsen und sonst. Finanzaufwendungen	5.018,2	0,66	6.360,6	0,79
Transferaufwendungen u. Abschreibungen auf Sopo	485.018,0	63,92	521.243,8	65,05
sonstige ordentliche Aufwendungen	61.236,8	8,07	63.039,2	7,87
<b>Summe ordentliche Aufwendungen</b>	<b>758.833,4</b>	<b>100,00</b>	<b>801.348,9</b>	<b>100,00</b>

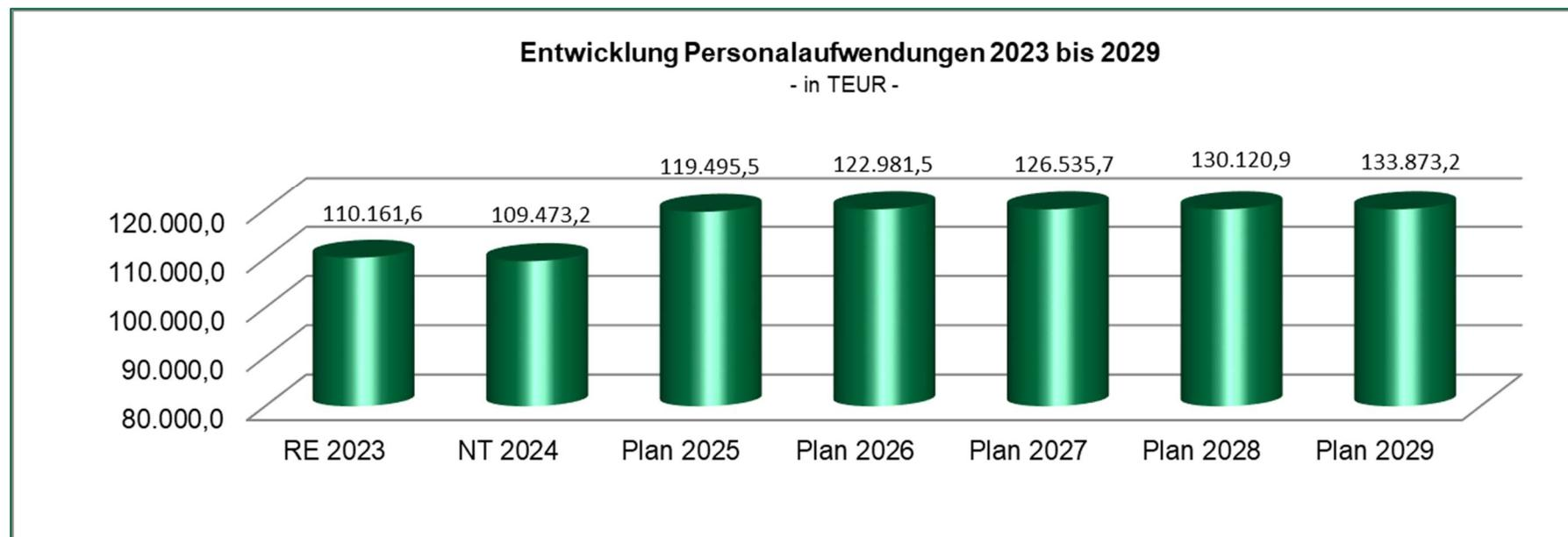


## 2.3.1 Personalaufwendungen

Personalaufwendungen sind neben den Transferaufwendungen die zweitgrößte Position bei den Aufwendungen. Sie setzen sich wie folgt zusammen:

	NT 2024	Plan 2025	Plan 2026
- in TEUR -			
<b>40* Personalaufwendungen</b>	<b>109.473,2</b>	<b>119.495,5</b>	<b>122.981,5</b>
dar.: Dienstaufwendungen	84.634,4	97.419,0	100.146,9
Beiträge zu Versorgungskassen	6.350,6	6.392,7	6.747,1
Beiträge zu gesetzlichen Sozialversicherung	18.124,5	15.218,4	15.747,1
Beihilfen und Unterstützungsleistungen für Beschäftigte	150,1	167,8	129,6
Zuführung zu Rückstellungen für ATZ	0,0	0,0	0,0
Sonstige Zuführungen zu Rückstellungen im Personalbereich	213,6	297,6	210,8

In der mittelfristigen Planung wird ein Anstieg auf 133.873,2 TEUR im Jahr 2029 erwartet.



### 2.3.2 Aufwendungen für Sach- und Dienstleistungen

In dieser Position werden u.a. die Aufwendungen für die Unterhaltung von Grundstücken und baulichen Anlagen, die Unterhaltung von Geräten und baulichen Anlagen, die Bewirtschaftung der Grundstücke und baulichen Anlagen sowie besondere Betriebsaufwendungen geplant.

Für die Jahre 2025/2026 stellt sich folgende Planung dar:

	NT 2024	Plan 2025	Plan 2026
	- in TEUR -		
<b>42* Sach- und Dienstleistungen</b>	<b>67.419,6</b>	<b>69.809,0</b>	<b>68.981,0</b>
dar.: Unterhaltung der Grundstücke und baulichen Anlagen	3.605,3	8.474,1	6.922,0
Unterhaltung des sonstigen unbeweglichen Vermögens	5.437,0	5.212,5	5.206,5
Mieten und Pachten	3.899,8	3.431,6	3.959,1
Bewirtschaftung des unbeweglichen Vermögens	11.773,7	10.882,4	11.973,5
Unterhaltung u Erwerb bewegl. und immater. Vermögen	4.495,1	4.397,3	4.086,1
Besondere Aufwendungen für Beschäftigte	1.226,2	1.606,5	1.404,4
Besondere Verwaltungs- und Betriebsaufwendungen	30.971,1	31.727,3	31.786,3
Verbrauch von Vorräten	3,0	2,5	2,5
Sonstige Dienstleistungen	6.008,4	4.074,8	3.640,6

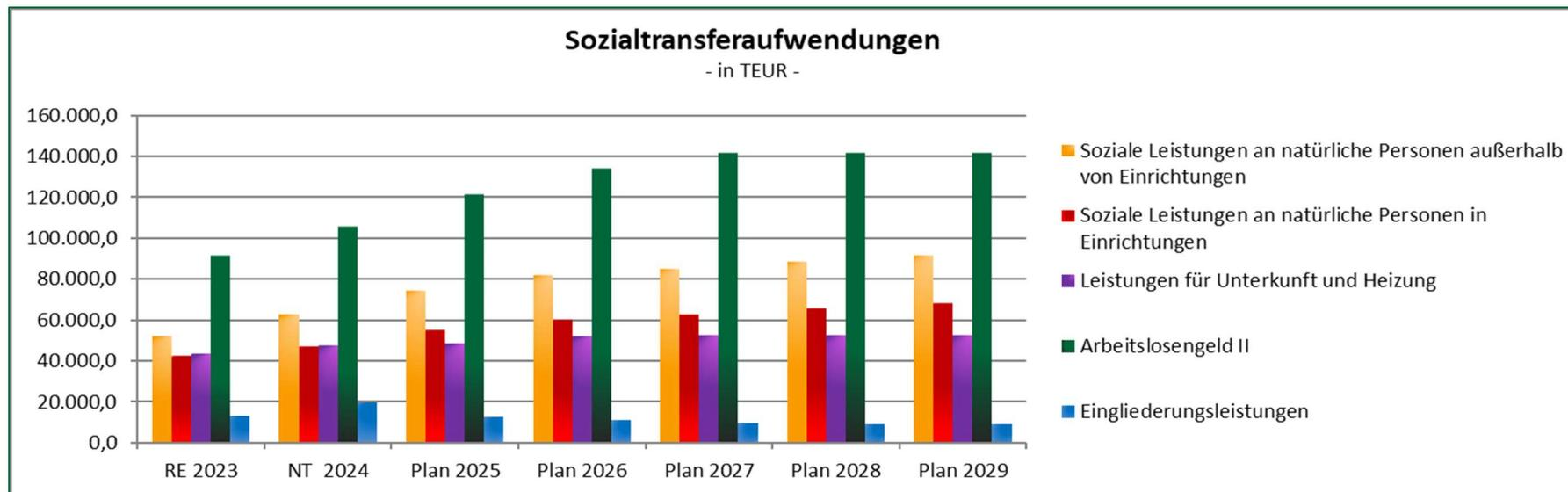
### 2.3.3 Transferaufwendungen und Abschreibungen auf Sonderposten

Transferaufwendungen stellen, wie in den vorangegangenen Jahren, die größte Position an den Gesamtaufwendungen dar. Innerhalb dieser Position haben die Sozialtransferaufwendungen (Konto 433\*) wiederum den größten Anteil mit 359.633,4 TEUR im Jahr 2025 bzw. 390.215,1 TEUR im Jahr 2026.

	NT 2024	Plan 2025	Plan 2026
	- in TEUR -		
<b>43* Transferaufwendungen</b>	<b>406.852,4</b>	<b>450.275,2</b>	<b>486.656,2</b>
dar.: Zuweisungen und Zuschüsse für lfd. Zwecke	39.403,7	44.663,6	46.453,5
Sozialtransferaufwendungen	325.889,5	359.633,4	390.215,1
Allgemeine Umlagen	41.559,2	45.978,2	49.987,6

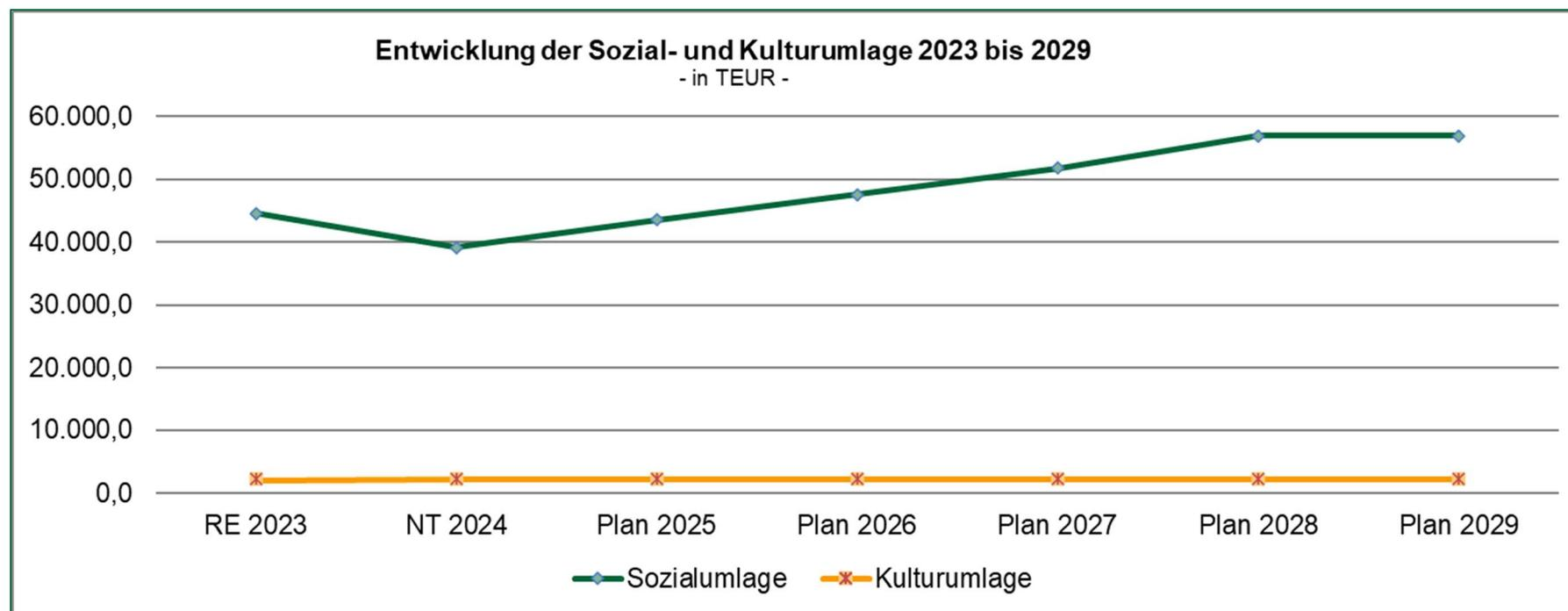
In den Sozialtransferaufwendungen sind u.a. enthalten:

- Soziale Leistungen an natürliche Personen außerhalb von Einrichtungen
- Soziale Leistungen an natürliche Personen in Einrichtungen
- Leistungen für Unterkunft und Heizung
- Arbeitslosengeld II
- Eingliederungsleistungen



Bei den allgemeinen Umlagen (Konto 437\*) wird mit einem Anstieg der Sozialumlage auf 56.936,6 TEUR im Jahr 2029 gerechnet.

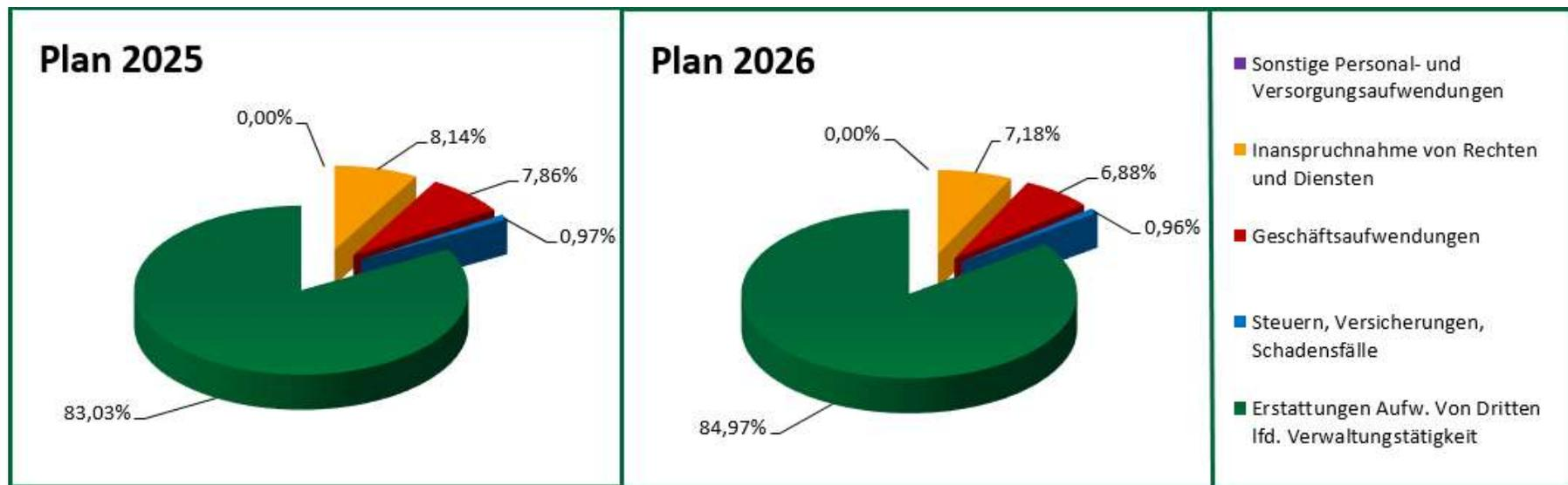
	RE 2023	NT 2024	Plan 2025	Plan 2026	Plan 2027	Plan 2028	Plan 2029
- in TEUR -							
Sozialumlage	44.583,1	39.187,1	43.606,1	47.615,5	51.768,9	56.936,6	56.936,6
Kulturumlage	2.239,8	2.241,1	2.241,1	2.241,1	2.241,1	2.241,1	2.241,1
Umlagen an Zweckverbände	131,1	131,0	131,0	131,0	131,0	0,0	0,0



### 2.3.4 Sonstige ordentliche Aufwendungen

Erstattungen für Aufwendungen von Dritten aus laufender Verwaltungstätigkeit ist die größte Position bei den sonstigen ordentlichen Aufwendungen und beinhaltet u.a. die Erstattungen an den Rettungsdienst.

Danach folgen die Geschäftsaufwendungen sowie die Aufwendungen für die Inanspruchnahme von Rechten und Diensten.



### 2.3.5 Zinsen und sonstige Finanzaufwendungen

Zinsen und sonstige Finanzaufwendungen wurden mit 5.018,2 TEUR bzw. 6.360,6 TEUR veranschlagt und dienen u.a. der Finanzierung der Zinsaufwendungen für Investitionskredite.

## 2.4 Außerordentliche Erträge und Aufwendungen

Außerordentliche Erträge wurden in Höhe von 891,9 TEUR bzw. 460,0 TEUR und außerordentliche Aufwendungen in Höhe von jeweils 876,9 TEUR bzw. 301,0 TEUR geplant. Das Sonderergebnis ist somit positiv. Außerordentliche Erträge und Aufwendungen entstehen aus unvorhergesehenen Ereignissen und Geschäftsvorfällen, welche sich klar von denen der gewöhnlichen Tätigkeit des Landkreises unterscheiden und von denen daher nicht anzunehmen ist, dass sie häufig oder regelmäßig wiederkehren. Sie stehen somit außerhalb der gewöhnlichen Geschäftstätigkeit des Landkreises.

## 2.5 Entwicklung der Hauptbudgets

Hauptbudgets	RE	Plan					
	2023	NT 2024	2025	2026	2027	2028	2029
	- in EUR -						
Zentraler Service	-16.060.358,66	-18.263.200	-22.153.900	-22.434.400	-22.708.100	-22.483.600	-22.861.200
Öffentliche Sicherheit u. Ordnung	-16.842.825,46	-20.451.200	-18.224.800	-18.907.500	-19.833.200	-20.482.000	-21.225.200
Schulen	-19.187.153,88	-22.938.200	-24.565.500	-24.937.500	-26.120.960	-24.699.160	-25.105.210
Kultur	-411,52	-123.000	0	0	0	0	0
Sozialhilfe	-35.515.578,04	-41.767.900	-49.630.250	-54.717.300	-56.353.200	-58.082.000	-59.773.100
Jugendhilfe	-67.256.319,13	-76.826.400	-87.095.500	-93.986.400	-98.367.100	-102.778.800	-107.477.300
SGB II	-16.725.589,47	-18.390.100	-19.218.000	-20.849.900	-22.620.800	-23.155.000	-23.676.400
Gesundheit	-4.606.709,29	-5.588.900	-6.347.100	-6.344.800	-7.616.900	-7.817.600	-8.008.400
Bau-, Wohnungswesen und Verkehr	-31.305.892,47	-28.015.000	-28.465.050	-32.704.050	-33.661.350	-32.505.200	-34.747.737
Abfallwirtschaft	-90.164,20	0	478.200	446.100	219.600	-826.300	-839.500
Zentrale Steuerung	-10.893.083,33	-14.094.000	-14.802.900	-15.334.200	-15.922.900	-16.091.900	-16.727.700
Allgemeine Finanzwirtschaft	193.529.266,87	198.977.800	202.586.240	191.618.700	200.752.500	204.326.000	215.893.300
<b>Gesamt</b>	<b>-24.954.818,58</b>	<b>-47.480.100</b>	<b>-67.438.560</b>	<b>-98.151.250</b>	<b>-102.232.410</b>	<b>-104.595.560</b>	<b>-104.548.447</b>

Der Gesamthaushalt des Landkreises ist in Hauptbudgets gegliedert. Die Hauptbudgets sind wiederum, entsprechend der örtlichen Verwaltungsorganisation, in Teilbudgets strukturiert und werden produktorientiert dargestellt.

Das veranschlagte Gesamtergebnis weist in den Jahren 2025 bis 2029 höhere Aufwendungen als Erträge aus, d.h. dass in den jeweiligen Haushaltsjahren die verbrauchten Ressourcen durch die zu erwartenden Erträge nicht gedeckt werden können, es kommt zu Haushaltsfehlbeträgen.

Die Hauptbudgets stellen überwiegend, mit Ausnahme des Hauptbudgets 90 Allgemeine Finanzwirtschaft, Zuschussbereiche dar.

Der größte Nettoressourcenverbrauch liegt im Bereich Soziales mit 155.943,8 TEUR bzw. 169.553,6 TEUR. Betrachtet man das Verhältnis zum Gesamtvolumen macht das einen Anteil von knapp 60 % aus.

## 2.6 Zuschussbedarf der Hauptbudgets

Der Zuschussbedarf im Ergebnishaushalt beträgt insgesamt 270.024,8 TEUR bzw. 289.770,0 TEUR und stellt sich in den Hauptbudgets wie folgt dar:

Hauptbudget	NT 2024	Anteil	Plan 2025	Anteil	Plan 2026	Anteil
Zentraler Service	18.263,2 T€	7,4%	22.153,9 T€	8,2%	22.434,4 T€	7,7%
Öffentliche Sicherheit u. Ordnung	20.451,2 T€	8,3%	18.224,8 T€	6,7%	18.907,5 T€	6,5%
Schulen	22.938,2 T€	9,3%	24.565,5 T€	9,1%	24.937,5 T€	8,6%
Kultur	123,0 T€	0,0%	0,0 T€	0,0%	0,0 T€	0,0%
Soziales	136.984,4 T€	55,6%	155.943,8 T€	57,8%	169.553,6 T€	58,5%
Gesundheit	5.588,9 T€	2,3%	6.347,1 T€	2,4%	6.344,8 T€	2,2%
Bau, Verkehr	28.015,0 T€	11,4%	28.465,1 T€	10,5%	32.704,1 T€	11,3%
Abfallwirtschaft	0,0 T€	0,0%	-478,2 T€	-0,2%	-446,1 T€	-0,2%
Zentrale Steuerung	14.094,0 T€	5,7%	14.802,9 T€	5,5%	15.334,2 T€	5,3%
<b>Zuschussbedarf</b>	<b>246.457,9 T€</b>	<b>100,0%</b>	<b>270.024,8 T€</b>	<b>100,0%</b>	<b>289.770,0 T€</b>	<b>100,0%</b>

Gegenüber dem Nachtragsplan 2024 liegt eine Steigerung um 9,56 % bzw. 17,57% vor.

Der Zuschussbedarf im Hauptbudget Soziales setzt sich zusammen aus:

Bereich Soziales	NT 2024	Anteil	Plan 2025	Anteil	Plan 2026	Anteil
Sozialamt	41.767,9 T€	30,5%	49.630,3 T€	31,8%	54.717,3 T€	32,3%
Jugendamt	76.826,4 T€	56,1%	87.095,5 T€	55,9%	93.986,4 T€	55,4%
SGB II	18.390,1 T€	13,4%	19.218,0 T€	12,3%	20.849,9 T€	12,3%

## 2.7 Wesentliche Abweichungen des Ergebnishaushaltes

Nachfolgend werden die Veränderungen vom veranschlagten Nettoressourcenbedarf gegenüber dem Nachtragsplan 2024 dargestellt:

			NT 2024	2025	2026
- in TEUR -					
<b>01</b>	<b>Zentraler Service</b>				
	01.01	Haupt- und Personalamt	-9.531,9	-75,0	-587,7
	01.02	IT- Informationstechnik	-4.663,4	-3.822,8	-3.252,6
	01.03	Zentrales Rechnungswesen	-1.753,3	361,0	265,5
	01.04	Bürgerservice	-947,1	-309,3	-508,6
	01.05	Organisationsentwicklung und Beratung	-1.367,5	-44,6	-87,8

Im Jahr 2025 kommen durch die Strukturänderungen in der Verwaltung neue Budgets im Bereich Zentraler Service dazu. Die IT- Informationstechnik und der Bürgerservice wurden aus dem Hauptamt ausgegliedert, dafür ist das Personalamt zum Budget 01.01 dazugekommen. Im Vergleich zum Jahr 2024 hat sich der Zuschussbedarf im Budget 01.01 Hauptamt auf 9.606,9 TEUR bzw. 10.119,6 TEUR verschlechtert. Steigende Bewirtschaftungskosten und Preissteigerungen bei den Dienstleistern sind die Hauptursachen für die Kostensteigerungen. Im Bereich IT- Informationstechnik kommt es zu einem erhöhten Zuschussbedarf aufgrund von wesentlich Mehraufwendungen für laufende Lizenzaufwendungen und Updates/ Wartungsverträge.

			NT 2024	2025	2026
- in TEUR -					
<b>10</b>	<b>Öffentliche Sicherheit und Ordnung</b>				
	10.01	Ordnungsamt	-4.507,9	2.364,5	1.969,6
	10.02	LÜVA	-3.794,7	352,4	243,6
	10.04	Umweltamt	-5.817,7	-444,1	-585,3
	10.05	Kreisforstamt	-2.135,3	185,2	111,4
	10.06	Brandschutz/Kat.schutz/Rettungswesen	-4.148,9	-278,3	-242,3

Insgesamt hat sich der Nettoressourcenbedarf im Hauptbudget 10 um 3.890,7 TEUR bzw. um 4.171,2 TEUR verbessert. Es gibt keinen Zuschussbedarf. Im Produkt Ordnungswidrigkeitenrecht werden nach wie vor Mehrerträge geplant. Der Hauptteil der Aufwendungen entfällt auf den Teilhaushalt 10.01 Ordnungsamt (Produkt 31.3.1.01 Asylangelegenheiten).

			2022	2023	2024
			- in TEUR -		
<b>20</b>	<b>Schulen</b>				
	20.01	Schulverwaltung	-2.104,2	-416,6	-576,1
	20.02	Schülerbeförderung	-6.811,4	565,0	450,7
	20.03	Gymnasien	-3.735,8	-1.581,0	-1.653,8
	20.04	Berufliche Schulzentren	-3.700,4	-1.673,0	-1.233,5
	20.05	Förderschulen	-2.573,8	-909,5	-999,9

Im Hauptbudget Schulen ist eine Steigerung der Kosten von 1.627,3 TEUR im Jahr 2025 bzw. 1.999,3 im Jahr 2026 zu verzeichnen. Das ist hauptsächlich auf die steigenden Bewirtschaftungskosten sowie auf erforderliche Instandsetzungsmaßnahmen an Schulgebäuden zurückzuführen.

			NT 2024	2025	2026
			- in TEUR -		
<b>41</b>	<b>Soziales</b>				
	41.01	Sozialamt	-41.767,9	-7.862,4	-12.949,4

Steigender Mehrbedarf bei den sozialen Leistungen, aufgrund von Fallzahlen und -kostenanstieg, führen zu einer Ergebnisverschlechterung. Weiterhin wird mit den größten Steigerungen bei der Hilfe zum Lebensunterhalt, der Hilfe bei Krankheit, der Hilfe zur Pflege und der Eingliederungshilfe für behinderte Menschen geplant. Für die Hilfe zur Pflege wird ein Mehrbedarf in Höhe von 7.411,5 TEUR für die Jahre 2025 und 2026 erwartet.

			NT 2024	2025	2026
			- in TEUR -		
<b>45</b>	<b>Jugend</b>				
	45.01	Jugendamt	-76.826,4	-10.269,1	-17.160,0

Beim Jugendamt wird ebenfalls mit steigenden Kosten geplant, insbesondere bei den Leistungen für Kinder und Jugendliche wird mit einer Steigerung von 4.430,7 TEUR bzw. 8.575,4 TEUR gerechnet. Bei der Förderung der Erziehung in der Familie, bei Leistungen für junge Volljährige, sowie Eingliederungshilfen nach § 35a SGB kommt es auch zu nicht unerheblichen Mehraufwendungen.

			NT 2024	2025	2026
			- in TEUR -		
<b>48</b>	<b>SGB II</b>				
	48.01	Jobcenter Landkreis Görlitz	-18.390,1	-827,9	-2.459,8

Beim Jobcenter des Landkreises Görlitz ist im Bereich Kosten der Unterkunft und bei den einmaligen kommunalen Leistungen mit Mehraufwendungen zu rechnen. Bei den Leistungen für Unterkunft und Heizung mit einer Steigerung von 1.884,0 TEUR im Jahr 2025 bzw. 3.436,0 TEUR im Jahr 2026 gerechnet. Es deutet sich eine weitere Steigerung an, da aufgrund der zu erwartenden Erhöhung der Regelbedarfe ein leichter Zuwachs der Anzahl der Bedarfsgemeinschaften zu erwarten ist. Zusätzlich erhöht sich die Zahl der Bedarfsgemeinschaften durch den Übergang aus dem SGB III sowie durch den kontinuierlichen Zugang infolge der Flüchtlingsbewegungen. Die einmaligen kommunalen Leistungen, vor allem Erstausrüstung Wohnung, steigen auf einen fast doppelt so hohen Zuschussbedarf an.

			NT 2024	2025	2026
			- in TEUR -		
<b>50</b>	<b>Gesundheit</b>				
	50.01	Gesundheitsamt	-5.588,9	-758,2	-755,9

Im Budget Gesundheitsamt ist die Kostensteigerung auf höhere Personalkosten zurückzuführen.

			NT 2024	2025	2026
			- in TEUR -		
<b>60</b>	<b>Bau- und Wohnungswesen, Wirtschaft, Verkehr</b>				
	60.01	Amt für Vermessung und Flurneuordnung	-6.380,5	-140,3	-200,4
	60.03	Bauaufsichtsamt	-1.549,9	87,6	33,2
	60.04	Amt für Hoch- und Tiefbau	-11.155,1	-268,8	-543,8
	60.05	Amt für Infrastruktur und Mobilität	-8.929,5	-128,5	-3.978,1

Im Budget 60.05 Amt für Infrastruktur und Mobilität ist der geplante Zuschussbedarf beim ÖPNV um 62,4 TEUR (2025) gesunken sowie 3.725,4 TEUR (2026) gegenüber dem Jahr 2024 wieder angestiegen. Grund dafür liegt bei der Höhe der geplanten Zuweisung für laufende Zwecke von Zweckverbänden. Die Kostensteigerungen im Budget des Amtes für Vermessung und Flurneuordnung sind durch höhere Personalkosten verursacht.

			NT 2024	2025	2026
			- in TEUR -		
<b>72</b>	<b>Abfallwirtschaft</b>				
	72.03	Abfallwirtschaft	0,0	478,2	446,1

Das Budget 72.03 wird weitestgehend kostenneutral geplant, weist jedoch im Jahr 2025 einen Überschuss von 478,2 TEUR und im Jahr 2026 einen Überschuss von 446,1 TEUR aus.

			NT 2024	2025	2026
			- in TEUR -		
80	Zentrale Steuerung				
	80.01	Verwaltungsleitung und Geschäftsstelle Kreistag	-2.463,1	154,0	193,5
	80.02	Dezernat I	-689,3	-564,6	-624,7
	80.03	Dezernat II	-716,7	-105,8	-153,2
	80.04	Dezernat III	-748,3	-173,5	-200,7
	80.05	Rechnungsprüfungsamt	-419,2	-25,1	-64,8
	80.06	Rechts- und Kommunalamt	-1.620,5	-177,4	-232,3
	80.07	Beteiligungen	-6.031,0	-188,9	-386,2
	80.08	Abt. Strukturentwicklung, Wirtschaftsförderung u. Int. Beziehungen	-1.452,6	419,1	274,9

Im Vergleich zum Jahr 2024 hat sich der Nettoressourcenbedarf im Hauptbudget 80 Zentrale Steuerung um 662,2 TEUR bzw. um 1.193,5 TEUR verschlechtert.

### 3 Finanzhaushalt

Der Finanzhaushalt als Teil des Gesamthaushaltes, bildet die finanzielle Entwicklung der Kommune einschließlich der Investitionstätigkeit ab.

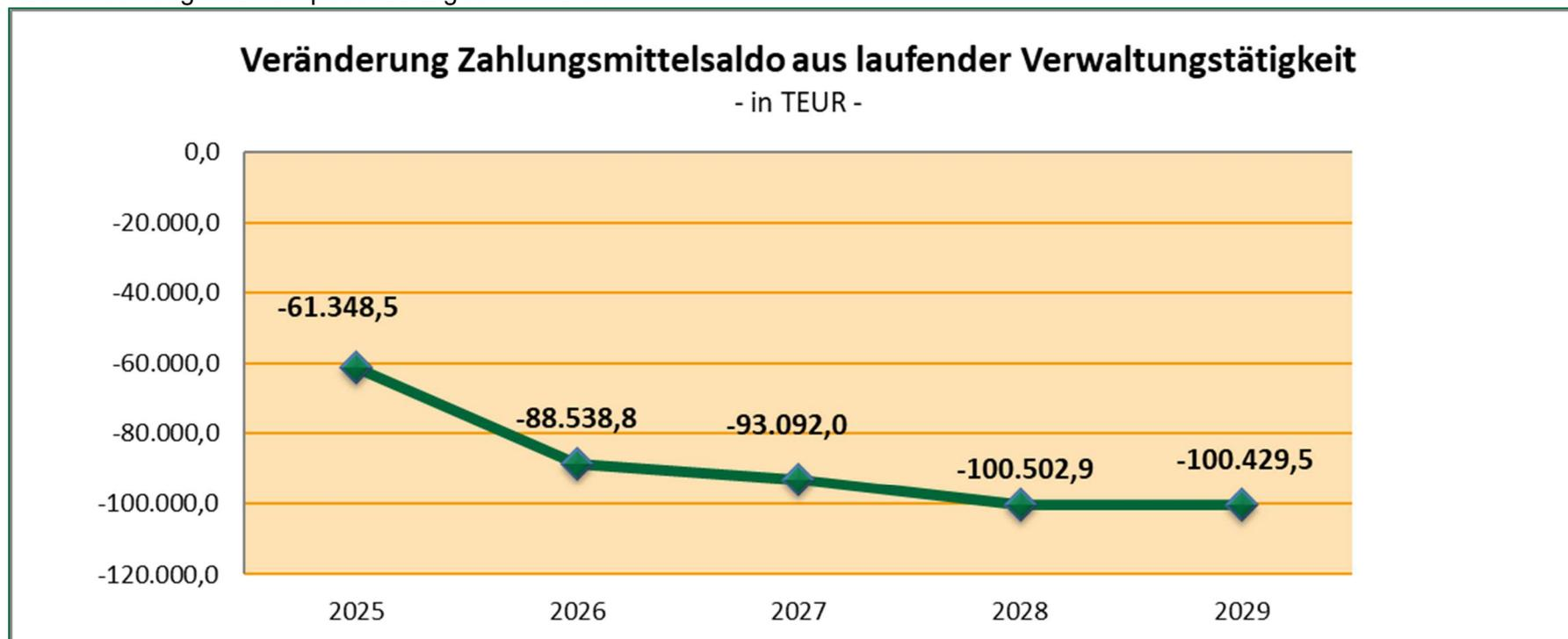
#### 3.1 Erläuterung der Zahlungsmittelsalden

##### 3.1.1 Zahlungsmittelsaldo aus laufender Verwaltungstätigkeit

Der Ergebnishaushalt 2025 weist ein veranschlagtes Gesamtergebnis von -67.438,6 TEUR aus. Unter Berücksichtigung der nicht zahlungswirksamen Erträge und Aufwendungen sowie nicht ergebniswirksamer Einzahlungen und Auszahlungen ergibt sich ein Zahlungsmittelsaldo von -61.348,5 TEUR.

Im Jahr 2026 beträgt das veranschlagte Gesamtergebnis -98.151,3 TEUR, ein Zahlungsmittelsaldo aus laufender Verwaltung wird in Höhe von -88.538,8 TEUR ausgewiesen.

Auch mittelfristig wird kein positives Ergebnis erreicht.



## Übersicht über nicht zahlungswirksame Ergebnisse und nicht ergebniswirksame Zahlungen

Bezeichnung	2024 NT	2025 Plan	2026 Plan	2027 Plan	2028 Plan	2029 Plan
Abschreibungen	38.975.600 €	52.748.800 €	53.080.500 €	52.003.700 €	4.014.800 €	4.014.800 €
Zuschreibungen von Sonderposten	337.600 €	340.900 €	344.100 €	347.500 €	0 €	0 €
Zuführung Rückstellung ATZ	8.400 €	0 €	0 €	0 €	0 €	0 €
Zuführung Rückstellung flexible Arbeitszeit	205.200 €	297.600 €	210.800 €	170.900 €	64.200 €	45.300 €
Wertberichtigung Forderungen	250.000 €	250.000 €	250.000 €	250.000 €	200.000 €	200.000 €
<b>= nicht zahlungswirksame Aufwendungen aus lfd. Verwaltungstätigkeit</b>	<b>39.776.800 €</b>	<b>53.637.300 €</b>	<b>53.885.400 €</b>	<b>52.772.100 €</b>	<b>4.279.000 €</b>	<b>4.260.100 €</b>
Auflösung Sopo	31.252.300 €	44.078.500 €	43.561.800 €	43.398.800 €	0 €	0 €
Auflösung Vorsorgevermögen	0 €	0 €	0 €	0 €	0 €	0 €
Auflösung Sopo für Gebührenüberschuss	100.000 €	2.700.000 €	0 €	0 €	0 €	0 €
Erträge aus der Auflösung oder Herabsetzung von Rückstellungen	100.000 €	0 €	0 €	0 €	0 €	0 €
Erträge aus Veräußerung von Vermögensgegenständen	61.500 €	15.000 €	159.000 €	139.000 €	126.000 €	7.000 €
<b>= nicht zahlungswirksame Erträge aus lfd. Verwaltungstätigkeit</b>	<b>31.513.800 €</b>	<b>46.793.500 €</b>	<b>43.720.800 €</b>	<b>43.537.800 €</b>	<b>126.000 €</b>	<b>7.000 €</b>
<b>= Nicht zahlungswirksames Ergebnis</b>	<b>-8.263.000 €</b>	<b>-6.843.800 €</b>	<b>-10.164.600 €</b>	<b>-9.234.300 €</b>	<b>-4.153.000 €</b>	<b>-4.253.100 €</b>
Rekultivierung und Nachsorge kommunaler Deponien	362.900 €	278.100 €	149.300 €	170.000 €	160.000 €	170.000 €
Entnahme Rückstellung ATZ SV tariflich Beschäftigte	146.900 €	35.800 €	0 €	0 €	0 €	0 €
Entnahme Rückstellung ATZ tariflich Beschäftigte	413.800 €	99.600 €	0 €	0 €	0 €	0 €
Entnahme Rückstellung ATZ tariflich Beschäftigte Zulage	97.800 €	20.000 €	0 €	0 €	0 €	0 €
Entnahme Rückstellung ATZ Beiträge VK tariflich Beschäftigte	30.900 €	7.600 €	0 €	0 €	0 €	0 €
Entnahme Rückstellung flexible Arbeitszeit	411.100 €	333.600 €	483.000 €	354.500 €	292.300 €	328.500 €
<b>= nicht ergebniswirksame Auszahlungen aus lfd. Verwaltungstätigkeit</b>	<b>1.463.400 €</b>	<b>774.700 €</b>	<b>632.300 €</b>	<b>524.500 €</b>	<b>452.300 €</b>	<b>498.500 €</b>
Alllasten	0 €	0 €	0 €	0 €	0 €	0 €
Einzahlung aus Zuweisung zur Bildung der Vorsorgerücklage	0 €	0 €	0 €	0 €	0 €	0 €
<b>= nicht ergebniswirksame Einzahlungen aus lfd. Verwaltungstätigkeit</b>	<b>0 €</b>	<b>0 €</b>	<b>0 €</b>	<b>0 €</b>	<b>0 €</b>	<b>0 €</b>
<b>= Nicht ergebniswirksame Zahlungen</b>	<b>-1.463.400 €</b>	<b>-774.700 €</b>	<b>-632.300 €</b>	<b>-524.500 €</b>	<b>-452.300 €</b>	<b>-498.500 €</b>

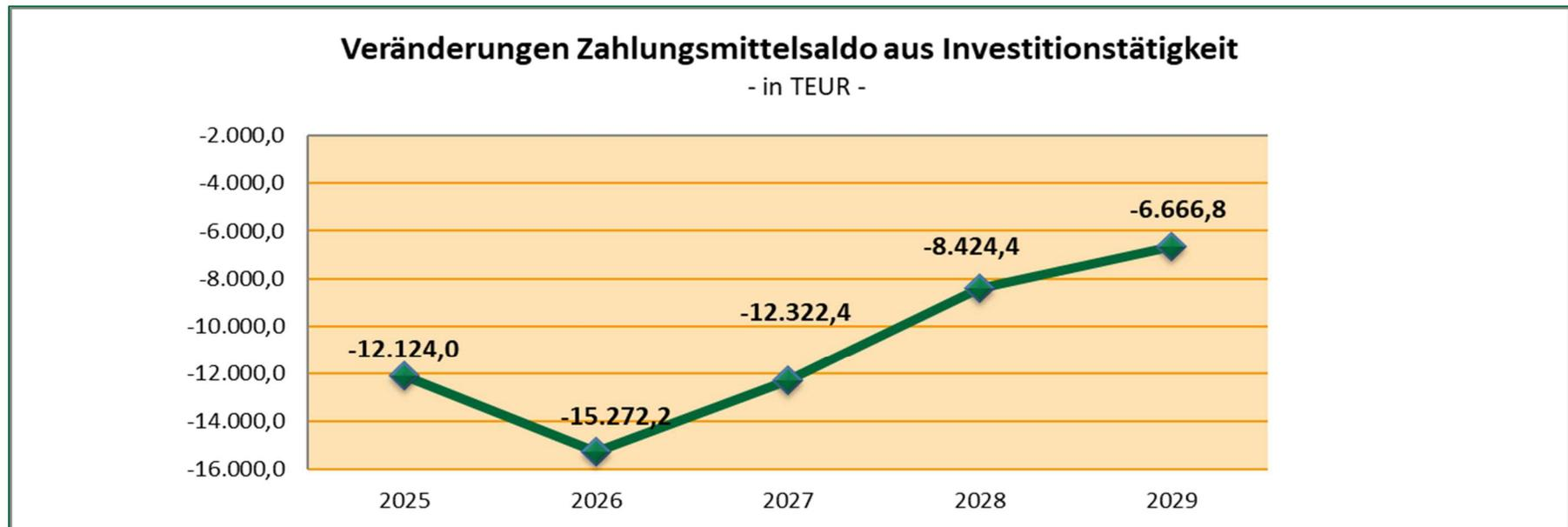
### 3.1.2 Zahlungsmittelsaldo aus Investitionstätigkeit / Finanzierungsmittelüberschuss/fehlbetrag

Im Finanzhaushalt sind Einzahlungen für Investitionstätigkeit in Höhe von 157.321,1 TEUR bzw. 24.656,4 TEUR und Auszahlungen in Höhe von 169.445,1 TEUR bzw. 39.928,6 TEUR geplant. Durch die höheren Auszahlungen entsteht ein Mehrbedarf an finanziellen Mitteln, welcher durch die Aufnahme von Krediten abgedeckt werden soll. In den Jahren 2027 bis 2029 sind weitere Kreditaufnahmen erforderlich.

Unter Berücksichtigung des Zahlungsmittelsaldos aus laufender Verwaltungstätigkeit kommt es zu einer Erhöhung des Finanzierungsmittelbedarfes:

	Zahlungsmittelsaldo lfd. Verwaltungstätigkeit	Zahlungsmittelsaldo Investitionstätigkeit	veranschlagter Finanzierungsmittelüberschuss/-fehlbetrag
2025:	- 61.348,5 TEUR	- 12.124,0 TEUR	- 73.472,5 TEUR
2026:	- 88.538,8 TEUR	- 15.272,2 TEUR	- 103.811,0 TEUR

Der Zahlungsmittelsaldo aus Investitionstätigkeit verändert sich von -12.142,0 TEUR im Jahr 2025 auf -15.272,2 TEUR im Jahr 2026 und senkt sich bis auf -6.666,8 TEUR im Jahr 2029 ab.



## Einzahlungen Investitionstätigkeit und Kreditaufnahme

Einzahlungen	RE 2023		NT 2024		Plan 2025		Plan 2026		Plan 2027		Plan 2028		Plan 2029	
	Betrag in TEUR	Anteil in %	Betrag in TEUR	Anteil in %	Betrag in TEUR	Anteil in %	Betrag in TEUR	Anteil in %	Betrag in TEUR	Anteil in %	Betrag in TEUR	Anteil in %	Betrag in TEUR	Anteil in %
Investitionszuwendungen von Bund, Land u. sonstige	46.581,5	83,7	139.366,5	90,5	152.229,8	89,8	23.030,1	57,7	10.289,9	40,2	18.136,9	57,7	16.635,0	55,7
Investitionspauschale und investive Schlüsselzuweisungen	3.924,3	7,1	3.000,0	1,9	0,0	0,0	0,0	0,0	2.500,0	9,8	2.500,0	8,0	2.500,0	8,4
Zuwendungen f. Investitionen von Gemeinden	746,3	1,3	4.686,3	3,0	3.705,6	2,2	690,0	1,7	30,0	0,1	875,0	2,8	605,0	2,0
Einzahlung aus Veräußerung	15,7	0,0	148,1	0,1	1.385,7	0,8	936,3	2,3	471,5	1,8	128,5	0,4	9,5	0,0
Einzahlungen aus der Aufnahme von Krediten	4.380,8	7,9	6.812,9	4,4	12.124,0	7,2	15.272,2	38,2	12.322,4	48,1	9.798,1	31,2	10.124,1	33,9
<b>Summe Einzahlungen:</b>	<b>55.648,6</b>	<b>100,0</b>	<b>154.013,8</b>	<b>100,0</b>	<b>169.445,1</b>	<b>100,0</b>	<b>39.928,6</b>	<b>100,0</b>	<b>25.613,8</b>	<b>100,0</b>	<b>31.438,5</b>	<b>100,0</b>	<b>29.873,6</b>	<b>100,0</b>

Im Jahr 2025 wird im Finanzhaushalt insgesamt mit einer Summe an Einzahlungen in Höhe von 157.321,1 TEUR geplant. Investitionszuwendungen vom Bund und Land werden u.a. für den Breitbandausbau sowie für den Straßen- und Schulhausbau eingesetzt.

Im Jahr 2026 wird mit Einzahlungen in Höhe von 24.656,4 TEUR geplant. Die Investitionszuwendungen vom Land belaufen sich auf 22.593,9 TEUR, vom Bund auf 436,2 TEUR.

Die Einzahlungen aus Kreditaufnahmen zur Finanzierung der Investitionstätigkeit des Landkreises sind 2025 in Höhe von 12.124,0 TEUR und 2026 in Höhe von 15.727,2 TEUR veranschlagt. Eine Absenkung auf 10.124,1 TEUR im Jahr 2029 ist geplant.

## Auszahlungen Investitionstätigkeit

Im Finanzhaushalt der Planjahre 2025/2026 wurden Auszahlungen wie folgt veranschlagt:

Auszahlungen	RE 2023		NT 2024		Plan 2025		Plan 2026		Plan 2027		Plan 2028		Plan 2029	
	Betrag in TEUR	Anteil in %	Betrag in TEUR	Anteil in %	Betrag in TEUR	Anteil in %	Betrag in TEUR	Anteil in %	Betrag in TEUR	Anteil in %	Betrag in TEUR	Anteil in %	Betrag in TEUR	Anteil in %
Auszahlungen für Erwerb von immat. Vermögensgegenstände	26,7	0,0	255,6	0,2	276,5	0,2	436,0	1,1	82,5	0,3	27,5	0,1	27,5	0,1
Auszahlungen für Erwerb von Grundstücken, Gebäuden u. unbew. Vermögen	120,2	0,2	94,0	0,1	35,0	0,0	85,0	0,2	35,0	0,1	35,0	0,1	35,0	0,1
Auszahlungen für Baumaßnahmen	27.976,3	52,0	22.322,4	14,5	32.980,6	19,5	34.924,9	87,5	18.687,5	73,0	24.658,4	82,0	20.620,0	78,1
Auszahlungen für Erwerb von übrigen Sachanlagevermögen	5.620,8	10,4	5.700,9	3,7	10.147,2	6,0	3.956,6	9,9	5.718,3	22,3	4.770,9	15,9	5.284,9	20,0
Auszahlungen für Investitionsfördermaßnahmen	20.086,5	37,3	125.640,9	81,6	126.005,8	74,4	526,1	1,3	1.090,5	4,3	573,0	1,9	448,9	1,7
<b>Summe Auszahlungen:</b>	<b>53.830,5</b>	<b>100,0</b>	<b>154.013,8</b>	<b>100,0</b>	<b>169.445,1</b>	<b>100,0</b>	<b>39.928,6</b>	<b>100,0</b>	<b>25.613,8</b>	<b>100,0</b>	<b>30.064,8</b>	<b>100,0</b>	<b>26.416,3</b>	<b>100,0</b>

Auszahlungen für Investitionstätigkeiten belaufen sich im Jahr 2025 auf 169.445,1 TEUR und senken sich im Jahr 2026 auf insgesamt 39.928,6 TEUR. Bis zum Jahr 2026 wird der Breitbandausbau abgeschlossen, sodass sich im Jahr 2026 die Auszahlungen für Investitionsfördermaßnahmen deutlich verringern.

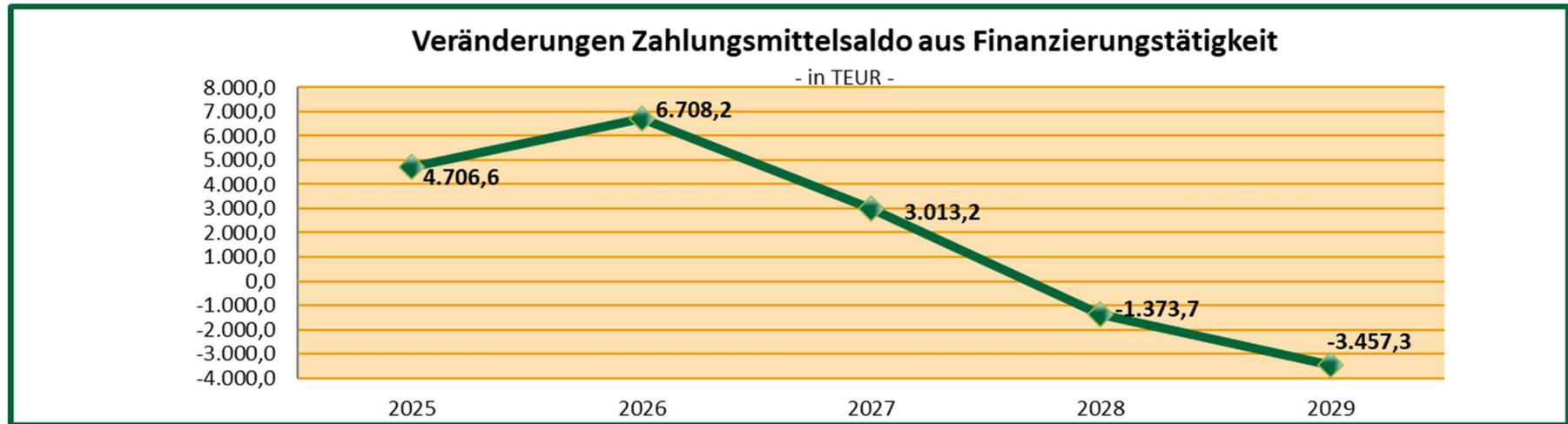
Eine detaillierte Übersicht wird unter dem Punkt 4. Investitionsplanung dargestellt.

## Finanzierung Investitionstätigkeit

Einzahlungen	RE 2023		NT 2024		Plan 2025		Plan 2026		Plan 2027		Plan 2028		Plan 2029	
	Betrag	Anteil	Betrag	Anteil	Betrag	Anteil	Betrag	Anteil	Betrag	Anteil	Betrag	Anteil	Betrag	Anteil
- in TEUR -														
Investitionszuwendungen	47.327,8	85,0%	144.052,8	93,5%	155.935,4	92,0%	23.720,1	59,4%	10.319,9	40,3%	19.011,9	60,5%	17.240,0	57,7%
Kreditaufnahmen	4.380,8	7,9%	6.812,9	4,4%	12.124,0	7,2%	15.272,2	38,2%	12.322,4	48,1%	9.798,1	31,2%	10.124,1	33,9%
Investive Schlüsselzuweisung	3.924,3	7,1%	3.000,0	1,9%	0,0	0,0%	0,0	0,0%	2.500,0	9,8%	2.500,0	8,0%	2.500,0	8,4%
Investitionspauschale	0,0	0,0%	0,0	0,0%	0,0	0,0%	0,0	0,0%	0,0	0,0%	0,0	0,0%	0,0	0,0%
Einzahlungen aus Veräußerung	15,7	0,0%	148,1	0,1%	1.385,7	0,8%	936,3	2,3%	471,5	1,8%	128,5	0,4%	9,5	0,0%
<b>Gesamt</b>	<b>55.648,6</b>	<b>100,0%</b>	<b>154.013,8</b>	<b>100,0%</b>	<b>169.445,1</b>	<b>100,0%</b>	<b>39.928,6</b>	<b>100,0%</b>	<b>25.613,8</b>	<b>100,0%</b>	<b>31.438,5</b>	<b>100,0%</b>	<b>29.873,6</b>	<b>100,0%</b>
Auszahlungen	RE 2023		NT 2024		Plan 2025		Plan 2026		Plan 2027		Plan 2028		Plan 2029	
	Betrag	Anteil	Betrag	Anteil	Betrag	Anteil	Betrag	Anteil	Betrag	Anteil	Betrag	Anteil	Betrag	Anteil
- in TEUR -														
Erwerb immat. Vermögensgegenstände	26,7	0,0%	255,6	0,2%	276,5	0,2%	436,0	1,1%	82,5	0,3%	27,5	0,1%	27,5	0,1%
Grunderwerb	120,2	0,2%	94,0	0,1%	35,0	0,0%	85,0	0,2%	35,0	0,1%	35,0	0,1%	35,0	0,1%
Baumaßnahmen	27.976,3	52,0%	22.322,4	14,5%	32.980,6	19,5%	34.924,9	87,5%	18.687,5	73,0%	24.658,4	82,0%	20.620,0	78,1%
Erwerb von übrigem Sachanlagevermögen	5.620,8	10,4%	5.700,9	3,7%	10.147,2	6,0%	3.956,6	9,9%	5.718,3	22,3%	4.770,9	15,9%	5.284,9	20,0%
Investitionsförderungsmaßnahmen	20.086,5	37,3%	125.640,9	81,6%	126.005,8	74,4%	526,1	1,3%	1.090,5	4,3%	573,0	1,9%	448,9	1,7%
<b>Gesamt</b>	<b>53.830,5</b>	<b>100,0%</b>	<b>154.013,8</b>	<b>100,0%</b>	<b>169.445,1</b>	<b>100,0%</b>	<b>39.928,6</b>	<b>100,0%</b>	<b>25.613,8</b>	<b>100,0%</b>	<b>30.064,8</b>	<b>100,0%</b>	<b>26.416,3</b>	<b>100,0%</b>

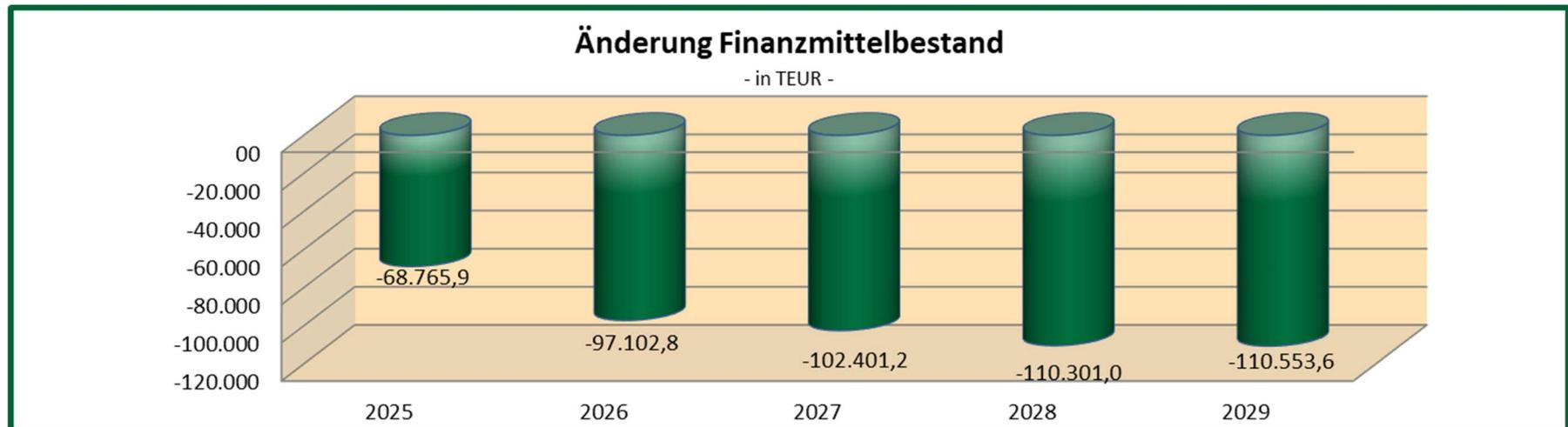
### 3.1.3 Zahlungsmittelsaldo aus Finanzierungstätigkeit

In den Jahren 2025/2026 wurde eine Kreditaufnahme in Höhe von 12.124,0 TEUR bzw. 15.272,2 TEUR veranschlagt. Die Tilgung von Krediten ist in Höhe von 7.417,4 TEUR und 8.564,0 TEUR geplant. Mittelfristig sind weitere Kreditaufnahmen notwendig.



### 3.1.4 Änderung des Finanzmittelbestandes

Der Finanzmittelbestand weist im Jahr 2025 ein negatives Ergebnis aus und verbessert sich auch nicht in den folgenden Jahren.



## 4 Investitionsplan

### 4.1 Zusammenstellung

Bezeichnung	2024 NT	2025 Plan	2026 Plan	2027 Plan	2028 Plan	2029 Plan
Baumaßnahmen	5.212.006 €	7.646.700 €	12.179.500 €	9.083.300 €	6.362.200 €	4.069.700 €
Erwerb von beweglichen und immateriellen Sachanlagevermögen	4.161.500 €	4.969.600 €	3.417.900 €	5.085.100 €	4.082.700 €	4.622.700 €
Erwerb von Grundstücken und Gebäuden	93.994 €	35.000 €	85.000 €	35.000 €	35.000 €	35.000 €
Zuweisungen und Zuschüsse	493.500 €	858.400 €	526.100 €	1.090.500 €	573.000 €	448.900 €
<b>Gesamtbedarf</b>	<b>9.961.000 €</b>	<b>13.509.700 €</b>	<b>16.208.500 €</b>	<b>15.293.900 €</b>	<b>11.052.900 €</b>	<b>9.176.300 €</b>
Vermögensveräußerung	148.100 €	1.385.700 €	936.300 €	471.500 €	128.500 €	9.500 €
invest. Schlüsselzuweisung	3.000.000 €	0 €	0 €	2.500.000 €	2.500.000 €	2.500.000 €
Einzahlungen aus Krediten Rettungswesen	5.864.700 €	8.143.700 €	10.449.700 €	9.565.500 €	5.242.600 €	4.308.500 €
Einzahlungen aus Krediten Verwaltung	948.200 €	3.980.300 €	4.822.500 €	2.756.900 €	3.181.800 €	2.358.300 €
<b>Finanzquellen</b>	<b>9.961.000 €</b>	<b>13.509.700 €</b>	<b>16.208.500 €</b>	<b>15.293.900 €</b>	<b>11.052.900 €</b>	<b>9.176.300 €</b>
<b>Saldo</b>	<b>0 €</b>	<b>0 €</b>	<b>0 €</b>	<b>0 €</b>	<b>0 €</b>	<b>0 €</b>

## 4.2 Vermögenserwerb Eigenmittel

Budget	Produkt	Bezeichnung	2024 NT	2025 Plan	2026 Plan	2027 Plan	2028 Plan	2029 Plan
01.01	11.1.6.01	Zentrale Dienste	102.000 €	0 €	0 €	194.000 €	196.000 €	105.000 €
01.01	11.1.6.02	Gebäudemanagment	26.000 €	0 €	0 €	0 €	0 €	0 €
01.02	11.1.6.03	IT-Informationstechnik	369.000 €	756.600 €	599.000 €	146.000 €	25.000 €	20.000 €
10.02	12.2.3.*	LÜVA	1.500 €	0 €	0 €	0 €	0 €	0 €
10.05	55.*	Kreisforstamt	0 €	0 €	0 €	53.000 €	0 €	0 €
10.06	12.6.1.01	Brandschutz	44.000 €	63.200 €	0 €	54.000 €	54.000 €	0 €
10.06	12.7.1.01	Rettungsdienst	2.951.200 €	3.620.300 €	2.403.600 €	4.095.000 €	3.269.600 €	3.959.600 €
10.06	12.5.1.01	Leitstellen	20.000 €	65.000 €	70.000 €	20.000 €	20.000 €	20.000 €
10.06	12.8.1.01	Katastrophenschutz	80.000 €	74.000 €	40.000 €	0 €	0 €	0 €
20.03	21.7.1.01	Gymnasium Löbau	53.000 €	0 €	0 €	22.000 €	22.000 €	22.000 €
20.03	21.7.1.02	Gymnasium Zittau	10.000 €	0 €	0 €	10.000 €	10.000 €	10.000 €
20.03	21.7.1.03	Gymnasium Seifhennersdorf	6.000 €	0 €	0 €	5.000 €	5.000 €	5.000 €
20.03	21.7.1.04	Gymnasium Niesky	20.000 €	0 €	0 €	20.000 €	20.000 €	20.000 €
20.03	21.7.1.05	Gymnasium Weißwasser	10.000 €	0 €	0 €	10.000 €	10.000 €	10.000 €
20.04	23.1.1.01	BSZ Löbau	33.500 €	0 €	0 €	10.000 €	10.000 €	10.000 €
20.04	23.1.1.02	BSZ Zittau	27.300 €	0 €	0 €	26.300 €	26.300 €	26.300 €
20.04	23.1.1.03	BSZ Weißwasser	38.500 €	0 €	0 €	23.000 €	23.000 €	23.000 €
20.04	23.1.1.05	BSZ Görlitz	21.500 €	0 €	0 €	21.500 €	21.500 €	21.500 €
20.04	23.1.3.01	Berufsförderschule Löbau	5.000 €	0 €	0 €	5.000 €	5.000 €	5.000 €
20.04	23.1.5.01	Fachschule für Landwirtschaft Löbau	0 €	0 €	0 €	5.000 €	0 €	0 €
20.05	22.1.3.01	Förderschule G Zittau	9.000 €	0 €	0 €	8.000 €	8.000 €	8.000 €
20.05	22.1.3.02	Förderschule G Weißwasser	2.000 €	0 €	0 €	2.000 €	2.000 €	2.000 €
20.05	22.1.5.01	Förderschule L Olbersdorf	3.000 €	0 €	0 €	6.000 €	6.000 €	6.000 €
20.05	22.1.5.02	Förderschule Oberland	10.000 €	0 €	0 €	15.000 €	15.000 €	15.000 €
20.05	22.1.5.03	Förderschule L Weißwasser	9.000 €	0 €	0 €	5.000 €	5.000 €	5.000 €
20.05	22.1.5.04	Förderschule L Niesky	20.000 €	0 €	0 €	20.000 €	20.000 €	20.000 €
20.05	22.1.7.01	Förderschule E Weißwasser	3.000 €	0 €	0 €	3.000 €	3.000 €	3.000 €
20.05	22.1.8.01	Klinikschule Großschweidnitz	4.000 €	0 €	0 €	1.000 €	1.000 €	1.000 €
48.01	31.2.7.01	Jobcenter	3.000 €	3.000 €	3.000 €	3.000 €	3.000 €	3.000 €
50.01	41.4.1.*	Gesundheitsamt	2.000 €	0 €	0 €	0 €	0 €	0 €
60.04	54.2.1.01	Kreisstraßen	278.000 €	387.500 €	302.300 €	302.300 €	302.300 €	302.300 €
<b>Gesamt</b>			<b>4.161.500 €</b>	<b>4.969.600 €</b>	<b>3.417.900 €</b>	<b>5.085.100 €</b>	<b>4.082.700 €</b>	<b>4.622.700 €</b>

### 4.3 Zuschüsse Eigenmittel

Planungsstelle	Bezeichnung	2024 NT	2025 Plan	2026 Plan	2027 Plan	2028 Plan	2029 Plan
<b>Einzahlungen</b>							
53.6.1.01/7024.681010	Breitbandausbau Sonstige Investitionszuwendungen - Land	14.973.200 €	14.973.200 €	0 €	0 €	0 €	0 €
53.6.1.01/7024.681190	Breitbandausbau Sonstige Investitionszuwendungen - Land	7.486.600 €	7.486.600 €	0 €	0 €	0 €	0 €
53.6.1.01/7024.681210	Breitbandausbau Investitionszuwendungen von Gemeinden und GV	2.495.600 €	2.495.600 €	0 €	0 €	0 €	0 €
53.6.1.01/7042.681010	Breitbandausbau hellgraue Flecken Sonstige Investitionszuwendungen - Land	36.554.500 €	36.554.500 €	0 €	0 €	0 €	0 €
53.6.1.01/7042.681190	Breitbandausbau hellgraue Flecken Sonstige Investitionszuwendungen - Land	63.637.500 €	63.637.500 €	0 €	0 €	0 €	0 €
<b>Zwischensumme</b>		<b>125.147.400 €</b>	<b>125.147.400 €</b>	<b>0 €</b>	<b>0 €</b>	<b>0 €</b>	<b>0 €</b>
<b>Auszahlungen</b>							
12.6.1.01/7022.781210	Zuschuss feuerwehrtechnische Zentren	0 €	0 €	0 €	20.000 €	20.000 €	20.000 €
12.5.1.01/7001.781210	Zuschuss Leitstellen	323.500 €	758.400 €	426.100 €	970.500 €	453.000 €	328.900 €
31.4.1.01/7016.781810	Zuschuss Behinderteneinrichtung	70.000 €	0 €	0 €	0 €	0 €	0 €
36.1.1.01/7004.781210	Jugendamt Kindereinrichtungen	100.000 €	100.000 €	100.000 €	100.000 €	100.000 €	100.000 €
53.6.1.01/7024.781710	Breitbandausbau - Investitionszuschüsse an privaten Unternehmen	24.955.400 €	24.955.400 €	0 €	0 €	0 €	0 €
53.6.1.01/7042.781710	Breitbandausbau hellgraue Flecken Investitionszuschüsse an private Unternehmen	100.192.000 €	100.192.000 €	0 €	0 €	0 €	0 €
<b>Zwischensumme</b>		<b>125.640.900 €</b>	<b>126.005.800 €</b>	<b>526.100 €</b>	<b>1.090.500 €</b>	<b>573.000 €</b>	<b>448.900 €</b>
<b>Gesamt</b>		<b>493.500 €</b>	<b>858.400 €</b>	<b>526.100 €</b>	<b>1.090.500 €</b>	<b>573.000 €</b>	<b>448.900 €</b>

#### 4.4 Grundstückserwerb Eigenmittel

Planungsstelle	Bezeichnung	2024 NT	2025 Plan	2026 Plan	2027 Plan	2028 Plan	2029 Plan
12.7.1.01/4050.782110	Rettungswache Spitzkunnersdorf Außenstelle Leutersdorf	30.000 €	0 €	0 €	0 €	0 €	0 €
12.7.1.01/4051.782110	Rettungswache Ebersbach-Neugersdorf (Ersatzneubau)	40.000 €	0 €	0 €	0 €	0 €	0 €
12.7.1.01/4057.782110	Rettungswache Herrnhut (Neuerrichtung)	0 €	0 €	50.000 €	0 €	0 €	0 €
54.2.1.01/6000.782110	Grundstückserwerb Kreisstraßen	10.000 €	10.000 €	10.000 €	10.000 €	10.000 €	10.000 €
54.2.1.01/6000.782140	Rückständiger Grunderwerb Kreisstraßen nach SächsStG	13.994 €	25.000 €	25.000 €	25.000 €	25.000 €	25.000 €
<b>Gesamt</b>		<b>93.994 €</b>	<b>35.000 €</b>	<b>85.000 €</b>	<b>35.000 €</b>	<b>35.000 €</b>	<b>35.000 €</b>

## 4.5 Investitionsprogramm

### Auszahlungen Baumaßnahmen

Kategorie	2024 NT	2025 Plan	2026 Plan	2027 Plan	2028 Plan	2029 Plan	Gesamtkosten
Verwaltungsgebäude	8.227.200 €	9.036.000 €	100.000 €	0 €	0 €	0 €	17.363.200 €
Gymnasien	0 €	700.000 €	2.847.500 €	570.000 €	3.800.000 €	6.000.000 €	13.917.500 €
Berufsschulzentren	1.500.000 €	4.103.700 €	4.170.600 €	1.000.000 €	0 €	0 €	10.774.300 €
Förderschulen	795.000 €	952.000 €	2.000.000 €	1.500.000 €	6.600.000 €	6.000.000 €	17.847.000 €
Rettungsdienst	2.500.000 €	3.700.000 €	7.500.000 €	4.480.000 €	1.500.000 €	0 €	19.680.000 €
Waldbühne Jonsdorf	0 €	3.150.000 €	6.298.300 €	0 €	0 €	0 €	9.448.300 €
<b>Zwischensumme</b>	<b>13.022.200 €</b>	<b>21.641.700 €</b>	<b>22.916.400 €</b>	<b>7.550.000 €</b>	<b>11.900.000 €</b>	<b>12.000.000 €</b>	<b>89.030.300 €</b>
<b>Kreisstraßen</b>	<b>9.300.242 €</b>	<b>11.338.900 €</b>	<b>12.008.500 €</b>	<b>11.137.500 €</b>	<b>12.758.400 €</b>	<b>8.620.000 €</b>	<b>65.163.542 €</b>
<b>Gesamtbaukosten</b>	<b>22.322.442 €</b>	<b>32.980.600 €</b>	<b>34.924.900 €</b>	<b>18.687.500 €</b>	<b>24.658.400 €</b>	<b>20.620.000 €</b>	<b>154.193.842 €</b>

**Investitionsprogramm für den Landkreis Görlitz**  
**Auszahlungen Baumaßnahmen ohne Grunderwerb**

in TEUR

Produkt	Maßnahme	Gebäude	2024 NT	2025 Plan	2026 Plan	2027 Plan	2028 Plan	2029 Plan	Gesamt
11.1.6.02	4025	Erweiterung Verwaltungsstandort Görlitz	8.227,2	8.686,0	0,0	0,0	0,0	0,0	16.913,2
11.1.6.02	4041	Bürgerbüro Niesky	0,0	350,0	0,0	0,0	0,0	0,0	350,0
11.1.6.02	4044	Umbau und Sanierung Verwaltungsstandort Löbau	0,0	0,0	100,0	0,0	0,0	0,0	100,0
25.4.1.12	4055	Waldbühne Jonsdorf Erweiterung	0,0	3.150,0	6.298,3	0,0	0,0	0,0	9.448,3
12.1.7.01	4028	Rettungswache Zittau	2.000,0	1.500,0	3.000,0	2.980,0	0,0	0,0	9.480,0
12.1.7.01	4049	Rettungswache Reichenbach (Ersatzneubau)	500,0	0,0	1.500,0	0,0	0,0	0,0	2.000,0
12.1.7.01	4050	Rettungswache Spitzkunnersdorf Außenstelle Leutersdorf (Ersatzneubau)	0,0	1.000,0	1.500,0	0,0	0,0	0,0	2.500,0
12.1.7.01	4051	Rettungswache Ebersbach-Neugersdorf (Ersatzneubau)	0,0	1.000,0	1.500,0	500,0	0,0	0,0	3.000,0
12.1.7.01	4057	Rettungswache Hermhut (Neuerrichtung)	0,0	0,0	0,0	1.000,0	1.500,0	0,0	2.500,0
21.7.1.01	2317	Geschwister-Scholl-Gymnasium Löbau - BA Dach / Fassade BA Innensanierung	0,0	0,0	1.362,6	70,0	800,0	0,0	2.232,6
21.7.1.03	2319	Oberlandgymnasium Seiffhennersdorf Teilsanierung Sporthalle	0,0	500,0	1.484,9	0,0	0,0	0,0	1.984,9
21.7.1.05	2314	Landau Gymnasium Weißwasser Sanierung / Ersatzneubau in Prüfung	0,0	200,0	0,0	500,0	3.000,0	6.000,0	9.700,0
22.1.3.01	2521	Lisa-Tetzner-Schule Zittau Sanierung, ELA Brandschutz, Erneuerung Beleuchtung, Außenanlagen	795,0	642,0	2.000,0	0,0	0,0	0,0	3.437,0
22.1.3.02	2523	Astrid-Lindgren-Schule Weißwasser - Ersatzneubau Schulgebäude	0,0	100,0	0,0	1.500,0	6.600,0	6.000,0	14.200,0
22.1.5.04	2510	Gutenbergschule Niesky Neubau Schulclub	0,0	210,0	0,0	0,0	0,0	0,0	210,0
23.1.1.01	2123	BSZ Löbau Neubau Wohnheim	1.500,0	3.500,0	3.000,0	0,0	0,0	0,0	8.000,0
23.1.1.01	2125	BSZ Löbau JTF Anbau Ausbildungshalle Grüne Berufe	0,0	261,0	278,3	0,0	0,0	0,0	539,3
23.1.1.01	2126	BSZ Löbau JTF Anbau Lagerhalle, Fachkabinett Dachdecker	0,0	91,5	0,0	0,0	0,0	0,0	91,5
23.1.1.02	2124	BSZ Zittau Neubau Ausbildungshalle, Photovoltaikanlage	0,0	100,0	892,3	1.000,0	0,0	0,0	1.992,3
23.1.1.03	2127	BSZ Weißwasser JTF Solarpanel (Beschattung Glaskuppel)	0,0	151,2	0,0	0,0	0,0	0,0	151,2
54.2.1.01	6*	Kreisstraßen	9.300,2	11.338,9	12.008,5	11.137,5	12.758,4	8.620,0	65.163,5
<b>Gesamt</b>			<b>22.322,4</b>	<b>32.980,6</b>	<b>34.924,9</b>	<b>18.687,5</b>	<b>24.658,4</b>	<b>20.620,0</b>	<b>154.193,8</b>

Darstellung Auszahlungen Baumaßnahmen 2025/2026 Planung

Gebäude	Produkt	Maßnahme	Art der Maßnahme	2025 Plan	2026 Plan	Plan Gesamt
Verwaltungsgebäude Bahnhofstraße	11.1.6.02	4025	Erweiterung Verwaltungsstandort Görlitz	8.686.000 €	0 €	8.686.000 €
Bürgerbüro Niesky	11.1.6.02	4041	Errichtung Bürgerbüro	350.000 €	0 €	350.000 €
Verwaltungsstandort Löbau	11.1.6.02	4044	Umbau und Sanierung	0 €	100.000 €	100.000 €
Gymnasium Löbau	21.7.1.01	2317	BA Innensanierung	0 €	1.362.600 €	1.362.600 €
Gymnasium Seifhennersdorf	21.7.1.03	2319	Teilsanierung Sporthalle	500.000 €	1.484.900 €	1.984.900 €
Landau Gymnasium Weißwasser	21.7.1.05	2314	Sanierung / Ersatzneubau in Prüfung	200.000 €	0 €	200.000 €
BSZ Löbau	23.1.1.01	2123	Neubau Wohnheim	3.500.000 €	3.000.000 €	6.500.000 €
		2125	JTF Anbau Ausbildungshalle Grüne Berufe	261.000 €	278.300 €	539.300 €
		2126	JTF Anbau Lagerhalle, Fachkabinett Dachdecker	91.500 €	0 €	91.500 €
BSZ Zittau	23.1.1.02	2124	Neubau Ausbildungshalle, Photovoltaikanlage	100.000 €	892.300 €	992.300 €
BSZ Weißwasser	23.1.1.03	2127	JTF Solarpanel (Beschattung Glaskuppel)	151.200 €	0 €	151.200 €

Gebäude	Produkt	Maßnahme	Art der Maßnahme	2025 Plan	2026 Plan	Plan Gesamt
Förderschule G Zittau	22.1.3.01	2521	Sanierung, ELA Brandschutz, Erneuerung Beleuchtung, Außenanlagen	642.000 €	2.000.000 €	2.642.000 €
Astrid-Lindgren-Schule Weißwasser	22.1.3.02	2523	Ersatzneubau Schulgebäude	100.000 €	0 €	100.000 €
Förderschule L Niesky	22.15.04	2510	Neubau Schulclub	210.000 €	0 €	210.000 €
Waldbühne Jonsdorf	25.4.1.12	4055	Erweiterung	3.150.000 €	6.298.300 €	9.448.300 €
Errichtung Rettungswachen	12.7.1.01	4028	Rettungswache Zittau	1.500.000 €	3.000.000 €	4.500.000 €
		4030	Rettungswache Mücka/Förstgen	200.000 €	0 €	200.000 €
		4034	Rettungswache Rietschen (Neubau)	0 €	0 €	0 €
		4049	Rettungswache Reichenbach (Ersatzneubau)	0 €	1.500.000 €	1.500.000 €
		4050	Rettungswache Spitzkunnersdorf Außenstelle Leutersdorf (Ersatzneubau)	1.000.000 €	1.500.000 €	2.500.000 €
		4051	Rettungswache Ebersbach-Neugersdorf (Ersatzneubau)	1.000.000 €	1.500.000 €	2.500.000 €
<b>Hochbau Gesamt</b>				<b>21.641.700 €</b>	<b>22.916.400 €</b>	<b>44.558.100 €</b>

Maßnahme	Priorität	Bezeichnung	2025 Plan	2026 Plan	Plan Gesamt
6007		Projekterstellung Straßen, Brücken	50.000 €	20.000 €	70.000 €
6260	1	K 8617 Dittersbach OA bis S 128 2. BA	330.000 €	0 €	
6263	2	K 8632 Dittelsdorf Bw 3 Ersatzneubau + Straßenausbau	400.000 €	0 €	
6238	3	K 8409 Sohland Brücke Bw 1	250.000 €	0 €	
6338	4	K 8632 Schlegel Bw 1	1.068.000 €	0 €	
6354	5	K 8633 Wittgendorf Stw 10	860.000 €	0 €	
6359	6	K 8413 OD Rothenburg Uhsmannsdorfer Straße, 2. BA	1.695.000 €	656.300 €	
6353	7	K 8415 Hähnichen - Neusorge Ausbau, 1. BA	1.563.500 €	516.700 €	
6259	8	K 8636 Ortsdurchfahrt Eckartsberg Straßenentwässerung 4. BA	1.615.000 €	0 €	
6365	9	K 8655 Ausbau Mittelherwigsdorf - Hainewalde	620.000 €	0 €	
6304		K 8416 Trebus Ausbau OD 1. BA	140.000 €	2.919.000 €	
6299		K 8409 Sohland Ausbau OD	100.000 €	1.620.000 €	
6214		K 8613 Berthelsdorf Ersatzneubau Bw 13, Pflasterersatz OD	140.000 €	2.714.000 €	
6363		K 8613 Rennersdorf Ersatzneubau Bw 4	50.000 €	80.000 €	
6227		K 8617 Uhsmannsdorf - Spree Ausbau	12.000 €	0 €	
6262		K 8632 Dittelsdorf Ersatzneubau Bw 4, Pflasterersatz OD	80.000 €	140.000 €	
6839		K 8651 Jonsdorf OD 3. BA (Heide)	0 €	100.000 €	
6224		K 8472 Zimpel Ausbau OD	0 €	100.000 €	
6266		K 8674 Großschweidnitz Ausbau OD 1. BA	0 €	80.000 €	
6246		K 8633 Wittgendorf Bw 4	0 €	100.000 €	
			<b>Zwischensumme Kommunalbudget</b>		<b>17.949.500 €</b>
6233		Jonsdorf-Großschönau BA 2.2 Jägerwäldchen-Jonsdorf	730.400 €	800.000 €	
6264		K 8636 Bw4 Eckartsberg Umbau KP S132	1.550.000 €	0 €	
6309		Kreisbahnradweg 3. BA Königshain-Hilbersdorf	85.000 €	2.082.500 €	
6364		Radweg Euldorf-Großhennersdorf	0 €	80.000 €	
			<b>Zwischensumme KStB</b>		<b>5.327.900 €</b>
<b>Kreisstraßen Gesamt</b>			<b>11.338.900 €</b>	<b>12.008.500 €</b>	<b>23.347.400 €</b>

## 4.6 Erläuterungen Hochbaumaßnahmen

### 11.1.6.02/4025 Erweiterung Verwaltungsstandort Görlitz

Durch die Sanierung maroder Altbausubstanz im Zuge Berliner Straße und Salomonstraße wird ein Stadtteil am Bahnhof Görlitz aufgewertet, damit bleibt die historische Bausubstanz erhalten. Nach zahlreichen Veränderungen seit 1990 hat die Landkreisverwaltung heute eine heterogene und dezentrale Struktur. Einige Liegenschaften befinden sich am Ende ihrer Lebensdauer, sind für Verwaltungszwecke nur bedingt geeignet und verursachen Kosten durch erhöhten Instandhaltungsaufwand sowie schlechte energetische Eigenschaften. Die dezentrale Struktur erfordert zahlreiche Einzellösungen mit entsprechend hohem Verwaltungsaufwand. Für eine erfolgreiche Verwaltungsmodernisierung müssen die baulichen Voraussetzungen geschaffen werden.

Mit der Errichtung eines modernen Verwaltungscampus am südlichen Rand der Görlitzer Innenstadt sowie durch Konzentration der Hälfte aller Mitarbeiter und der oberen und mittleren Leitungsebenen soll hier das Zentrum der Landkreisverwaltung entstehen. Zentralisierungseffekte führen dabei zu finanziellen und organisatorischen Einsparungen. Kommunikations- und Entscheidungswege werden verkürzt. Persönliche Absprachen werden erleichtert. Die Verwaltungsarbeit wird insgesamt effizienter. Durch energetisch effiziente Bauweise nach modernstem Standard und Einsatz intelligenter Regeltechnik wird der Energieverbrauch reduziert.

Durch die Tiefgarage werden kurze Wege für Besucher des Behördenzentrums sichergestellt. Ladeinfrastruktur für Elektroautos und Elektroräder mit Anbindung an die eigene Solarstromerzeugung sind ein Bekenntnis zu Klimaschutz, Luftreinhaltung und modernen Mobilitätskonzepten. Der Bezug der sanierten Bestandsbauten findet ab November 2024 statt. Die Fertigstellung des Gesamtprojektes ist Ende 2026 geplant.

### 21.7.1.01/2317 Geschwister-Scholl-Gymnasium Löbau – Sanierung Haus A (Schullnfravo)

Das Haus A wurde vor Übernahme des Gymnasiums durch den Landkreis im Jahr 1996 saniert. Der Gebäudeteil ist durch die Nutzung verschlissen und muss saniert werden. Die Arbeiten werden in zwei Abschnitten ausgeführt. Zu dem 1. Bauabschnitt gehören Arbeiten am Dach und an der Fassade. Der 2. Bauabschnitt konzentriert sich auf der Innensanierung und umfasst unter anderem Tischler-, Maler- und Belegarbeiten, Maurer-, Putz- und Trockenbauarbeiten sowie Erneuerung der Fachkabinette und sanitären Einrichtungen.

### 21.7.1.03/2319 Oberland Gymnasium Seiffhennersdorf Schulsporthalle (Schullnfravo)

Teilsanierung Sanitär- und Umkleidebereich, Erneuerung Oberlicht der Sporthalle sind dringend erforderlich, um die weitere Durchführung des Schulsportes zu gewährleisten

### 21.7.1.05/2314 Landau Gymnasium Weißwasser – energetische Sanierung

Variantenuntersuchung Umbau und Modernisierung des Bestandsgebäudes bzw. Ersatzneubau am derzeitigen Standort

### 23.1.1.01/2120 BSZ Löbau - Neubau Sportplatz (Strukturmittel)

Auf Grundlage der Schulnetzplanung erhält das BSZ Löbau eine überregionale Bedeutung. Um den daraus resultierenden erhöhten Bedarf an Ausbildungsplätzen gerecht zu werden, plant das BSZ die Ausbildungsbedingungen signifikant zu verbessern. Beim Sportplatz sind Ausstattung, Sicherheitsanforderungen und Erhaltungszustand Grund, eine neue Anlage im bestehenden Areal zu errichten, um den Ansprüchen eines modernen Ausbildungszentrums gerecht zu werden.

### 23.1.1.01/2123 BSZ Löbau Neubau Wohnheim (Strukturmittel)

Die überregionale Bedeutung des BSZ Löbau zieht den erhöhten Bedarf an Wohnheimplätzen nach sich. Die Errichtung eines Wohnheimes mit 120 Plätzen soll den Bedarf kompensieren.

23.1.1.01/2125 BSZ Löbau Anbau einer Ausbildungshalle Grüne Berufen (JTF)

Das BSZ Löbau wird neben der Stärkung der landwirtschaftlichen Berufe im Berufsbereich Bautechnik als Zentrum für den Ausbau weiterentwickelt. Die Anpassung der Ausbildungsinhalte an moderne Technologien und Belange des Naturschutzes stellt sicher, dass Fachkräfte auf die Anforderungen der Zukunft vorbereitet sind und ihre berufliche Qualifikation erhalten bleibt.

23.1.1.01/2126 BSZ Löbau Anbau Lagerhalle, Fachkabinett Dachdecker (JTF)

Das BSZ Löbau wird neben der Stärkung der landwirtschaftlichen Berufe im Berufsbereich Bautechnik als Zentrum für den Ausbau weiterentwickelt. Durch das Angebot der Zimmerer- und Dachdeckerausbildung unter einem Dach werden Synergieeffekt für beide Berufe und somit eine Qualitätssteigerung erwartet. Die Dachdecker benötigen für die umfangreichen Materialien eine überdachte Lagermöglichkeit.

23.1.1.02/2124 BSZ Zittau Errichtung Ausbildungshalle (Schullnfravo)

Neubau einer energieautarken Ausbildungshalle Elektromobilität mit notwendiger Ausstattung für die zukunftsweisende Ausbildung

23.1.1.03/2127 BSZ Weißwasser Solarpanel – Beschattung Glaskuppel (JTF)

Durch den Bau einer Solaranlage mit Stromspeicher für die Eigennutzung kann der zunehmende Strombedarf klimafreundlich mit abgedeckt werden.

22.1.3.01/2521 Lisa-Tetzner-Schule Zittau – Sanierung, ELA-Brandschutz, Erneuerung Beleuchtung, Außenanlagen (Schullnfravo)

Die Zittauer Lisa-Tetzner-Schule befindet sich in einem desolaten Zustand, weshalb umfangreiche Sanierungsarbeiten am Gebäude durchzuführen sind. Erforderlich sind u.a. Erneuerung von Fußbodenbelägen, der Austausch der Heizungsanlage, die Sanierung / der Umbau der Sanitärräume sowie die Umgestaltung der Außenanlagen. Zudem soll für das Schulhaus ein Brandschutzkonzept (mit Hausalarmanlage) erstellt werden.

22.1.3.02/2523 Astrid-Lindgren-Schule Weißwasser – Ersatzneubau Schulgebäude (Schullnfravo)

Die Astrid-Lindgren-Schule Weißwasser nutzt ein ehemaliges Kita-Gebäude. Die Schule befindet sich in einem schlechten Zustand. Aufgrund zunehmender Differenzen zwischen den grundlegenden Sicherheitsvorgaben an ein Schulgebäude und den aktuell vorherrschenden räumlichen Bedingungen (u.a. Anforderungen der Barrierefreiheit) sowie durch die steigenden Schülerzahlen ist ein Ersatzneubau des Schulgebäudes vorgesehen. Eine kostenintensive Komplettsanierung des vorhandenen Gebäudes inkl. Erweiterung der Räumlichkeiten stellt keine wirtschaftliche Lösung dar und ist gebäudestatistisch nicht möglich.

Mit TA-Beschluss Nr. 073/2018 vom 20.11.2018 genehmigte der Kreistag des Landkreises Görlitz die Durchführung der Investitionsvorhaben im Bereich Rettungswesen. Der Neubau von Rettungswachen ist im nord- bzw. nordöstlichen und südlichen Bereich erforderlich, um die Einhaltung der Hilfsfrist in der Notfallrettung von insgesamt 12 Minuten zu sichern.

12.7.1.01/4032 Rettungswache Spitzkunnersdorf Garagen

12.7.1.01/4049 Rettungswache Reichenbach

12.7.1.01/4050 Rettungswache Spitzkunnersdorf OT Leutersdorf

12.7.1.01/4051 Rettungswache Ebersbach-Neugersdorf

12.7.1.01/4057 Rettungswache Herrnhut

25.4.1.12/4055 Waldbühne Jonsdorf (Strukturmittel)

Erweiterung der Waldbühne Jonsdorf zur touristisch multifunktionalen Veranstaltungsstätte

#### 4.7 Erläuterungen Tiefbaumaßnahmen

Im Jahr 2023 wurde ein Kommunalbudget eingeführt. Die Kommunen sollen nach Maßgabe von § 20b (Zuweisungen für Umbau, Ausbau, Neubau, Instandsetzung und Erneuerung von Straßenverkehrsanlagen in kommunaler Baulast) des SächsFAG jährlich 115 Mio. € erhalten.

Davon ausgehend, dass der Landkreis ca. 6 Millionen jährlich aus dem Kommunalbudget für Straßenbaumaßnahmen erhält, wurde eine Prioritätenliste erstellt, welche sich an der Ausbau- und Erhaltungsstrategie des Landkreises Görlitz orientiert.

Die nachfolgenden Vorhaben wurden prioritär in den Doppelhaushalt 2025/2026 eingeordnet.

- K 8617 Dittersbach OA bis S 128, 2. BA Kiesdorf (weiterer Bauabschnitt)
- K 8632 Dittelsdorf Bw3 (weiterer Bauabschnitt)
- K 8409 Sohland Bw1 (weiterer Bauabschnitt)
- K 8632 Schlegel Bw1
- K 8633 Wittgendorf Stw10
- K 8413 OD Rothenburg, Uhsmannsdorfer Straße, 2. BA
- K 8415 Hähnichen - Neusorge, 1. BA
- K 8636 OD Eckartsberg Ausbau, 4. BA
- K 8655 Mittelherwigsdorf – Hainewalde
- K 8416 OD Trebus Ausbau, 1. BA
- K 8409 OD Sohland Ausbau, 1. BA
- K 8613 Berthelsdorf, Bw13 und Pflasterersatz OD

Für nachfolgende Vorhaben sind Planungsunterlagen (LP4) zu beauftragen, um eine Anmeldung Kommunalbudget 2027 vornehmen zu können.

- K 8613 Rennersdorf, Bw4
- K 8417 Uhsmannsdorf – Spree
- K 8632 Dittelsdorf, Bw4 und Pflasterersatz OD
- K 8651 OD Jonsdorf, 3. BA (Heide)
- K 8472 OD Zimpel Ausbau
- K 8674 OD Großschweidnitz Ausbau, 1. BA
- K 8633 Wittgendorf Bw4

Zusätzlich wird der Neubau des Radweges Jonsdorf – Großschönau, Bauabschnitt 2.2 und des 3. Bauabschnittes des Kreisbahnradweges von Königshain nach Hilbersdorf sowie der Neubau eines Radweges von Euldorf nach Großhennersdorf geplant. Hier wird eine 85%ige Förderung durch den Freistaat Sachsen angestrebt. Das Landesamt für Straßenbau und Verkehr plant das Vorhaben Umbau Knotenpunkt S132 (K8636 Eckartsberg) unter Beteiligung des Landkreises durchzuführen.

## 5 Schuldenstand

Die Verschuldung im Finanzplanungszeitraum entwickelt sich wie folgt:

Bezeichnung	2023	2024	2025	2026	2027	2028	2029
<b>Kreditaufnahme ohne Umschuldung</b>	<b>4.380.800 €</b>	<b>5.259.700 €</b>	<b>18.936.900 €</b>	<b>15.272.200 €</b>	<b>12.322.400 €</b>	<b>8.424.400 €</b>	<b>6.666.800 €</b>
davon Verwaltung	0 €	0 €	4.928.500 €	4.822.500 €	2.756.900 €	3.181.800 €	2.358.300 €
davon Rettungsdienst	4.380.800 €	5.259.700 €	14.008.400 €	10.449.700 €	9.565.500 €	5.242.600 €	4.308.500 €
<b>Tilgung ohne Umschuldung</b>	<b>5.878.072 €</b>	<b>6.075.432 €</b>	<b>7.417.382 €</b>	<b>8.563.971 €</b>	<b>9.309.122 €</b>	<b>9.798.032 €</b>	<b>10.124.052 €</b>
davon Verwaltung	3.975.299 €	3.804.983 €	3.653.563 €	3.885.485 €	3.813.054 €	4.060.677 €	4.320.993 €
davon Rettungsdienst	1.902.773 €	2.270.449 €	3.763.819 €	4.678.486 €	5.496.068 €	5.737.355 €	5.803.059 €
<b>Nettoneuverschuldung Gesamt</b>	<b>-1.497.272 €</b>	<b>-815.732 €</b>	<b>11.519.518 €</b>	<b>6.708.229 €</b>	<b>3.013.278 €</b>	<b>-1.373.632 €</b>	<b>-3.457.252 €</b>
davon Verwaltung	-3.975.299 €	-3.804.983 €	1.274.937 €	937.015 €	-1.056.154 €	-878.877 €	-1.962.693 €
davon Rettungsdienst	2.478.027 €	2.989.251 €	10.244.581 €	5.771.214 €	4.069.432 €	-494.755 €	-1.494.559 €

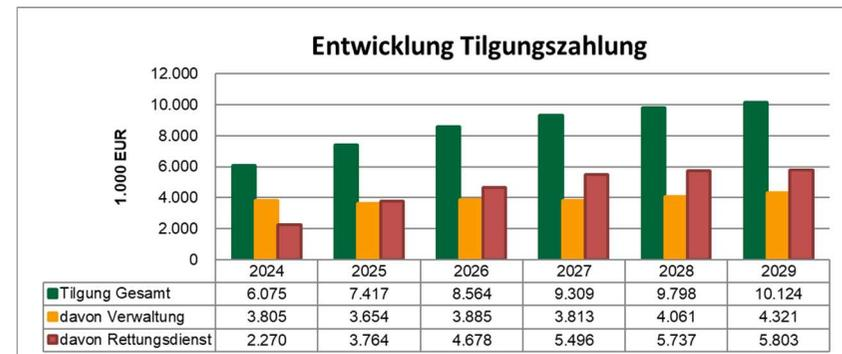
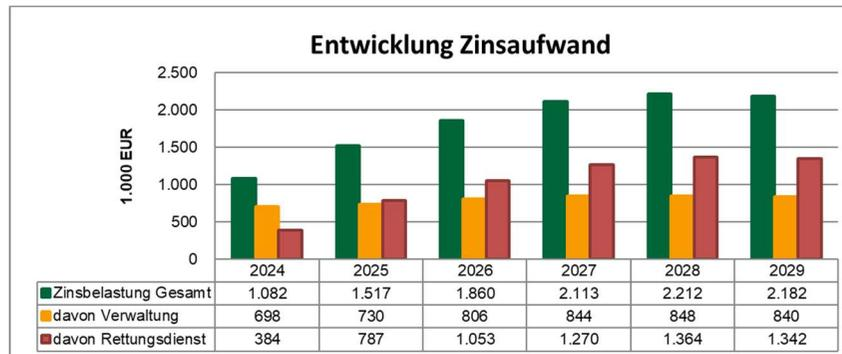
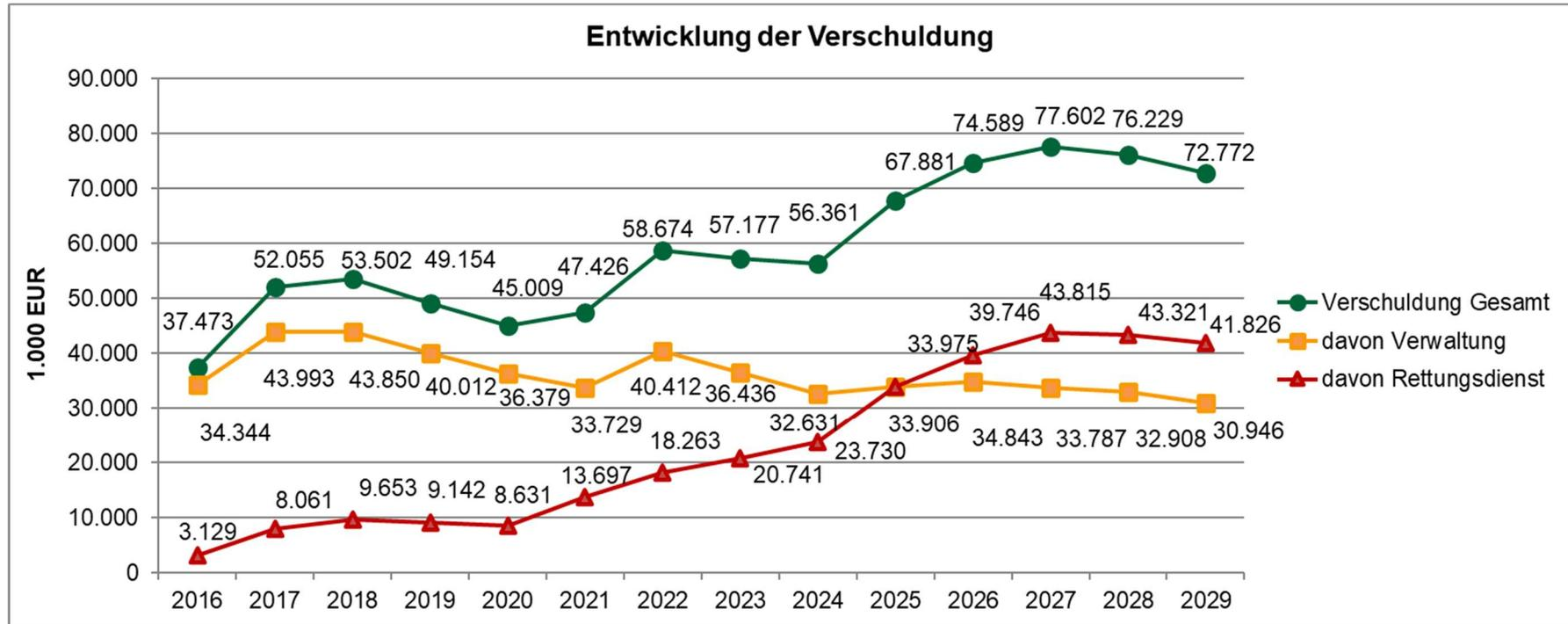
Die Zinsbelastung und die durchschnittliche rechnerische Tilgungsdauer im Finanzplanungszeitraum entwickeln sich wie folgt:

Bezeichnung	2023	2024	2025	2026	2027	2028	2029
<b>Zinsbelastung</b>	<b>1.045.490 €</b>	<b>1.082.162 €</b>	<b>1.517.151 €</b>	<b>1.859.552 €</b>	<b>2.113.412 €</b>	<b>2.212.039 €</b>	<b>2.181.816 €</b>
davon Verwaltung	763.799 €	698.453 €	730.362 €	806.114 €	843.837 €	847.682 €	839.656 €
davon Rettungsdienst	281.692 €	383.709 €	786.789 €	1.053.438 €	1.269.575 €	1.364.357 €	1.342.160 €
<b>durchschnittliche rechn. Tilgungsdauer</b>	<b>9,7</b>	<b>9,3</b>	<b>9,2</b>	<b>8,7</b>	<b>8,3</b>	<b>7,8</b>	<b>7,2</b>

Für die Jahre 2025 - 2029 plant der Landkreis eine Nettoneuverschuldung in Höhe von 16.410.200 EUR.  
 Ein Betrag von 37.710.000 EUR wird für die Leitstellen und den Rettungsdienst (Bau von Rettungswachen und Erstbeschaffungen) benötigt.  
 Dieser Kreditbetrag für den Rettungsdienst wird vollständig über die Krankenkassen refinanziert sowie die Zinslast getragen.  
 Im Jahr 2025 sind in der geplanten Kreditaufnahme 6.812.900 EUR Kreditermächtigungen des Jahres 2024 enthalten.

Die Pro-Kopf-Verschuldung der Verwaltung im Jahr 2029 beträgt 125,66 EUR je Einwohner.  
 Die Ursachen hierfür sind: die Neuverschuldungen in den Jahren 2025 - 2029 und jährlich prognostizierte abnehmende Einwohnerzahl.  
 Die Pro-Kopf-Gesamtverschuldung liegt im Jahr 2029 über dem Richtwert von 250 EUR je Einwohner für die Landkreise.  
 Die Pro-Kopf-Verschuldung für die Verwaltung (ohne Rettungsdienst) liegt im Jahr 2029 unter dem Richtwert von 250 EUR je Einwohner für die Landkreise.

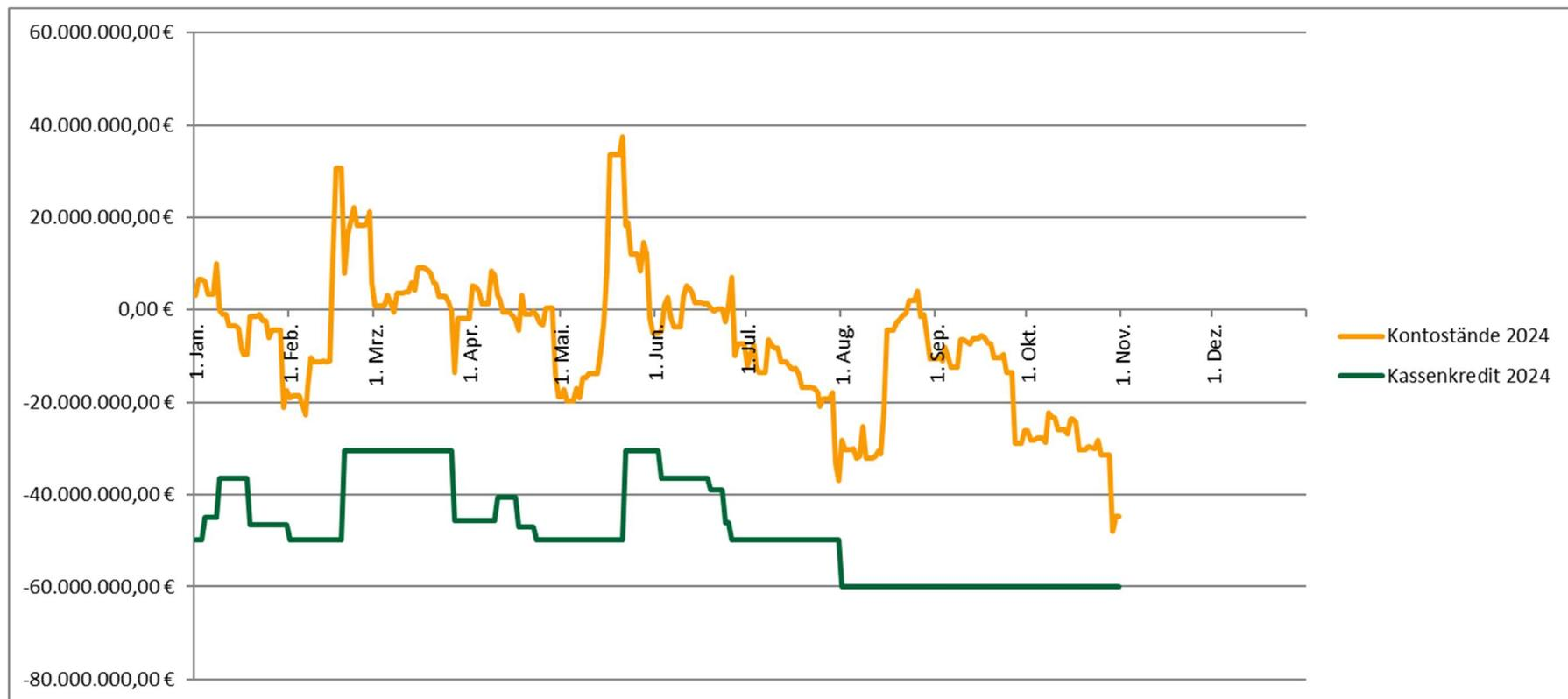
<b>Bezeichnung</b>	<b>31.12.2023</b>	<b>31.12.2024</b>	<b>31.12.2025</b>	<b>31.12.2026</b>	<b>31.12.2027</b>	<b>01.01.2028</b>	<b>02.01.2029</b>
<b>Verschuldung</b>	<b>57.177.199 €</b>	<b>56.361.467 €</b>	<b>67.880.985 €</b>	<b>74.589.214 €</b>	<b>77.602.492 €</b>	<b>76.228.860 €</b>	<b>72.771.608 €</b>
davon Verwaltung	36.436.412 €	32.631.429 €	33.906.366 €	34.843.381 €	33.787.227 €	32.908.350 €	30.945.657 €
davon Rettungsdienst	20.740.787 €	23.730.038 €	33.974.619 €	39.745.833 €	43.815.265 €	43.320.510 €	41.825.951 €
Pro Kopf Gesamt	229,39 €	226,57 €	273,43 €	301,06 €	313,85 €	308,92 €	295,51 €
<b>Pro Kopf Verwaltung</b>	<b>146,18 €</b>	<b>131,18 €</b>	<b>136,58 €</b>	<b>140,64 €</b>	<b>136,65 €</b>	<b>133,36 €</b>	<b>125,66 €</b>



## 6 Liquiditätslage

Im Haushaltsjahr 2024 war die Kreiskasse des Landkreises zu jeder Zeit zahlungsfähig. Dies war nur durch die ständige Inanspruchnahme von Festbetragskassenkrediten mit einem durchschnittlichen Wert von 46,5 Mio. EUR möglich.

Im Haushaltsplan 2024 werden die Zinsaufwendungen für Kassenkredite mit 1.517.200 EUR veranschlagt.



### Entwicklung der zweckgebundenen Rücklage

Die Rücklagen sind Bestandteile der Kapitalposition und werden auf der Passivseite der Bilanz dargestellt. Jegliche Entnahmen und Zuführungen werden nicht geplant, sondern im Jahresabschluss aufgeführt. Der Landkreis Görlitz besitzt derzeit keine zweckgebundenen Rücklagen.

### Entwicklung der Inanspruchnahme langfristiger Rückstellungen

Rückstellungen für Entgeltzahlungen für Zeiten der Freistellung von der Arbeit im Rahmen der Altersteilzeit

Zum 01.01.2024 betragen die Rückstellungen für Altersteilzeit 572.110,76 EUR. Für den 01.01.2025 sind diese in Höhe von 118.400 EUR prognostiziert. Zum Ende des Haushaltsjahres 2025 wird die Rückstellung 0 betragen. Das ATZ Modell läuft zum 31.12.2025 im Landkreis Görlitz aus.

Rückstellung für die Rekultivierung und Nachsorge von Deponien

Zum 01.01.2025 beträgt die Rückstellung voraussichtlich 5.016.248,32 EUR. Im Haushaltsjahr 2025 wird mit einer Entnahme von ca. 266.100 EUR gerechnet. Der Rückstellungsbetrag am 01.01.2026 beträgt 4.750.148,32 EUR. Im Haushaltsjahr 2026 wird mit einer zahlungswirksamen Entnahme in Höhe von 149.300 EUR geplant. Der Rückstellungsbetrag reduziert sich im Jahr 2026 auf 4.600.848,32 EUR. Für die Entnahmen aus der Rückstellung werden liquide Mittel benötigt, welche im Haushaltsplan veranschlagt sind.

Bei den übrigen Rückstellungspositionen (Muster 20) handelt es sich um kurzfristige Rückstellungen.

## 7 Darstellung kamerales Ergebnis

	RE 2023	NT 2024	Plan 2025	Plan 2026	Plan 2027	Plan 2028	Plan 2029
Einzahlungen lfd. Verwaltungstätigkeit	579.134.842,37 €	607.528.600 €	645.478.190 €	659.777.800 €	679.629.050 €	670.518.085 €	685.521.653 €
./. Auszahlungen lfd. Verwaltungstätigkeit	592.384.805,93 €	647.977.100 €	706.826.650 €	748.316.550 €	772.721.060 €	771.020.945 €	785.951.200 €
<b>= Zahlungsmittelsaldo lfd. Verwaltungstätigkeit</b>	<b>- 13.249.963,56 €</b>	<b>- 40.448.500 €</b>	<b>- 61.348.460 €</b>	<b>- 88.538.750 €</b>	<b>- 93.092.010 €</b>	<b>- 100.502.860 €</b>	<b>- 100.429.547 €</b>
./. Tilgung	5.732.634,57 €	7.240.200 €	7.417.400 €	8.564.000 €	9.309.200 €	9.798.100 €	10.124.100 €
+ Entnahme aus Rücklage	- €	- €	- €	- €	- €	- €	- €
+ Auflösung Sonderposten für den Gebührenaussgleich	- €	100.000 €	2.700.000 €	- €	- €	- €	- €
<b>= kamerales Ergebnis</b>	<b>- 18.982.598,13 €</b>	<b>- 47.588.700 €</b>	<b>- 66.065.860 €</b>	<b>- 97.102.750 €</b>	<b>- 102.401.210 €</b>	<b>- 110.300.960 €</b>	<b>- 110.553.647 €</b>

## 8 Teilhaushalte

### 8.1 Darstellung der Teilhaushalte

Der Budgetplan wird in zwei Ebenen abgebildet. Die Ebene des Gesamthaushaltes und die Ebene der Teilhaushalte. Die Ebene des Gesamthaushaltes besteht aus dem Gesamtergebnisplan und dem Gesamtfinanzplan. Die Ebene des Teilhaushaltes umfasst den Teilergebnishaushalt und den Teilfinanzhaushalt.

Auf der Ebene der Teilhaushalte werden die einzelnen Produkte geplant, d.h. die Teilhaushalte sind produktorientiert aufzustellen.

Im Freistaat Sachsen besteht das Wahlrecht, die Teilhaushalte nach den 22 vorgegebenen Produktbereichen oder nach der örtlichen Organisation abzubilden. Der Landkreis Görlitz hat die Darstellung nach der örtlichen Organisation gewählt. Der Gesamthaushalt 2025 besteht aus folgenden 35 Teilhaushalten (THH), welche zugleich den Budgets der Kreisverwaltung entsprechen.

THH 01.01	Haupt- und Personalamt	THH 20.04	Berufsschulzentren	THH 80.02	Dezernat I
THH 01.02	IT-Informationstechnik	THH 20.05	Förderschulen	THH 80.03	Dezernat II
THH 01.03	Zentrales Rechnungswesen	THH 41.01	Sozialamt	THH 80.04	Dezernat III
THH 01.04	Bürgerservice	THH 45.01	Jugendamt	THH 80.05	Rechnungsprüfungsamt
THH 01.05	Organisationsentwicklung und Beratung	THH 48.01	Jobcenter Görlitz	THH 80.06	Rechts- und Kommunalamt
THH 10.01	Ordnungsamt	THH 50.01	Gesundheitsamt	THH 80.07	Beteiligungen
THH 10.02	Lebensmittelüberwachungs- und Veterinäramt	THH 60.01	Amt für Vermessungswesen und Flurneueordnung	THH 80.08	Abt. Strukturentwicklung, Wirtschaftsförderung und Internationale Beziehungen
THH 10.04	Umweltamt	THH 60.03	Bauaufsicht	THH 90.01	Allgemeine Finanzverwaltung
THH 10.05	Forstamt	THH 60.04	Amt für Hoch- und Tiefbau	THH 90.02	Allgemeine Finanzquellen
THH 10.06	Brandschutz/Kat.-schutz/Rettungswesen	THH 60.05	Amt für Infrastruktur und Mobilität	THH 91.01	Globale Minderaufwendungen
THH 20.01	Schulverwaltung	THH 72.03	Regiebetrieb Abfallwirtschaft		
THH 20.02	Schülerbeförderung	THH 80.01	Verwaltungsleitung und GS Kreistag		
THH 20.03	Gymnasien				

Der Gesamthaushalt 2025 enthält insgesamt 163 Produkte. In den Produkten spiegeln sich die, im Rahmen der Erfüllung der Aufgaben der Verwaltung zu erbringenden Leistungen, wider. Die produktorientierte Planung nach Teilhaushalten (Budgets), bedeutet, dass alle von der Verwaltung erbrachten Leistungen entsprechend dem Kommunalen Produktrahmen für den Freistaat Sachsen, in Produkten definiert wurden.

## 8.2 Zuordnung der Erträge und Aufwendungen der Produkte zu den THH 2025

Teil- haushalt	Bezeichnung	Rechtsbindung	Prod.-Merkmal	Plan 2025		
				Ertrag	Aufwand	Zuschuss- / Überschuss
Produkte				EUR	EUR	EUR
<b>01.01</b>	<b>Haupt- und Personalamt</b>			<b>6.079.700</b>	<b>15.686.600</b>	<b>-9.606.900</b>
11.1.2.02	Personalangelegenheiten	1	2	687.400	3.004.600	-2.317.200
11.1.2.11	Aus- und Fortbildung	5	2	261.100	1.390.700	-1.129.600
11.1.6.01	Zentrale Dienste	1	2	1.278.800	2.601.900	-1.323.100
11.1.6.02	Gebäude- und Liegenschaftsmanagement	1	2	3.848.900	8.143.100	-4.294.200
11.1.6.99	Verwaltungsprodukt Haupt- und Personalamt	5	3	3.500	546.300	-542.800
<b>01.02</b>	<b>IT-Informationstechnik</b>			<b>570.000</b>	<b>9.056.200</b>	<b>-8.486.200</b>
11.1.6.03	IT-Informationstechnik	1	2	570.000	9.056.200	-8.486.200
<b>01.03</b>	<b>Zentrales Rechnungswesen</b>			<b>978.700</b>	<b>2.371.000</b>	<b>-1.392.300</b>
11.1.3.01	Zentrales Rechnungswesen	1	2	978.700	2.371.000	-1.392.300
<b>01.04</b>	<b>Bürgerservice</b>			<b>2.560.500</b>	<b>3.816.900</b>	<b>-1.256.400</b>
12.2.2.02	Bürgerservice	1	2	2.560.500	3.816.900	-1.256.400
<b>01.05</b>	<b>Organisationsentwicklung und Beratung</b>			<b>247.800</b>	<b>1.659.900</b>	<b>-1.412.100</b>
11.1.2.01	Organisationsentwicklung und Beratung	2	2	247.800	1.659.900	-1.412.100
<b>10.01</b>	<b>Ordnungsamt</b>			<b>34.981.900</b>	<b>37.125.300</b>	<b>-2.143.400</b>
12.2.1.01	Ordnungsaufgaben	1	2	147.500	844.900	-697.400
12.2.1.02	Melde- und Personenstandswesen	1	2	5.000	215.900	-210.900
12.2.1.03	Aufenthaltsregelungen	1	2	141.500	1.335.500	-1.194.000
12.2.1.04	Ordnungswidrigkeitenrecht	1	2	5.705.100	2.569.800	3.135.300
12.2.1.99	Verwaltungsprodukt	5	3	169.000	560.800	-391.800
31.3.1.01	Asylangelegenheiten	1	2	27.623.000	30.228.300	-2.605.300
31.3.1.02	Asylangelegenheiten Ukraine	1	2	730.800	884.700	-153.900
35.1.8.02	Soziale Integration	4	2	460.000	485.400	-25.400

Teil- haushalt	Bezeichnung	Rechtsbindung	Prod.-Merkmal	Plan 2025		
				Ertrag	Aufwand	Zuschuss- / Überschuss
Produkte				EUR	EUR	EUR
<b>10.02</b>	<b>Lebensmittelüberwachungs- und Veterinäramt</b>			<b>356.000</b>	<b>3.798.300</b>	<b>-3.442.300</b>
12.2.3.01	Lebensmittelüberwachung / Strahlenschutzvorsorge	1	2	26.000	878.800	-852.800
12.2.3.02	Fleischhygiene / Tiernebenprodukte	1	2	124.400	672.500	-548.100
12.2.3.03	Tiergesundheit, Cross Compliance	1	2	144.500	1.162.300	-1.017.800
12.2.3.04	Tierschutz und Tierarzneimittel	1	2	61.100	484.500	-423.400
12.2.3.99	Verwaltungsprodukt	5	3	0	600.200	-600.200
<b>10.04</b>	<b>Umweltamt</b>			<b>1.561.800</b>	<b>7.823.600</b>	<b>-6.261.800</b>
51.1.1.03	Naturpark Zittauer Gebirge	1	2	44.000	91.100	-47.100
55.2.1.01	Schutz Grund- u. Oberflächenwasser	1	2	141.000	2.016.900	-1.875.900
55.4.1.01	Naturschutz	1	2	970.700	2.540.100	-1.569.400
55.4.1.02	Bodenschutz, Altlasten	1	2	177.900	784.100	-606.200
56.1.1.01	Abfallrechtliche Maßnahmen	1	2	75.500	543.000	-467.500
56.1.1.02	Immissionschutzrechtliche Maßnahmen	1	2	152.200	1.396.200	-1.244.000
56.1.1.99	Verwaltungsprodukt	5	3	500	452.200	-451.700
<b>10.05</b>	<b>Forstamt</b>			<b>502.400</b>	<b>2.452.500</b>	<b>-1.950.100</b>
55.4.1.03	Naturschutzgroßprojekt	1	2	168.700	129.600	39.100
55.4.1.04	Wolfsbüro	4	2	258.400	248.700	9.700
55.5.5.01	Forst- und Jagdbehörde	1	2	75.300	2.074.200	-1.998.900
<b>10.06</b>	<b>Brandschutz/Kat-schutz/Rettungswesen</b>			<b>41.605.900</b>	<b>46.033.100</b>	<b>-4.427.200</b>
12.5.1.01	Leitstellen	1	2	2.174.000	4.229.200	-2.055.200
12.6.1.01	Brandschutz	1	2	117.600	977.200	-859.600
12.7.1.01	Rettungsdienst	1	2	39.050.800	39.202.400	-151.600
12.8.1.01	Katastrophen- u. Zivilschutz	1	2	263.500	1.241.200	-977.700
12.6.1.99	Verwaltungsprodukt	5	3	0	383.100	-383.100

Teil- haushalt	Bezeichnung	Rechtsbindung	Prod.-Merkmal	Plan 2025		
				Ertrag	Aufwand	Zuschuss- / Überschuss
Produkte				EUR	EUR	EUR
<b>20.01</b>	<b>Schulverwaltung</b>			<b>351.600</b>	<b>3.354.800</b>	<b>-3.003.200</b>
24.3.1.01	Sonstige schulübergreifende Maßnahmen	1	2	351.100	1.592.600	-1.241.500
24.3.1.99	Verwaltungsprodukt	5	3	300	324.700	-324.400
35.1.6.01	BAföG	1	2	200	563.100	-562.900
42.1.1.01	Sportförderung	4	2	0	874.400	-874.400
<b>20.02</b>	<b>Schülerbeförderung</b>			<b>3.708.500</b>	<b>10.310.600</b>	<b>-6.602.100</b>
24.1.1.01	Schülerbeförderung	1	2	3.708.500	10.310.600	-6.602.100
<b>20.03</b>	<b>Gymnasien</b>			<b>2.568.700</b>	<b>8.089.200</b>	<b>-5.520.500</b>
21.7.1.01	Geschwister Scholl-Gymnasium Löbau	1	2	496.800	2.017.000	-1.520.200
21.7.1.02	Christian-Weise-Gymnasium Zittau	1	2	1.282.300	2.778.700	-1.496.400
21.7.1.03	Oberland Gymnasium Seifhennersdorf	1	2	211.300	1.032.200	-820.900
21.7.1.04	Friedrich-Schleiermacher-Gymnasium Niesky	1	2	316.300	1.103.700	-787.400
21.7.1.05	Landau-Gymnasium Weißwasser	1	2	262.000	1.157.600	-895.600
<b>20.04</b>	<b>Berufsschulzentren</b>			<b>4.858.400</b>	<b>10.207.300</b>	<b>-5.348.900</b>
23.1.1.01	BSZ Löbau	1	2	439.500	1.485.200	-1.045.700
23.1.1.02	BSZ Zittau	1	2	1.703.300	2.797.500	-1.094.200
23.1.1.03	BSZ Weißwasser	1	2	337.400	1.253.800	-916.400
23.1.1.05	BSZ Christoph-Lüders Görlitz	1	2	1.068.100	2.927.500	-1.859.400
23.1.3.01	Berufsförderschule Löbau	1	2	1.299.000	1.729.700	-430.700
23.1.5.01	Fachschule Landwirtschaft Löbau	1	2	11.100	13.600	-2.500
<b>20.05</b>	<b>Förderschulen</b>			<b>1.305.300</b>	<b>5.396.100</b>	<b>-4.090.800</b>
22.1.3.01	Lisa-Tetzner Schule Zittau	1	2	78.100	656.100	-578.000
22.1.3.02	Astrid-Lindgren Schule Weißwasser	1	2	53.500	515.400	-461.900
22.1.5.01	Friedrich-Fröbel Schule Olbersdorf	1	2	311.000	989.700	-678.700
22.1.5.02	Förderzentrum Oberland "Albert Schweitzer"	1	2	385.500	1.205.000	-819.500
22.1.5.03	Brüder-Grimm-Schule Weißwasser	1	2	189.300	772.600	-583.300

Teil- haushalt	Bezeichnung	Rechtsbindung	Prod.-Merkmal	Plan 2025		
				Ertrag	Aufwand	Zuschuss- / Überschuss
Produkte				EUR	EUR	EUR
22.1.5.04	Gutenbergschule Niesky	1	2	169.400	673.100	-503.700
22.1.7.01	Hans-Fallada Schule Rietschen	1	2	118.500	447.200	-328.700
22.1.8.01	Klinik-/Krankenhausschule Großschweidnitz	1	2	0	137.000	-137.000
<b>41.01</b>	<b>Sozialamt</b>			<b>19.158.900</b>	<b>68.789.150</b>	<b>-49.630.250</b>
31.1.1.01	Hilfe zum Lebensunterhalt	1	2	92.200	4.328.600	-4.236.400
31.1.1.99	Verwaltungsprodukt	5	3	0	455.500	-455.500
31.1.2.01	Hilfe zur Pflege	1	1	395.000	22.854.700	-22.459.700
31.1.4.01	Hilfe bei Krankheit	1	2	3.200	3.564.300	-3.561.100
31.1.6.01	Hilfe in anderen Lebenslagen	1	2	18.400	830.100	-811.700
31.1.7.01	Grundsicherung im Alter u. Erwerbsminderung	1	2	18.235.900	18.874.600	-638.700
31.1.8.01	Leistungen BuT nach SGB XII	1	2	0	40.900	-40.900
31.4.1.01	Eingliederungshilfe für behinderte Menschen	1	1	400.300	10.842.000	-10.441.700
31.4.1.02	Feststellung Schwerbehinderteneigenschaft	1	2	3.600	1.465.600	-1.462.000
31.4.1.11	EGH für behinderte Menschen_Statistik (HP)	5	2	0	3.221.400	-3.221.400
33.1.1.01	Freie Wohlfahrtspflege	1	2	0	294.150	-294.150
35.1.5.01	Wohngeld	1	2	0	1.136.800	-1.136.800
35.1.7.01	Landesblindengeld	1	2	0	305.600	-305.600
36.3.6.01	Erziehungsgeld	1	2	10.300	574.900	-564.600
<b>45.01</b>	<b>Jugendamt</b>			<b>26.174.800</b>	<b>113.270.300</b>	<b>-87.095.500</b>
34.1.1.01	Unterhaltsvorschuss	1	2	12.399.000,00	17.280.900,00	-4.881.900,00
36.1.1.01	Förderung von Kindern in Kitas u. Tagespflege	1	1	832.800,00	8.518.800,00	-7.686.000,00
36.1.1.99	Verwaltungsprodukt	5	3	0,00	652.300,00	-652.300,00
36.2.1.01	Jugendarbeit	2	2	718.200,00	2.595.900,00	-1.877.700,00
36.3.1.01	Jugendsozialarbeit	2	1	2.584.600,00	3.876.900,00	-1.292.300,00
36.3.2.01	Förderung der Erziehung in der Familie	1	2	639.700,00	7.669.300,00	-7.029.600,00
36.3.3.01	Leistungen für Kinder und Jugendliche	1	2	2.938.000,00	48.301.500,00	-45.363.500,00
36.3.4.01	Leistungen für junge Volljährige	1	2	60.000,00	2.057.500,00	-1.997.500,00
36.3.4.02	Inobhutnahme	1	2	39.300,00	1.386.500,00	-1.347.200,00

Teil- haushalt	Bezeichnung	Rechtsbindung	Prod.-Merkmal	Plan 2025		
				Ertrag	Aufwand	Zuschuss- / Überschuss
Produkte				EUR	EUR	EUR
36.3.4.03	Eingliederungshilfe nach § 35a SGB VIII	1	2	167.200,00	12.155.700,00	-11.988.500,00
36.3.5.01	Rechtliche Mitwirkung	1	2	0,00	1.289.400,00	-1.289.400,00
36.3.5.02	Rechtliche Vertretung	1	2	0,00	1.459.600,00	-1.459.600,00
36.4.1.01	Hilfen für UMA	1	2	5.796.000,00	6.026.000,00	-230.000,00
<b>48.01</b>	<b>Jobcenter Görlitz</b>			<b>206.753.300</b>	<b>225.971.300</b>	<b>-19.218.000</b>
31.2.1.01	Leistungsbescheid KdU	1	2	39.297.000,00	57.588.000,00	-18.291.000,00
31.2.2.01	Kommunale Eingliederungsleistungen	1	2	92.400,00	92.400,00	0,00
31.2.3.01	Einmalige kommunale Leistungen	1	2	51.500,00	831.500,00	-780.000,00
31.2.4.01	Arbeitslosengeld II	1	2	121.612.300,00	121.612.300,00	0,00
31.2.5.01	Eingliederungsleistungen Optionskommunen	1	2	12.416.300,00	12.416.300,00	0,00
31.2.6.01	BuT § 28 SGB II Option	1	2	2.430.500,00	2.565.000,00	-134.500,00
31.2.7.01	SGB II Verwaltungskosten	1	3	29.101.300,00	29.113.800,00	-12.500,00
34.5.1.01	BuT Kinderzuschlagsempfänger	1	2	454.000,00	454.000,00	0,00
34.5.2.01	BuT Wohngeldempfänger	1	2	1.298.000,00	1.298.000,00	0,00
<b>50.01</b>	<b>Gesundheitsamt</b>			<b>2.472.700</b>	<b>8.819.800</b>	<b>-6.347.100</b>
34.3.1.01	Betreuungsleistungen	1	2	8.500,00	874.100,00	-865.600
41.4.1.01	Arztärztlicher Dienst	1	2	471.000,00	1.266.900,00	-795.900
41.4.1.02	Hygiene	1	2	158.000,00	1.242.500,00	-1.084.500
41.4.1.03	Kinder- und Jugendärztlicher Dienst	1	2	15.700,00	1.350.300,00	-1.334.600
41.4.1.04	Gesundheitsförderung und -vorsorge	1	2	614.200,00	1.619.800,00	-1.005.600
41.4.1.05	Sozialpsychiatrischer Dienst/Beratungsdienst	1	2	281.900,00	995.800,00	-713.900
41.4.1.99	Verwaltungsprodukt	5	3	923.400,00	1.470.400,00	-547.000
<b>60.01</b>	<b>Amt für Vermessungswesen und Flurneuordnung</b>			<b>576.500</b>	<b>7.097.300</b>	<b>-6.520.800</b>
51.1.2.01	Flurneuordnung	1	2	58.100,00	3.068.300,00	-3.010.200,00
51.2.1.02	Grundstückswertermittlung	1	2	38.100,00	540.200,00	-502.100,00
51.2.1.06	Untere Vermessungsbehörde	1	2	480.000,00	2.762.100,00	-2.282.100,00
51.2.1.99	Verwaltungsprodukt	5	3	300,00	373.000,00	-372.700,00
55.5.1.01	Untere Landwirtschaftsbehörde	1	2	0,00	353.700,00	-353.700,00

Teil- haushalt	Bezeichnung	Rechtsbindung	Prod.-Merkmal	Plan 2025		
				Ertrag	Aufwand	Zuschuss- / Überschuss
Produkte				EUR	EUR	EUR
<b>60.03</b>	<b>Bauaufsicht</b>			<b>681.500</b>	<b>2.143.800</b>	<b>-1.462.300</b>
52.1.1.01	Baugenehmigungsverfahren	1	2	645.400,00	1.191.600,00	-546.200,00
52.3.1.01	Denkmalschutz und -pflege	1	2	36.100,00	730.900,00	-694.800,00
52.1.1.99	Verwaltungsprodukt	5	3	0,00	221.300,00	-221.300,00
<b>60.04</b>	<b>Amt für Hoch- und Tiefbau</b>			<b>18.787.800</b>	<b>30.211.700</b>	<b>-11.423.900</b>
11.1.2.09	Baumanagement	2	2	100,00	1.276.600,00	-1.276.500,00
54.2.1.01	UI Kreisstraßen	2	2	6.427.700,00	11.752.100,00	-5.324.400,00
54.2.1.02	Straßenmeistereien	2	2	8.670.000,00	10.244.900,00	-1.574.900,00
54.3.1.01	UI Staatsstraßen	2	2	900.000,00	2.570.000,00	-1.670.000,00
54.4.1.01	UI Bundesstraßen	2	2	1.500.000,00	1.500.000,00	0,00
54.5.3.01	Winterdienst Kreisstraßen	2	2	300.000,00	500.000,00	-200.000,00
54.5.4.01	Winterdienst Staatsstraßen	2	2	340.000,00	1.100.000,00	-760.000,00
54.5.5.01	Winterdienst Bundesstraßen	2	2	650.000,00	650.000,00	0,00
54.2.1.99	Verwaltungsprodukt	5	3	0,00	618.100,00	-618.100,00
<b>60.05</b>	<b>Amt für Infrastruktur und Mobilität</b>			<b>60.743.250</b>	<b>69.801.300</b>	<b>-9.058.050</b>
12.2.2.01	Verkehrsrechtliche Anordnungen	1	2	325.000,00	665.500,00	-340.500
51.1.1.01	Bauleitplanung	1	2	0,00	242.600,00	-242.600
51.1.1.02	sonstige Planung	1	2	0,00	94.400,00	-94.400
51.1.1.08	Infrastruktur und Mobilität	2	2	265.000,00	422.500,00	-157.500
51.1.1.99	Verwaltungsprodukt	5	3	0,00	232.300,00	-232.300
51.2.1.05	Geoinformationssystem	1	2	0,00	297.300,00	-297.300
53.6.1.01	Breitband	4	2	33.704.550,00	33.803.800,00	-99.250
54.7.1.01	ÖPNV	2	2	26.053.000,00	32.855.100,00	-6.802.100
55.5.3.01	Vollzug Förderprogramm Ländlicher Raum	1	2	395.700,00	1.187.800,00	-792.100
<b>72.03</b>	<b>Regiebetrieb Abfallwirtschaft</b>			<b>21.549.000</b>	<b>21.070.800</b>	<b>478.200</b>
53.7.1.03	Regiebetrieb Abfallwirtschaft	1	2	21.549.000,00	21.070.800,00	478.200

Teil- haushalt	Bezeichnung	Rechtsbindung	Prod.-Merkmal	Plan 2025		
				Ertrag	Aufwand	Zuschuss- / Überschuss
Produkte				EUR	EUR	EUR
<b>80.01</b>	<b>Verwaltungsleitung und GS Kreistag</b>			<b>397.400</b>	<b>2.706.500</b>	<b>-2.309.100</b>
11.1.1.01	Kreistag	1	2	33.900,00	466.700,00	-432.800
11.1.1.02	Landrat	1	2	92.700,00	1.325.400,00	-1.232.700
11.1.1.07	Hauptamtlich Beauftragte	2	2	199.200,00	508.100,00	-308.900
11.1.2.04	Personalrat, Frauenbeauftragte, Schwerbehind.vertr.	1	2	71.600,00	378.100,00	-306.500
11.1.1.88	Verwaltungsprodukt Bereich Landrat	5	3	0,00	28.200,00	-28.200
<b>80.02</b>	<b>Dezernat 1</b>			<b>216.900</b>	<b>1.470.800</b>	<b>-1.253.900</b>
11.1.1.03	1.BGO / Leitung Dezernat I	1	2	23.600,00	533.000,00	-509.400
11.1.2.05	Stabstelle Strategische Steuerung	2	2	193.300,00	454.500,00	-261.200
11.1.2.06	Stabstelle Haushalt/ Controlling	1	2	0,00	480.100,00	-480.100
11.1.1.99	Verwaltungsprodukt Bereich Dezernat I	5	3	0,00	3.200,00	-3.200
<b>80.03</b>	<b>Dezernat 2</b>			<b>516.200</b>	<b>1.338.700</b>	<b>-822.500</b>
11.1.1.04	2.BGO / Leitung Dezernat II	1	2	516.200	1.338.700	-822.500
<b>80.04</b>	<b>Dezernat 3</b>			<b>89.400</b>	<b>1.011.200</b>	<b>-921.800</b>
11.1.1.05	Leitung Dezernat III	1	2	89.400,00	1.011.200,00	-921.800
<b>80.05</b>	<b>Rechnungsprüfungsamt</b>			<b>149.200</b>	<b>593.500</b>	<b>-444.300</b>
11.1.4.01	Rechnungsprüfung	1	2	149.200,00	593.500,00	-444.300
<b>80.06</b>	<b>Rechts- und Kommunalamt</b>			<b>137.200</b>	<b>1.935.100</b>	<b>-1.797.900</b>
11.1.2.03	Rechtsamt	1	2	57.100,00	1.216.400,00	-1.159.300
11.1.5.01	Kommunalaufsicht	1	2	100,00	638.700,00	-638.600
12.1.2.01	Wahlen	1	2	80.000,00	80.000,00	0
<b>80.07</b>	<b>Beteiligungen</b>			<b>2.455.100</b>	<b>8.675.000</b>	<b>-6.219.900</b>
11.1.1.12	Beteiligungsmanagement (für PK und SK)	2	2	50.000 €	232.100 €	-182.100
25.4.1.12	Kulturförderung BetM	2	2	153.800 €	6.967.900 €	-6.814.100
41.1.1.12	Kommunale Krankenhäuser	2	2	800.000 €	0	800.000

Teil- haushalt	Bezeichnung	Rechtsbindung	Prod.-Merkmal	Plan 2025		
				Ertrag	Aufwand	Zuschuss- / Überschuss
Produkte				EUR	EUR	EUR
51.1.1.12	Strategie- und Kreisentwicklung BetM	1	2	0	241.500 €	-241.500
57.1.1.12	Wirtschaftsförderung BetM	2	2	0	239.300 €	-239.300
57.3.1.12	Gewinnausschüttung SK u. anderer Beteilig. des Lkr.	2	2	1.431.300 €	545.200 €	886.100
57.5.1.12	Tourismusförderung BetM	2	2	20.000 €	449.000 €	-429.000
<b>80.08</b>	<b>Abt. Strukturentwicklg, Wirtsch.förd., Intern. Beziehg.</b>			<b>1.214.300</b>	<b>2.247.800</b>	<b>-1.033.500</b>
24.3.1.03	Regionale Bildungsprojekte	4	2	460.900,00	546.900,00	-86.000
25.4.1.01	Kulturförderung	2	2	0,00	165.600,00	-165.600
51.1.1.05	Strategie- und Kreisentwicklung	1	2	299.500,00	643.300,00	-343.800
51.1.1.07	Regionaler Strukturwandel	2	2	0,00	83.700,00	-83.700
57.1.1.01	Wirtschaftsförderung	2	2	434.600,00	447.300,00	-12.700
57.5.1.01	Tourismusförderung	2	2	0,00	142.800,00	-142.800
57.1.1.99	Verwaltungsprodukt	5	3	19.300,00	218.200,00	-198.900
<b>90.01</b>	<b>Allgemeine Finanzverwaltung</b>			<b>936.800</b>	<b>5.367.200</b>	<b>-4.430.400</b>
61.2.1.01	sonstige Allgemeine Finanzwirtschaft	1	2	936.800,00	5.367.200,00	-4.430.400
<b>90.02</b>	<b>Allgemeine Finanzquellen</b>			<b>253.019.140</b>	<b>46.002.500</b>	<b>207.016.640</b>
61.1.1.01	Allgemeine Zuweisungen	1	2	253.019.140,00	46.002.500,00	207.016.640
<b>91.01</b>	<b>Globale Minderaufwendungen</b>			<b>0</b>	<b>0</b>	<b>0</b>
11.1.2.80	Globale Minderaufwendungen	5	3	0	0	0
<b>Gesamt</b>				<b>718.266.590</b>	<b>785.705.150</b>	<b>-67.438.560</b>

Legende Rechtsbindung:

- 1 muss (Pflichtaufgabe nach Weisung)
- 2 soll (Weisungsfreie Pflichtaufgabe)
- 4 freiwillig
- 5 funktional

Legende Produktmerkmal:

- 1 Schlüsselprodukt
- 2 wesentliche Produkte
- 3 sonstige Produkte

## 9 Übersicht zu ausgewählten Kennzahlen Landkreis Görlitz

### Ordentlicher Aufwandsdeckungsgrad

Die Höhe des Anteils der Deckung der ordentlichen Aufwendungen durch die ordentlichen Erträge erreicht ein finanzielles Gleichgewicht bei 100%. Der Anteil sollte hoch sein, eine Wertung erfolgt über Vergleichs- und Zeitreihen.

	Nachtrag 2024	2025	2026
<u>Ordentliche Erträge *100</u>	638.682,4 TEUR *100	691.379,8 TEUR *100	703.038,6 TEUR *100
Ordentliche Aufwendungen	686.224,0 TEUR	758.833,4 TEUR	801.348,9 TEUR
<b>Ordentlicher Aufwandsdeckungsgrad</b>	<b>93,07%</b>	<b>91,11%</b>	<b>87,73%</b>

Der ordentliche Aufwandsdeckungsgrad spiegelt die gesamte verwaltungsrelevante Tätigkeit des Landkreises wider. Der geplante ordentliche Aufwandsdeckungsgrad liegt mit 91,11% im Jahr 2025 und mit 87,73% im Jahr 2026 deutlich unter den avisierten 100%.

### Kreisumlagequote

Die Kreisumlagequote gibt über den prozentualen Anteil der Deckung des Gesamtzuschusses aus den Erträgen der Kreisumlage Auskunft. Die Kennzahl gibt Aufschluss über den Maßstab der Finanzkraft. Der Hebesatz der Kreisumlage wird für die Jahre 2025 und 2026 mit 36% festgesetzt.

	Nachtrag 2024	2025	2026
<u>Kreisumlage *100</u>	114.633,0 TEUR *100	144.163,0 TEUR *100	136.500,0 TEUR *100
Zuschuss Ergebnishaushalt	246.457,9 TEUR	270.503,0 TEUR	290.216,1 TEUR
<b>Kreisumlagequote</b>	<b>46,51%</b>	<b>53,29%</b>	<b>47,03%</b>

## Zuwendungsquote

Die Zuwendungsquote gibt einen Hinweis darauf, wie hoch der Anteil der Erträge aus Zuwendungen an den ordentlichen Erträgen ist und ist somit aussagefähig über die Finanzkraft des Landkreises.

	Nachtrag 2024	2025	2026
$\frac{\text{Erträge aus Zuwendungen} \cdot 100}{\text{Ordentliche Erträge}}$	$\frac{478.311,1 \text{ TEUR} \cdot 100}{638.682,4 \text{ TEUR}}$	$\frac{515.329,9 \text{ TEUR} \cdot 100}{691.379,8 \text{ TEUR}}$	$\frac{519.366,6 \text{ TEUR} \cdot 100}{703.038,6 \text{ TEUR}}$
<b>Zuwendungsquote</b>	<b>74,89%</b>	<b>74,54%</b>	<b>73,87%</b>

Die Erträge aus Zuwendungen bilden mit durchschnittlich 74 % den Hauptteil der Gesamterträge. Es besteht eine Abhängigkeit gegenüber Dritten. Zuweisungen werden von Dritten geleistet, damit der Landkreis der Erfüllung seiner öffentlichen Aufgaben nachkommen kann. Die Finanzkraft des Landkreises kann demnach als gering eingeschätzt werden.

Die Zuwendungsquote wird aus dem Anteil der Erträge aus Zuwendungen an den ordentlichen Erträgen ermittelt. Die Erträge aus Zuwendungen beinhalten:

Erträge aus Zuwendungen	2025	2026
	Angaben in TEUR	
Allgemeine Schlüsselzuweisungen	62.046,7	75.900,0
Bedarfszuweisungen	0	0
Investive Schlüsselzuweisung für Instandhaltung	0	0
Sonstige allgemeine Zuweisungen	32.170,4	32.170,4
Zuweisungen und Zuschüsse für lfd. Zwecke	33.573,4	29.922,5
Erträge aus der Auflösung von Sonderposten	44.078,5	43.561,8
Allgemeine Umlagen (Kreisumlage, Finanzausgleichsumlage)	156.585,7	136.850,0
Aufgabenbezogene Leistungsbeteiligung des Bundes	186.875,2	200.961,9

### Transferaufwandsquote

Die Transferaufwandsquote ermittelt den Anteil an ordentlichen Aufwendungen für Transferaufwendungen. Vergleiche mit anderen Landkreisen in Sachsen über Minimum/Mittelwert/Maximum können für Aussagen/Wertungen herangezogen werden.

	Nachtrag 2024	2025	2026
$\frac{\text{Transferaufwendungen} \cdot 100}{\text{Ordentliche Aufwendungen}}$	$\frac{406.852,4 \text{ TEUR} \cdot 100}{686.224,0 \text{ TEUR}}$	$\frac{450.275,2 \text{ TEUR} \cdot 100}{758.833,4 \text{ TEUR}}$	$\frac{486.656,2 \text{ TEUR} \cdot 100}{801.348,9 \text{ TEUR}}$
<b>Transferaufwandsquote</b>	<b>59,29%</b>	<b>59,34%</b>	<b>60,73%</b>

Die Transferaufwandsquote setzt Aufwendungen für Transferleistungen (KKL 43), wie Aufwendungen für Zuweisungen und Zuschüsse für laufende Zwecke, Sozialtransferaufwendungen und allgemeine Umlagen ins Verhältnis zur Summe der ordentlichen Aufwendungen. Diese Kennziffer gibt darüber Auskunft, welcher Anteil an den ordentlichen Aufwendungen für Transferleistungen aufgewendet wird.

Die Transferaufwendungen steigen im Vergleich Nachtragsplan 2024 zum Plan 2025 um 43,4 Mio. EUR an. Gegenüber dem Jahr 2026 ist ein Anstieg um 36,4 Mio. EUR geplant. Der Anteil an den ordentlichen Aufwendungen, welcher für Transferleistungen aufgewendet wird, liegt bei durchschnittlich 59,8 %. Ursächlich hängen diese Steigerungen mit den ständig steigenden Belastungen im Sozialen Bereich zusammen.

### Sozialtransferaufwandsquote

Die Sozialtransferaufwandsquote ermittelt den Anteil an ordentlichen Aufwendungen, welcher für Sozialtransferaufwendungen und für Zuweisungen und Zuschüsse lfd. Zwecke aufgewendet wird. Die Quote sollte niedrig sein, da diese ein Abbild strukturschwacher Regionen/Landkreise darstellt. Vergleiche mit anderen Landkreisen in Sachsen können für Aussagen/Wertungen herangezogen werden.

	Nachtrag 2024	2025	2026
$\frac{\text{Sozialtransferaufwendungen} + \text{Zuweisungen und Zuschüsse für lfd. Zwecke} \cdot 100}{\text{Ordentliche Aufwendungen}}$	$\frac{365.293,2 \text{ TEUR} \cdot 100}{686.224,0 \text{ TEUR}}$	$\frac{404.297,0 \text{ TEUR} \cdot 100}{758.833,4 \text{ TEUR}}$	$\frac{436.668,6 \text{ TEUR} \cdot 100}{801.348,9 \text{ TEUR}}$
<b>Sozialtransferaufwandsquote</b>	<b>53,23%</b>	<b>53,28%</b>	<b>54,49%</b>

Diese Kennziffer gibt darüber Auskunft, welcher Anteil an den ordentlichen Aufwendungen für Sozialtransferleistungen aufgewendet wird. Die Sozialtransferaufwandsquote mit durchschnittlich 53,7 % besagt, dass über die Hälfte der vom Landkreis geleisteten Aufwendungen für Sozialtransferleistungen eingesetzt werden. Ursächlich hängen diese Steigerungen mit den ständig steigenden Belastungen im Sozialen Bereich zusammen. Diese Quote wird als Ausdruck einer strukturschwachen Region gewertet.

#### Personalintensität

Die Kennzahl der Personalintensität ermittelt, welcher Anteil der ordentlichen Aufwendungen für das Personal aufgewendet wird. Für eine interne Steuerung können Vergleiche mit anderen Landkreisen in Sachsen über Minimum/Mittelwert/Maximum unter Beachtung unterschiedlicher Ausgliederungsgrade (Kernhaushalt) bzw. Aufgabenübertragungen an Dritte erfolgen.

	Nachtrag 2024	2025	2026
Personalaufwendungen *100	109.473,2 TEUR *100	119.495,5 TEUR *100	122.981,5 TEUR *100
Ordentliche Aufwendungen	686.224,0 TEUR	758.833,4 TEUR	801.348,9 TEUR
<b>Personalintensität</b>	<b>15,95%</b>	<b>15,75%</b>	<b>15,35%</b>

Die Personalintensität gibt an, welchen Anteil die Personalaufwendungen an den ordentlichen Aufwendungen ausmachen oder anders formuliert, welcher Teil der ordentlichen Aufwendungen wird für das Personal benötigt.

#### Sach- und Dienstleistungsaufwandsquote

Die Sach- und Dienstleistungsaufwandsquote bestimmt den Anteil der Summe der Aufwendungen für Sach- und Dienstleistungen an den ordentlichen Aufwendungen.

	Nachtrag 2024	2025	2026
Sach- und Dienstleistungen *100	67.419,6 TEUR *100	69.808,9 TEUR *100	68.980,9 TEUR *100
Ordentliche Aufwendungen	686.224,0 TEUR	758.833,4 TEUR	801.348,9 TEUR
<b>Aufwandsquote</b>	<b>9,82%</b>	<b>9,20%</b>	<b>8,61%</b>

Die Kennzahl Sach- und Dienstleistungsquote lässt erkennen, in welchem Ausmaß sich der Landkreis für die Inanspruchnahme von Leistungen Dritter entschieden hat. Eine hohe Quote könnte einen Hinweis auf verstärkte Privatisierung sein.

### Abschreibungsquote

Die Abschreibungsquote ist eine Kennzahl, die das Verhältnis der Abschreibungen im ordentlichen Ergebnis zu den ordentlichen Aufwendungen anzeigt.

	Nachtrag 2024	2025	2026
$\frac{\text{Abschreibungen} \cdot 100}{\text{Ordentliche Aufwendungen}}$	16.839,1 TEUR *100	18.256,0 TEUR *100	18.742,9 TEUR *100
	686.224,0 TEUR	758.833,4 TEUR	801.348,9 TEUR
<b>Abschreibungsquote</b>	<b>2,45%</b>	<b>2,41%</b>	<b>2,34%</b>

Die Abschreibungsquote sinkt von 2,45% im Jahr 2024 auf 2,34% im Jahr 2026. Der Abschreibungsquote kann eine untergeordnete Rolle zugewiesen werden. Da es sich hierbei um fixe Aufwendungen handelt ist es für den Landkreis schwierig, Einfluss auf diese Aufwendungen zu nehmen bzw. darüber zu steuern. Wiederum wird durch diese Position der Haushaltsausgleich erschwert. Durch Anschaffungen und Investitionen in bestehendes Vermögen müssen höhere Abschreibungen geplant werden.

### Steuerquote

Die Steuerquote stellt den prozentualen Anteil der Steuererträge an den ordentlichen Erträgen dar und gibt den Grad der Abhängigkeit von Steuererträgen an. Erträge, wie beispielsweise der Gemeindeanteil an der ESt/USt, die Gemeindesteuern und weitere steuerähnliche Abgaben, verbleiben überwiegend bei den kreisangehörigen Städten und Gemeinden.

	Nachtrag 2024	2025	2026
$\frac{\text{Steuererträge} \cdot 100}{\text{Ordentliche Erträge}}$	3.813,7 TEUR *100	2.950,0 TEUR *100	2.650,0 TEUR *100
	638.682,4 TEUR	691.379,8 TEUR	703.038,6 TEUR
<b>Steuerquote</b>	<b>0,60%</b>	<b>0,43%</b>	<b>0,38%</b>

Beim Landkreis setzt sich diese Position aus Steuern und ähnlichen Abgaben des KdU Produktes zusammen.

## 10 Darstellung der Schlüsselprodukte

Den 35 Teilhaushalten wurden entsprechend der sachlichen Zuständigkeit die Produkte zugeordnet. Es wurden insgesamt 163 Produkte gebildet. Die Produkte setzen sich aus 142 Fachprodukten (wesentliche Produkte) und 17 Verwaltungsprodukten (sonstige) zusammen. Alle Produkte sind definiert. Die Produktdefinition enthält eine kurze inhaltliche Beschreibung sowie Angaben zu den gesetzlichen Grundlagen, den Zielgruppen und Zielen sowie den Kennzahlen zur Messung der Zielerreichung. Das sind verbale Ausführungen zu den Produkten, welche mit Hilfe eines Formblattes von den jeweiligen Ämtern und verantwortlichen Mitarbeitern erstellt wurden und jährlich, zum Zeitpunkt der Planung, an eventuelle Veränderungen angepasst werden.

Die Abbildung aller Produkte im Haushaltsplan erfolgt indessen nicht. Es werden nur die Schlüsselprodukte abgebildet, d.h. Produkte, die örtlich von finanzieller und kommunalpolitischer Bedeutung sind (§ 59 Nr.42 SächsKomHVO). Die Schlüsselprodukte wurden mit dem Produktmerkmal 1 gekennzeichnet und deren Produktblätter sind dem Haushaltsplan beigelegt. Die Begrenzung der Darstellung auf diese ausgewählten Schlüsselprodukte soll eine Aufblähung des Haushaltsplanes in den Teilhaushalten verhindern (s. Kommentar zu § 4 SächsKomHVO).

Mit der Kennzeichnung von Schlüsselprodukten soll die Haushaltsdiskussion auf steuerungsrelevante Schwerpunkte gelenkt werden. Mit Hilfe von Kriterien sollte die Festlegung von Schlüsselprodukten und somit der Beschränkung auf ausgewählte Produkte erfolgen. Politische Standpunkte, demografische Aspekte und Konsolidierungszwang beeinflussen als Auswahlkriterien die Zielbildung und die Erhebung bestimmter Produkte zu Schlüsselprodukten. Ebenso können Produkte von erheblicher finanzieller Bedeutung zu Schlüsselprodukten erhoben werden.

Der Produktrahmen unterliegt finanzstatistischen Kriterien. Die Verbindlichkeit des Produktrahmens (VwV KomHSys vom 11.12.2019) besagt, dass die Untergliederung in Produktbereiche, Produktgruppen sowie einzelne Produktuntergruppen verbindlich vorgeschrieben ist. Somit kann den Anforderungen an Statistiken entsprochen werden.

Budget	Bezeichnung	Produkt	Bezeichnung
41.01	Sozialamt	31.1.2.01	Hilfe zur Pflege
45.01	Jugendamt	36.1.1.01 36.3.1.01	Förderung von Kindern in Kitas und Tagespflege Jugendsozialarbeit, Erzieherischer Kinder- und Jugendschutz, Familienbildung

## Doppischer Produktplan 2025

<b>Produktbereich</b>	31	<b>Soziale Hilfen</b>	<b>verantwortlich:</b> Herr Patzwahl
<b>Produktgruppe</b>	31.1	<b>Grundversorgung und Hilfen nach SGB XII</b>	<b>zuständig:</b> Sozialamt
<b>Produktuntergruppe</b>	31.1.2	<b>Hilfe zur Pflege</b>	<b>Produktart:</b> extern
<b>Produkt</b>	31.1.2.01	<b>Hilfe zur Pflege</b>	<b>Rechtsbindung:</b> muss <b>Produktmerkmal:</b> Schlüsselprodukt
<b>Beschreibung</b>			
<p>Maßnahmen, die die notwendige Pflege für die Hilfesuchenden sicherstellen, die Beschwerden erleichtern, helfen und die Bereitschaft der Pflegepersonen erhalten. Unterstützung und Mobilisierung der Leistungsberechtigten. Pflegegeld bei erheblicher, bei schwerer und bei schwerster Pflegebedürftigkeit in häuslicher Pflege. Übernahme von angemessenen Aufwendungen für Pflegepersonen. Angemessene Beihilfen für Pflegebedürftige, die die Anforderungen für die Zahlung eines Pflegegeldes nicht erfüllen. Aufwendungen für Beiträge der Pflegepersonen oder der besonderen Pflegekraft für eine angemessene Alterssicherung. Kostenübernahme für eine besondere Pflegekraft (Pflegedienst). Bereitstellung von Hilfsmitteln, die zur Erleichterung der Pflege oder zur Linderung der Beschwerden beitragen oder eine selbständigere Lebensführung ermöglichen. Teilstationäre Pflege zur Ergänzung der häuslichen Pflege, Vollstationäre Pflege und Kurzzeitpflege, wenn die häusliche Pflege nicht erbracht werden kann.</p>			
<b>Zielgruppe</b>			
Einwohner			
<b>Ziele</b>			
wirtschaftliche Sicherstellung einer bedarfsgerechten Versorgung pflegebedürftiger Einwohner, Erhaltung der Pflegebereitschaft, Gewährleistung eines selbständigen und selbstbestimmten Lebens, Teilhabe am Leben in der Gemeinschaft			
<b>Gesetzliche Grundlage</b>			
7. Kapitel SGB XII § 61 Abs. 2 7. Kapitel SGB XII § 64 Abs. 1,2,3 7. Kapitel SGB XII § 65 Abs. 1			
<b>Kenn- u. Messzahlen</b>			
<p>Hilfe zur Pflege außerhalb von Einrichtungen: Zweck der Hilfe zur häuslichen Pflege ist die besondere Betreuung kranker oder körperlich, geistig oder seelisch behinderter Personen. Die erforderliche Hilfe zur Pflege ist gem. § 5 61 ff. SGB XII soweit wie möglich außerhalb von vollstationären Einrichtungen zu gewähren, dies gilt nicht bei Zumutbarkeit einer adäquaten vorhandenen Einrichtung und unverhältnismäßigen Mehrkosten der ambulanten Hilfe. Voraussetzung für die häusliche Pflege ist, dass ehrenamtliche Kräfte und ggf. unter angemessener Hinzuziehung professioneller Pflegekräfte (Sozialstationen, Pflegedienst und dgl.) die häusliche Pflege absichern. Dazu sind Feststellungen des tatsächlichen Pflegebedarfes im Rahmen von Hilfebedarfsplanungen durch den Sozialen Dienst des Sozialamtes nötig. Häusliche Pflege gem. § 63 SGB XII umfasst Pflegegeld für erheblich Pflegebedürftige, Pflegegeld für Schwerpflegebedürftige, Pflegegeld für Schwerstpflegebedürftige und die Übernahme angemessener Kosten für eine besondere Pflegekraft (in der Regel Sozialstation oder Pflegedienste). Hilfe zur Pflege in stationären Einrichtungen: Kann die häusliche Pflege nicht mehr ausreichend sichergestellt werden, besteht ein Rechtsanspruch auf Hilfe zur Pflege in teilstationären Einrichtungen oder vollstationären Pflegeheimen entsprechend der jeweils individuellen Pflegestufe. Die stationären Pflegeentgelte setzen sich aus Kosten für die Pflegestufe, den Kosten für Unterkunft und Verpflegung und den Investitionskosten zusammen, die jede Einrichtung mit den gesetzlichen Pflegeversicherungen und dem überörtlichen Sozialhilfeträger aushandeln muss.</p>			
<b>Kennzahlen</b>			
		Einheit	Plan 2024      Plan 2025      Plan 2026
Entwicklung Hilfeleistungen außerhalb der Einrichtungen	€	8.115.000	10.795.900      11.798.900
Entwicklung Hilfeleistungen in Einrichtungen	€	8.796.000	11.405.700      12.466.000

### Doppischer Produktplan 2025

Produktbereich	36	Kinder-, Jugend- und Familienhilfe (SGB VIII)	verantwortlich: Frau Möller
Produktgruppe	36.1	Förderung von Kindern in Tageseinrichtungen und in Tagespflege und Übernahme	zuständig: Jugendamt
Produktuntergruppe	36.1.1	Förderung von Kindern in Tageseinrichtungen	Produktart: extern
Produkt	36.1.1.01	Förderung von Kindern in Kitas und Tagespflege	Rechtsbindung: muss Produktmerkmal: Schlüsselprodukt

**Beschreibung**  
 Übernahme von Teilnehmerbeiträgen für Kinder aus Familien mit geringem Familieneinkommen, Erstattung des Absenkungsbeitrages beim Elternbeitrag an den Träger der Kindertageseinrichtungen. Finanzierung der Tagespflege sowie die Elternbeitragsfestsetzung, Beratung und Unterstützung bei der Optimierung der Qualität. Begleitung von Einrichtungen und Tagespflegepersonen in der Arbeit mit den Kindern und ihren Familien. Begleitung im Betriebserlaubnisverfahren bzw. Erteilung der Erlaubnis zur Tagespflege. Zusammenarbeit mit der ISP zur Fortschreibung der Bedarfsplanung, Beratung von Kommunen, Einrichtungen, Tagespflegepersonen und Eltern.

**Zielgruppe**  
 Kinder/Jugendliche, Eltern

**Ziele**  
 Teilhabechancen der Kinder am Angebot der Kindertagesstätten trotz geringem Familieneinkommen durch die Übernahme des Elternbeitrages sichern. Vergütung der Tagesmütter, Finanzierung der Absenkungsbeiträge nach SächsKitG., Aufbau und Erhalt eines bedarfsgerechten Angebotes an Plätzen in Einrichtungen und Tagespflege, Sicherung des qualitativ hochwertigen Anspruchs in Einrichtungen und Tagespflege, Effektiver Einsatz der zur Verfügung gestellten Ressourcen, Einhaltung der Planvorgaben

**Gesetzliche Grundlage**  
 §§ 22, 22a, 23, 43, 45, 46 und 90 Abs. 3, 4 SGB VIII sowie §§ 8, 10, 21 SächsKitaG

**Kenn- u. Messzahlen**  
 2. Übernahmequote - Verhältnis der im April angemeldeten Kinder zu den Kindern, bei denen der Elternbeitrag übernommen wird  
 3. Bedarfsverhältnis - Verhältnis der Übernahmen des Elternbeitrages nach Betreuungsstunden (6 und 9 Stunden Betreuung)  
 4. Übernahmen Geschwisterermäßigung - Anteil der im April angemeldeten Kinder mit abgesenkten Beiträgen

**Kennzahlen**

	Einheit	Plan 2024	Plan 2025	Plan 2026
Kosten pro Kind	€	1.032,05	997,39	1.027,08
Übernahmequote	%	16,05	17,56	17,91
Bedarfsverhältnis ( Übernahmen 6 Stunden )	%	66,56	62,62	62,59
Bedarfsverhältnis ( Übernahmen 9 Stunden )	%	33,62	37,44	37,41
Übernahme Geschwisterermäßigung	%	44,36	43,02	43,45

**Messzahlen**

	Einheit	Plan 2024	Plan 2025	Plan 2026
angemeldete Kinder per 01. April	Kinder	17.335	17.464	17.464
Übernahmen des Elternbeitrages	Fälle	2.783	3.067	3.128
Übernahmen Krippe/Kita gesamt	Fälle	1.621	1.787	1.823
Übernahmen Krippe/Kita 6 Stunden	Fälle	1.079	1.119	1.141
Übernahmen Krippe/Kita 9 Stunden	Fälle	545	669	682
Geschwisterermäßigung	Fälle	7.690	7.513	7.588

## Doppischer Produktplan 2025

Produktbereich	36	Kinder-, Jugend- und Familienhilfe (SGB VIII)	verantwortlich: Frau Heinze
Produktgruppe	36.3	Sonstige Leistungen der Kinder-, Jugend- und Familienhilfe	zuständig: Jugendamt
Produktuntergruppe	36.3.1	Jugendsozialarbeit, Erzieherischer Kinder- und Jugendschutz	Produktart: extern
Produkt	36.3.1.01	Jugendsozialarbeit, Erzieherischer Kinder- und Jugendschutz, Familienbildung	Rechtsbindung: soll Produktmerkmal: Schlüsselprodukt

**Beschreibung**  
 sozialpädagogische Hilfen für junge Menschen zum Ausgleich sozialer Benachteiligung oder Überwindung individueller Beeinträchtigung, Leistungen des erzieherischen Kinder- und Jugendschutzes für junge Menschen und Erziehungsberechtigte. Koordinierung der Förderung der Erziehung in der Familie

**Zielgruppe**  
 Kinder/Jugendliche, Eltern, Vereine/Verbände

**Ziele**  
 Angebote der Jugendsozialarbeit für junge Menschen, die aufgrund ihrer sozialen Benachteiligungen oder individuellen Beeinträchtigungen in erhöhtem Maße Hilfe und besonderer Förderung bedürfen. Integration. Befähigung junger Menschen sich vor gefährdenden Einflüssen zu schützen und der Erziehungsberechtigten Kinder und Jugendliche zu schützen. Unterstützung der Erziehungsberechtigten bei der Wahrnehmung ihrer Erziehungsverantwortung und Lösung von Konfliktsituationen Vorbereitung auf Ehe, Partnerschaft und das Zusammenleben mit Kindern, Familienfreizeit und -erholung. Kooperation und Aushandlung mit Träger der freien Jugendhilfe, Umsetzung des Jugendhilfeplanes mit der Bereitstellung von bedarfsgerechten Angeboten. Fachliche Beratung nach aktueller Rechtslage, ausgewogene Mischung von Fachkräften und ehrenamtlichen Tätigen. Aufbau von Netzwerken zur Kooperation im Bereich der Jugendsozialarbeit, Erz. Kinder- und Jugendschutz und Familienbildung

**Gesetzliche Grundlage**  
 §§ 13, 14 und 16 SGBVIII

**Kenn- u. Messzahlen**  
 Jährliche Aufwendungen je 1.000 Einwohner // Förderquote Jugendliche im Alter von 0 bis 27 Jahren Die Kennzahlen geben Auskunft über die durchschnittlichen Aufwendungen für Jugendliche im Landkreis Görlitz im Alter von 0 bis 27 Jahre für die Jugendsozialarbeit, Erzieherischen Kinder- und Jugendschutz und Familienplanung

Kennzahlen	Einheit	Plan 2024	Plan 2025	Plan 2026
jährliche Aufwendungen je 1.000 Einwohner	€	3.400,71	0,00	0,00
Förderquote	%	6,46	6,82	6,63

Messzahlen	Einheit	Plan 2024	Plan 2025	Plan 2026
Jugendliche (im Alter von 0 bis 27 Jahren)	Jugendl.	53.243	55.000	55.000

## 11 Änderungen der Budgets und Produkte

Gegenüber dem Doppelhaushaltsplan 2023/2024 ergeben sich in der Produktstruktur und in der Budgetzuordnung zum 01.01.2025 folgende Änderungen:

### Neue Budgets / Neue Produkte

Budget	Bezeichnung	Produkt	Bezeichnung
01.04	Bürgerservice		
01.05	Organisationsentwicklung und Beratung		
80.02	Dezernat I	11.1.2.06	Stabstelle Haushalt/ Controlling
80.07	Beteiligungen	11.1.1.12	Beteiligungsmanagement
		25.4.1.12	Kulturförderung BetM
		41.1.1.12	Kommunale Krankenhäuser
		51.1.1.12	Strategie- und Kreisentwicklung BetM
		57.1.1.12	Wirtschaftsförderung BetM
		57.3.1.12	Gewinnausschüttung Sparkasse und anderer Beteiligungen des Landkreises
		57.5.1.12	Tourismusförderung BetM

### Zuordnung / Neue Budgets

Doppelhaushalt 2023/2024				Doppelhaushalt 2025/2026			
Budget				Budget NEU			
01.01	Hauptamt	11.1.6.03	IT- Informationstechnik	01.02	IT- Informationstechnik	11.1.6.03	IT- Informationstechnik
		12.2.2.02	Bürgerservice	01.04	Bürgerservice	12.2.2.02	Bürgerservice
01.02	Personalamt	11.1.2.02	Personal-angelegenheiten	01.01	Haupt- und Personalamt	11.1.2.02	Personal-angelegenheiten
		11.1.2.11	Aus- und Fortbildung			11.1.2.11	Aus- und Fortbildung
80.02	Dezernat I	11.1.2.01	Organisations-angelegenheiten	01.05	Organisationsentwicklung und Beratung	11.1.2.01	Organisationsentwicklung und Beratung

### Änderung Budgetbezeichnung

Budget	Bezeichnung Doppelhaushalt 2023/2024	Bezeichnung Doppelhaushalt 2025/2026
01.01	Hauptamt	Haupt- und Personalamt
01.02	Personalamt	IT- Informationstechnik
01.03	Finanzverwaltung	Zentrales Rechnungswesen
60.03	Bauaufsichtsamt	Bauaufsicht
80.07	Corona	Beteiligungen

### Änderungen Produktbezeichnungen

Produkt	Bezeichnung Doppelhaushalt 2023/2024	Bezeichnung Doppelhaushalt 2025/2026
11.1.3.01	Finanzverwaltung	Zentrales Rechnungswesen
11.1.2.01	Organisationsangelegenheiten	Organisationsentwicklung und Beratung
11.1.6.99	Verwaltungsprodukt Hauptamt	Verwaltungsprodukt Haupt- und Personalamt
53.6.1.01	Versorgung mit techn. Informations- und Telekommunikationsinfrastruktur	Breitband

### Wegfall von Budget

30.01 Kultur

### Wegfall von Produkten

11.1.2.99 Verwaltungsprodukt Personalamt

25.4.1.01 Kulturförderung

25.4.1.02 Kulturraum

41.1.1.01 Kommunale Krankenhäuser

51.1.1.03 Naturpark Zittauer Gebirge

57.3.1.01 Gewinnausschüttung Sparkasse und andere Beteiligungen des Landkreises

57.5.1.02 Unterstützung der Erlebnisbäder

## 12 Haushaltsvermerke

Grundlage für die Gestaltung der Zweckbindung, Deckungsfähigkeit und Übertragbarkeit bilden die §§ 18 bis 21 SächsKomHVO.

### Zweckbindung:

Auf der Grundlage von § 19 werden zweckgebundene Erträge/Einzahlungen zur Verwendung von entsprechenden Aufwendungen/ Auszahlungen als deckungsfähig erklärt. Mehraufwendungen gelten hier nicht als überplanmäßige Aufwendungen.

### Deckungsfähigkeit:

Unter Beachtung von § 20 Abs. 1 SächsKomHVO sind Aufwendungen im Ergebnishaushalt, die zu einem Budget gehören, gegenseitig deckungsfähig, wenn im Haushaltsplan nichts anderes bestimmt wird. Zahlungsunwirksame Aufwendungen dürfen nicht zugunsten zahlungswirksamer Aufwendungen für deckungsfähig erklärt werden.

Auf der Grundlage von § 20 Abs. 2 SächsKomHVO werden die Personalaufwendungen aller Hauptbudgets (einschließlich Teilbudgets und zugeordneter Produkte) im Gesamtbudgetplan für gegenseitig deckungsfähig erklärt.

Nach § 20 Abs. 4 SächsKomHVO werden zahlungswirksame Aufwendungen eines Budgets im Ergebnishaushalt als einseitig deckungsfähig für Auszahlungen des Budgets im Finanzhaushalt erklärt.

Nach § 20 Abs. 2 i.V.m. Abs. 3 SächsKomHVO werden Auszahlungen für Tiefbaumaßnahmen für gegenseitig deckungsfähig erklärt. Dies soll eine unterjährige Anpassung auf Förderungen und Priorisierungen von Tiefbaumaßnahmen erleichtern.

### Übertragbarkeit und Verfügbarkeit

Nach § 21 Abs. 2 SächsKomHVO werden die Ansätze für Aufwendungen eines Budgets ganz oder teilweise für übertragbar erklärt, wenn die dringende Notwendigkeit besteht.

Ansätze für Aufwendungen eines Budgets werden für übertragbar erklärt, wenn es sich um kostenrechnende Einrichtungen handelt (u.a. Wolfsbüro, Rettungsdienst).

Nach § 21 Abs. 3 SächsKomHVO bleiben Aufwendungen/Auszahlungen aus zweckgebundenen Erträgen /Einzahlungen auf Grund von rechtlichen Verpflichtungen bis zu Fälligkeit der letzten Zahlung verfügbar.

Nicht realisierte Aufwendungen/Auszahlungen, welche aus Fördermitteln, Spenden oder anderen zweckgebundenen Mitteln finanziert werden, werden für übertragbar erklärt.

Die Übertragbarkeit erfolgt auf Antrag der Fachämter und nach Bestätigung durch den Fachbediensteten für das Finanzwesen unter Beachtung des Gesamtergebnisses.

### 13 Personalentwicklung Stellenplan

Für das Haushaltsjahr 2025 sind im Soll-Stellenplan 1.727,86 VZÄ und für das Jahr 2026 sind 1.721,86 VZÄ-Stellenplanstellen ausgewiesen. Im Stellenplan für 2024 (Nachtrag) waren an gleicher Stelle 1.735,29 VZÄ geplant.

In den ausgewiesenen Stellenplanstellen sind sowohl ATZ-Passiv-Stellen (inklusive Stellen für die Freistellungsphase im Rahmen der Dienstvereinbarung zur Mobilzeitarbeit in Verbindung mit einem vorzeitigen Renteneintritt) als auch Drittmittelstellen enthalten.

**Strukturanpassungen** – Gemäß Kreistagsbeschluss wurde zum 01.04.2024 eine umfangreiche Strukturänderung im Landratsamt durchgeführt. Im Dezernat I wurde die Finanzverwaltung aufgelöst und deren Aufgaben werden durch die Abteilung Zentrales Rechnungswesen fortgeführt. Teile des Amtes werden zukünftig ihre Arbeit in der Stabsstelle Kreishaushalt / Controlling erfüllen. Das Personalamt wurde aufgelöst, die Aufgaben werden größtenteils im Sachgebiet Personal im Hauptamt fortgeführt. Als Kompensation wechseln die Abteilung IT und die Abteilung Bürgerservice direkt in den Geschäftsbereich des Dezernates I. Im Dezernat III wurde das Bauaufsichtsamt in die Abteilung Bauaufsicht umgewandelt.

Ab 01.01.2025 wird der Kulturraum Oberlausitz-Niederschlesien aus der Struktur des Landratsamtes herausgelöst und seine Aufgaben fortan als eigenständiger Betrieb erfüllen.

**Personalmanagement** – Wie bereits in den vergangenen Jahren wird die größte Herausforderung im Personalmanagement darin bestehen, dem Fachkräftemangel in Folge des immer spürbareren demografischen Wandels durch gezielte Personalplanung, Personalgewinnung und Personalerhaltung zu begegnen um eine quantitativ und qualitativ passende Personalausstattung für die Landkreisverwaltung zu ermöglichen.

Vor dem Hintergrund des Fachkräftemangels in Verbindung mit einer immer geringeren Finanzausstattung muss es Ziel sein, gemeinsam mit der Abteilung Organisationsentwicklung und -beratung und den Fachämtern Strategien zu entwickeln, um durch Prozessanpassungen und Digitalisierung die anstehenden Aufgaben auch mit einer geringeren Personalausstattung bewältigen zu können.

Infolge der zudem stetig wachsenden Konkurrenz auf dem regionalen Arbeitsmarkt wird der Entwicklung einer eigenen Arbeitgebermarke (Employer Branding) zur gezielten Ansprache geeigneter Fach- und Nachwuchskräfte, welche die Vorzüge des Arbeitens im Öffentlichen Dienst weiter in den Fokus stellt und auf die Bedürfnisse einer neuen Generation zukünftiger Beschäftigter eingeht, eine immer größere Bedeutung zukommen.

Aber nicht nur für die Personalgewinnung, sondern auch für die Personalbindung müssen neue Ansätze und Maßnahmen entwickelt werden, um sowohl die Gesundheit als auch die Zufriedenheit der bestehenden Mitarbeitenden zu steigern und somit die Fluktuationsrate möglichst gering zu halten.

In diesem Zusammenhang liegt der Fokus neben dem weiteren Ausbau des Betrieblichen Gesundheitsmanagements und des Betrieblichen Eingliederungsmanagements auch auf dem Thema Gesunde Führung. Ein wesentlicher Schwerpunkt liegt folglich auch in der Gewinnung und Entwicklung qualifizierter Nachwuchsführungskräfte, welche durch die Orientierung an dem Leitbild Unternehmenskultur für eine angenehme und motivierende Führungskultur zu einer steigenden Mitarbeiterzufriedenheit führen.

Zusammengefasst ergibt sich für den Soll-Stellenplan 2025 und 2026 des Landratsamtes Görlitz folgende Stellenausstattung (in VZÄ):

	<b>2025</b>		<b>2026</b>	
Kommunale Wahlbeamte:	3,00	VZÄ	3,00	VZÄ
Laufbahnbeamte:	50,00	VZÄ	49,00	VZÄ
tariflich Beschäftigte: (einschl. Jobcenter Landkreis Görlitz)	1.674,86	VZÄ	1.669,86	VZÄ
<b>Summe:</b>	<b>1.727,86</b>	<b>VZÄ</b>	<b>1.721,86</b>	<b>VZÄ</b>
<b>davon</b>				
<b>Stellenplanstellen:</b>	<b>1.649,54</b>	<b>VZÄ</b>	<b>1.646,54</b>	<b>VZÄ</b>
<b>ATZ-Passiv-Stellen:</b>	<b>13,00</b>	<b>VZÄ</b>	<b>10,00</b>	<b>VZÄ</b>
<b>Drittmittelstellen:</b>	<b>65,32</b>	<b>VZÄ</b>	<b>65,32</b>	<b>VZÄ</b>

Für die Folgejahre bis 2029 ist die nachfolgend dargestellte Entwicklung der Stellenplanstellen\* (VZÄ) des Landratsamtes vorgesehen:

<b>2025</b>	<b>2026</b>	<b>2027</b>	<b>2028</b>	<b>2029</b>
1.649,54	1.646,54	1.652,00	1.649,14	1.649,14

\*ohne Ausbildungsstellen, ATZ-Passiv-Stellen und Drittmittelstellen.

Ab 01.01.2027 kommen 15 VZÄ aus dem Pakt für öffentliche Gesundheit hinzu (derzeit Drittmittel)

Die Anlage „Sondervermögen“ entfällt.

Vermerke ku - künftig umzuwandeln sind derzeit im Stellenplan nicht angewandt und werden daher nicht abgebildet.

## 14 Übersicht über die Bürgschaften

Nr.	Empfänger	Zweck	Betrag	Kreistagsbeschluss		Genehmigung vom	Stand 01.01.2025 EUR
				Nummer	Datum		
1	Trixi-Park GmbH	Ausfallbürgschaft	2.556.070,54 €	390/2004	28.04.2004	09.07.2004	2.024.133,47
<b>Summe</b>							<b>2.024.133,47</b>

# 15 Beteiligungen des Landkreises

Organigramm der Beteiligungen des Landkreises Görlitz  
(Stand: 31. Dezember 2024)



\* Europäischer Verbund für territoriale Zusammenarbeit

Für folgende Beteiligungen sind Zuschüsse eingeplant:

Beteiligungen	Produkt	RE 2023	NT 2024	Plan 2025	Plan 2026	Plan 2027	Plan 2028	Plan 2029
- in EUR -								
Schlesisch - Oberlausitzer Museumsverbund mbH	25.4.1.12	157.718,28	157.800	157.800	157.800	157.800	157.800	157.800
Gerhart - Hauptmann - Theater Görlitz - Zittau GmbH	25.4.1.12	3.396.832,00	3.356.900	4.085.000	4.210.500	4.318.500	4.426.500	4.534.000
Kultur- und Weiterbildungs GmbH	25.4.1.12	2.475.000,00	2.650.000	2.725.000	2.800.000	2.875.000	2.950.000	3.025.000
Entwicklungsgesellschaft Niederschl. Oberlausitz mbH	57.1.1.12	140.000,00	150.000	150.000	150.000	150.000	150.000	150.000
WEM Gesellschaft zur Betreuung der Waldeisenbahn	57.5.1.01	49.770,00	49.700	49.800	49.800	49.800	49.800	49.800

## Doppischer Budgetplan 2025

<b>Ergebnishaushalt</b>	Ergebnis 2023	Nachtrag 2024	Ansatz 2025	Ansatz 2026	Ansatz 2027	Ansatz 2028	Ansatz 2029
<b>Muster 5</b>	EUR	EUR	EUR	EUR	EUR	EUR	EUR
	1	2	3	4	5	6	7
1 Steuern und ähnliche Abgaben nach Arten	4.147.395,38	3.813.700	2.950.000	2.650.000	2.650.000	2.650.000	2.650.000
darunter: Grundsteuer A, B, C und D	0,00	0	0	0	0	0	0
Gewerbesteuer	0,00	0	0	0	0	0	0
Gemeindeanteil an der Einkommensteuer	0,00	0	0	0	0	0	0
Gemeindeanteil an der Umsatzsteuer	0,00	0	0	0	0	0	0
2 + Zuweisungen, Umlagen nach Arten und aufgelöste Sopo	439.267.251,63	478.311.100	515.329.890	519.366.600	537.303.650	503.706.585	515.807.453
darunter: allgemeine Schlüsselzuweisungen	64.442.915,00	79.384.600	62.046.700	75.900.000	95.900.000	100.695.000	105.729.800
sonstige allgemeine Zuweisungen	37.478.863,30	39.682.100	32.170.400	32.170.400	19.670.400	19.670.400	19.670.400
allgemeine Umlagen	136.217.222,60	114.971.700	156.585.740	136.850.000	143.675.000	150.841.300	158.365.800
aufgelöste Sonderposten	14.423.527,79	31.252.300	44.078.500	43.561.800	43.398.800	0	0
3 + sonstige Transfererträge	11.821.355,11	11.651.000	12.644.400	13.221.700	13.457.300	13.494.400	13.550.800
4 + öffentlich-rechtliche Leistungsentgelte	62.819.479,00	61.218.500	62.504.800	68.695.000	69.550.300	49.844.500	50.789.400
5 + privatrechtliche Leistungsentgelte	5.486.072,86	5.051.700	4.743.900	4.761.700	4.665.700	3.764.500	3.775.000
6 + Kostenerstattungen und Kostenumlagen	62.900.104,72	72.967.500	83.614.100	87.406.800	88.159.100	89.904.000	91.779.300
7 + Zinsen und sonstige Finanzerträge	581.355,60	1.316.000	1.431.300	1.475.400	1.479.400	1.494.300	1.509.900
8 +/- aktivierte Eigenleistungen und Bestandsveränderungen	0,00	0	0	0	0	0	0
9 + sonstige ordentliche Erträge	20.154.575,97	4.352.900	8.161.400	5.461.400	5.461.400	5.393.400	5.393.400
<b>10 = ordentliche Erträge</b>	<b>607.177.590,27</b>	<b>638.682.400</b>	<b>691.379.790</b>	<b>703.038.600</b>	<b>722.726.850</b>	<b>670.251.685</b>	<b>685.255.253</b>
11 Personalaufwendungen	110.161.569,40	109.473.200	119.495.500	122.981.500	126.535.700	130.120.900	133.873.200
darunter: Zuführung zu Rückstellungen für Entgeltzahlungen Zeiten der Freistellung	233.276,23	8.400	0	0	0	0	0
12 + Versorgungsaufwendungen	0,00	0	0	0	0	0	0
13 + Aufwendungen für Sach- und Dienstleistungen	60.604.287,89	67.419.600	69.808.900	68.980.900	68.957.310	49.337.210	49.328.760
14 + Abschreibungen im ordentlichen Ergebnis	30.081.593,52	16.839.100	18.256.000	18.742.900	17.795.800	4.049.900	4.049.900
15 + Zinsen und sonstige Finanzaufwendungen	2.750.946,67	5.932.200	5.018.200	6.360.600	7.614.500	8.713.100	9.682.900
16 + Transferaufwendungen und Abschreibungen auf Sonderposten	375.882.132,75	429.238.900	485.017.950	521.243.750	540.448.500	519.258.185	528.283.340
darunter: Kreisumlage	0,00	0	0	0	0	0	0
Umlagen an Verwaltungsverbände	0,00	0	0	0	0	0	0
Umlagen an Zweckverbände	131.095,00	131.000	131.000	131.000	131.000	0	0
Sozialumlage	44.583.120,76	39.187.100	43.606.100	47.615.500	51.768.900	56.936.600	56.936.600
Abschr. auf Sopo für geleistete Investzuwendungen	4.926.210,42	22.386.500	34.742.800	34.587.600	34.457.900	164.900	164.900
17 + sonstige ordentliche Aufwendungen	52.665.651,38	57.321.000	61.236.800	63.039.200	63.378.250	63.135.750	64.294.400
<b>18 = ordentliche Aufwendungen</b>	<b>632.146.181,61</b>	<b>686.224.000</b>	<b>758.833.350</b>	<b>801.348.850</b>	<b>824.730.060</b>	<b>774.615.045</b>	<b>789.512.500</b>
<b>19 = ordentliches Ergebnis</b>	<b>-24.968.591,34</b>	<b>-47.541.600</b>	<b>-67.453.560</b>	<b>-98.310.250</b>	<b>-102.003.210</b>	<b>-104.363.360</b>	<b>-104.257.247</b>

## Doppischer Budgetplan 2025

<b>Ergebnishaushalt</b>	Ergebnis 2023	Nachtrag 2024	Ansatz 2025	Ansatz 2026	Ansatz 2027	Ansatz 2028	Ansatz 2029
<b>Muster 5</b>	EUR	EUR	EUR	EUR	EUR	EUR	EUR
	1	2	3	4	5	6	7
20 realisierbare außerordentliche Erträge	296.749,91	360.000	891.900	460.000	440.000	392.400	273.400
21 realisierbare außerordentliche Aufwendungen	282.977,15	298.500	876.900	301.000	301.000	296.400	296.400
<b>22 = Sonderergebnis</b>	<b>13.772,76</b>	<b>61.500</b>	<b>15.000</b>	<b>159.000</b>	<b>139.000</b>	<b>96.000</b>	<b>-23.000</b>
<b>23 = Gesamtergebnis als Überschuss oder Fehlbetrag</b>	<b>-24.954.818,58</b>	<b>-47.480.100</b>	<b>-67.438.560</b>	<b>-98.151.250</b>	<b>-101.864.210</b>	<b>-104.267.360</b>	<b>-104.280.247</b>
24 - veranschlagte Abdeckung von Fehlbeträgen des ordentlichen Ergebnisses aus Vorjahren	0,00	0	0	0	0	0	0
25 - veranschlagte Abdeckung von Fehlbeträgen des Sonderergebnisses aus Vorjahren	0,00	0	0	0	0	0	0
26 + Verrechnung eines Fehlbetrages im ordentlichen Ergebnis mit dem Basiskapital § 72 Abs. 3 S 3 SächsGemO	0,00	4.394.600	0	0	0	0	0
27 + Verrechnung eines Fehlbetrages im Sonderergebnis mit dem Basiskapital § 72 Abs. 3 S 3 SächsGemO	0,00	0	0	0	0	0	0
<b>28 = veranschl. Gesamtergebnis als Überschuss oder Fehlbetrag</b>	<b>-24.954.818,58</b>	<b>-43.085.500</b>	<b>-67.438.560</b>	<b>-98.151.250</b>	<b>-101.864.210</b>	<b>-104.267.360</b>	<b>-104.280.247</b>
<b>Fehlbetragsabdeckung</b>	<b>0,00</b>	<b>0</b>	<b>0</b>	<b>0</b>	<b>0</b>	<b>0</b>	<b>0</b>
29 Entnahme aus der Rücklage aus Überschüssen des ordentlichen Ergebnisses	0,00	0	0	0	0	0	0
30 Entnahme aus der Rücklage aus Überschüssen des Sonderergebnisses	0,00	0	0	0	0	0	0
31 Vortrag eines Fehlbetrages des ordentlichen Ergebnisses auf Folgejahre	0,00	84.530.700	0	0	0	0	0
32 Vortrag eines Fehlbetrages des Sonderergebnisses auf Folgejahre	0,00	0	0	0	0	0	0

## Doppischer Budgetplan 2025

<b>Finanzhaushalt</b>		Ergebnis 2023	Nachtrag 2024	Ansatz 2025	Ansatz 2026	Ansatz 2027	Ansatz 2028	Ansatz 2029
<b>Muster 7</b>		EUR	EUR	EUR	EUR	EUR	EUR	EUR
		1	2	3	4	5	6	7
1	Steuern und ähnliche Abgaben	4.147.395,38	3.813.700	2.950.000	2.650.000	2.650.000	2.650.000	2.650.000
	darunter: Grundsteuern A, B, C und D	0,00	0	0	0	0	0	0
	Gewerbesteuer	0,00	0	0	0	0	0	0
	Gemeindeanteil an der Einkommenssteuer	0,00	0	0	0	0	0	0
	Gemeindeanteil an der Umsatzsteuer	0,00	0	0	0	0	0	0
2 +	Zuweisungen und Umlagen lfd. Verwaltungstätigkeit	426.526.143,43	447.058.800	471.251.390	475.804.800	493.904.850	503.706.585	515.807.453
	darunter: allgemeine Schlüsselzuweisungen	64.442.914,99	79.384.600	62.046.700	75.900.000	95.900.000	100.695.000	105.729.800
	sonstige allgemeine Zuweisungen	36.526.340,51	39.682.100	32.170.400	32.170.400	19.670.400	19.670.400	19.670.400
	allgemeine Umlagen	135.799.375,30	114.971.700	156.585.740	136.850.000	143.675.000	150.841.300	158.365.800
3 +	sonstige Transfereinzahlungen	12.254.320,40	11.651.000	12.644.400	13.221.700	13.457.300	13.494.400	13.550.800
4 +	öffentlich-rechtliche Leistungsentgelte	61.545.388,29	61.218.500	62.504.800	68.695.000	69.550.300	49.844.500	50.789.400
5 +	privatrechtliche Leistungsentgelte	5.665.703,63	5.051.700	4.743.900	4.761.700	4.665.700	3.764.500	3.775.000
6 +	Kostenerstattungen und Kostenumlagen	63.050.300,26	72.967.500	83.614.100	87.406.800	88.159.100	89.904.000	91.779.300
7 +	Zinsen und sonstige Finanzeinzahlungen	580.609,08	1.316.000	1.431.300	1.475.400	1.479.400	1.494.300	1.509.900
8 +	sonst. haushaltswirksame Einz. lfd. Verwaltungstätigkeit	5.364.981,90	4.451.400	6.338.300	5.762.400	5.762.400	5.659.800	5.659.800
<b>9 =</b>	<b>Einzahlungen aus laufender Verwaltungstätigkeit</b>	<b>579.134.842,37</b>	<b>607.528.600</b>	<b>645.478.190</b>	<b>659.777.800</b>	<b>679.629.050</b>	<b>670.518.085</b>	<b>685.521.653</b>
10	Personalauszahlungen	110.613.977,34	110.360.100	119.761.800	123.280.300	126.763.700	130.392.000	134.167.100
11 +	Versorgungsauszahlungen	0,00	0	0	0	0	0	0
12 +	Auszahlungen für Sach- und Dienstleistungen	63.287.767,14	67.550.500	69.998.700	69.023.400	69.020.510	49.390.410	49.391.960
13 +	Zinsen und sonstige Finanzauszahlungen	2.419.084,83	5.932.200	5.018.200	6.360.600	7.614.500	8.713.100	9.682.900
14 +	Zuwendungen, Umlagen und sonstige Transferauszahlungen	365.543.594,15	406.852.400	450.275.150	486.656.150	505.990.600	519.093.285	528.118.440
15 +	sonstige haushaltswirksame Ausz. lfd. Verwaltungstätigkeit	50.520.382,47	57.281.900	61.772.800	62.996.100	63.331.750	63.432.150	64.590.800
<b>16 =</b>	<b>Auszahlungen aus laufender Verwaltungstätigkeit</b>	<b>592.384.805,93</b>	<b>647.977.100</b>	<b>706.826.650</b>	<b>748.316.550</b>	<b>772.721.060</b>	<b>771.020.945</b>	<b>785.951.200</b>
<b>17 =</b>	<b>Zahlungsmittelsaldo aus laufender Verwaltungstätigkeit</b>	<b>-13.249.963,56</b>	<b>-40.448.500</b>	<b>-61.348.460</b>	<b>-88.538.750</b>	<b>-93.092.010</b>	<b>-100.502.860</b>	<b>-100.429.547</b>
18	Einz. aus Investitionszuwendungen	51.124.141,90	147.052.836	155.935.400	23.720.100	12.819.900	21.511.900	19.740.000
19 +	Einz. Investitionsbeiträge u. Entgelte Invest.-Tätigk.	0,00	0	0	0	0	0	0
20 +	Einz. aus Veräußerung immaterieller Vermögensgegenstände	0,00	0	0	0	0	0	0
21 +	Veräußerung v. Grundst. , Gebäuden u. unbewegl. Vermög.	2.897,39	84.600	1.360.700	764.800	330.000	0	0
22 +	Einz. aus der Veräußerung von übrigem Sachanlagevermögen	12.668,51	63.500	25.000	171.500	141.500	128.500	9.500
23 +	Einz. aus der Veräußerung von Finanzanlagevermögen	100,00	0	0	0	0	0	0
24 +	Einz. für sonstige Investitionstätigkeit	127.918,27	0	0	0	0	0	0
<b>25 =</b>	<b>Einzahlungen für Investitionstätigkeit</b>	<b>51.267.726,07</b>	<b>147.200.936</b>	<b>157.321.100</b>	<b>24.656.400</b>	<b>13.291.400</b>	<b>21.640.400</b>	<b>19.749.500</b>
26	Ausz. für Erwerb immaterieller Vermögensgegenstände	26.677,56	255.600	276.500	436.000	82.500	27.500	27.500

## Doppischer Budgetplan 2025

<b>Finanzhaushalt</b> <b>Muster 7</b>	Ergebnis 2023	Nachtrag 2024	Ansatz 2025	Ansatz 2026	Ansatz 2027	Ansatz 2028	Ansatz 2029
	EUR	EUR	EUR	EUR	EUR	EUR	EUR
	1	2	3	4	5	6	7
27 + Erwerb v. Grundstücken, Gebäuden u. unbewegl. Vermög.	120.246,33	93.994	35.000	85.000	35.000	35.000	35.000
28 + Auszahlungen für Baumaßnahmen	27.976.308,71	22.322.442	32.980.600	34.924.900	18.687.500	24.658.400	20.620.000
29 + Ausz. für den Erwerb von übrigem Sachanlagevermögen	5.620.800,98	5.700.900	10.147.200	3.956.600	5.718.300	4.770.900	5.284.900
30 + Ausz. für den Erwerb von Finanzanlagevermögen	0,00	0	0	0	0	0	0
31 + Ausz. für Investitionsförderungsmaßnahmen	20.086.449,56	125.640.900	126.005.800	526.100	1.090.500	573.000	448.900
32 + Ausz. für sonstige Investitionstätigkeit	0,00	0	0	0	0	0	0
<b>33 = Auszahlungen für Investitionstätigkeit</b>	<b>53.830.483,14</b>	<b>154.013.836</b>	<b>169.445.100</b>	<b>39.928.600</b>	<b>25.613.800</b>	<b>30.064.800</b>	<b>26.416.300</b>
darunter: Auszahl.f.a.Inv.-auszahl. veranschlagte	0,00	0	0	0	0	0	0
Tilgungsanteile der Zahlungsverpflichtungen kreditähnl. Rechtsgeschäften							
<b>34 = Zahlungsmittelsaldo aus Investitionstätigkeit</b>	<b>-2.562.757,07</b>	<b>-6.812.900</b>	<b>-12.124.000</b>	<b>-15.272.200</b>	<b>-12.322.400</b>	<b>-8.424.400</b>	<b>-6.666.800</b>
<b>35 = veranschlagter Finanzierungsmittelüberschuss/fehlbetrag</b>	<b>-15.812.720,63</b>	<b>-47.261.400</b>	<b>-73.472.460</b>	<b>-103.810.950</b>	<b>-105.414.410</b>	<b>-108.927.260</b>	<b>-107.096.347</b>
36 Einz. Aufnahme von Krediten für Investitionen	4.380.800,00	8.803.400	12.124.000	19.120.900	17.631.200	8.569.400	6.666.800
darunter: Einzahlungen im Rahmen von Umschuldungen	0,00	1.990.500	0	3.848.700	5.308.800	145.000	0
37 + Einz. sonstiger Wertpapierverschuldung	0,00	0	0	0	0	0	0
38 - Auszahlungen für Tilgung von Krediten für Investitionen	5.732.634,57	9.230.700	7.417.400	12.412.700	14.618.000	9.943.100	10.124.100
darunter: Auszahlungen im Rahmen von Umschuldungen	0,00	1.990.500	0	3.848.700	5.308.800	145.000	0
Auszahlungen außerordentliche Tilgung	0,00	0	0	0	0	0	0
39 - Ausz. Tilgung sonstiger Wertpapierverschuldung	0,00	0	0	0	0	0	0
<b>40 = Zahlungsmittelsaldo aus Finanzierungstätigkeit</b>	<b>-1.351.834,57</b>	<b>-427.300</b>	<b>4.706.600</b>	<b>6.708.200</b>	<b>3.013.200</b>	<b>-1.373.700</b>	<b>-3.457.300</b>
<b>41 = Änderung des Finanzmittelbestandes im Haushaltsjahr</b>	<b>-17.164.555,20</b>	<b>-47.688.700</b>	<b>-68.765.860</b>	<b>-97.102.750</b>	<b>-102.401.210</b>	<b>-110.300.960</b>	<b>-110.553.647</b>
42 + Einzahlungen aus Darlehensrückflüssen	0,00	0	0	0	0	0	0
43 - Auszahlungen für die Gewährung von Darlehen	3.050.000,00	5.000.000	0	0	0	0	0
44 + Einzahlungen aus durchlaufenden Geldern	176.225.766,35	0	0	0	0	0	0
45 - Auszahlungen aus durchlaufenden Geldern	174.715.028,62	0	0	0	0	0	0
46 = haushaltsunwirksame Vorgänge	-1.539.262,27	-5.000.000	0	0	0	0	0
<b>47 = Überschuss oder Bedarf an Zahlungsmitteln aus Veranschlagungen des Haushaltsjahres</b>	<b>-18.703.817,47</b>	<b>-52.688.700</b>	<b>-68.765.860</b>	<b>-97.102.750</b>	<b>-102.401.210</b>	<b>-110.300.960</b>	<b>-110.553.647</b>
48 + Einz. aus übertragenen Ermächtigungen der Vorjahre	0,00	0	0	0	0	0	0
darunter: Betrag Einz. Aufnahme Investitionskrediten der sich auf übertr. Kreditermächtigung bezieht	0,00	0	0	0	0	0	0

## Doppischer Budgetplan 2025

<b>Finanzhaushalt</b> <b>Muster 7</b>	Ergebnis 2023	Nachtrag 2024	Ansatz 2025	Ansatz 2026	Ansatz 2027	Ansatz 2028	Ansatz 2029
	EUR	EUR	EUR	EUR	EUR	EUR	EUR
	1	2	3	4	5	6	7
Einzahlungen aus Investitionstätigkeit	0,00	0	0	0	0	0	0
49 - Auszahlungen aus übertragenen Ermächtigungen der Vorjahre	0,00	0	0	0	0	0	0
darunter: Auszahlungen für Investitionstätigkeit	0,00	0	0	0	0	0	0
<b>50 = Überschuss oder Bedarf an Zahlungsmitteln im Haushaltsjahr</b>	<b>-18.703.817,47</b>	<b>-52.688.700</b>	<b>-68.765.860</b>	<b>-97.102.750</b>	<b>-102.401.210</b>	<b>-110.300.960</b>	<b>-110.553.647</b>
51 + Einzahlungen aus der Aufnahme von Kassenkrediten	78.500.000,00	0	0	0	0	0	0
52 - Auszahlungen für die Tilgungen von Kassenkrediten	57.418.226,52	0	0	0	0	0	0
<b>53 = Veränderung des Bestandes an Zahlungsmitteln im HH-Jahr</b>	<b>2.377.956,01</b>	<b>-52.688.700</b>	<b>-68.765.860</b>	<b>-97.102.750</b>	<b>-102.401.210</b>	<b>-110.300.960</b>	<b>-110.553.647</b>
54 = voraussichtl. Bestand liquiden Mitteln zu Beginn des HH-Jahres (ohne Liquiditätskredite und Kontokorrentverbindlichkeiten)	748.611,96	0	0	0	0	0	0
darunter: Bestand an fremden Finanzmitteln	0,00	0	0	0	0	0	0
<b>55 = voraussichtl. Bestand Zahlungsmittel Ende des HH-Jahres</b>	<b>3.126.567,97</b>	<b>-52.688.700</b>	<b>-68.765.860</b>	<b>-97.102.750</b>	<b>-102.401.210</b>	<b>-110.300.960</b>	<b>-110.553.647</b>
darunter: Bestand an fremden Finanzmitteln	0,00	0	0	0	0	0	0
nachrichtlich: Saldo aus fremden Finanzmitteln	1.510.737,73	0	0	0	0	0	0
nachrichtlich: Betrag der Ausz. für ord. Kredittilgung und des Tilgungsanteils der Zahlungsver. kreditähn. Rechtsgeschäften	5.732.634,57	7.240.200	7.417.400	8.564.000	9.309.200	9.798.100	10.124.100
nachrichtlich: Betrag der verfüg. Mittel gemäß § 72 Absatz 4 Satz 2 der Sächs. GemO	0,00	0	0	0	0	0	0

## Doppischer Budgetplan 2025

<b>Kontenübersicht</b>	Ergebnis 2023	Nachtrag 2024	Ansatz 2025	Ansatz 2026	Ansatz 2027	Ansatz 2028	Ansatz 2029
<b>§ 1 Nr. 4 SächsKomHVO-Doppik</b>	EUR	EUR	EUR	EUR	EUR	EUR	EUR
	1	2	3	4	5	6	7
<b>Ordentliche Erträge</b>	<b>632.799.299,03</b>	<b>664.163.100</b>	<b>717.374.690</b>	<b>729.590.100</b>	<b>749.378.150</b>	<b>697.148.385</b>	<b>712.310.053</b>
<b>30 Steuern und ähnliche Abgaben</b>	<b>4.147.395,38</b>	<b>3.813.700</b>	<b>2.950.000</b>	<b>2.650.000</b>	<b>2.650.000</b>	<b>2.650.000</b>	<b>2.650.000</b>
301 Realsteuern	0,00	0	0	0	0	0	0
302 Gemeindeanteile an den Gemeinschaftssteuern	0,00	0	0	0	0	0	0
303 Sonstige Gemeindesteuern	0,00	0	0	0	0	0	0
304 Steuerähnliche Erträge	0,00	0	0	0	0	0	0
305 Ausgleichsleistungen	4.147.395,38	3.813.700	2.950.000	2.650.000	2.650.000	2.650.000	2.650.000
<b>31 Zuweisungen, allgemeine Umlagen und aufgelöste Sopo</b>	<b>439.267.251,63</b>	<b>478.311.100</b>	<b>515.329.890</b>	<b>519.366.600</b>	<b>537.303.650</b>	<b>503.706.585</b>	<b>515.807.453</b>
311 Schlüsselzuweisungen	64.632.020,81	79.384.600	62.046.700	75.900.000	95.900.000	100.695.000	105.729.800
312 Bedarfszuweisungen	69.530,82	4.000.000	0	0	0	0	0
313 Sonstige allgemeine Zuweisungen	37.478.863,30	39.682.100	32.170.400	32.170.400	19.670.400	19.670.400	19.670.400
314 Zuweisungen und Zuschüsse für laufende Zwecke	34.169.254,93	33.183.000	33.573.350	29.922.500	27.876.450	26.253.685	25.855.753
316 Auflösung von Sonderposten aus Zuwendungen	14.423.527,79	31.252.300	44.078.500	43.561.800	43.398.800	0	0
318 Allgemeine Umlagen	136.217.222,60	114.971.700	156.585.740	136.850.000	143.675.000	150.841.300	158.365.800
319 Aufgabenbezogene Leistungsbeteiligungen	152.276.831,38	175.837.400	186.875.200	200.961.900	206.783.000	206.246.200	206.185.700
<b>32 Sonstige Transfererträge</b>	<b>11.821.355,11</b>	<b>11.651.000</b>	<b>12.644.400</b>	<b>13.221.700</b>	<b>13.457.300</b>	<b>13.494.400</b>	<b>13.550.800</b>
321 Ersatz von sozialen Leistungen außerhalb von Einrichtungen	9.797.544,96	10.005.400	10.849.900	11.392.500	11.598.300	11.604.800	11.629.800
322 Ersatz von sozialen Leistungen in Einrichtungen	1.998.026,11	1.621.200	1.767.100	1.800.300	1.830.100	1.860.800	1.892.200
323 Schuldendiensthilfen	0,00	0	0	0	0	0	0
324 Bildungs- u. Teilhabepaket (Rückzahlungen)	25.784,04	24.400	27.400	28.900	28.900	28.800	28.800
329 Weitere sonstige Transfererträge	0,00	0	0	0	0	0	0
<b>33 Öffentlich-rechtliche Leistungsentgelte</b>	<b>62.819.479,00</b>	<b>61.318.500</b>	<b>65.204.800</b>	<b>68.695.000</b>	<b>69.550.300</b>	<b>49.844.500</b>	<b>50.789.400</b>
331 Verwaltungsgebühren	6.168.238,45	6.194.100	6.093.800	5.973.800	5.870.800	5.862.200	5.897.200
332 Benutzungsgebühren und ähnliche Entgelte	55.672.116,55	54.864.400	56.321.000	62.631.200	63.589.500	43.892.300	44.802.200
334 Schülerbeförderungsentgelt	979.124,00	160.000	90.000	90.000	90.000	90.000	90.000
336 Sonstige zweckgebundene Abgaben	0,00	0	0	0	0	0	0
337 Auflösung von Sonderposten für Beiträge	0,00	0	0	0	0	0	0
338 Auflösung von Sonderposten für den Gebührenaussgleich	0,00	100.000	2.700.000	0	0	0	0
<b>34 Privatrecht. Leistungsentgelte und Kostenerstattungen</b>	<b>68.386.177,58</b>	<b>78.019.200</b>	<b>88.358.000</b>	<b>92.168.500</b>	<b>92.824.800</b>	<b>93.668.500</b>	<b>95.554.300</b>
341 Mieten und Pachten	2.665.275,85	2.790.400	2.608.100	2.639.500	2.644.800	2.650.200	2.655.700
342 Verkauf	469.611,40	1.204.200	1.052.500	1.048.000	997.100	97.100	97.100
343 Privatrechtl Entgelte Benutzung öffentl. Einrichtungen	0,00	0	0	0	0	0	0

## Doppischer Budgetplan 2025

<b>Kontenübersicht</b>	Ergebnis 2023	Nachtrag 2024	Ansatz 2025	Ansatz 2026	Ansatz 2027	Ansatz 2028	Ansatz 2029
<b>§ 1 Nr. 4 SächsKomHVO-Doppik</b>	EUR	EUR	EUR	EUR	EUR	EUR	EUR
	1	2	3	4	5	6	7
346 Sonstige privatrechtliche Leistungsentgelte	2.351.185,61	1.057.100	1.083.300	1.074.200	1.023.800	1.017.200	1.022.200
348 Kostenerstattungen und Kostenumlagen	62.900.104,72	72.967.500	83.614.100	87.406.800	88.159.100	89.904.000	91.779.300
<b>35 Sonstige ord.Erträge aus lfd. Verwaltungstätigkeit</b>	<b>20.154.575,97</b>	<b>4.252.900</b>	<b>5.461.400</b>	<b>5.461.400</b>	<b>5.461.400</b>	<b>5.393.400</b>	<b>5.393.400</b>
351 Konzessionsabgaben	0,00	0	0	0	0	0	0
352 Erstattung von Steuern	3.319,83	300	500	500	500	500	500
356 Besondere Erträge	5.506.942,53	4.152.600	5.460.900	5.460.900	5.460.900	5.392.900	5.392.900
357 Auflösung von sonstigen Sonderposten	0,00	0	0	0	0	0	0
358 Nicht zahlungswirksame ordentliche Erträge	14.644.313,61	100.000	0	0	0	0	0
359 Weitere sonst. ord. Erträge lfd. Verwaltungstätigkeit	0,00	0	0	0	0	0	0
<b>36 Zinsen und sonstige Finanzerträge</b>	<b>581.355,60</b>	<b>1.316.000</b>	<b>1.431.300</b>	<b>1.475.400</b>	<b>1.479.400</b>	<b>1.494.300</b>	<b>1.509.900</b>
361 Zinserträge	862,84	0	0	0	0	0	0
365 Erträge aus Gewinnanteilen aus verbundenen Untern.	580.492,76	476.000	591.300	635.400	639.400	654.300	669.900
369 Sonstige Finanzerträge	0,00	840.000	840.000	840.000	840.000	840.000	840.000
<b>37 Aktivierte Eigenleistungen und Bestandsveränderungen</b>	<b>0,00</b>	<b>0</b>	<b>0</b>	<b>0</b>	<b>0</b>	<b>0</b>	<b>0</b>
371 Aktivierte Eigenleistungen	0,00	0	0	0	0	0	0
372 Bestandsveränderungen	0,00	0	0	0	0	0	0
<b>38 Interne Leistungsbeziehungen</b>	<b>25.621.708,76</b>	<b>25.480.700</b>	<b>25.994.900</b>	<b>26.551.500</b>	<b>26.651.300</b>	<b>26.896.700</b>	<b>27.054.800</b>
381 Interne Leistungsbeziehungen	25.621.708,76	25.480.700	25.994.900	26.551.500	26.651.300	26.896.700	27.054.800
<b>Ordentliche Aufwendungen</b>	<b>657.767.890,37</b>	<b>711.704.700</b>	<b>784.828.250</b>	<b>827.900.350</b>	<b>851.749.560</b>	<b>801.839.945</b>	<b>816.835.500</b>
<b>40 Personalaufwendungen</b>	<b>110.161.569,40</b>	<b>109.473.200</b>	<b>119.495.500</b>	<b>122.981.500</b>	<b>126.535.700</b>	<b>130.120.900</b>	<b>133.873.200</b>
401 Dienstaufwendungen	87.110.987,46	84.634.400	97.419.000	100.146.900	102.738.800	105.377.900	108.045.600
402 Beiträge zu Versorgungskassen	5.615.364,49	6.350.600	6.392.700	6.747.100	7.218.400	7.715.000	8.252.300
403 Beiträge zu gesetzlichen Sozialversicherung	16.690.964,97	18.124.500	15.218.400	15.747.100	16.278.000	16.834.200	17.400.400
404 Beihilfen und Unterstützungsleistungen für Beschäftigte	271.472,39	150.100	167.800	129.600	129.600	129.600	129.600
405 Zuführungen zu Pensionsrückstellungen für Beschäftigte	0,00	0	0	0	0	0	0
406 Zuführungen zu Beihilferückstellungen für Beschäftigte	0,00	0	0	0	0	0	0
407 Zuführungen zu Rückstellungen im Personalbereich	472.780,09	213.600	297.600	210.800	170.900	64.200	45.300
<b>41 Versorgungsaufwendungen</b>	<b>0,00</b>	<b>0</b>	<b>0</b>	<b>0</b>	<b>0</b>	<b>0</b>	<b>0</b>
411 Versorgungsaufwendungen	0,00	0	0	0	0	0	0

## Doppischer Budgetplan 2025

<b>Kontenübersicht</b>	Ergebnis 2023	Nachtrag 2024	Ansatz 2025	Ansatz 2026	Ansatz 2027	Ansatz 2028	Ansatz 2029
<b>§ 1 Nr. 4 SächsKomHVO-Doppik</b>	EUR	EUR	EUR	EUR	EUR	EUR	EUR
	1	2	3	4	5	6	7
413 Beiträge gesetzliche Sozialversicherung Versorgungsempfänger	0,00	0	0	0	0	0	0
414 Beihilfen und Unterstützungsleistungen Versorgungsempfänger	0,00	0	0	0	0	0	0
415 Zuführungen zu Pensionsrückstellungen Versorgungsempfänger	0,00	0	0	0	0	0	0
416 Zuführungen zu Beihilferückstellungen Versorgungsempfänger	0,00	0	0	0	0	0	0
<b>42 Sach- und Dienstleistungen</b>	<b>60.604.287,89</b>	<b>67.419.600</b>	<b>69.808.900</b>	<b>68.980.900</b>	<b>68.957.310</b>	<b>49.337.210</b>	<b>49.328.760</b>
421 Unterhaltung der Grundstücke und baulichen Anlagen	3.826.629,07	3.605.300	8.474.100	6.922.000	5.959.800	4.917.300	4.450.800
422 Unterhaltung des sonstigen unbeweglichen Vermögens	6.223.218,73	5.437.000	5.212.500	5.206.500	5.205.000	5.205.000	5.205.000
423 Mieten und Pachten	3.403.731,93	3.899.800	3.431.600	3.959.100	3.980.600	3.936.800	3.931.800
424 Bewirtschaftung des unbeweglichen Vermögens	8.961.338,19	11.773.700	10.882.400	11.973.500	12.594.310	12.968.610	13.379.010
425 Unterhaltung u Erwerb bewegl. und immater. Vermögen	3.236.725,81	4.495.100	4.397.300	4.086.100	4.191.200	4.083.100	4.203.800
426 Besondere Aufwendungen für Beschäftigte	657.331,92	1.226.200	1.606.450	1.404.350	1.322.650	1.298.450	1.297.050
427 Besondere Verwaltungs- und Betriebsaufwendungen	31.504.726,79	30.971.100	31.727.300	31.786.300	32.374.900	13.641.400	13.676.000
428 Verbrauch von Vorräten	1.389,80	3.000	2.500	2.500	2.500	2.500	2.500
429 Sonstige Dienstleistungen	2.789.195,65	6.008.400	4.074.750	3.640.550	3.326.350	3.284.050	3.182.800
<b>43 Transferaufwendungen</b>	<b>370.955.922,33</b>	<b>406.852.400</b>	<b>450.275.150</b>	<b>486.656.150</b>	<b>505.990.600</b>	<b>519.093.285</b>	<b>528.118.440</b>
431 Zuweisungen und Zuschüsse für laufende Zwecke	43.713.604,46	39.403.700	44.663.550	46.453.450	48.084.700	49.609.985	51.528.340
432 Schuldendiensthilfen	0,00	0	0	0	0	0	0
433 Sozialtransferaufwendungen	280.086.278,46	325.889.500	359.633.400	390.215.100	403.764.900	410.305.600	417.412.400
434 Steuerbeteiligungen	0,00	0	0	0	0	0	0
435 Allgemeine Zuweisungen	202.020,00	0	0	0	0	0	0
437 Allgemeine Umlagen	46.954.019,41	41.559.200	45.978.200	49.987.600	54.141.000	59.177.700	59.177.700
439 Sonstige Transferaufwendungen	0,00	0	0	0	0	0	0
<b>44 Sonstige ord. Aufwendungen lfd. Verwaltungstätigkeit</b>	<b>50.250.260,55</b>	<b>56.983.400</b>	<b>60.895.900</b>	<b>62.695.100</b>	<b>63.030.750</b>	<b>63.135.750</b>	<b>64.294.400</b>
441 Sonstige Personal- und Versorgungsaufwendungen	3.094,00	13.000	600	600	600	600	600
442 Inanspruchnahme von Rechten und Diensten	2.924.986,53	3.473.200	4.958.400	4.504.600	4.509.000	4.616.500	4.378.800
443 Geschäftsaufwendungen	3.344.758,94	4.164.600	4.783.500	4.315.600	4.023.550	3.412.150	3.517.500
444 Steuern, Versicherungen, Schadensfälle	417.975,79	542.900	592.300	600.300	600.400	602.700	605.300
445 Erstattungen Aufw. von Dritten lfd. Verwaltungstätigkeit	43.559.445,29	48.789.700	50.561.100	53.274.000	53.897.200	54.503.800	55.792.200
446 Aufgabenbezogene Leistungsbeteiligungen	0,00	0	0	0	0	0	0
447 Wertveränderungen bei Vermögensgegenständen	0,00	0	0	0	0	0	0
448 Besondere Aufwendungen	0,00	0	0	0	0	0	0
449 Weitere sonstige Aufw. aus laufender Verwaltungstätigkeit	0,00	0	0	0	0	0	0
<b>45 Zinsen und sonstige Finanzaufwendungen</b>	<b>2.750.946,67</b>	<b>5.932.200</b>	<b>5.018.200</b>	<b>6.360.600</b>	<b>7.614.500</b>	<b>8.713.100</b>	<b>9.682.900</b>

## Doppischer Budgetplan 2025

<b>Kontenübersicht</b>	Ergebnis 2023	Nachtrag 2024	Ansatz 2025	Ansatz 2026	Ansatz 2027	Ansatz 2028	Ansatz 2029
<b>§ 1 Nr. 4 SächsKomHVO-Doppik</b>	EUR	EUR	EUR	EUR	EUR	EUR	EUR
	1	2	3	4	5	6	7
451 Zinsaufwendungen	2.708.637,72	5.931.100	5.017.200	6.359.600	7.613.500	8.712.100	9.681.900
459 Weitere sonstige Finanzaufwendungen	42.308,95	1.100	1.000	1.000	1.000	1.000	1.000
<b>46 Zuschreibung von Sonderposten</b>	<b>2.415.390,83</b>	<b>337.600</b>	<b>340.900</b>	<b>344.100</b>	<b>347.500</b>	<b>0</b>	<b>0</b>
461 Abf. Gebührenüberschüssen an Sopo für Gebührenaussgleich	2.415.390,83	337.600	340.900	344.100	347.500	0	0
462 Zuschreibung des Sonderpostens für das Vorsorgevermögen	0,00	0	0	0	0	0	0
<b>47 Bilanzielle Abschreibung und Abschreibung auf Sonderposten</b>	<b>35.007.803,94</b>	<b>39.225.600</b>	<b>52.998.800</b>	<b>53.330.500</b>	<b>52.253.700</b>	<b>4.214.800</b>	<b>4.214.800</b>
471 Abschreibungen immater.Vermögen, Sachvermögen und Sopo	22.955.979,42	38.975.600	52.748.800	53.080.500	52.003.700	4.014.800	4.014.800
472 Abschreibungen auf Finanzvermögen	12.051.824,52	250.000	250.000	250.000	250.000	200.000	200.000
<b>48 Interne Leistungsbeziehungen</b>	<b>25.621.708,76</b>	<b>25.480.700</b>	<b>25.994.900</b>	<b>26.551.500</b>	<b>27.019.500</b>	<b>27.224.900</b>	<b>27.323.000</b>
481 Interne Leistungsbeziehungen	25.621.708,76	25.480.700	25.994.900	26.551.500	27.019.500	27.224.900	27.323.000
<b>= Ordentliches Ergebnis</b>	<b>-24.968.591,34</b>	<b>-47.541.600</b>	<b>-67.453.560</b>	<b>-98.310.250</b>	<b>-102.371.410</b>	<b>-104.691.560</b>	<b>-104.525.447</b>
<b>50 Realisierte außerordentliche Erträge</b>	<b>296.749,91</b>	<b>360.000</b>	<b>891.900</b>	<b>460.000</b>	<b>440.000</b>	<b>392.400</b>	<b>273.400</b>
501 Außergewöhnliche Erträge	285.022,11	298.500	876.900	301.000	301.000	266.400	266.400
502 Periodenfremde Erträge	0,00	0	0	0	0	0	0
503 Wertaufholungen	0,00	0	0	0	0	0	0
506 Erträge Veräußerung immateriellem und Sachvermögen	11.727,80	61.500	15.000	159.000	139.000	126.000	7.000
507 Erträge aus der Veräußerung von Finanzanlagen	0,00	0	0	0	0	0	0
<b>51 Realisierte außerordentliche Aufwendungen</b>	<b>282.977,15</b>	<b>298.500</b>	<b>876.900</b>	<b>301.000</b>	<b>301.000</b>	<b>296.400</b>	<b>296.400</b>
511 Außergewöhnliche Aufwendungen	230.855,92	298.500	876.900	301.000	301.000	296.400	296.400
512 Periodenfremde Aufwendungen	0,00	0	0	0	0	0	0
513 Außerplanmäßige Abschreibungen	51.318,31	0	0	0	0	0	0
516 Aufwendungen Veräußerung immat.- und Sachvermögen	802,92	0	0	0	0	0	0
517 Aufwendungen aus der Veräußerung von Finanzanlagen	0,00	0	0	0	0	0	0
<b>= Außerordentliches Ergebnis</b>	<b>13.772,76</b>	<b>61.500</b>	<b>15.000</b>	<b>159.000</b>	<b>139.000</b>	<b>96.000</b>	<b>-23.000</b>
<b>Einzahlungen</b>	<b>889.509.134,79</b>	<b>763.532.936</b>	<b>814.923.290</b>	<b>703.555.100</b>	<b>710.551.650</b>	<b>700.727.885</b>	<b>711.937.953</b>
<b>60 Steuern und ähnliche Abgaben</b>	<b>4.147.395,38</b>	<b>3.813.700</b>	<b>2.950.000</b>	<b>2.650.000</b>	<b>2.650.000</b>	<b>2.650.000</b>	<b>2.650.000</b>
601 Realsteuern	0,00	0	0	0	0	0	0

## Doppischer Budgetplan 2025

<b>Kontenübersicht</b>	Ergebnis 2023	Nachtrag 2024	Ansatz 2025	Ansatz 2026	Ansatz 2027	Ansatz 2028	Ansatz 2029
<b>§ 1 Nr. 4 SächsKomHVO-Doppik</b>	EUR	EUR	EUR	EUR	EUR	EUR	EUR
	1	2	3	4	5	6	7
602 Gemeindeanteile an den Gemeinschaftssteuern	0,00	0	0	0	0	0	0
603 Sonstige Gemeindesteuern	0,00	0	0	0	0	0	0
604 Steuerähnliche Einzahlungen	0,00	0	0	0	0	0	0
605 Ausgleichsleistungen	4.147.395,38	3.813.700	2.950.000	2.650.000	2.650.000	2.650.000	2.650.000
<b>61 Zuwendungen, Zuweisungen und allgemeine Umlagen</b>	<b>426.526.143,43</b>	<b>447.058.800</b>	<b>471.251.390</b>	<b>475.804.800</b>	<b>493.904.850</b>	<b>503.706.585</b>	<b>515.807.453</b>
611 Schlüsselzuweisungen	64.632.020,80	79.384.600	62.046.700	75.900.000	95.900.000	100.695.000	105.729.800
612 Bedarfszuweisungen	749.141,75	4.000.000	0	0	0	0	0
613 Sonstige allgemeine Zuweisungen	36.526.340,51	39.682.100	32.170.400	32.170.400	19.670.400	19.670.400	19.670.400
614 Zuweisungen und Zuschüsse für laufende Zwecke	35.248.258,29	33.183.000	33.573.350	29.922.500	27.876.450	26.253.685	25.855.753
618 Allgemeine Umlagen	135.799.375,30	114.971.700	156.585.740	136.850.000	143.675.000	150.841.300	158.365.800
619 Aufgabenbezogene Leistungsbeteiligungen	153.571.006,78	175.837.400	186.875.200	200.961.900	206.783.000	206.246.200	206.185.700
<b>62 Sonstige Transfereinzahlungen</b>	<b>12.254.320,40</b>	<b>11.651.000</b>	<b>12.644.400</b>	<b>13.221.700</b>	<b>13.457.300</b>	<b>13.494.400</b>	<b>13.550.800</b>
621 Ersatz von sozialen Leistungen außerhalb von Einrichtungen	10.369.419,00	10.005.400	10.849.900	11.392.500	11.598.300	11.604.800	11.629.800
622 Ersatz von sozialen Leistungen in Einrichtungen	1.860.241,92	1.621.200	1.767.100	1.800.300	1.830.100	1.860.800	1.892.200
623 Schuldendiensthilfen	0,00	0	0	0	0	0	0
624 Einz. Bildungs- u. Teilhabepaket (Rückzahlungen)	24.659,48	24.400	27.400	28.900	28.900	28.800	28.800
629 Weitere sonstige Transfereinzahlungen	0,00	0	0	0	0	0	0
<b>63 Öffentlich-rechtliche Leistungsentgelte</b>	<b>61.545.388,29</b>	<b>61.218.500</b>	<b>62.504.800</b>	<b>68.695.000</b>	<b>69.550.300</b>	<b>49.844.500</b>	<b>50.789.400</b>
631 Verwaltungsgebühren	6.097.138,66	6.194.100	6.093.800	5.973.800	5.870.800	5.862.200	5.897.200
632 Benutzungsgebühren und ähnliche Entgelte	55.133.732,37	54.864.400	56.321.000	62.631.200	63.589.500	43.892.300	44.802.200
634 Schülerbeförderungsentgelt	314.517,26	160.000	90.000	90.000	90.000	90.000	90.000
636 Sonstige zweckgebundene Abgaben	0,00	0	0	0	0	0	0
<b>64 Privatrecht. Leistungsentgelte und Kostenerstattungen</b>	<b>68.716.003,89</b>	<b>78.019.200</b>	<b>88.358.000</b>	<b>92.168.500</b>	<b>92.824.800</b>	<b>93.668.500</b>	<b>95.554.300</b>
641 Mieten und Pachten	2.811.492,54	2.790.400	2.608.100	2.639.500	2.644.800	2.650.200	2.655.700
642 Verkauf	390.114,14	1.204.200	1.052.500	1.048.000	997.100	97.100	97.100
643 Privatrechtl. Entgelte Benutzung öffentl. Einrichtungen	0,00	0	0	0	0	0	0
646 Sonstige privatrechtliche Leistungsentgelte	2.464.096,95	1.057.100	1.083.300	1.074.200	1.023.800	1.017.200	1.022.200
648 Kostenerstattungen und Kostenumlagen	63.050.300,26	72.967.500	83.614.100	87.406.800	88.159.100	89.904.000	91.779.300
<b>65 Sonstige Einzahlungen aus laufender Verwaltungstätigkeit</b>	<b>5.364.981,90</b>	<b>4.451.400</b>	<b>6.338.300</b>	<b>5.762.400</b>	<b>5.762.400</b>	<b>5.659.800</b>	<b>5.659.800</b>
651 Konzessionsabgaben	0,00	0	0	0	0	0	0
652 Erstattung von Steuern	242.686,88	300	500	500	500	500	500
656 Besondere Einzahlungen	5.112.212,25	4.152.600	5.460.900	5.460.900	5.460.900	5.392.900	5.392.900

## Doppischer Budgetplan 2025

<b>Kontenübersicht</b> § 1 Nr. 4 SächsKomHVO-Doppik	Ergebnis 2023	Nachtrag 2024	Ansatz 2025	Ansatz 2026	Ansatz 2027	Ansatz 2028	Ansatz 2029
	EUR	EUR	EUR	EUR	EUR	EUR	EUR
	1	2	3	4	5	6	7
659 Weitere sonst. ord. Erträge lfd. Verwaltungstätigkeit	10.082,77	298.500	876.900	301.000	301.000	266.400	266.400
<b>66 Zinsen und sonstige Finanzeinzahlungen</b>	<b>580.609,08</b>	<b>1.316.000</b>	<b>1.431.300</b>	<b>1.475.400</b>	<b>1.479.400</b>	<b>1.494.300</b>	<b>1.509.900</b>
661 Zinseinzahlungen	116,32	0	0	0	0	0	0
665 Einzahlungen aus Gewinnanteilen aus verb. Untern.	580.492,76	476.000	591.300	635.400	639.400	654.300	669.900
669 Sonstige Finanzeinzahlungen	0,00	840.000	840.000	840.000	840.000	840.000	840.000
<b>67 Haushaltsunwirksame Einzahlungen</b>	<b>176.225.766,35</b>	<b>0</b>	<b>0</b>	<b>0</b>	<b>0</b>	<b>0</b>	<b>0</b>
671 Haushaltsunwirksame Einzahlungen	176.225.766,35	0	0	0	0	0	0
<b>68 Investitionstätigkeit</b>	<b>51.267.726,07</b>	<b>147.200.936</b>	<b>157.321.100</b>	<b>24.656.400</b>	<b>13.291.400</b>	<b>21.640.400</b>	<b>19.749.500</b>
681 Investitionszuwendungen	51.124.141,90	147.052.836	155.935.400	23.720.100	12.819.900	21.511.900	19.740.000
682 Veräußerung von unbeweglichen Vermögensgegenständen	2.897,39	84.600	1.360.700	764.800	330.000	0	0
683 Veräußerung aktivierten immat.und bewegl. Vermögen	12.668,51	63.500	25.000	171.500	141.500	128.500	9.500
684 Veräußerung von Finanzanlagen	100,00	0	0	0	0	0	0
685 Abwicklung von Baumaßnahmen	127.918,27	0	0	0	0	0	0
686 Rückflüsse von Ausleihungen	0,00	0	0	0	0	0	0
688 Beiträge und ähnliche Entgelte	0,00	0	0	0	0	0	0
<b>69 Finanzierungstätigkeit</b>	<b>82.880.800,00</b>	<b>8.803.400</b>	<b>12.124.000</b>	<b>19.120.900</b>	<b>17.631.200</b>	<b>8.569.400</b>	<b>6.666.800</b>
691 Anleihen	0,00	0	0	0	0	0	0
692 Kreditaufnahmen für Investitionen	4.380.800,00	8.803.400	12.124.000	19.120.900	17.631.200	8.569.400	6.666.800
darunter Umschuldung	0,00	1.990.500	0	3.848.700	5.308.800	145.000	0
693 Kreditaufnahmen zur Liquiditätssicherung	78.500.000,00	0	0	0	0	0	0
694 Sonstige Wertpapierverschuldung	0,00	0	0	0	0	0	0
695 Rückflüsse von Darlehen (ohne Ausleihungen)	0,00	0	0	0	0	0	0
<b>Auszahlungen</b>	<b>887.131.178,78</b>	<b>816.221.636</b>	<b>883.689.150</b>	<b>800.657.850</b>	<b>812.952.860</b>	<b>811.028.845</b>	<b>822.491.600</b>
<b>70 Personalauszahlungen</b>	<b>110.613.977,34</b>	<b>110.360.100</b>	<b>119.761.800</b>	<b>123.280.300</b>	<b>126.763.700</b>	<b>130.392.000</b>	<b>134.167.100</b>
701 Dienstausszahlungen	87.841.968,16	85.477.700	97.830.200	100.551.200	103.035.700	105.621.500	108.311.600
702 Beiträge zu Versorgungskassen	5.649.828,58	6.395.000	6.474.500	6.787.500	7.272.600	7.766.200	8.273.600
703 Beiträge zu gesetzlichen Sozialversicherung	16.860.004,54	18.337.300	15.289.300	15.812.000	16.325.800	16.874.700	17.452.300
704 Beihilfen und Unterstützungsleistungen für Beschäftigte	262.176,06	150.100	167.800	129.600	129.600	129.600	129.600
<b>71 Versorgungsauszahlungen</b>	<b>0,00</b>	<b>0</b>	<b>0</b>	<b>0</b>	<b>0</b>	<b>0</b>	<b>0</b>

## Doppischer Budgetplan 2025

<b>Kontenübersicht</b>	Ergebnis 2023	Nachtrag 2024	Ansatz 2025	Ansatz 2026	Ansatz 2027	Ansatz 2028	Ansatz 2029
<b>§ 1 Nr. 4 SächsKomHVO-Doppik</b>	EUR	EUR	EUR	EUR	EUR	EUR	EUR
	1	2	3	4	5	6	7
711 Versorgungsauszahlungen	0,00	0	0	0	0	0	0
713 Beiträge gesetzliche Sozialversicherung Versorgungsempfänger	0,00	0	0	0	0	0	0
714 Beihilfen und Unterstützungsleistungen Versorgungsempfänger	0,00	0	0	0	0	0	0
<b>72 Auszahlungen für Sach- und Dienstleistungen</b>	<b>63.287.767,14</b>	<b>67.550.500</b>	<b>69.998.700</b>	<b>69.023.400</b>	<b>69.020.510</b>	<b>49.390.410</b>	<b>49.391.960</b>
721 Unterhaltung der Grundstücke und baulichen Anlagen	3.336.476,84	3.605.300	8.474.100	6.922.000	5.959.800	4.917.300	4.450.800
722 Unterhaltung des sonstigen unbeweglichen Vermögens	6.178.942,33	5.437.000	5.224.500	5.206.500	5.215.000	5.205.000	5.215.000
723 Mieten und Pachten	3.359.023,59	3.899.800	3.431.600	3.959.100	3.980.600	3.936.800	3.931.800
724 Bewirtschaftung des unbeweglichen Vermögens	8.135.681,08	11.773.700	10.882.400	11.973.500	12.594.310	12.968.610	13.379.010
725 Unterhaltung u Erwerb bewegl. und immater. Vermögen	3.437.242,25	4.495.100	4.397.300	4.086.100	4.191.200	4.083.100	4.203.800
726 Besondere Auszahlungen für Beschäftigte	616.197,59	1.226.200	1.518.150	1.297.550	1.215.850	1.191.650	1.190.250
727 Besondere Verwaltungs- und Betriebsaufwendungen	35.195.012,28	31.102.000	31.993.400	31.935.600	32.534.900	13.801.400	13.836.000
728 Erwerb von Vorräten	1.421,10	3.000	2.500	2.500	2.500	2.500	2.500
729 Sonstige Dienstleistungen	3.027.770,08	6.008.400	4.074.750	3.640.550	3.326.350	3.284.050	3.182.800
<b>73 Transferauszahlungen</b>	<b>365.543.594,15</b>	<b>406.852.400</b>	<b>450.275.150</b>	<b>486.656.150</b>	<b>505.990.600</b>	<b>519.093.285</b>	<b>528.118.440</b>
731 Zuweisungen und Zuschüsse für laufende Zwecke	41.554.249,72	39.403.700	44.663.550	46.453.450	48.084.700	49.609.985	51.528.340
732 Schuldendiensthilfen	0,00	0	0	0	0	0	0
733 Sozialtransferauszahlungen	277.035.325,02	325.889.500	359.633.400	390.215.100	403.764.900	410.305.600	417.412.400
734 Steuerbeteiligungen	0,00	0	0	0	0	0	0
735 Allgemeine Zuweisungen	0,00	0	0	0	0	0	0
737 Allgemeine Umlagen	46.954.019,41	41.559.200	45.978.200	49.987.600	54.141.000	59.177.700	59.177.700
739 Sonstige Transferauszahlungen	0,00	0	0	0	0	0	0
<b>74 Sonstige Auszahlungen aus laufender Verwaltungstätigkeit</b>	<b>50.520.382,47</b>	<b>57.281.900</b>	<b>61.772.800</b>	<b>62.996.100</b>	<b>63.331.750</b>	<b>63.432.150</b>	<b>64.590.800</b>
741 Sonstige Personal- und Versorgungsauszahlungen	3.845,11	13.000	600	600	600	600	600
742 Inanspruchnahme von Rechten und Diensten	3.186.668,30	3.473.200	4.958.400	4.504.600	4.509.000	4.616.500	4.378.800
743 Geschäftsauszahlungen	3.211.141,07	4.164.600	4.783.500	4.315.600	4.023.550	3.412.150	3.517.500
744 Steuern, Versicherungen, Schadensfälle	665.317,82	542.900	592.300	600.300	600.400	602.700	605.300
745 Erstattungen Ausz. von Dritten lfd. Verwaltungstätigkeit	43.329.356,34	48.789.700	50.561.100	53.274.000	53.897.200	54.503.800	55.792.200
746 Aufgabenbezogene Leistungsbeteiligungen	0,00	0	0	0	0	0	0
748 Besondere Auszahlungen	83.796,00	0	0	0	0	0	0
749 Weitere sonstige Ausz. aus lfd. Verwaltungstätigkeit	40.257,83	298.500	876.900	301.000	301.000	296.400	296.400
<b>75 Zinsen und sonstige Finanzauszahlungen</b>	<b>2.419.084,83</b>	<b>5.932.200</b>	<b>5.018.200</b>	<b>6.360.600</b>	<b>7.614.500</b>	<b>8.713.100</b>	<b>9.682.900</b>
751 Zinsauszahlungen	2.410.744,43	5.931.100	5.017.200	6.359.600	7.613.500	8.712.100	9.681.900
759 Sonstige Finanzauszahlungen	8.340,40	1.100	1.000	1.000	1.000	1.000	1.000

## Doppischer Budgetplan 2025

<b>Kontenübersicht</b>	Ergebnis 2023	Nachtrag 2024	Ansatz 2025	Ansatz 2026	Ansatz 2027	Ansatz 2028	Ansatz 2029
<b>§ 1 Nr. 4 SächsKomHVO-Doppik</b>	EUR	EUR	EUR	EUR	EUR	EUR	EUR
	1	2	3	4	5	6	7
<b>77 Haushaltsunwirksame Auszahlungen</b>	<b>174.715.028,62</b>	<b>0</b>	<b>0</b>	<b>0</b>	<b>0</b>	<b>0</b>	<b>0</b>
771 Haushaltsunwirksame Auszahlungen	174.715.028,62	0	0	0	0	0	0
<b>78 Investitionstätigkeit</b>	<b>53.830.483,14</b>	<b>154.013.836</b>	<b>169.445.100</b>	<b>39.928.600</b>	<b>25.613.800</b>	<b>30.064.800</b>	<b>26.416.300</b>
781 Zuweisungen und Zuschüsse für Investitionen	20.086.449,56	125.640.900	126.005.800	526.100	1.090.500	573.000	448.900
782 Erwerb von unbeweglichen Vermögensgegenständen	120.246,33	93.994	35.000	85.000	35.000	35.000	35.000
783 Erwerb aktivierenden immat. u bewegl. Vermögen	5.647.478,54	5.956.500	10.423.700	4.392.600	5.800.800	4.798.400	5.312.400
784 Erwerb von Finanzanlagen	0,00	0	0	0	0	0	0
785 Baumaßnahmen	27.976.308,71	22.322.442	32.980.600	34.924.900	18.687.500	24.658.400	20.620.000
786 Gewährung von Ausleihungen	0,00	0	0	0	0	0	0
789 Sonstige Investitionstätigkeit	0,00	0	0	0	0	0	0
<b>79 Finanzierungstätigkeit</b>	<b>66.200.861,09</b>	<b>14.230.700</b>	<b>7.417.400</b>	<b>12.412.700</b>	<b>14.618.000</b>	<b>9.943.100</b>	<b>10.124.100</b>
791 Anleihen	0,00	0	0	0	0	0	0
792 Tilgung von Krediten für Investitionen	5.732.634,57	9.230.700	7.417.400	12.412.700	14.618.000	9.943.100	10.124.100
darunter Umschuldung	0,00	1.990.500	0	3.848.700	5.308.800	145.000	0
793 Tilgung von Krediten zur Liquiditätssicherung	57.418.226,52	0	0	0	0	0	0
794 Tilgung von sonstigen Wertpapierschulden	0,00	0	0	0	0	0	0
795 Gewährung von Darlehen (ohne Ausleihungen)	3.050.000,00	5.000.000	0	0	0	0	0
<b>= Zahlungsmittelsaldo</b>	<b>2.377.956,01</b>	<b>-52.688.700</b>	<b>-68.765.860</b>	<b>-97.102.750</b>	<b>-102.401.210</b>	<b>-110.300.960</b>	<b>-110.553.647</b>

## Doppischer Budgetplan2025

### Haushaltsquerschnitt - Ergebnishaushalt

Muster 3	anteil ordentl. Erträge 2025	anteil.ordentl. Aufwendungen 2025	veranschlagtes ordentl. Ergeb. 2025	veranschl. Nettoreourcen- bed. 2025
	EUR	EUR	EUR	EUR
1	2	3	4	5
01.01 Haupt- und Personalamt	3.793.700	15.658.400	-11.864.700	-9.606.900
01.02 IT-Informationstechnik	26.600	9.047.600	-9.021.000	-8.486.200
01.03 Zentrales Rechnungswesen	422.600	2.304.900	-1.882.300	-1.392.300
01.04 Bürgerservice	2.560.500	3.793.000	-1.232.500	-1.256.400
01.05 Organisationsentwicklung und Beratung	104.800	1.659.600	-1.554.800	-1.412.100
10.01 Ordnungsamt	34.644.600	36.004.500	-1.359.900	-2.143.400
10.02 LÜVA	356.000	3.741.300	-3.385.300	-3.442.300
10.04 Umweltamt	909.900	7.141.200	-6.231.300	-6.261.800
10.05 Kreisforstamt	502.400	2.414.100	-1.911.700	-1.950.100
10.06 Brandschutz/Kat.-schutz/Rettungswesen	39.466.900	42.984.300	-3.517.400	-4.442.200
20.01 Schulverwaltung	351.600	2.768.000	-2.416.400	-3.003.200
20.02 Schülerbeförderung	3.705.100	10.310.200	-6.605.100	-6.602.100
20.03 Gymnasien	2.293.800	8.071.400	-5.777.600	-5.520.500
20.04 Berufliche Schulzentren	4.634.800	10.207.300	-5.572.500	-5.348.900
20.05 Förderschulen	1.168.200	5.342.400	-4.174.200	-4.090.800
30.01 Kultur	0	0	0	0
41.01 Sozialamt	19.158.900	68.710.550	-49.551.650	-49.630.250
45.01 Jugendamt	26.174.800	113.136.800	-86.962.000	-87.095.500
48.01 Jobcenter Landkreis Görlitz	197.861.300	214.836.800	-16.975.500	-19.218.000
50.01 Gesundheitsamt	2.467.600	8.776.500	-6.308.900	-6.347.100
60.01 Amt für Vermessungswesen und Flurneuordnung	576.500	7.047.800	-6.471.300	-6.520.800
60.02 Amt für Kreisentwicklung	0	0	0	0
60.03 Bauaufsicht	661.500	2.099.600	-1.438.100	-1.462.300
60.04 Amt für Hoch- und Tiefbau	10.117.800	21.507.500	-11.389.700	-11.423.900
60.05 Amt für Infrastruktur und Mobilität	60.718.250	69.762.300	-9.044.050	-9.058.050
72.03 Regiebetrieb Abfallwirtschaft	21.255.700	20.806.900	448.800	478.200
80.01 Verwaltungsleitung und Geschäftsstelle Kreistag	236.100	2.677.400	-2.441.300	-2.309.100
80.02 Dezernat I	0	1.468.200	-1.468.200	-1.253.900
80.03 Dezernat II	390.000	1.328.900	-938.900	-822.500
80.04 Dezernat III	40.000	1.002.200	-962.200	-921.800
80.05 Rechnungsprüfungsamt	23.500	592.800	-569.300	-444.300
80.06 Rechts- und Kommunalamt	87.100	1.933.900	-1.846.800	-1.797.900
80.07 Beteiligungen	2.455.100	8.380.700	-5.925.600	-6.219.900
80.08 Abteilung Strukturentwicklung, Wirtschaftsförderung u International	1.195.000	2.096.600	-901.600	-1.033.500
90.01 Allgemeine Finanzverwaltung	0	5.217.200	-5.217.200	-4.430.400
90.02 Allgemeine Finanzquellen	253.019.140	46.002.500	207.016.640	207.016.640
91.01 Globale Minderaufwendung	0	0	0	0
<b>Teilergebnishaushalte zusammen</b>	<b>691.379.790</b>	<b>758.833.350</b>	<b>-67.453.560</b>	<b>-67.453.560</b>

**Doppischer Budgetplan2025**

**Haushaltsquerschnitt - Ergebnishaushalt**

**Muster 3**

1	anteil ordentl.	anteil.ordentl.	veranschlagtes	veranschl.
	Erträge 2026	Aufwendungen	ordentl. Ergeb.	Nettoreourcen-
	EUR	2026 EUR	2026 EUR	bed. 2026 EUR
	2	3	4	5
01.01 Haupt- und Personalamt	3.642.000	15.991.100	-12.349.100	-10.119.600
01.02 IT-Informationstechnik	13.200	8.435.000	-8.421.800	-7.916.000
01.03 Zentrales Rechnungswesen	423.000	2.370.300	-1.947.300	-1.487.800
01.04 Bürgerservice	2.460.500	3.892.300	-1.431.800	-1.455.700
01.05 Organisationsentwicklung und Beratung	85.000	1.670.300	-1.585.300	-1.455.300
10.01 Ordnungsamt	35.282.200	37.029.400	-1.747.200	-2.538.300
10.02 LÜVA	356.000	3.850.100	-3.494.100	-3.551.100
10.04 Umweltamt	843.600	7.216.100	-6.372.500	-6.403.000
10.05 Kreisforstamt	543.500	2.529.000	-1.985.500	-2.023.900
10.06 Brandschutz/Kat.-schutz/Rettungswesen	42.938.800	46.283.500	-3.344.700	-4.550.200
20.01 Schulverwaltung	396.600	2.870.300	-2.473.700	-3.060.500
20.02 Schülerbeförderung	3.705.100	10.448.900	-6.743.800	-6.740.800
20.03 Gymnasien	2.550.700	8.436.100	-5.885.400	-5.628.300
20.04 Berufliche Schulzentren	2.904.700	8.404.800	-5.500.100	-5.276.500
20.05 Förderschulen	1.418.900	5.733.700	-4.314.800	-4.231.400
30.01 Kultur	0	0	0	0
41.01 Sozialamt	21.783.400	76.422.100	-54.638.700	-54.717.300
45.01 Jugendamt	26.816.300	120.669.200	-93.852.900	-93.986.400
48.01 Jobcenter Landkreis Görlitz	212.000.700	230.782.700	-18.782.000	-20.849.900
50.01 Gesundheitsamt	2.616.100	8.922.800	-6.306.700	-6.344.800
60.01 Amt für Vermessungswesen und Flurneuordnung	598.500	7.129.900	-6.531.400	-6.580.900
60.02 Amt für Kreisentwicklung	0	0	0	0
60.03 Bauaufsicht	661.500	2.154.000	-1.492.500	-1.516.700
60.04 Amt für Hoch- und Tiefbau	10.071.300	21.736.000	-11.664.700	-11.698.900
60.05 Amt für Infrastruktur und Mobilität	58.579.200	71.472.750	-12.893.550	-12.907.550
72.03 Regiebetrieb Abfallwirtschaft	21.235.200	20.836.400	398.800	446.100
80.01 Verwaltungsleitung und Geschäftsstelle Kreistag	195.900	2.589.700	-2.393.800	-2.269.600
80.02 Dezernat I	0	1.510.400	-1.510.400	-1.314.000
80.03 Dezernat II	390.000	1.362.500	-972.500	-869.900
80.04 Dezernat III	40.000	1.029.400	-989.400	-949.000
80.05 Rechnungsprüfungsamt	13.000	610.600	-597.600	-484.000
80.06 Rechts- und Kommunalamt	7.100	1.908.600	-1.901.500	-1.852.800
80.07 Beteiligungen	2.505.400	8.609.400	-6.104.000	-6.417.200
80.08 Abteilung Strukturentwicklung, Wirtschaftsförderung u International	824.500	1.870.000	-1.045.500	-1.177.700
90.01 Allgemeine Finanzverwaltung	0	6.559.600	-6.559.600	-5.506.100
90.02 Allgemeine Finanzquellen	247.136.700	50.011.900	197.124.800	197.124.800
91.01 Globale Minderaufwendung	0	0	0	0
<b>Teilergebnishaushalte zusammen</b>	<b>703.038.600</b>	<b>801.348.850</b>	<b>-98.310.250</b>	<b>-98.310.250</b>

## Doppischer Budgetplan2025

### Haushaltsquerschnitt - Finanzhaushalt

Muster 4	Zahl.mittelsaldo lfd. VwTätigk 2025	ant. Einz.a.Inv.- Tätigk. 2025	ant. Ausz.a.Inv.- Tätigk. 2025	Zahl.mittelsaldo Inv.- Tätigk. 2025	Finanzierungs- mittelübersch./ - fehlbetrag 2025	Verpflichtungs-e rmächtigungen 2025
	EUR	EUR	EUR	EUR	EUR	EUR
1	2	3	4	5	6	7
01.01 Haupt- und Personalamt	-10.725.600	9.556.700	9.036.000	520.700	-10.204.900	0
01.02 IT-Informationstechnik	-8.756.700	0	756.600	-756.600	-9.513.300	0
01.03 Zentrales Rechnungswesen	-1.882.300	0	0	0	-1.882.300	0
01.04 Bürgerservice	-1.232.500	0	0	0	-1.232.500	0
01.05 Organisationsentwicklung und Beratung	-1.455.300	0	0	0	-1.455.300	0
10.01 Ordnungsamt	-1.295.600	0	0	0	-1.295.600	0
10.02 LÜVA	-3.354.700	0	0	0	-3.354.700	0
10.04 Umweltamt	-6.528.000	0	0	0	-6.528.000	0
10.05 Kreisforstamt	-1.977.100	125.000	125.000	0	-1.977.100	0
10.06 Brandschutz/Kat.-schutz/Rettungswesen	-3.284.600	379.000	8.644.900	-8.265.900	-11.550.500	7.500.000
20.01 Schulverwaltung	-2.449.000	0	0	0	-2.449.000	0
20.02 Schülerbeförderung	-6.605.100	0	0	0	-6.605.100	0
20.03 Gymnasien	-5.200.700	375.000	700.000	-325.000	-5.525.700	372.000
20.04 Berufliche Schulzentren	-5.217.900	7.914.300	8.189.300	-275.000	-5.492.900	298.000
20.05 Förderschulen	-3.845.000	595.000	952.000	-357.000	-4.202.000	800.000
30.01 Kultur	0	0	0	0	0	0
41.01 Sozialamt	-49.510.950	0	0	0	-49.510.950	0
45.01 Jugendamt	-86.931.500	0	100.000	-100.000	-87.031.500	0
48.01 Jobcenter Landkreis Görlitz	-17.074.400	17.000	20.000	-3.000	-17.077.400	0
50.01 Gesundheitsamt	-6.385.700	0	0	0	-6.385.700	0
60.01 Amt für Vermessungswesen und Flurneuordnung	-6.411.700	0	0	0	-6.411.700	0
60.02 Amt für Kreisentwicklung	0	0	0	0	0	0
60.03 Bauaufsicht	-1.438.100	0	0	0	-1.438.100	0
60.04 Amt für Hoch- und Tiefbau	-6.540.300	9.908.000	12.623.900	-2.715.900	-9.256.200	3.573.200
60.05 Amt für Infrastruktur und Mobilität	-9.042.850	125.147.400	125.147.400	0	-9.042.850	0
72.03 Regiebetrieb Abfallwirtschaft	852.400	0	0	0	852.400	0
80.01 Verwaltungsleitung und Geschäftsstelle Kreistag	-2.459.400	0	0	0	-2.459.400	0
80.02 Dezernat I	-1.454.700	0	0	0	-1.454.700	0
80.03 Dezernat II	-925.500	0	0	0	-925.500	0
80.04 Dezernat III	-962.200	0	0	0	-962.200	0
80.05 Rechnungsprüfungsamt	-569.300	0	0	0	-569.300	0
80.06 Rechts- und Kommunalamt	-1.846.800	0	0	0	-1.846.800	0
80.07 Beteiligungen	-5.925.600	3.303.700	3.150.000	153.700	-5.771.900	0
80.08 Abteilung Strukturentwicklung, Wirtschaftsförderung u International	-850.200	0	0	0	-850.200	0
90.01 Allgemeine Finanzverwaltung	-5.017.200	0	0	0	-5.017.200	0
90.02 Allgemeine Finanzquellen	204.955.640	0	0	0	204.955.640	0
91.01 Globale Minderaufwendung	0	0	0	0	0	0
<b>Teilfinanzhaushalte zusammen</b>	<b>-61.348.460</b>	<b>157.321.100</b>	<b>169.445.100</b>	<b>-12.124.000</b>	<b>-73.472.460</b>	<b>12.543.200</b>

**Doppischer Budgetplan 2025**

**Haushaltsquerschnitt - Finanzhaushalt**

Muster 4		Zahl.mittelsaldo	ant.Einz.a.Inv.-	ant.Ausz.a.Inv.-	Zahl.mittelsaldo	Finanzierungs-	Verpflichtungs-	
		lfd. VwTätigk	Tätigk. 2026	Tätigk. 2026	Inv.- Tätigk.	mittelübersch./	ermächtigungen	
		2026			2026	-fehlbetrag	2026	
		EUR	EUR	EUR	EUR	EUR	EUR	
	1	2	3	4	5	6	7	
01.01	Haupt- und Personalamt		-11.406.400	777.300	100.000	677.300	-10.729.100	0
01.02	IT-Informationstechnik		-8.228.300	0	599.000	-599.000	-8.827.300	0
01.03	Zentrales Rechnungswesen		-1.947.300	0	0	0	-1.947.300	0
01.04	Bürgerservice		-1.431.800	0	0	0	-1.431.800	0
01.05	Organisationsentwicklung und Beratung		-1.506.600	0	0	0	-1.506.600	0
10.01	Ordnungsamt		-1.680.600	0	0	0	-1.680.600	0
10.02	LÜVA		-3.464.000	0	0	0	-3.464.000	0
10.04	Umweltamt		-6.581.500	0	0	0	-6.581.500	0
10.05	Kreisforstamt		-1.984.200	125.000	125.000	0	-1.984.200	0
10.06	Brandschutz/Kat.-schutz/Rettungswesen		780.100	319.000	10.649.700	-10.330.700	-9.550.600	4.480.000
20.01	Schulverwaltung		-2.473.700	0	0	0	-2.473.700	0
20.02	Schülerbeförderung		-6.743.800	0	0	0	-6.743.800	0
20.03	Gymnasien		-5.377.600	2.657.000	2.847.500	-190.500	-5.568.100	500.000
20.04	Berufliche Schulzentren		-5.205.900	3.872.500	4.170.600	-298.100	-5.504.000	250.000
20.05	Förderschulen		-4.016.000	1.200.000	2.000.000	-800.000	-4.816.000	175.000
30.01	Kultur		0	0	0	0	0	0
41.01	Sozialamt		-54.614.600	0	0	0	-54.614.600	0
45.01	Jugendamt		-93.790.900	0	100.000	-100.000	-93.890.900	0
48.01	Jobcenter Landkreis Görlitz		-18.823.700	17.000	20.000	-3.000	-18.826.700	0
50.01	Gesundheitsamt		-6.304.300	0	0	0	-6.304.300	0
60.01	Amt für Vermessungswesen und Flurneuordnung		-6.512.500	0	0	0	-6.512.500	0
60.02	Amt für Kreisentwicklung		0	0	0	0	0	0
60.03	Bauaufsicht		-1.492.500	0	0	0	-1.492.500	0
60.04	Amt für Hoch- und Tiefbau		-6.793.200	9.390.300	13.018.500	-3.628.200	-10.421.400	9.034.600
60.05	Amt für Infrastruktur und Mobilität		-12.892.550	0	0	0	-12.892.550	0
72.03	Regiebetrieb Abfallwirtschaft		803.500	0	0	0	803.500	0
80.01	Verwaltungsleitung und Geschäftsstelle Kreistag		-2.512.700	0	0	0	-2.512.700	0
80.02	Dezernat I		-1.496.600	0	0	0	-1.496.600	0
80.03	Dezernat II		-958.700	0	0	0	-958.700	0
80.04	Dezernat III		-989.400	0	0	0	-989.400	0
80.05	Rechnungsprüfungsamt		-597.600	0	0	0	-597.600	0
80.06	Rechts- und Kommunalamt		-1.901.500	0	0	0	-1.901.500	0
80.07	Beteiligungen		-6.104.000	6.298.300	6.298.300	0	-6.104.000	0
80.08	Abteilung Strukturentwicklung, Wirtschaftsförderung u International		-994.100	0	0	0	-994.100	0
90.01	Allgemeine Finanzverwaltung		-6.359.600	0	0	0	-6.359.600	0
90.02	Allgemeine Finanzquellen		195.063.800	0	0	0	195.063.800	0
91.01	Globale Minderaufwendung		0	0	0	0	0	0
<b>Teilfinanzhaushalte zusammen</b>			<b>-88.538.750</b>	<b>24.656.400</b>	<b>39.928.600</b>	<b>-15.272.200</b>	<b>-103.810.950</b>	<b>14.439.600</b>

Ergebnishaushalt 2025 - 2029

Budget/Produkt/Planungstelle	2023			2024			2025			2026		
	RG-ERG			Nachtrag			Plan			Plan		
	Erträge	Aufwendungen	Teilergebnis	Erträge	Aufwendungen	Teilergebnis	Erträge	Aufwendungen	Teilergebnis	Erträge	Aufwendungen	Teilergebnis
<b>Gesamthaushalt</b>	<b>633.096.048,94 €</b>	<b>658.050.867,52 €</b>	<b>-24.954.818,58 €</b>	<b>664.523.100 €</b>	<b>712.003.200 €</b>	<b>-47.480.100 €</b>	<b>718.266.590 €</b>	<b>785.705.150 €</b>	<b>-67.438.560 €</b>	<b>730.050.100 €</b>	<b>828.201.350 €</b>	<b>-98.151.250 €</b>
<b>01 - Zentraler Service</b>	<b>12.788.177,71 €</b>	<b>28.848.536,37 €</b>	<b>-16.060.358,66 €</b>	<b>12.889.400 €</b>	<b>31.152.600 €</b>	<b>-18.263.200 €</b>	<b>10.436.700 €</b>	<b>32.590.600 €</b>	<b>-22.153.900 €</b>	<b>10.051.700 €</b>	<b>32.486.100 €</b>	<b>-22.434.400 €</b>
<b>01.01 - Haupt- und Personalamt</b>	<b>7.662.574,36 €</b>	<b>15.052.571,13 €</b>	<b>-7.389.996,77 €</b>	<b>6.469.900 €</b>	<b>16.001.800 €</b>	<b>-9.531.900 €</b>	<b>6.079.700 €</b>	<b>15.686.600 €</b>	<b>-9.606.900 €</b>	<b>5.899.700 €</b>	<b>16.019.300 €</b>	<b>-10.119.600 €</b>
<b>01.01 - Haupt- und Personalamt</b>	<b>7.662.574,36 €</b>	<b>15.052.571,13 €</b>	<b>-7.389.996,77 €</b>	<b>6.469.900 €</b>	<b>16.001.800 €</b>	<b>-9.531.900 €</b>	<b>6.079.700 €</b>	<b>15.686.600 €</b>	<b>-9.606.900 €</b>	<b>5.899.700 €</b>	<b>16.019.300 €</b>	<b>-10.119.600 €</b>
11.1.2.02 - Personalangelegenheiten	949.608,93 €	2.943.561,14 €	-1.993.952,21 €	699.000 €	3.140.300 €	-2.441.300 €	687.400 €	3.004.600 €	-2.317.200 €	676.900 €	3.195.400 €	-2.518.500 €
11.1.2.11 - Aus- und Fortbildung	351.942,79 €	1.355.600,43 €	-1.003.657,64 €	287.000 €	1.458.900 €	-1.171.900 €	261.100 €	1.390.700 €	-1.129.600 €	249.100 €	1.448.200 €	-1.199.100 €
11.1.6.01 - Zentrale Dienste	1.332.407,73 €	2.422.647,77 €	-1.090.240,04 €	1.293.700 €	3.256.200 €	-1.962.500 €	1.278.800 €	2.601.900 €	-1.323.100 €	1.263.000 €	2.720.100 €	-1.457.100 €
11.1.6.02 - Gebäude- und Liegenschaftsmanagement	5.025.165,80 €	7.654.678,37 €	-2.629.512,57 €	4.188.000 €	7.549.100 €	-3.361.100 €	3.848.900 €	8.143.100 €	-4.294.200 €	3.707.200 €	8.093.600 €	-4.386.400 €
11.1.6.99 - Verwaltungsprodukt Hauptamt	3.449,11 €	576.083,42 €	-572.634,31 €	2.200 €	597.300 €	-595.100 €	3.500 €	546.300 €	-542.800 €	3.500 €	562.000 €	-558.500 €
41.1.1.01 - Kommunale Krankenhäuser		100.000,00 €	-100.000,00 €									
<b>01.02 - IT-Informationstechnik</b>	<b>988.337,10 €</b>	<b>6.082.246,60 €</b>	<b>-5.093.909,50 €</b>	<b>2.293.400 €</b>	<b>6.956.800 €</b>	<b>-4.663.400 €</b>	<b>570.000 €</b>	<b>9.056.200 €</b>	<b>-8.486.200 €</b>	<b>527.600 €</b>	<b>8.443.600 €</b>	<b>-7.916.000 €</b>
<b>01.02 - IT-Informationstechnik</b>	<b>988.337,10 €</b>	<b>6.082.246,60 €</b>	<b>-5.093.909,50 €</b>	<b>2.293.400 €</b>	<b>6.956.800 €</b>	<b>-4.663.400 €</b>	<b>570.000 €</b>	<b>9.056.200 €</b>	<b>-8.486.200 €</b>	<b>527.600 €</b>	<b>8.443.600 €</b>	<b>-7.916.000 €</b>
11.1.6.03 - IT-Informationstechnik	988.337,10 €	6.082.246,60 €	-5.093.909,50 €	2.293.400 €	6.956.800 €	-4.663.400 €	570.000 €	9.056.200 €	-8.486.200 €	527.600 €	8.443.600 €	-7.916.000 €
<b>01.03 - Zentrales Rechnungswesen</b>	<b>1.296.189,70 €</b>	<b>2.933.812,72 €</b>	<b>-1.637.623,02 €</b>	<b>1.244.900 €</b>	<b>2.998.200 €</b>	<b>-1.753.300 €</b>	<b>978.700 €</b>	<b>2.371.000 €</b>	<b>-1.392.300 €</b>	<b>948.600 €</b>	<b>2.436.400 €</b>	<b>-1.487.800 €</b>
<b>01.03 - Zentrales Rechnungswesen</b>	<b>1.296.189,70 €</b>	<b>2.933.812,72 €</b>	<b>-1.637.623,02 €</b>	<b>1.244.900 €</b>	<b>2.998.200 €</b>	<b>-1.753.300 €</b>	<b>978.700 €</b>	<b>2.371.000 €</b>	<b>-1.392.300 €</b>	<b>948.600 €</b>	<b>2.436.400 €</b>	<b>-1.487.800 €</b>
11.1.3.01 - Zentrales Rechnungswesen	1.296.189,70 €	2.933.812,72 €	-1.637.623,02 €	1.244.900 €	2.998.200 €	-1.753.300 €	978.700 €	2.371.000 €	-1.392.300 €	948.600 €	2.436.400 €	-1.487.800 €
<b>01.04 - Bürgerservice</b>	<b>2.656.076,95 €</b>	<b>3.641.325,48 €</b>	<b>-985.248,53 €</b>	<b>2.760.500 €</b>	<b>3.707.600 €</b>	<b>-947.100 €</b>	<b>2.560.500 €</b>	<b>3.816.900 €</b>	<b>-1.256.400 €</b>	<b>2.460.500 €</b>	<b>3.916.200 €</b>	<b>-1.455.700 €</b>
<b>01.04 - Bürgerservice</b>	<b>2.656.076,95 €</b>	<b>3.641.325,48 €</b>	<b>-985.248,53 €</b>	<b>2.760.500 €</b>	<b>3.707.600 €</b>	<b>-947.100 €</b>	<b>2.560.500 €</b>	<b>3.816.900 €</b>	<b>-1.256.400 €</b>	<b>2.460.500 €</b>	<b>3.916.200 €</b>	<b>-1.455.700 €</b>
12.2.2.02 - Bürgerservice	2.656.076,95 €	3.641.325,48 €	-985.248,53 €	2.760.500 €	3.707.600 €	-947.100 €	2.560.500 €	3.816.900 €	-1.256.400 €	2.460.500 €	3.916.200 €	-1.455.700 €
<b>01.05 - Organisationsentwicklung und Beratung</b>	<b>184.999,60 €</b>	<b>1.138.580,44 €</b>	<b>-953.580,84 €</b>	<b>120.700 €</b>	<b>1.488.200 €</b>	<b>-1.367.500 €</b>	<b>247.800 €</b>	<b>1.659.900 €</b>	<b>-1.412.100 €</b>	<b>215.300 €</b>	<b>1.670.600 €</b>	<b>-1.455.300 €</b>
<b>01.05 - Organisationsentwicklung und Beratung</b>	<b>184.999,60 €</b>	<b>1.138.580,44 €</b>	<b>-953.580,84 €</b>	<b>120.700 €</b>	<b>1.488.200 €</b>	<b>-1.367.500 €</b>	<b>247.800 €</b>	<b>1.659.900 €</b>	<b>-1.412.100 €</b>	<b>215.300 €</b>	<b>1.670.600 €</b>	<b>-1.455.300 €</b>
11.1.2.01 - Organisationsentwicklung und Beratung	184.999,60 €	1.138.580,44 €	-953.580,84 €	120.700 €	1.488.200 €	-1.367.500 €	247.800 €	1.659.900 €	-1.412.100 €	215.300 €	1.670.600 €	-1.455.300 €
<b>10 - Öffentliche Sicherheit und Ordnung</b>	<b>66.213.454,58 €</b>	<b>83.056.280,04 €</b>	<b>-16.842.825,46 €</b>	<b>67.483.000 €</b>	<b>87.934.200 €</b>	<b>-20.451.200 €</b>	<b>79.008.000 €</b>	<b>97.232.800 €</b>	<b>-18.224.800 €</b>	<b>82.704.300 €</b>	<b>101.611.800 €</b>	<b>-18.907.500 €</b>
<b>10.01 - Ordnungsamt</b>	<b>25.321.326,18 €</b>	<b>28.597.513,74 €</b>	<b>-3.276.187,56 €</b>	<b>27.631.800 €</b>	<b>32.139.700 €</b>	<b>-4.507.900 €</b>	<b>34.981.900 €</b>	<b>37.125.300 €</b>	<b>-2.143.400 €</b>	<b>35.621.500 €</b>	<b>38.159.800 €</b>	<b>-2.538.300 €</b>
<b>10.01 - Ordnungsamt</b>	<b>25.321.326,18 €</b>	<b>28.597.513,74 €</b>	<b>-3.276.187,56 €</b>	<b>27.631.800 €</b>	<b>32.139.700 €</b>	<b>-4.507.900 €</b>	<b>34.981.900 €</b>	<b>37.125.300 €</b>	<b>-2.143.400 €</b>	<b>35.621.500 €</b>	<b>38.159.800 €</b>	<b>-2.538.300 €</b>
12.2.1.01 - Ordnungsaufgaben	237.773,07 €	720.579,40 €	-482.806,33 €	128.500 €	764.900 €	-636.400 €	147.500 €	844.900 €	-697.400 €	147.500 €	868.900 €	-721.400 €
12.2.1.02 - Melde- und Personenstandswesen	7.107,46 €	162.226,23 €	-155.118,77 €	5.000 €	266.700 €	-261.700 €	5.000 €	215.900 €	-210.900 €	5.000 €	222.400 €	-217.400 €
12.2.1.03 - Aufenthaltsregelungen (Ausländer)	159.544,15 €	1.559.348,17 €	-1.399.804,02 €	131.200 €	1.368.600 €	-1.237.400 €	141.500 €	1.335.500 €	-1.194.000 €	141.500 €	1.372.300 €	-1.230.800 €
12.2.1.04 - Ordnungswidrigkeitenrecht	6.044.791,66 €	2.627.347,36 €	3.417.444,30 €	4.186.700 €	2.229.800 €	1.956.900 €	5.705.100 €	2.569.800 €	3.135.300 €	5.705.100 €	2.602.100 €	3.103.000 €
12.2.1.99 - Verwaltungsprodukt Ordnungsamt	164.077,07 €	433.730,30 €	-269.653,23 €	144.300 €	499.500 €	-355.200 €	169.000 €	560.800 €	-391.800 €	171.000 €	576.200 €	-405.200 €
31.3.1.01 - Asylangelegenheiten	16.958.743,52 €	21.327.859,95 €	-4.369.116,43 €	22.676.100 €	26.202.000 €	-3.525.900 €	27.623.000 €	30.228.300 €	-2.605.300 €	28.260.600 €	31.123.200 €	-2.862.600 €
31.3.1.02 - Asylangelegenheiten Ukraine	1.313.830,91 €	1.390.921,68 €	-77.090,77 €		395.800 €	-395.800 €	730.800 €	884.700 €	-153.900 €	730.800 €	894.800 €	-164.000 €
35.1.8.02 - Soziale Integration	435.458,34 €	375.500,65 €	59.957,69 €	360.000 €	412.400 €	-52.400 €	460.000 €	485.400 €	-25.400 €	460.000 €	499.900 €	-39.900 €
<b>10.02 - LÜVA</b>	<b>517.681,12 €</b>	<b>4.150.170,41 €</b>	<b>-3.632.489,29 €</b>	<b>318.500 €</b>	<b>4.113.200 €</b>	<b>-3.794.700 €</b>	<b>356.000 €</b>	<b>3.798.300 €</b>	<b>-3.442.300 €</b>	<b>356.000 €</b>	<b>3.907.100 €</b>	<b>-3.551.100 €</b>
<b>10.02 - LÜVA</b>	<b>517.681,12 €</b>	<b>4.150.170,41 €</b>	<b>-3.632.489,29 €</b>	<b>318.500 €</b>	<b>4.113.200 €</b>	<b>-3.794.700 €</b>	<b>356.000 €</b>	<b>3.798.300 €</b>	<b>-3.442.300 €</b>	<b>356.000 €</b>	<b>3.907.100 €</b>	<b>-3.551.100 €</b>
12.2.3.01 - Lebensmittelüberwachung	20.283,26 €	929.253,91 €	-908.970,65 €	26.000 €	979.100 €	-953.100 €	26.000 €	878.800 €	-852.800 €	26.000 €	904.300 €	-878.300 €
12.2.3.02 - Fleischhygiene / Tiernebenprodukte	102.375,07 €	741.797,09 €	-639.422,02 €	106.900 €	791.900 €	-685.000 €	124.400 €	672.500 €	-548.100 €	124.400 €	698.400 €	-574.000 €
12.2.3.03 - Tiergesundheit, Cross Compliance	315.975,73 €	1.568.408,95 €	-1.252.433,22 €	144.500 €	1.305.900 €	-1.161.400 €	144.500 €	1.162.300 €	-1.017.800 €	144.500 €	1.190.100 €	-1.045.600 €
12.2.3.04 - Tierschutz und Tierarzneimittel	76.665,98 €	516.883,61 €	-440.217,63 €	41.100 €	557.200 €	-516.100 €	61.100 €	484.500 €	-423.400 €	61.100 €	496.700 €	-435.600 €
12.2.3.99 - Verwaltungsprodukt LÜVA	2.381,08 €	393.826,85 €	-391.445,77 €		479.100 €	-479.100 €		600.200 €	-600.200 €		617.600 €	-617.600 €
<b>10.04 - Umweltamt</b>	<b>1.172.648,57 €</b>	<b>6.536.473,39 €</b>	<b>-5.363.824,82 €</b>	<b>1.042.900 €</b>	<b>6.907.300 €</b>	<b>-5.864.400 €</b>	<b>1.561.800 €</b>	<b>7.823.600 €</b>	<b>-6.261.800 €</b>	<b>919.600 €</b>	<b>7.322.600 €</b>	<b>-6.403.000 €</b>
<b>10.04 - Umweltamt</b>	<b>1.172.648,57 €</b>	<b>6.536.473,39 €</b>	<b>-5.363.824,82 €</b>	<b>1.042.900 €</b>	<b>6.907.300 €</b>	<b>-5.864.400 €</b>	<b>1.561.800 €</b>	<b>7.823.600 €</b>	<b>-6.261.800 €</b>	<b>919.600 €</b>	<b>7.322.600 €</b>	<b>-6.403.000 €</b>
11.1.2.12 - Verwaltungsbeauftragte für besondere	2.009,07 €	2.009,07 €	0,00 €									
51.1.1.03 - Naturpark Zittauer Gebirge	60.000,00 €	106.224,16 €	-46.224,16 €	44.000 €	90.700 €	-46.700 €	44.000 €	91.100 €	-47.100 €	44.000 €	91.600 €	-47.600 €
55.2.1.01 - Schutz Grund- und Oberflächenwasser	190.245,76 €	1.807.170,08 €	-1.616.924,32 €	118.500 €	1.881.700 €	-1.763.200 €	141.000 €	2.016.900 €	-1.875.900 €	141.000 €	2.048.600 €	-1.907.600 €
55.4.1.01 - Naturschutz	514.322,17 €	1.828.249,33 €	-1.313.927,16 €	303.100 €	1.688.000 €	-1.384.900 €	970.700 €	2.540.100 €	-1.569.400 €	362.800 €	1.968.600 €	-1.605.800 €
55.4.1.02 - Bodenschutz, Altlasten (Altdeponien)	165.606,29 €	570.646,93 €	-405.040,64 €	384.300 €	838.600 €	-454.300 €	177.900 €	784.100 €	-606.200 €	143.600 €	767.000 €	-623.400 €
56.1.1.01 - Abfallrechtliche Maßnahmen	47.625,17 €	428.978,59 €	-381.353,42 €	80.300 €	469.100 €	-388.800 €	75.500 €	543.000 €	-467.500 €	75.500 €	556.100 €	-480.600 €
56.1.1.02 - Immissionsschutzrechtliche Maßnahmen	192.840,11 €	1.294.844,94 €	-1.102.004,83 €	112.200 €	1.395.800 €	-1.283.600 €	152.200 €	1.396.200 €	-1.244.000 €	152.200 €	1.434.600 €	-1.282.400 €
56.1.1.99 - Verwaltungsprodukt Umweltamt		498.350,29 €	-498.350,29 €	500 €	545.400 €	-544.900 €	500 €	452.200 €	-451.700 €	500 €	456.100 €	-455.600 €
<b>10.05 - Kreisforstamt</b>	<b>454.775,85 €</b>	<b>2.177.927,83 €</b>	<b>-1.723.151,98 €</b>	<b>495.000 €</b>	<b>2.630.300 €</b>	<b>-2.135.300 €</b>	<b>502.400 €</b>	<b>2.452.500 €</b>	<b>-1.950.100 €</b>	<b>543.500 €</b>	<b>2.567.400 €</b>	<b>-2.023.900 €</b>
<b>10.05 - Kreisforstamt</b>	<b>454.775,85 €</b>											

Ergebnishaushalt 2025 - 2029

Budget/Produkt/Planungstelle				2023			2024			2025			2026		
				RG-ERG			Nachtrag			Plan			Plan		
				Erträge	Aufwendungen	Teilergebnis	Erträge	Aufwendungen	Teilergebnis	Erträge	Aufwendungen	Teilergebnis	Erträge	Aufwendungen	Teilergebnis
55.4.1.04 - Wolfsbüro	165.517,55 €	165.517,55 €	0,00 €	226.400 €	226.400 €	0 €	258.400 €	248.700 €	9.700 €	272.900 €	261.200 €	11.700 €			
55.5.5.01 - Forst- und Jagdbehörde	112.961,14 €	1.908.021,74 €	-1.795.060,60 €	65.000 €	2.206.400 €	-2.141.400 €	75.300 €	2.074.200 €	-1.998.900 €	75.300 €	2.137.000 €	-2.061.700 €			
<b>10.06 - Brandschutz/Kat.-schutz/Rettungswesen</b>	<b>38.747.022,86 €</b>	<b>41.594.194,67 €</b>	<b>-2.847.171,81 €</b>	<b>37.994.800 €</b>	<b>42.143.700 €</b>	<b>-4.148.900 €</b>	<b>41.605.900 €</b>	<b>46.033.100 €</b>	<b>-4.427.200 €</b>	<b>45.263.700 €</b>	<b>49.654.900 €</b>	<b>-4.391.200 €</b>			
<b>10.06 - Brandschutz/Kat.-schutz/Rettungswesen</b>	<b>38.747.022,86 €</b>	<b>41.594.194,67 €</b>	<b>-2.847.171,81 €</b>	<b>37.994.800 €</b>	<b>42.143.700 €</b>	<b>-4.148.900 €</b>	<b>41.605.900 €</b>	<b>46.033.100 €</b>	<b>-4.427.200 €</b>	<b>45.263.700 €</b>	<b>49.654.900 €</b>	<b>-4.391.200 €</b>			
12.5.1.01 - Leitstellen	2.328.965,89 €	3.711.868,69 €	-1.382.902,80 €	2.011.800 €	3.641.100 €	-1.629.300 €	2.174.000 €	4.229.200 €	-2.055.200 €	2.135.900 €	4.245.400 €	-2.109.500 €			
12.6.1.01 - Brandschutz	280.342,74 €	831.875,00 €	-551.532,26 €	178.700 €	944.800 €	-766.100 €	117.600 €	977.200 €	-859.600 €	106.300 €	949.900 €	-843.600 €			
12.6.1.99 - Verwaltungsprodukt BKR		244.563,45 €	-244.563,45 €		313.700 €	-313.700 €		383.100 €	-383.100 €		395.300 €	-395.300 €			
12.7.1.01 - Rettungsdienst	35.983.274,41 €	36.075.981,34 €	-92.706,93 €	35.678.900 €	36.491.600 €	-812.700 €	39.050.800 €	39.202.400 €	-151.600 €	42.819.300 €	42.965.700 €	-146.400 €			
12.8.1.01 - Katastrophen- und Zivilschutz	122.689,99 €	706.531,00 €	-583.841,01 €	125.400 €	752.500 €	-627.100 €	263.500 €	1.241.200 €	-977.700 €	202.200 €	1.098.600 €	-896.400 €			
71.1.1.01 - Bereich Innere Verwaltung-Hauptamt	27.174,83 €	16.271,91 €	10.902,92 €												
74.1.4.01 - Bereich Gesundheitspflege	4.575,00 €	7.103,28 €	-2.528,28 €												
<b>20 - Schulen und Sport</b>	<b>11.251.541,90 €</b>	<b>30.438.695,78 €</b>	<b>-19.187.153,88 €</b>	<b>10.024.100 €</b>	<b>32.962.300 €</b>	<b>-22.938.200 €</b>	<b>12.792.500 €</b>	<b>37.358.000 €</b>	<b>-24.565.500 €</b>	<b>11.615.000 €</b>	<b>36.552.500 €</b>	<b>-24.937.500 €</b>			
<b>20.01 - Schulverwaltung</b>	<b>399.152,61 €</b>	<b>2.919.706,66 €</b>	<b>-2.520.554,05 €</b>	<b>250.800 €</b>	<b>2.931.100 €</b>	<b>-2.680.300 €</b>	<b>351.600 €</b>	<b>3.354.800 €</b>	<b>-3.003.200 €</b>	<b>396.600 €</b>	<b>3.457.100 €</b>	<b>-3.060.500 €</b>			
<b>20.01 - Schulverwaltung</b>	<b>399.152,61 €</b>	<b>2.919.706,66 €</b>	<b>-2.520.554,05 €</b>	<b>250.800 €</b>	<b>2.931.100 €</b>	<b>-2.680.300 €</b>	<b>351.600 €</b>	<b>3.354.800 €</b>	<b>-3.003.200 €</b>	<b>396.600 €</b>	<b>3.457.100 €</b>	<b>-3.060.500 €</b>			
24.3.1.01 - Sonstige schulübergreifende Maßnahmen	384.994,90 €	1.247.930,38 €	-862.935,48 €	244.100 €	1.317.000 €	-1.072.900 €	351.100 €	1.592.600 €	-1.241.500 €	396.100 €	1.667.300 €	-1.271.200 €			
24.3.1.99 - Verwaltungsprodukt Schul- und Sportamt	257,70 €	250.666,57 €	-250.408,87 €	6.500 €	262.200 €	-255.700 €	300 €	324.700 €	-324.400 €	300 €	333.800 €	-333.500 €			
35.1.6.01 - BAföG	13.900,01 €	586.037,95 €	-572.137,94 €	200 €	525.900 €	-525.700 €	200 €	563.100 €	-562.900 €	200 €	579.800 €	-579.600 €			
42.1.1.01 - Sportförderung		835.071,76 €	-835.071,76 €		826.000 €	-826.000 €		874.400 €	-874.400 €		876.200 €	-876.200 €			
<b>20.02 - Schülerbeförderung</b>	<b>4.619.265,98 €</b>	<b>10.530.030,80 €</b>	<b>-5.910.764,82 €</b>	<b>3.779.600 €</b>	<b>10.140.300 €</b>	<b>-6.360.700 €</b>	<b>3.708.500 €</b>	<b>10.310.600 €</b>	<b>-6.602.100 €</b>	<b>3.708.500 €</b>	<b>10.449.300 €</b>	<b>-6.740.800 €</b>			
<b>20.02 - Schülerbeförderung</b>	<b>4.619.265,98 €</b>	<b>10.530.030,80 €</b>	<b>-5.910.764,82 €</b>	<b>3.779.600 €</b>	<b>10.140.300 €</b>	<b>-6.360.700 €</b>	<b>3.708.500 €</b>	<b>10.310.600 €</b>	<b>-6.602.100 €</b>	<b>3.708.500 €</b>	<b>10.449.300 €</b>	<b>-6.740.800 €</b>			
24.1.1.01 - Schülerbeförderung	4.619.265,98 €	10.530.030,80 €	-5.910.764,82 €	3.779.600 €	10.140.300 €	-6.360.700 €	3.708.500 €	10.310.600 €	-6.602.100 €	3.708.500 €	10.449.300 €	-6.740.800 €			
<b>20.03 - Gymnasien</b>	<b>2.128.040,57 €</b>	<b>6.306.148,85 €</b>	<b>-4.178.108,28 €</b>	<b>2.355.100 €</b>	<b>7.744.700 €</b>	<b>-5.389.600 €</b>	<b>2.568.700 €</b>	<b>8.089.200 €</b>	<b>-5.520.500 €</b>	<b>2.825.600 €</b>	<b>8.453.900 €</b>	<b>-5.628.300 €</b>			
<b>20.03 - Gymnasien</b>	<b>2.128.040,57 €</b>	<b>6.306.148,85 €</b>	<b>-4.178.108,28 €</b>	<b>2.355.100 €</b>	<b>7.744.700 €</b>	<b>-5.389.600 €</b>	<b>2.568.700 €</b>	<b>8.089.200 €</b>	<b>-5.520.500 €</b>	<b>2.825.600 €</b>	<b>8.453.900 €</b>	<b>-5.628.300 €</b>			
21.7.1.01 - Geschwister-Scholl-Gymnasium Löbau	784.210,98 €	1.745.547,19 €	-961.336,21 €	428.300 €	1.757.500 €	-1.329.200 €	496.800 €	2.017.000 €	-1.520.200 €	467.600 €	1.832.400 €	-1.364.800 €			
21.7.1.02 - Christian-Weise-Gymnasium Zittau	504.451,56 €	1.569.338,75 €	-1.064.887,19 €	451.700 €	1.679.400 €	-1.227.700 €	1.282.300 €	2.778.700 €	-1.496.400 €	1.552.300 €	3.212.800 €	-1.660.500 €			
21.7.1.03 - Oberland Gymnasium Seifhennersdorf	293.248,33 €	895.118,91 €	-601.870,58 €	608.000 €	1.553.500 €	-945.500 €	211.300 €	1.032.200 €	-820.900 €	212.200 €	1.051.700 €	-839.500 €			
21.7.1.04 - Friedrich-Schleiermacher-Gymnasium Niesky	269.298,33 €	1.113.241,05 €	-843.942,72 €	398.500 €	1.356.500 €	-958.000 €	316.300 €	1.103.700 €	-787.400 €	336.200 €	1.231.800 €	-895.600 €			
21.7.1.05 - Landau-Gymnasium Weißwasser	276.831,37 €	982.902,95 €	-706.071,58 €	468.600 €	1.397.800 €	-929.200 €	262.000 €	1.157.600 €	-895.600 €	257.300 €	1.125.200 €	-867.900 €			
<b>20.04 - Berufliche Schulzentren</b>	<b>2.291.881,87 €</b>	<b>5.927.661,96 €</b>	<b>-3.635.780,09 €</b>	<b>2.203.100 €</b>	<b>7.137.000 €</b>	<b>-4.933.900 €</b>	<b>4.858.400 €</b>	<b>10.207.300 €</b>	<b>-5.348.900 €</b>	<b>3.128.300 €</b>	<b>8.404.800 €</b>	<b>-5.276.500 €</b>			
<b>20.04 - Berufliche Schulzentren</b>	<b>2.291.881,87 €</b>	<b>5.927.661,96 €</b>	<b>-3.635.780,09 €</b>	<b>2.203.100 €</b>	<b>7.137.000 €</b>	<b>-4.933.900 €</b>	<b>4.858.400 €</b>	<b>10.207.300 €</b>	<b>-5.348.900 €</b>	<b>3.128.300 €</b>	<b>8.404.800 €</b>	<b>-5.276.500 €</b>			
23.1.1.01 - BSZ Löbau	626.546,55 €	1.149.932,14 €	-523.385,59 €	431.200 €	1.427.700 €	-996.500 €	439.500 €	1.485.200 €	-1.045.700 €	441.800 €	1.529.100 €	-1.087.300 €			
23.1.1.02 - BSZ Zittau	487.399,80 €	1.222.339,23 €	-734.939,43 €	657.900 €	1.750.700 €	-1.092.800 €	1.703.300 €	2.797.500 €	-1.094.200 €	1.078.500 €	2.119.800 €	-1.041.300 €			
23.1.1.03 - BSZ Weißwasser	505.543,41 €	1.157.951,64 €	-652.408,23 €	417.000 €	1.317.700 €	-900.700 €	337.400 €	1.253.800 €	-916.400 €	380.500 €	1.303.200 €	-922.700 €			
23.1.1.05 - BSZ Christoph-Lüders Görlitz	432.652,75 €	1.884.302,95 €	-1.451.650,20 €	363.600 €	1.968.200 €	-1.604.600 €	1.068.100 €	2.927.500 €	-1.859.400 €	1.070.900 €	2.935.900 €	-1.865.000 €			
23.1.3.01 - BSZ Löbau, Außenstelle "August Förster"	228.673,36 €	510.096,54 €	-281.423,18 €	322.300 €	659.500 €	-337.200 €	1.299.000 €	1.729.700 €	-430.700 €	145.500 €	503.200 €	-357.700 €			
23.1.5.01 - Fachschule für Landwirtschaft Löbau	11.066,00 €	3.039,46 €	8.026,54 €	11.100 €	13.200 €	-2.100 €	11.100 €	13.600 €	-2.500 €	11.100 €	13.600 €	-2.500 €			
<b>20.05 - Förderschulen</b>	<b>1.813.200,87 €</b>	<b>4.755.147,51 €</b>	<b>-2.941.946,64 €</b>	<b>1.435.500 €</b>	<b>5.009.200 €</b>	<b>-3.573.700 €</b>	<b>1.305.300 €</b>	<b>5.396.100 €</b>	<b>-4.090.800 €</b>	<b>1.556.000 €</b>	<b>5.787.400 €</b>	<b>-4.231.400 €</b>			
<b>20.05 - Förderschulen</b>	<b>1.813.200,87 €</b>	<b>4.755.147,51 €</b>	<b>-2.941.946,64 €</b>	<b>1.435.500 €</b>	<b>5.009.200 €</b>	<b>-3.573.700 €</b>	<b>1.305.300 €</b>	<b>5.396.100 €</b>	<b>-4.090.800 €</b>	<b>1.556.000 €</b>	<b>5.787.400 €</b>	<b>-4.231.400 €</b>			
22.1.3.01 - Lisa-Tetzner Schule Zittau	33.905,62 €	350.127,79 €	-316.222,17 €	36.500 €	486.800 €	-450.300 €	78.100 €	656.100 €	-578.000 €	79.000 €	529.200 €	-450.200 €			
22.1.3.02 - Astrid-Lindgren Schule Weißwasser	142.053,80 €	390.312,08 €	-248.258,28 €	102.700 €	465.100 €	-362.400 €	53.500 €	515.400 €	-461.900 €	54.100 €	511.800 €	-457.700 €			
22.1.5.01 - Friedrich-Fröbel Schule Oibersdorf	333.842,03 €	914.286,39 €	-580.444,36 €	300.200 €	877.900 €	-577.700 €	311.000 €	989.700 €	-678.700 €	253.300 €	918.000 €	-664.700 €			
22.1.5.02 - Förderzentrum Oberland "Albert Schweitzer"	399.736,35 €	1.187.814,40 €	-788.078,05 €	401.900 €	1.203.000 €	-801.100 €	385.500 €	1.205.000 €	-819.500 €	360.300 €	1.265.500 €	-905.200 €			
22.1.5.03 - Brüder-Grimm Schule Weißwasser	563.535,30 €	819.495,36 €	-255.960,06 €	276.700 €	806.300 €	-529.600 €	189.300 €	772.600 €	-583.300 €	536.400 €	1.294.000 €	-757.600 €			
22.1.5.04 - Gutenbergerschule Niesky	195.864,98 €	557.079,74 €	-361.214,76 €	178.800 €	594.500 €	-415.700 €	169.400 €	673.100 €	-503.700 €	155.800 €	686.900 €	-531.100 €			
22.1.7.01 - Hans-Fallada Schule Rietschen	143.571,68 €	428.710,00 €	-285.138,32 €	138.700 €	453.300 €	-314.600 €	118.500 €	447.200 €	-328.700 €	117.100 €	442.300 €	-325.200 €			
22.1.8.01 - Klinik- und Krankenhaus Großenhain	691,11 €	107.321,75 €	-106.630,64 €		122.300 €	-122.300 €		137.000 €	-137.000 €		139.700 €	-139.700 €			
<b>30 - Kultur</b>	<b>565.078,55 €</b>	<b>565.490,07 €</b>	<b>-411,52 €</b>	<b>444.400 €</b>	<b>567.400 €</b>	<b>-123.000 €</b>	<b>0 €</b>	<b>0 €</b>	<b>0 €</b>	<b>0 €</b>	<b>0 €</b>	<b>0 €</b>			
<b>30.01 - Kultur</b>	<b>565.078,55 €</b>	<b>565.490,07 €</b>	<b>-411,52 €</b>	<b>444.400 €</b>	<b>567.400 €</b>	<b>-123.000 €</b>	<b>0 €</b>	<b>0 €</b>	<b>0 €</b>	<b>0 €</b>	<b>0 €</b>	<b>0 €</b>			
<b>30.01 - Kultur</b>	<b>565.078,55 €</b>	<b>565.490,07 €</b>	<b>-411,52 €</b>	<b>444.400 €</b>	<b>567.400 €</b>	<b>-123.000 €</b>	<b>0 €</b>	<b>0 €</b>	<b>0 €</b>	<b>0 €</b>	<b>0 €</b>	<b>0 €</b>			
25.4.1.02 - Kulturraum	565.078,55 €	565.490,07 €	-411,52 €	444.100 €	561.300 €	-117.200 €	0 €	0 €	0 €	0 €	0 €	0 €			
25.4.1.99 - Verwaltungsprodukt Kulturamt				300 €	6.100 €	-5.800 €	0 €	0 €	0 €	0 €	0 €	0 €			
<b>41 - Soziales</b>	<b>16.263.293,61 €</b>	<b>51.778.871,65 €</b>	<b>-35.515.578,04 €</b>	<b>17.895.000 €</b>	<b>59.662.900 €</b>	<b>-41.767.900 €</b>	<b>19.158.900 €</b>	<b>68.789.150 €</b>	<b>-49.630.250 €</b>	<b>21.783.400 €</b>	<b>76.500.700 €</b>	<b>-54.717.300 €</b>			
<b>41.01 - Sozialamt</b>	<b>16.263.293,61 €</b>	<b>51.778.871,65 €</b>	<b>-35.515.578,04 €</b>	<b>17.895.000 €</b>	<b>59.662.900 €</b>	<b>-41.767.900 €</b>	<b>19.158.900 €</b>	<b>68.789.150 €</b>	<b>-49.630.250 €</b>	<b>21.783.400 €</b>	<b>76.500.700 €</b>	<b>-54.717.300 €</b>			

## Ergebnishaushalt 2025 - 2029

Budget/Produkt/Planungstelle	2023			2024			2025			2026		
	RG-ERG			Nachtrag			Plan			Plan		
	Erträge	Aufwendungen	Teilergebnis	Erträge	Aufwendungen	Teilergebnis	Erträge	Aufwendungen	Teilergebnis	Erträge	Aufwendungen	Teilergebnis
<b>41.01 - Sozialamt</b>	<b>16.263.293,61 €</b>	<b>51.778.871,65 €</b>	<b>-35.515.578,04 €</b>	<b>17.895.000 €</b>	<b>59.662.900 €</b>	<b>-41.767.900 €</b>	<b>19.158.900 €</b>	<b>68.789.150 €</b>	<b>-49.630.250 €</b>	<b>21.783.400 €</b>	<b>76.500.700 €</b>	<b>-54.717.300 €</b>
31.1.1.01 - Hilfe zum Lebensunterhalt	115.598,56 €	3.308.733,57 €	-3.193.135,01 €	105.000 €	3.830.400 €	-3.725.400 €	92.200 €	4.328.600 €	-4.236.400 €	95.100 €	4.855.400 €	-4.760.300 €
31.1.1.99 - Verwaltungsprodukt Sozialamt		417.973,68 €	-417.973,68 €	500 €	341.800 €	-341.300 €	0 €	455.500 €	-455.500 €	0 €	467.100 €	-467.100 €
31.1.2.01 - Hilfe zur Pflege	310.294,72 €	15.517.167,18 €	-15.206.872,46 €	425.000 €	17.544.900 €	-17.119.900 €	395.000 €	22.854.700 €	-22.459.700 €	406.800 €	24.938.200 €	-24.531.400 €
31.1.4.01 - Hilfe bei Krankheit	448,90 €	1.531.596,87 €	-1.531.147,97 €	7.000 €	3.300.000 €	-3.293.000 €	3.200 €	3.564.300 €	-3.561.100 €	3.200 €	4.077.900 €	-4.074.700 €
31.1.6.01 - Hilfe in anderen Lebenslagen	30.001,56 €	535.856,55 €	-505.854,99 €	15.000 €	600.000 €	-585.000 €	18.400 €	830.100 €	-811.700 €	18.900 €	872.500 €	-853.600 €
31.1.7.01 - Grundsicherung im Alter und bei	14.065.759,79 €	14.587.893,73 €	-522.133,94 €	15.802.000 €	16.464.200 €	-662.200 €	18.235.900 €	18.874.600 €	-638.700 €	20.832.800 €	21.490.600 €	-657.800 €
31.1.8.01 - Leistungen für Bildung und Teilhabe nach SGB XII		27.372,80 €	-27.372,80 €		34.800 €	-34.800 €		40.900 €	-40.900 €		47.700 €	-47.700 €
31.4.1.01 - Eingliederungshilfe für behinderte Menschen	1.727.516,61 €	10.221.440,63 €	-8.493.924,02 €	1.540.000 €	11.406.900 €	-9.866.900 €	400.300 €	10.842.000 €	-10.441.700 €	412.400 €	12.142.900 €	-11.730.500 €
31.4.1.02 - Feststellung Schwerbehinderteneigenschaft	3.461,22 €	1.323.319,40 €	-1.319.858,18 €	500 €	1.445.400 €	-1.444.900 €	3.600 €	1.465.600 €	-1.462.000 €	3.600 €	1.511.500 €	-1.507.900 €
31.4.1.11 - EGH für behinderte Menschen_Statistik (HP)		2.250.184,40 €	-2.250.184,40 €		2.459.700 €	-2.459.700 €		3.221.400 €	-3.221.400 €		3.703.100 €	-3.703.100 €
33.1.1.01 - Förderung von Trägern der freien		253.802,53 €	-253.802,53 €		271.500 €	-271.500 €		294.150 €	-294.150 €		323.000 €	-323.000 €
35.1.5.01 - Wohngeld		970.814,77 €	-970.814,77 €		1.064.300 €	-1.064.300 €		1.136.800 €	-1.136.800 €		1.163.000 €	-1.163.000 €
35.1.7.01 - Landesblindengeld		288.804,89 €	-288.804,89 €		298.800 €	-298.800 €		305.600 €	-305.600 €		314.600 €	-314.600 €
36.3.6.01 - Erziehungsgeld	10.212,25 €	543.910,65 €	-533.698,40 €		600.200 €	-600.200 €	10.300 €	574.900 €	-564.600 €	10.600 €	593.200 €	-582.600 €
<b>45 - Jugend</b>	<b>24.029.313,96 €</b>	<b>91.285.633,09 €</b>	<b>-67.256.319,13 €</b>	<b>25.220.000 €</b>	<b>102.046.400 €</b>	<b>-76.826.400 €</b>	<b>26.174.800 €</b>	<b>113.270.300 €</b>	<b>-87.095.500 €</b>	<b>26.816.300 €</b>	<b>120.802.700 €</b>	<b>-93.986.400 €</b>
<b>45.01 - Jugendamt</b>	<b>24.029.313,96 €</b>	<b>91.285.633,09 €</b>	<b>-67.256.319,13 €</b>	<b>25.220.000 €</b>	<b>102.046.400 €</b>	<b>-76.826.400 €</b>	<b>26.174.800 €</b>	<b>113.270.300 €</b>	<b>-87.095.500 €</b>	<b>26.816.300 €</b>	<b>120.802.700 €</b>	<b>-93.986.400 €</b>
<b>45.01 - Jugendamt</b>	<b>24.029.313,96 €</b>	<b>91.285.633,09 €</b>	<b>-67.256.319,13 €</b>	<b>25.220.000 €</b>	<b>102.046.400 €</b>	<b>-76.826.400 €</b>	<b>26.174.800 €</b>	<b>113.270.300 €</b>	<b>-87.095.500 €</b>	<b>26.816.300 €</b>	<b>120.802.700 €</b>	<b>-93.986.400 €</b>
34.1.1.01 - Unterhaltsvorschuss	10.110.088,21 €	14.054.366,69 €	-3.944.278,48 €	12.399.000 €	17.250.400 €	-4.851.400 €	12.399.000 €	17.280.900 €	-4.881.900 €	12.740.000 €	17.686.200 €	-4.946.200 €
36.1.1.01 - Förderung von Kindern in Kitas und Tagespflege	1.835.595,83 €	8.541.383,82 €	-6.705.787,99 €	955.900 €	8.281.900 €	-7.326.000 €	832.800 €	8.518.800 €	-7.686.000 €	729.800 €	8.706.000 €	-7.976.200 €
36.1.1.99 - Verwaltungsprodukt Jugendamt		593.464,79 €	-593.464,79 €		713.300 €	-713.300 €		652.300 €	-652.300 €		669.000 €	-669.000 €
36.2.1.01 - Jugendarbeit	760.875,79 €	2.327.506,02 €	-1.566.630,23 €	619.200 €	2.414.400 €	-1.795.200 €	718.200 €	2.595.900 €	-1.877.700 €	718.200 €	2.650.400 €	-1.932.200 €
36.3.1.01 - Jugendsozialarbeit, Erzieherischer Kinder- und	2.635.713,81 €	3.646.590,38 €	-1.010.876,57 €	2.672.300 €	3.695.600 €	-1.023.300 €	2.584.600 €	3.876.900 €	-1.292.300 €	2.584.600 €	3.915.100 €	-1.330.500 €
36.3.2.01 - Förderung der Erziehung in der Familie	600.888,38 €	5.978.720,93 €	-5.377.832,55 €	616.100 €	6.975.800 €	-6.359.700 €	639.700 €	7.669.300 €	-7.029.600 €	644.700 €	8.339.600 €	-7.694.900 €
36.3.3.01 - Leistungen für Kinder und Jugendliche	3.337.068,97 €	39.999.618,10 €	-36.662.549,13 €	2.901.300 €	43.834.100 €	-40.932.800 €	2.938.000 €	48.301.500 €	-45.363.500 €	2.827.500 €	52.335.700 €	-49.508.200 €
36.3.4.01 - Leistungen für junge Volljährige	147.285,06 €	1.398.813,07 €	-1.251.528,01 €	96.600 €	1.735.500 €	-1.638.900 €	60.000 €	2.057.500 €	-1.997.500 €	60.000 €	2.279.500 €	-2.219.500 €
36.3.4.02 - Inobhutnahme	89.692,76 €	1.452.015,09 €	-1.362.322,33 €	30.300 €	1.501.500 €	-1.471.200 €	39.300 €	1.386.500 €	-1.347.200 €	39.300 €	1.451.500 €	-1.412.200 €
36.3.4.03 - Eingliederungshilfe nach § 35a SGB VIII	188.180,23 €	6.665.432,45 €	-6.477.252,22 €	167.200 €	8.278.000 €	-8.110.800 €	167.200 €	12.155.700 €	-11.988.500 €	167.200 €	13.371.200 €	-13.204.000 €
36.3.5.01 - Rechtliche Mitwirkung	170,23 €	1.074.598,13 €	-1.074.427,90 €	400 €	1.179.000 €	-1.178.600 €		1.289.400 €	-1.289.400 €		1.342.300 €	-1.342.300 €
36.3.5.02 - Rechtliche Vertretung	14.183,94 €	1.340.974,63 €	-1.326.790,69 €		1.421.300 €	-1.421.300 €		1.459.600 €	-1.459.600 €		1.502.800 €	-1.502.800 €
36.4.1.01 - Hilfen für UMA	4.309.570,75 €	4.212.148,99 €	97.421,76 €	4.761.700 €	4.765.600 €	-3.900 €	5.796.000 €	6.026.000 €	-230.000 €	6.305.000 €	6.553.400 €	-248.400 €
<b>48 - SGB II</b>	<b>180.888.962,71 €</b>	<b>197.614.552,18 €</b>	<b>-16.725.589,47 €</b>	<b>195.082.900 €</b>	<b>213.473.000 €</b>	<b>-18.390.100 €</b>	<b>206.753.300 €</b>	<b>225.971.300 €</b>	<b>-19.218.000 €</b>	<b>221.271.500 €</b>	<b>242.121.400 €</b>	<b>-20.849.900 €</b>
<b>48.01 - Jobcenter Landkreis Görlitz</b>	<b>180.888.962,71 €</b>	<b>197.614.552,18 €</b>	<b>-16.725.589,47 €</b>	<b>195.082.900 €</b>	<b>213.473.000 €</b>	<b>-18.390.100 €</b>	<b>206.753.300 €</b>	<b>225.971.300 €</b>	<b>-19.218.000 €</b>	<b>221.271.500 €</b>	<b>242.121.400 €</b>	<b>-20.849.900 €</b>
<b>48.01 - Jobcenter Landkreis Görlitz</b>	<b>180.888.962,71 €</b>	<b>197.614.552,18 €</b>	<b>-16.725.589,47 €</b>	<b>195.082.900 €</b>	<b>213.473.000 €</b>	<b>-18.390.100 €</b>	<b>206.753.300 €</b>	<b>225.971.300 €</b>	<b>-19.218.000 €</b>	<b>221.271.500 €</b>	<b>242.121.400 €</b>	<b>-20.849.900 €</b>
31.2.1.01 - Leistungsbescheid KdU	37.543.003,85 €	53.314.942,42 €	-15.771.938,57 €	38.660.000 €	55.067.000 €	-16.407.000 €	39.297.000 €	57.588.000 €	-18.291.000 €	41.512.800 €	61.355.800 €	-19.843.000 €
31.2.2.01 - Kommunale Eingliederungsleistungen	103.912,63 €	75.322,39 €	28.590,24 €	80.000 €	80.000 €	0 €	92.400 €	92.400 €	0 €	92.400 €	92.400 €	0 €
31.2.3.01 - Einmalige kommunale Leistungen	174.479,78 €	766.975,30 €	-592.495,52 €	50.000 €	427.000 €	-377.000 €	51.500 €	831.500 €	-780.000 €	51.500 €	862.000 €	-810.500 €
31.2.4.01 - Arbeitslosengeld II	98.758.133,78 €	98.757.911,63 €	222,15 €	106.127.000 €	106.127.000 €	0 €	121.612.300 €	121.612.300 €	0 €	134.512.300 €	134.512.300 €	0 €
31.2.5.01 - Eingliederungsleistungen Optionskommunen	13.198.961,84 €	13.193.827,04 €	5.134,80 €	19.798.500 €	19.798.500 €	0 €	12.416.300 €	12.416.300 €	0 €	11.090.800 €	11.090.800 €	0 €
31.2.5.04 - Eingliederungsleistungen Perspektive 50plus	37.781,48 €	36.932,62 €	848,86 €									
31.2.6.01 - Leistungen für Bildung und Teilhabe nach § 28	1.641.448,50 €	2.034.900,38 €	-393.451,88 €	1.416.000 €	2.292.000 €	-876.000 €	2.430.500 €	2.565.000 €	-134.500 €	2.635.200 €	2.794.000 €	-158.800 €
31.2.7.01 - SGB II-Verwaltungskosten im Jobcenter Görlitz	28.143.314,41 €	28.145.813,96 €	-2.499,55 €	27.557.600 €	28.287.700 €	-730.100 €	29.101.300 €	29.113.800 €	-12.500 €	29.523.900 €	29.561.500 €	-37.600 €
34.5.1.01 - Bildung und Teilhabe für Kinder von	346.211,45 €	346.211,45 €	0,00 €	375.800 €	375.800 €	0 €	454.000 €	454.000 €	0 €	484.100 €	484.100 €	0 €
34.5.2.01 - Bildung und Teilhabe für Kinder von	941.714,99 €	941.714,99 €	0,00 €	1.018.000 €	1.018.000 €	0 €	1.298.000 €	1.298.000 €	0 €	1.368.500 €	1.368.500 €	0 €
<b>50 - Gesundheit</b>	<b>3.363.005,86 €</b>	<b>7.969.715,15 €</b>	<b>-4.606.709,29 €</b>	<b>2.943.900 €</b>	<b>8.532.800 €</b>	<b>-5.588.900 €</b>	<b>2.472.700 €</b>	<b>8.819.800 €</b>	<b>-6.347.100 €</b>	<b>2.621.300 €</b>	<b>8.966.100 €</b>	<b>-6.344.800 €</b>
<b>50.01 - Gesundheitsamt</b>	<b>3.363.005,86 €</b>	<b>7.969.715,15 €</b>	<b>-4.606.709,29 €</b>	<b>2.943.900 €</b>	<b>8.532.800 €</b>	<b>-5.588.900 €</b>	<b>2.472.700 €</b>	<b>8.819.800 €</b>	<b>-6.347.100 €</b>	<b>2.621.300 €</b>	<b>8.966.100 €</b>	<b>-6.344.800 €</b>
<b>50.01 - Gesundheitsamt</b>	<b>3.363.005,86 €</b>	<b>7.969.715,15 €</b>	<b>-4.606.709,29 €</b>	<b>2.943.900 €</b>	<b>8.532.800 €</b>	<b>-5.588.900 €</b>	<b>2.472.700 €</b>	<b>8.819.800 €</b>	<b>-6.347.100 €</b>	<b>2.621.300 €</b>	<b>8.966.100 €</b>	<b>-6.344.800 €</b>
34.3.1.01 - Betreuungsleistungen	8.530,00 €	720.031,10 €	-711.501,10 €	10.000 €	703.500 €	-693.500 €	8.500 €	874.100 €	-865.600 €	8.500 €	899.000 €	-890.500 €
41.4.1.01 - Amtsärztlicher Dienst	443.554,31 €	1.161.507,73 €	-717.953,42 €	619.000 €	1.205.100 €	-586.100 €	471.000 €	1.266.900 €	-795.900 €	471.000 €	1.298.300 €	-827.300 €
41.4.1.02 - Hygiene	128.993,41 €	1.155.901,71 €	-1.026.908,30 €	135.000 €	1.128.600 €	-993.600 €	158.000 €	1.242.500 €	-1.084.500 €	112.800 €	1.223.000 €	-1.110.200 €
41.4.1.03 - Kinder- und Jugendärztlicher Dienst	19.077,52 €	1.265.026,28 €	-1.245.948,76 €	15.700 €	1.348.300 €	-1.332.600 €	15.700 €	1.350.300 €	-1.334.600 €	15.700 €	1.383.700 €	-1.368.000 €
41.4.1.04 - Gesundheitsförderung und -vorsorge	834.485,45 €	1.352.148,80 €	-517.663,35 €	837.900 €	1.529.100 €	-691.200 €	614.200 €	1.619.800 €	-1.005.600 €	656.200 €	1.625.800 €	-969.600 €
41.4.1.05 - Sozialpsychiatrischer Dienst/ Beratungsdienste	293.209,31 €	898.255,66 €	-605.046,35 €	573.400 €	1.047.500 €	-474.100 €	281.900 €	995.800 €	-713.900 €	268.100 €	1.023.700 €	-755.600 €

**Ergebnishaushalt 2025 - 2029**

Budget/Produkt/Planungstelle	2023			2024			2025			2026		
	RG-ERG			Nachtrag			Plan			Plan		
	Erträge	Aufwendungen	Teilergebnis	Erträge	Aufwendungen	Teilergebnis	Erträge	Aufwendungen	Teilergebnis	Erträge	Aufwendungen	Teilergebnis
41.4.1.99 - Verwaltungsprodukt Gesundheitsamt	1.635.155,86 €	1.416.843,87 €	218.311,99 €	752.900 €	1.570.700 €	-817.800 €	923.400 €	1.470.400 €	-547.000 €	1.089.000 €	1.512.600 €	-423.600 €
<b>60 - Bau-, Wohnungswesen und Verkehr</b>	<b>47.019.966,55 €</b>	<b>78.325.859,02 €</b>	<b>-31.305.892,47 €</b>	<b>64.202.500 €</b>	<b>92.217.500 €</b>	<b>-28.015.000 €</b>	<b>80.789.050 €</b>	<b>109.254.100 €</b>	<b>-28.465.050 €</b>	<b>78.625.500 €</b>	<b>111.329.550 €</b>	<b>-32.704.050 €</b>
<b>60.01 - Amt für Vermessungswesen und Flurneuordnung</b>	<b>676.381,33 €</b>	<b>6.498.245,88 €</b>	<b>-5.821.864,55 €</b>	<b>686.200 €</b>	<b>7.066.700 €</b>	<b>-6.380.500 €</b>	<b>576.500 €</b>	<b>7.097.300 €</b>	<b>-6.520.800 €</b>	<b>598.500 €</b>	<b>7.179.400 €</b>	<b>-6.580.900 €</b>
<b>60.01 - Amt für Vermessungswesen und Flurneuordnung</b>	<b>676.381,33 €</b>	<b>6.498.245,88 €</b>	<b>-5.821.864,55 €</b>	<b>686.200 €</b>	<b>7.066.700 €</b>	<b>-6.380.500 €</b>	<b>576.500 €</b>	<b>7.097.300 €</b>	<b>-6.520.800 €</b>	<b>598.500 €</b>	<b>7.179.400 €</b>	<b>-6.580.900 €</b>
51.1.2.01 - Flurneuordnung	71.343,57 €	2.792.245,87 €	-2.720.902,30 €	187.600 €	3.132.700 €	-2.945.100 €	58.100 €	3.068.300 €	-3.010.200 €	80.100 €	3.036.400 €	-2.956.300 €
51.2.1.02 - Grundstückswertermittlung	40.986,54 €	491.117,53 €	-450.130,99 €	33.100 €	498.400 €	-465.300 €	38.100 €	540.200 €	-502.100 €	38.100 €	556.300 €	-518.200 €
51.2.1.06 - Wahrnehmung der Aufgaben der unteren	563.585,02 €	2.601.376,75 €	-2.037.791,73 €	465.000 €	2.745.200 €	-2.280.200 €	480.000 €	2.762.100 €	-2.282.100 €	480.000 €	2.839.700 €	-2.359.700 €
51.2.1.99 - Verwaltungsprodukt AVF	466,20 €	355.893,05 €	-355.426,85 €	500 €	378.800 €	-378.300 €	300 €	373.000 €	-372.700 €	300 €	382.700 €	-382.400 €
55.5.1.01 - Aufgaben der Unteren Landwirtschaftsbehörde		257.612,68 €	-257.612,68 €		311.600 €	-311.600 €		353.700 €	-353.700 €		364.300 €	-364.300 €
<b>60.03 - Bauaufsicht</b>	<b>685.196,67 €</b>	<b>2.037.153,44 €</b>	<b>-1.351.956,77 €</b>	<b>701.500 €</b>	<b>2.251.400 €</b>	<b>-1.549.900 €</b>	<b>681.500 €</b>	<b>2.143.800 €</b>	<b>-1.462.300 €</b>	<b>681.500 €</b>	<b>2.198.200 €</b>	<b>-1.516.700 €</b>
<b>60.03 - Bauaufsicht</b>	<b>685.196,67 €</b>	<b>2.037.153,44 €</b>	<b>-1.351.956,77 €</b>	<b>701.500 €</b>	<b>2.251.400 €</b>	<b>-1.549.900 €</b>	<b>681.500 €</b>	<b>2.143.800 €</b>	<b>-1.462.300 €</b>	<b>681.500 €</b>	<b>2.198.200 €</b>	<b>-1.516.700 €</b>
52.1.1.01 - Baugenehmigungsverfahren	641.581,85 €	1.244.825,75 €	-603.243,90 €	645.400 €	1.376.300 €	-730.900 €	645.400 €	1.191.600 €	-546.200 €	645.400 €	1.226.300 €	-580.900 €
52.1.1.99 - Verwaltungsprodukt Bauaufsicht		226.010,47 €	-226.010,47 €		246.400 €	-246.400 €		221.300 €	-221.300 €		227.000 €	-227.000 €
52.3.1.01 - Denkmalschutz und -pflege	43.614,82 €	566.317,22 €	-522.702,40 €	56.100 €	628.700 €	-572.600 €	36.100 €	730.900 €	-694.800 €	36.100 €	744.900 €	-708.800 €
<b>60.04 - Amt für Hoch- und Tiefbau</b>	<b>20.170.451,74 €</b>	<b>31.168.460,33 €</b>	<b>-10.998.008,59 €</b>	<b>19.132.400 €</b>	<b>30.287.500 €</b>	<b>-11.155.100 €</b>	<b>18.787.800 €</b>	<b>30.211.700 €</b>	<b>-11.423.900 €</b>	<b>18.741.300 €</b>	<b>30.440.200 €</b>	<b>-11.698.900 €</b>
<b>60.04 - Amt für Hoch- und Tiefbau</b>	<b>20.170.451,74 €</b>	<b>31.168.460,33 €</b>	<b>-10.998.008,59 €</b>	<b>19.132.400 €</b>	<b>30.287.500 €</b>	<b>-11.155.100 €</b>	<b>18.787.800 €</b>	<b>30.211.700 €</b>	<b>-11.423.900 €</b>	<b>18.741.300 €</b>	<b>30.440.200 €</b>	<b>-11.698.900 €</b>
11.1.2.09 - Baumanagement	74,15 €	1.162.075,65 €	-1.162.001,50 €	100 €	1.120.600 €	-1.120.500 €	100 €	1.276.600 €	-1.276.500 €	100 €	1.298.600 €	-1.298.500 €
54.2.1.01 - Unterhaltung, Instandsetzung Kreisstraßen	6.914.582,68 €	12.239.417,04 €	-5.324.834,36 €	6.772.300 €	11.752.300 €	-4.980.000 €	6.427.700 €	11.752.100 €	-5.324.400 €	6.381.200 €	11.727.800 €	-5.346.600 €
54.2.1.02 - Straßenmeistereien	8.719.488,01 €	10.426.218,58 €	-1.706.730,57 €	8.670.000 €	10.507.200 €	-1.837.200 €	8.670.000 €	10.244.900 €	-1.574.900 €	8.670.000 €	10.458.400 €	-1.788.400 €
54.2.1.99 - Verwaltungsprodukt Amt für Hoch- und Tiefbau		575.602,14 €	-575.602,14 €		587.400 €	-587.400 €		618.100 €	-618.100 €		635.400 €	-635.400 €
54.3.1.01 - Unterhaltung, Instandsetzung Staatsstraßen	1.155.012,48 €	2.722.089,75 €	-1.567.077,27 €	900.000 €	2.570.000 €	-1.670.000 €	900.000 €	2.570.000 €	-1.670.000 €	900.000 €	2.570.000 €	-1.670.000 €
54.4.1.01 - Unterhaltung, Instandsetzung Bundesstraßen	2.091.294,42 €	1.793.057,17 €	298.237,25 €	1.500.000 €	1.500.000 €	0 €	1.500.000 €	1.500.000 €	0 €	1.500.000 €	1.500.000 €	0 €
54.5.3.01 - Winterdienst an Kreisstraßen	300.000,00 €	500.000,00 €	-200.000,00 €	300.000 €	500.000 €	-200.000 €	300.000 €	500.000 €	-200.000 €	300.000 €	500.000 €	-200.000 €
54.5.4.01 - Winterdienst an Staatsstraßen	340.000,00 €	1.100.000,00 €	-760.000,00 €	340.000 €	1.100.000 €	-760.000 €	340.000 €	1.100.000 €	-760.000 €	340.000 €	1.100.000 €	-760.000 €
54.5.5.01 - Winterdienst an Bundesstraßen	650.000,00 €	650.000,00 €	0,00 €	650.000 €	650.000 €	0 €	650.000 €	650.000 €	0 €	650.000 €	650.000 €	0 €
<b>60.05 - Amt für Infrastruktur und Mobilität</b>	<b>25.487.936,81 €</b>	<b>38.621.999,37 €</b>	<b>-13.134.062,56 €</b>	<b>43.682.400 €</b>	<b>52.611.900 €</b>	<b>-8.929.500 €</b>	<b>60.743.250 €</b>	<b>69.801.300 €</b>	<b>-9.058.050 €</b>	<b>58.604.200 €</b>	<b>71.511.750 €</b>	<b>-12.907.550 €</b>
<b>60.05 - Amt für Infrastruktur und Mobilität</b>	<b>25.487.936,81 €</b>	<b>38.621.999,37 €</b>	<b>-13.134.062,56 €</b>	<b>43.682.400 €</b>	<b>52.611.900 €</b>	<b>-8.929.500 €</b>	<b>60.743.250 €</b>	<b>69.801.300 €</b>	<b>-9.058.050 €</b>	<b>58.604.200 €</b>	<b>71.511.750 €</b>	<b>-12.907.550 €</b>
12.2.2.01 - Verkehrsrechtliche Anordnungen,	207.877,10 €	686.102,28 €	-478.225,18 €	310.000 €	736.700 €	-426.700 €	325.000 €	665.500 €	-340.500 €	325.000 €	683.200 €	-358.200 €
51.1.1.01 - Bauleitplanung		222.121,13 €	-222.121,13 €		229.800 €	-229.800 €		242.600 €	-242.600 €		246.200 €	-246.200 €
51.1.1.02 - Sonstige Planung		143.484,67 €	-143.484,67 €		173.200 €	-173.200 €		94.400 €	-94.400 €		97.100 €	-97.100 €
51.1.1.08 - Infrastruktur und Mobilität	12.000,00 €	80.868,20 €	-68.868,20 €		100.000 €	-100.000 €	265.000 €	422.500 €	-157.500 €	265.000 €	422.500 €	-157.500 €
51.1.1.99 - Verwaltungsprodukt Amt für Infrastruktur und		228.127,27 €	-228.127,27 €		229.700 €	-229.700 €		232.300 €	-232.300 €		238.700 €	-238.700 €
51.2.1.05 - Geoinformationssystem (GIS)	196,94 €	180.752,99 €	-180.556,05 €		296.800 €	-296.800 €		297.300 €	-297.300 €		302.800 €	-302.800 €
53.6.1.01 - Breitband	2.682.418,98 €	3.248.144,33 €	-565.725,35 €	21.333.500 €	21.318.600 €	14.900 €	33.704.550 €	33.803.800 €	-99.250 €	33.704.550 €	33.806.300 €	-101.750 €
54.7.1.01 - ÖPNV	22.378.978,67 €	33.014.068,18 €	-10.635.089,51 €	21.690.700 €	28.555.200 €	-6.864.500 €	26.053.000 €	32.855.100 €	-6.802.100 €	23.921.850 €	34.511.750 €	-10.589.900 €
55.5.3.01 - Vollzug von Förderprogrammen Ländlicher Raum	206.465,12 €	818.330,32 €	-611.865,20 €	348.200 €	971.900 €	-623.700 €	395.700 €	1.187.800 €	-792.100 €	387.800 €	1.203.200 €	-815.400 €
<b>72 - Abfallwirtschaft</b>	<b>20.519.478,62 €</b>	<b>20.609.642,82 €</b>	<b>-90.164,20 €</b>	<b>21.015.800 €</b>	<b>21.015.800 €</b>	<b>0 €</b>	<b>21.549.000 €</b>	<b>21.070.800 €</b>	<b>478.200 €</b>	<b>21.547.400 €</b>	<b>21.101.300 €</b>	<b>446.100 €</b>
<b>72.03 - Regiebetrieb Abfallwirtschaft</b>	<b>20.519.478,62 €</b>	<b>20.609.642,82 €</b>	<b>-90.164,20 €</b>	<b>21.015.800 €</b>	<b>21.015.800 €</b>	<b>0 €</b>	<b>21.549.000 €</b>	<b>21.070.800 €</b>	<b>478.200 €</b>	<b>21.547.400 €</b>	<b>21.101.300 €</b>	<b>446.100 €</b>
<b>72.03 - Regiebetrieb Abfallwirtschaft</b>	<b>20.519.478,62 €</b>	<b>20.609.642,82 €</b>	<b>-90.164,20 €</b>	<b>21.015.800 €</b>	<b>21.015.800 €</b>	<b>0 €</b>	<b>21.549.000 €</b>	<b>21.070.800 €</b>	<b>478.200 €</b>	<b>21.547.400 €</b>	<b>21.101.300 €</b>	<b>446.100 €</b>
53.7.1.03 - Regiebetrieb Abfallwirtschaft	20.519.478,62 €	20.609.642,82 €	-90.164,20 €	21.015.800 €	21.015.800 €	0 €	21.549.000 €	21.070.800 €	478.200 €	21.547.400 €	21.101.300 €	446.100 €
<b>80 - Zentrale Steuerung</b>	<b>6.512.353,82 €</b>	<b>17.405.437,15 €</b>	<b>-10.893.083,33 €</b>	<b>6.224.400 €</b>	<b>20.318.400 €</b>	<b>-14.094.000 €</b>	<b>5.175.700 €</b>	<b>19.978.600 €</b>	<b>-14.802.900 €</b>	<b>4.673.500 €</b>	<b>20.007.700 €</b>	<b>-15.334.200 €</b>
<b>80.01 - Verwaltungsleitung und Geschäftsstelle Kreistag</b>	<b>407.339,71 €</b>	<b>2.515.092,61 €</b>	<b>-2.107.752,90 €</b>	<b>393.400 €</b>	<b>2.856.500 €</b>	<b>-2.463.100 €</b>	<b>397.400 €</b>	<b>2.706.500 €</b>	<b>-2.309.100 €</b>	<b>349.200 €</b>	<b>2.618.800 €</b>	<b>-2.269.600 €</b>
<b>80.01 - Verwaltungsleitung und Geschäftsstelle Kreistag</b>	<b>407.339,71 €</b>	<b>2.515.092,61 €</b>	<b>-2.107.752,90 €</b>	<b>393.400 €</b>	<b>2.856.500 €</b>	<b>-2.463.100 €</b>	<b>397.400 €</b>	<b>2.706.500 €</b>	<b>-2.309.100 €</b>	<b>349.200 €</b>	<b>2.618.800 €</b>	<b>-2.269.600 €</b>
11.1.1.01 - Kreistag	41.254,86 €	424.651,92 €	-383.397,06 €	39.100 €	440.200 €	-401.100 €	33.900 €	466.700 €	-432.800 €	33.000 €	470.700 €	-437.700 €
11.1.1.02 - Landrat	87.432,75 €	1.274.982,10 €	-1.187.549,35 €	26.300 €	1.517.600 €	-1.491.300 €	92.700 €	1.325.400 €	-1.232.700 €	92.700 €	1.252.400 €	-1.159.700 €
11.1.1.07 - Hauptamtlich Beauftragte für besondere	185.591,77 €	432.709,58 €	-247.117,81 €	234.700 €	502.000 €	-267.300 €	199.200 €	508.100 €	-308.900 €	158.400 €	477.000 €	-318.600 €
11.1.1.88 - Verwaltungsprodukt Bereich Landrat		27.001,03 €	-27.001,03 €		16.600 €	-16.600 €		28.200 €	-28.200 €		28.200 €	-28.200 €
11.1.2.04 - Personalrat, Schwerbehindertenvertretung,	93.060,33 €	355.747,98 €	-262.687,65 €	93.300 €	380.100 €	-286.800 €	71.600 €	378.100 €	-306.500 €	65.100 €	390.500 €	-325.400 €
<b>80.02 - Dezernat I</b>	<b>330.826,93 €</b>	<b>892.946,63 €</b>	<b>-562.119,70 €</b>	<b>324.300 €</b>	<b>1.013.600 €</b>	<b>-689.300 €</b>	<b>216.900 €</b>	<b>1.470.800 €</b>	<b>-1.253.900 €</b>	<b>199.000 €</b>	<b>1.513.000 €</b>	<b>-1.314.000 €</b>
<b>80.02 - Dezernat I</b>	<b>330.826,93 €</b>	<b>892.946,63 €</b>	<b>-562.119,70 €</b>	<b>324.300 €</b>	<b>1.013.600 €</b>	<b>-689.300 €</b>	<b>216.900 €</b>	<b>1.470.800 €</b>	<b>-1.253.900 €</b>	<b>199.000 €</b>	<b>1.513.000 €</b>	<b>-1.314.000 €</b>
11.1.1.03 - 1.BGO Leitung Dezernat I	73.886,27 €	373.724,33 €	-299.838,06 €		524.900 €	-524.900 €	23.600 €	533.000 €	-509.400 €	23.900 €	551.700 €	-527.800 €
11.1.1.99 - Verwaltungsprodukt Bereich Dezernat I		1.841,59 €	-1.841,59 €		9.900 €	-9.900 €		3.200 €	-3.200 €		3.200 €	-3.200 €
11.1.2.05 - Stabsstelle Strategische Steuerung	256.940,66 €	517.380,71 €	-260.440,05 €	324.300 €	478.800 €	-154.500 €	193.300 €	454.500 €	-261.200 €	175.100 €	466.100 €	-291.000 €

Ergebnishaushalt 2025 - 2029

Budget/Produkt/Planungstelle	2023			2024			2025			2026		
	RG-ERG			Nachtrag			Plan			Plan		
	Erträge	Aufwendungen	Teilergebnis	Erträge	Aufwendungen	Teilergebnis	Erträge	Aufwendungen	Teilergebnis	Erträge	Aufwendungen	Teilergebnis
11.1.2.06 - Stabstelle Haushalt/ Controlling								480.100 €	-480.100 €		492.000 €	-492.000 €
<b>80.03 - Dezernat II</b>	<b>529.609,81 €</b>	<b>1.070.283,91 €</b>	<b>-540.674,10 €</b>	<b>547.800 €</b>	<b>1.264.500 €</b>	<b>-716.700 €</b>	<b>516.200 €</b>	<b>1.338.700 €</b>	<b>-822.500 €</b>	<b>502.400 €</b>	<b>1.372.300 €</b>	<b>-869.900 €</b>
80.03 - Dezernat II	529.609,81 €	1.070.283,91 €	-540.674,10 €	547.800 €	1.264.500 €	-716.700 €	516.200 €	1.338.700 €	-822.500 €	502.400 €	1.372.300 €	-869.900 €
11.1.1.04 - 2.BGO Leitung Dezernat II	529.609,81 €	1.070.283,91 €	-540.674,10 €	547.800 €	1.264.500 €	-716.700 €	516.200 €	1.338.700 €	-822.500 €	502.400 €	1.372.300 €	-869.900 €
<b>80.04 - Dezernat III</b>	<b>73.378,22 €</b>	<b>810.563,42 €</b>	<b>-737.185,20 €</b>	<b>86.800 €</b>	<b>835.100 €</b>	<b>-748.300 €</b>	<b>89.400 €</b>	<b>1.011.200 €</b>	<b>-921.800 €</b>	<b>89.400 €</b>	<b>1.038.400 €</b>	<b>-949.000 €</b>
80.04 - Dezernat III	73.378,22 €	810.563,42 €	-737.185,20 €	86.800 €	835.100 €	-748.300 €	89.400 €	1.011.200 €	-921.800 €	89.400 €	1.038.400 €	-949.000 €
11.1.1.05 - Leitung Dezernat III	73.378,22 €	810.563,42 €	-737.185,20 €	86.800 €	835.100 €	-748.300 €	89.400 €	1.011.200 €	-921.800 €	89.400 €	1.038.400 €	-949.000 €
<b>80.05 - Rechnungsprüfungsamt</b>	<b>171.118,92 €</b>	<b>561.664,64 €</b>	<b>-390.545,72 €</b>	<b>125.300 €</b>	<b>544.500 €</b>	<b>-419.200 €</b>	<b>149.200 €</b>	<b>593.500 €</b>	<b>-444.300 €</b>	<b>127.300 €</b>	<b>611.300 €</b>	<b>-484.000 €</b>
80.05 - Rechnungsprüfungsamt	171.118,92 €	561.664,64 €	-390.545,72 €	125.300 €	544.500 €	-419.200 €	149.200 €	593.500 €	-444.300 €	127.300 €	611.300 €	-484.000 €
11.1.4.01 - Rechnungsprüfung	171.118,92 €	561.664,64 €	-390.545,72 €	125.300 €	544.500 €	-419.200 €	149.200 €	593.500 €	-444.300 €	127.300 €	611.300 €	-484.000 €
<b>80.06 - Rechts- und Kommunalamt</b>	<b>100.508,36 €</b>	<b>1.539.570,60 €</b>	<b>-1.439.062,24 €</b>	<b>76.500 €</b>	<b>1.697.000 €</b>	<b>-1.620.500 €</b>	<b>137.200 €</b>	<b>1.935.100 €</b>	<b>-1.797.900 €</b>	<b>57.000 €</b>	<b>1.909.800 €</b>	<b>-1.852.800 €</b>
80.06 - Rechts- und Kommunalamt	100.508,36 €	1.539.570,60 €	-1.439.062,24 €	76.500 €	1.697.000 €	-1.620.500 €	137.200 €	1.935.100 €	-1.797.900 €	57.000 €	1.909.800 €	-1.852.800 €
11.1.2.03 - Rechtsamt	98.665,27 €	928.272,71 €	-829.607,44 €	44.400 €	1.013.800 €	-969.400 €	57.100 €	1.216.400 €	-1.159.300 €	56.900 €	1.251.900 €	-1.195.000 €
11.1.5.01 - Kommunalaufsicht	1.843,09 €	611.297,89 €	-609.454,80 €	100 €	627.200 €	-627.100 €	100 €	638.700 €	-638.600 €	100 €	657.900 €	-657.800 €
12.1.2.01 - Wahlen				32.000 €	56.000 €	-24.000 €	80.000 €	80.000 €	0 €			
<b>80.07 - Beteiligungen</b>	<b>4.279.970,00 €</b>	<b>8.311.662,86 €</b>	<b>-4.031.692,86 €</b>	<b>1.316.000 €</b>	<b>7.300.300 €</b>	<b>-5.984.300 €</b>	<b>2.455.100 €</b>	<b>8.675.000 €</b>	<b>-6.219.900 €</b>	<b>2.505.400 €</b>	<b>8.922.600 €</b>	<b>-6.417.200 €</b>
80.07 - Beteiligungen	4.279.970,00 €	8.311.662,86 €	-4.031.692,86 €	1.316.000 €	7.300.300 €	-5.984.300 €	2.455.100 €	8.675.000 €	-6.219.900 €	2.505.400 €	8.922.600 €	-6.417.200 €
11.1.1.12 - Beteiligungsmanagement							50.000 €	232.100 €	-182.100 €	50.000 €	238.800 €	-188.800 €
25.4.1.12 - Kulturförderung BetM		6.029.550,28 €	-6.029.550,28 €		6.164.700 €	-6.164.700 €	153.800 €	6.967.900 €	-6.814.100 €	160.000 €	7.168.400 €	-7.008.400 €
41.1.1.12 - Kommunale Krankenhäuser	12.794,78 €	12.794,78 €	0,00 €				800.000 €		800.000 €	800.000 €		800.000 €
51.1.1.12 - Strategie- und Kreisentwicklung BetM		178.503,02 €	-178.503,02 €		241.500 €	-241.500 €		241.500 €	-241.500 €		255.000 €	-255.000 €
57.1.1.12 - Wirtschaftsförderung BetM		175.289,76 €	-175.289,76 €		200.000 €	-200.000 €		239.300 €	-239.300 €		240.300 €	-240.300 €
57.3.1.12 - Gewinnausschüttung Sparkasse und anderer	4.267.175,22 €	1.673.955,02 €	2.593.220,20 €	1.316.000 €	402.600 €	913.400 €	1.431.300 €	545.200 €	886.100 €	1.475.400 €	571.100 €	904.300 €
57.5.1.12 - Tourismusförderung BetM	0,00 €	241.570,00 €	-241.570,00 €		291.500 €	-291.500 €	20.000 €	449.000 €	-429.000 €	20.000 €	449.000 €	-429.000 €
<b>80.08 - Abteilung Strukturentwicklung, Wirtschaftsförderung u</b>	<b>619.601,87 €</b>	<b>1.703.652,48 €</b>	<b>-1.084.050,61 €</b>	<b>3.354.300 €</b>	<b>4.806.900 €</b>	<b>-1.452.600 €</b>	<b>1.214.300 €</b>	<b>2.247.800 €</b>	<b>-1.033.500 €</b>	<b>843.800 €</b>	<b>2.021.500 €</b>	<b>-1.177.700 €</b>
80.08 - Abteilung Strukturentwicklung, Wirtschaftsförderung u	619.601,87 €	1.703.652,48 €	-1.084.050,61 €	3.354.300 €	4.806.900 €	-1.452.600 €	1.214.300 €	2.247.800 €	-1.033.500 €	843.800 €	2.021.500 €	-1.177.700 €
24.3.1.03 - Regionale Bildungsprojekte	256.660,13 €	331.647,77 €	-74.987,64 €	421.900 €	347.600 €	74.300 €	460.900 €	546.900 €	-86.000 €	459.500 €	549.100 €	-89.600 €
25.4.1.01 - Kulturförderung	7.898,73 €	148.027,82 €	-140.129,09 €		166.400 €	-166.400 €		165.600 €	-165.600 €		168.900 €	-168.900 €
51.1.1.04 - Dorfentwicklung, Dorferneuerung		684,80 €	-684,80 €		4.000 €	-4.000 €		0 €	0 €		0 €	0 €
51.1.1.05 - Strategie- und Kreisentwicklung	53.405,18 €	232.610,93 €	-179.205,75 €	648.100 €	1.135.400 €	-487.300 €	299.500 €	643.300 €	-343.800 €	186.300 €	476.100 €	-289.800 €
51.1.1.07 - Regionaler Strukturwandel		96.766,25 €	-96.766,25 €		160.600 €	-160.600 €		83.700 €	-83.700 €		85.400 €	-85.400 €
57.1.1.01 - Wirtschaftsförderung	215.143,20 €	575.576,52 €	-360.433,32 €	2.000.600 €	2.378.100 €	-377.500 €	434.600 €	447.300 €	-12.700 €	178.700 €	372.100 €	-193.400 €
57.1.1.99 - Verwaltungsprodukt Abteilung SWIB	14.449,51 €	120.096,88 €	-105.647,37 €		128.200 €	-128.200 €	19.300 €	218.200 €	-198.900 €	19.300 €	225.400 €	-206.100 €
57.5.1.01 - Tourismusförderung	72.045,12 €	198.241,51 €	-126.196,39 €	283.700 €	486.600 €	-202.900 €	0 €	142.800 €	-142.800 €	0 €	144.500 €	-144.500 €
<b>90 - Allgemeine Finanzverwaltung</b>	<b>243.681.421,07 €</b>	<b>50.152.154,20 €</b>	<b>193.529.266,87 €</b>	<b>241.097.700 €</b>	<b>48.047.400 €</b>	<b>193.050.300 €</b>	<b>253.955.940 €</b>	<b>51.369.700 €</b>	<b>202.586.240 €</b>	<b>248.340.200 €</b>	<b>56.721.500 €</b>	<b>191.618.700 €</b>
90.01 - Allgemeine Finanzverwaltung	3.117.139,38 €	2.711.021,11 €	406.118,27 €	840.300 €	6.281.100 €	-5.440.800 €	936.800 €	5.367.200 €	-4.430.400 €	1.203.500 €	6.709.600 €	-5.506.100 €
90.01 - Allgemeine Finanzverwaltung	3.117.139,38 €	2.711.021,11 €	406.118,27 €	840.300 €	6.281.100 €	-5.440.800 €	936.800 €	5.367.200 €	-4.430.400 €	1.203.500 €	6.709.600 €	-5.506.100 €
61.2.1.01 - Sonstige allgemeine Finanzwirtschaft	3.117.139,38 €	2.711.021,11 €	406.118,27 €	840.300 €	6.281.100 €	-5.440.800 €	936.800 €	5.367.200 €	-4.430.400 €	1.203.500 €	6.709.600 €	-5.506.100 €
90.02 - Allgemeine Finanzquellen	240.564.281,69 €	47.441.133,09 €	193.123.148,60 €	240.257.400 €	41.766.300 €	198.491.100 €	253.019.140 €	46.002.500 €	207.016.640 €	247.136.700 €	50.011.900 €	197.124.800 €
90.02 - Allgemeine Finanzquellen	240.564.281,69 €	47.441.133,09 €	193.123.148,60 €	240.257.400 €	41.766.300 €	198.491.100 €	253.019.140 €	46.002.500 €	207.016.640 €	247.136.700 €	50.011.900 €	197.124.800 €
61.1.1.01 - allgemeine Zuweisungen, allgem. Umlagen	240.564.281,69 €	47.441.133,09 €	193.123.148,60 €	240.257.400 €	41.766.300 €	198.491.100 €	253.019.140 €	46.002.500 €	207.016.640 €	247.136.700 €	50.011.900 €	197.124.800 €
<b>91 - Globale Minderaufwendung</b>						<b>-5.927.500 €</b>		<b>0 €</b>	<b>0 €</b>		<b>0 €</b>	<b>0 €</b>
91.01 - Globale Minderaufwendung						-5.927.500 €		0 €	0 €		0 €	0 €
91.01 - Globale Minderaufwendung						-5.927.500 €		0 €	0 €		0 €	0 €
11.1.2.80 - Globale Minderaufwendung						-5.927.500 €		0 €	0 €		0 €	0 €
						-5.927.500 €		0 €	0 €		0 €	0 €

**Ergebnishaushalt 2025 - 2029**

Produktbereich/-gruppe/Produkt/Planungstelle	2023			2024			2025			2026		
	RG-ERG			Nachtrag			Plan			Plan		
	Erträge	Aufwendungen	Teilergebnis	Erträge	Aufwendungen	Teilergebnis	Erträge	Aufwendungen	Teilergebnis	Erträge	Aufwendungen	Teilergebnis
<b>Gesamthaushalt</b>	<b>633.096.048,94 €</b>	<b>658.050.867,52 €</b>	<b>-24.954.818,58 €</b>	<b>664.523.100 €</b>	<b>712.003.200 €</b>	<b>-47.480.100 €</b>	<b>718.266.590 €</b>	<b>785.705.150 €</b>	<b>-67.438.560 €</b>	<b>730.050.100 €</b>	<b>828.201.350 €</b>	<b>-98.151.250 €</b>
<b>11 - Innere Verwaltung</b>	<b>11.746.965,93 €</b>	<b>33.661.417,42 €</b>	<b>-21.914.451,49 €</b>	<b>11.651.100 €</b>	<b>30.793.300 €</b>	<b>-19.142.200 €</b>	<b>9.352.600 €</b>	<b>39.258.200 €</b>	<b>-29.905.600 €</b>	<b>8.965.600 €</b>	<b>39.170.900 €</b>	<b>-30.205.300 €</b>
<b>11.1 - Verwaltungssteuerung und -service</b>	<b>11.746.965,93 €</b>	<b>33.661.417,42 €</b>	<b>-21.914.451,49 €</b>	<b>11.651.100 €</b>	<b>30.793.300 €</b>	<b>-19.142.200 €</b>	<b>9.352.600 €</b>	<b>39.258.200 €</b>	<b>-29.905.600 €</b>	<b>8.965.600 €</b>	<b>39.170.900 €</b>	<b>-30.205.300 €</b>
11.1.1.01 - Kreistag	41.254,86 €	424.651,92 €	-383.397,06 €	39.100 €	440.200 €	-401.100 €	33.900 €	466.700 €	-432.800 €	33.000 €	470.700 €	-437.700 €
11.1.1.02 - Landrat	87.432,75 €	1.274.982,10 €	-1.187.549,35 €	26.300 €	1.517.600 €	-1.491.300 €	92.700 €	1.325.400 €	-1.232.700 €	92.700 €	1.252.400 €	-1.159.700 €
11.1.1.03 - 1.BGO Leitung Dezernat I	73.886,27 €	373.724,33 €	-299.838,06 €		524.900 €	-524.900 €	23.600 €	533.000 €	-509.400 €	23.900 €	551.700 €	-527.800 €
11.1.1.04 - 2.BGO Leitung Dezernat II	529.609,81 €	1.070.283,91 €	-540.674,10 €	547.800 €	1.264.500 €	-716.700 €	516.200 €	1.338.700 €	-822.500 €	502.400 €	1.372.300 €	-869.900 €
11.1.1.05 - Leitung Dezernat III	73.378,22 €	810.563,42 €	-737.185,20 €	86.800 €	835.100 €	-748.300 €	89.400 €	1.011.200 €	-921.800 €	89.400 €	1.038.400 €	-949.000 €
11.1.1.07 - Hauptamtlich Beauftragte für besondere Aufgaben	185.591,77 €	432.709,58 €	-247.117,81 €	234.700 €	502.000 €	-267.300 €	199.200 €	508.100 €	-308.900 €	158.400 €	477.000 €	-318.600 €
11.1.1.12 - Beteiligungsmanagement							50.000 €	232.100 €	-182.100 €	50.000 €	238.800 €	-188.800 €
11.1.1.88 - Verwaltungsprodukt Bereich Landrat		27.001,03 €	-27.001,03 €		16.600 €	-16.600 €		28.200 €	-28.200 €		28.200 €	-28.200 €
11.1.1.99 - Verwaltungsprodukt Bereich Dezernat I		1.841,59 €	-1.841,59 €		9.900 €	-9.900 €		3.200 €	-3.200 €		3.200 €	-3.200 €
11.1.2.01 - Organisationsentwicklung und Beratung	184.999,60 €	1.138.580,44 €	-953.580,84 €	120.700 €	1.488.200 €	-1.367.500 €	247.800 €	1.659.900 €	-1.412.100 €	215.300 €	1.670.600 €	-1.455.300 €
11.1.2.02 - Personalangelegenheiten	949.608,93 €	2.943.561,14 €	-1.993.952,21 €	699.000 €	3.140.300 €	-2.441.300 €	687.400 €	3.004.600 €	-2.317.200 €	676.900 €	3.195.400 €	-2.518.500 €
11.1.2.03 - Rechtsamt	98.665,27 €	928.272,71 €	-829.607,44 €	44.400 €	1.013.800 €	-969.400 €	57.100 €	1.216.400 €	-1.159.300 €	56.900 €	1.251.900 €	-1.195.000 €
11.1.2.04 - Personalrat, Schwerbehindertenvertretung,	93.060,33 €	355.747,98 €	-262.687,65 €	93.300 €	380.100 €	-286.800 €	71.600 €	378.100 €	-306.500 €	65.100 €	390.500 €	-325.400 €
11.1.2.05 - Stabsstelle Strategische Steuerung	256.940,66 €	517.380,71 €	-260.440,05 €	324.300 €	478.800 €	-154.500 €	193.300 €	454.500 €	-261.200 €	175.100 €	466.100 €	-291.000 €
11.1.2.06 - Stabstelle Haushalt/ Controlling								480.100 €	-480.100 €		492.000 €	-492.000 €
11.1.2.09 - Baumanagement	74,15 €	1.162.075,65 €	-1.162.001,50 €	100 €	1.120.600 €	-1.120.500 €	100 €	1.276.600 €	-1.276.500 €	100 €	1.298.600 €	-1.298.500 €
11.1.2.11 - Aus- und Fortbildung	351.942,79 €	1.355.600,43 €	-1.003.657,64 €	287.000 €	1.458.900 €	-1.171.900 €	261.100 €	1.390.700 €	-1.129.600 €	249.100 €	1.448.200 €	-1.199.100 €
11.1.2.12 - Verwaltungsbeauftragte für besondere Aufgaben	2.009,07 €	2.009,07 €	0,00 €									
11.1.2.80 - Globale Minderaufwendung					-5.927.500 €	5.927.500 €		0 €	0 €		0 €	0 €
11.1.3.01 - Zentrales Rechnungswesen	1.296.189,70 €	2.933.812,72 €	-1.637.623,02 €	1.244.900 €	2.998.200 €	-1.753.300 €	978.700 €	2.371.000 €	-1.392.300 €	948.600 €	2.436.400 €	-1.487.800 €
11.1.4.01 - Rechnungsprüfung	171.118,92 €	561.664,64 €	-390.545,72 €	125.300 €	544.500 €	-419.200 €	149.200 €	593.500 €	-444.300 €	127.300 €	611.300 €	-484.000 €
11.1.5.01 - Kommunalaufsicht	1.843,09 €	611.297,89 €	-609.454,80 €	100 €	627.200 €	-627.100 €	100 €	638.700 €	-638.600 €	100 €	657.900 €	-657.800 €
11.1.6.01 - Zentrale Dienste	1.332.407,73 €	2.422.647,77 €	-1.090.240,04 €	1.293.700 €	3.256.200 €	-1.962.500 €	1.278.800 €	2.601.900 €	-1.323.100 €	1.263.000 €	2.720.100 €	-1.457.100 €
11.1.6.02 - Gebäude- und Liegenschaftsmanagement	5.025.165,80 €	7.654.678,37 €	-2.629.512,57 €	4.188.000 €	7.549.100 €	-3.361.100 €	3.848.900 €	8.143.100 €	-4.294.200 €	3.707.200 €	8.093.600 €	-4.386.400 €
11.1.6.03 - IT-Informationstechnik	988.337,10 €	6.082.246,60 €	-5.093.909,50 €	2.293.400 €	6.956.800 €	-4.663.400 €	570.000 €	9.056.200 €	-8.486.200 €	527.600 €	8.443.600 €	-7.916.000 €
11.1.6.99 - Verwaltungsprodukt Hauptamt	3.449,11 €	576.083,42 €	-572.634,31 €	2.200 €	597.300 €	-595.100 €	3.500 €	546.300 €	-542.800 €	3.500 €	562.000 €	-558.500 €
<b>12 - Sicherheit und Ordnung</b>	<b>48.710.201,61 €</b>	<b>55.551.649,11 €</b>	<b>-6.841.447,50 €</b>	<b>46.011.500 €</b>	<b>55.886.700 €</b>	<b>-9.875.200 €</b>	<b>51.095.500 €</b>	<b>59.920.700 €</b>	<b>-8.825.200 €</b>	<b>54.575.300 €</b>	<b>63.803.300 €</b>	<b>-9.228.000 €</b>
<b>12.1 - Statistik und Wahlen</b>				<b>32.000 €</b>	<b>56.000 €</b>	<b>-24.000 €</b>	<b>80.000 €</b>	<b>80.000 €</b>	<b>0 €</b>			
12.1.2.01 - Wahlen				32.000 €	56.000 €	-24.000 €	80.000 €	80.000 €	0 €			
<b>12.2 - Ordnungsangelegenheiten</b>	<b>9.994.928,58 €</b>	<b>13.980.829,63 €</b>	<b>-3.985.901,05 €</b>	<b>7.984.700 €</b>	<b>13.687.000 €</b>	<b>-5.702.300 €</b>	<b>9.409.600 €</b>	<b>13.807.600 €</b>	<b>-4.398.000 €</b>	<b>9.311.600 €</b>	<b>14.148.400 €</b>	<b>-4.836.800 €</b>
12.2.1.01 - Ordnungsaufgaben	237.773,07 €	720.579,40 €	-482.806,33 €	128.500 €	764.900 €	-636.400 €	147.500 €	844.900 €	-697.400 €	147.500 €	868.900 €	-721.400 €
12.2.1.02 - Melde- und Personenstandswesen	7.107,46 €	162.226,23 €	-155.118,77 €	5.000 €	266.700 €	-261.700 €	5.000 €	215.900 €	-210.900 €	5.000 €	222.400 €	-217.400 €
12.2.1.03 - Aufenthaltsregelungen (Ausländer)	159.544,15 €	1.559.348,17 €	-1.399.804,02 €	131.200 €	1.368.600 €	-1.237.400 €	141.500 €	1.335.500 €	-1.194.000 €	141.500 €	1.372.300 €	-1.230.800 €
12.2.1.04 - Ordnungswidrigkeitenrecht	6.044.791,66 €	2.627.347,36 €	3.417.444,30 €	4.186.700 €	2.229.800 €	1.956.900 €	5.705.100 €	2.569.800 €	3.135.300 €	5.705.100 €	2.602.100 €	3.103.000 €
12.2.1.99 - Verwaltungsprodukt Ordnungsamt	164.077,07 €	433.730,30 €	-269.653,23 €	144.300 €	499.500 €	-355.200 €	169.000 €	560.800 €	-391.800 €	171.000 €	576.200 €	-405.200 €
12.2.2.01 - Verkehrsrechtliche Anordnungen, Genehmigungen	207.877,10 €	686.102,28 €	-478.225,18 €	310.000 €	736.700 €	-426.700 €	325.000 €	665.500 €	-340.500 €	325.000 €	683.200 €	-358.200 €
12.2.2.02 - Bürgerservice	2.656.076,95 €	3.641.325,48 €	-985.248,53 €	2.760.500 €	3.707.600 €	-947.100 €	2.560.500 €	3.816.900 €	-1.256.400 €	2.460.500 €	3.916.200 €	-1.455.700 €
12.2.3.01 - Lebensmittelüberwachung, Strahlenschutzvorsorge	20.283,26 €	929.253,91 €	-908.970,65 €	26.000 €	979.100 €	-953.100 €	26.000 €	878.800 €	-852.800 €	26.000 €	904.300 €	-878.300 €
12.2.3.02 - Fleischhygiene / Tiernebenprodukte	102.375,07 €	741.797,09 €	-639.422,02 €	106.900 €	791.900 €	-685.000 €	124.400 €	672.500 €	-548.100 €	124.400 €	698.400 €	-574.000 €
12.2.3.03 - Tiergesundheit, Cross Compliance	315.975,73 €	1.568.408,95 €	-1.252.433,22 €	144.500 €	1.305.900 €	-1.161.400 €	144.500 €	1.162.300 €	-1.017.800 €	144.500 €	1.190.100 €	-1.045.600 €
12.2.3.04 - Tierschutz und Tierarzneimittel	76.665,98 €	516.883,61 €	-440.217,63 €	41.100 €	557.200 €	-516.100 €	61.100 €	484.500 €	-423.400 €	61.100 €	496.700 €	-435.600 €
12.2.3.99 - Verwaltungsprodukt LÜVA	2.381,08 €	393.826,85 €	-391.445,77 €		479.100 €	-479.100 €		600.200 €	-600.200 €		617.600 €	-617.600 €
<b>12.5 - Leitstellen für Brandschutz, Katastrophenschutz und</b>	<b>2.328.965,89 €</b>	<b>3.711.868,69 €</b>	<b>-1.382.902,80 €</b>	<b>2.011.800 €</b>	<b>3.641.100 €</b>	<b>-1.629.300 €</b>	<b>2.174.000 €</b>	<b>4.229.200 €</b>	<b>-2.055.200 €</b>	<b>2.135.900 €</b>	<b>4.245.400 €</b>	<b>-2.109.500 €</b>
12.5.1.01 - Leitstellen	2.328.965,89 €	3.711.868,69 €	-1.382.902,80 €	2.011.800 €	3.641.100 €	-1.629.300 €	2.174.000 €	4.229.200 €	-2.055.200 €	2.135.900 €	4.245.400 €	-2.109.500 €
<b>12.6 - Brandschutz</b>	<b>280.342,74 €</b>	<b>1.076.438,45 €</b>	<b>-796.095,71 €</b>	<b>178.700 €</b>	<b>1.258.500 €</b>	<b>-1.079.800 €</b>	<b>117.600 €</b>	<b>1.360.300 €</b>	<b>-1.242.700 €</b>	<b>106.300 €</b>	<b>1.345.200 €</b>	<b>-1.238.900 €</b>
12.6.1.01 - Brandschutz	280.342,74 €	831.875,00 €	-551.532,26 €	178.700 €	944.800 €	-766.100 €	117.600 €	977.200 €	-859.600 €	106.300 €	949.900 €	-843.600 €
12.6.1.99 - Verwaltungsprodukt BKR		244.563,45 €	-244.563,45 €		313.700 €	-313.700 €		383.100 €	-383.100 €		395.300 €	-395.300 €
<b>12.7 - Rettungsdienst</b>	<b>35.983.274,41 €</b>	<b>36.075.981,34 €</b>	<b>-92.706,93 €</b>	<b>35.678.900 €</b>	<b>36.491.600 €</b>	<b>-812.700 €</b>	<b>39.050.800 €</b>	<b>39.202.400 €</b>	<b>-151.600 €</b>	<b>42.819.300 €</b>	<b>42.965.700 €</b>	<b>-146.400 €</b>
12.7.1.01 - Rettungsdienst	35.983.274,41 €	36.075.981,34 €	-92.706,93 €	35.678.900 €	36.491.600 €	-812.700 €	39.050.800 €	39.202.400 €	-151.600 €	42.819.300 €	42.965.700 €	-146.400 €

Ergebnishaushalt 2025 - 2029

Produktbereich/-gruppe/Produkt/Planungstelle	2023			2024			2025			2026		
	RG-ERG			Nachtrag			Plan			Plan		
	Erträge	Aufwendungen	Teilergebnis	Erträge	Aufwendungen	Teilergebnis	Erträge	Aufwendungen	Teilergebnis	Erträge	Aufwendungen	Teilergebnis
<b>12.8 - Katastrophenschutz</b>	<b>122.689,99 €</b>	<b>706.531,00 €</b>	<b>-583.841,01 €</b>	<b>125.400 €</b>	<b>752.500 €</b>	<b>-627.100 €</b>	<b>263.500 €</b>	<b>1.241.200 €</b>	<b>-977.700 €</b>	<b>202.200 €</b>	<b>1.098.600 €</b>	<b>-896.400 €</b>
12.8.1.01 - Katastrophen- und Zivilschutz	122.689,99 €	706.531,00 €	-583.841,01 €	125.400 €	752.500 €	-627.100 €	263.500 €	1.241.200 €	-977.700 €	202.200 €	1.098.600 €	-896.400 €
<b>21 - Schulträgeraufgaben</b>	<b>2.128.040,57 €</b>	<b>6.306.148,85 €</b>	<b>-4.178.108,28 €</b>	<b>2.355.100 €</b>	<b>7.744.700 €</b>	<b>-5.389.600 €</b>	<b>2.568.700 €</b>	<b>8.089.200 €</b>	<b>-5.520.500 €</b>	<b>2.825.600 €</b>	<b>8.453.900 €</b>	<b>-5.628.300 €</b>
<b>21.7 - Gymnasien</b>	<b>2.128.040,57 €</b>	<b>6.306.148,85 €</b>	<b>-4.178.108,28 €</b>	<b>2.355.100 €</b>	<b>7.744.700 €</b>	<b>-5.389.600 €</b>	<b>2.568.700 €</b>	<b>8.089.200 €</b>	<b>-5.520.500 €</b>	<b>2.825.600 €</b>	<b>8.453.900 €</b>	<b>-5.628.300 €</b>
21.7.1.01 - Geschwister-Scholl-Gymnasium Löbau	784.210,98 €	1.745.547,19 €	-961.336,21 €	428.300 €	1.757.500 €	-1.329.200 €	496.800 €	2.017.000 €	-1.520.200 €	467.600 €	1.832.400 €	-1.364.800 €
21.7.1.02 - Christian-Weise-Gymnasium Zittau	504.451,56 €	1.569.338,75 €	-1.064.887,19 €	451.700 €	1.679.400 €	-1.227.700 €	1.282.300 €	2.778.700 €	-1.496.400 €	1.552.300 €	3.212.800 €	-1.660.500 €
21.7.1.03 - Oberland Gymnasium Seiffhennersdorf	293.248,33 €	895.118,91 €	-601.870,58 €	608.000 €	1.553.500 €	-945.500 €	211.300 €	1.032.200 €	-820.900 €	212.200 €	1.051.700 €	-839.500 €
21.7.1.04 - Friedrich-Schleiermacher-Gymnasium Niesky	269.298,33 €	1.113.241,05 €	-843.942,72 €	398.500 €	1.356.500 €	-958.000 €	316.300 €	1.103.700 €	-787.400 €	336.200 €	1.231.800 €	-895.600 €
21.7.1.05 - Landau-Gymnasium Weißwasser	276.831,37 €	982.902,95 €	-706.071,58 €	468.600 €	1.397.800 €	-929.200 €	262.000 €	1.157.600 €	-895.600 €	257.300 €	1.125.200 €	-867.900 €
<b>22 - Schulträgeraufgaben</b>	<b>1.813.200,87 €</b>	<b>4.755.147,51 €</b>	<b>-2.941.946,64 €</b>	<b>1.435.500 €</b>	<b>5.009.200 €</b>	<b>-3.573.700 €</b>	<b>1.305.300 €</b>	<b>5.396.100 €</b>	<b>-4.090.800 €</b>	<b>1.556.000 €</b>	<b>5.787.400 €</b>	<b>-4.231.400 €</b>
<b>22.1 - Förderschulen</b>	<b>1.813.200,87 €</b>	<b>4.755.147,51 €</b>	<b>-2.941.946,64 €</b>	<b>1.435.500 €</b>	<b>5.009.200 €</b>	<b>-3.573.700 €</b>	<b>1.305.300 €</b>	<b>5.396.100 €</b>	<b>-4.090.800 €</b>	<b>1.556.000 €</b>	<b>5.787.400 €</b>	<b>-4.231.400 €</b>
22.1.3.01 - Lisa-Tetzner Schule Zittau	33.905,62 €	350.127,79 €	-316.222,17 €	36.500 €	486.800 €	-450.300 €	78.100 €	656.100 €	-578.000 €	79.000 €	529.200 €	-450.200 €
22.1.3.02 - Astrid-Lindgren Schule Weißwasser	142.053,80 €	390.312,08 €	-248.258,28 €	102.700 €	465.100 €	-362.400 €	53.500 €	515.400 €	-461.900 €	54.100 €	511.800 €	-457.700 €
22.1.5.01 - Friedrich-Fröbel Schule Olbersdorf	333.842,03 €	914.286,39 €	-580.444,36 €	300.200 €	877.900 €	-577.700 €	311.000 €	989.700 €	-678.700 €	253.300 €	918.000 €	-664.700 €
22.1.5.02 - Förderzentrum Oberland "Albert Schweitzer"	399.736,35 €	1.187.814,40 €	-788.078,05 €	401.900 €	1.203.000 €	-801.100 €	385.500 €	1.205.000 €	-819.500 €	360.300 €	1.265.500 €	-905.200 €
22.1.5.03 - Brüder-Grimm Schule Weißwasser	556.535,30 €	819.495,36 €	-255.960,06 €	276.700 €	806.300 €	-529.600 €	189.300 €	772.600 €	-583.300 €	536.400 €	1.294.000 €	-757.600 €
22.1.5.04 - Gutenbergschule Niesky	195.864,98 €	557.079,74 €	-361.214,76 €	178.800 €	594.500 €	-415.700 €	169.400 €	673.100 €	-503.700 €	155.800 €	686.900 €	-531.100 €
22.1.7.01 - Hans-Fallada Schule Rietschen	143.571,68 €	428.710,00 €	-285.138,32 €	138.700 €	453.300 €	-314.600 €	118.500 €	447.200 €	-328.700 €	117.100 €	442.300 €	-325.200 €
22.1.8.01 - Klinik- und Krankenhausschule Großschweidnitz	691,11 €	107.321,75 €	-106.630,64 €		122.300 €	-122.300 €		137.000 €	-137.000 €		139.700 €	-139.700 €
<b>23 - Schulträgeraufgaben</b>	<b>2.291.881,87 €</b>	<b>5.927.661,96 €</b>	<b>-3.635.780,09 €</b>	<b>2.203.100 €</b>	<b>7.137.000 €</b>	<b>-4.933.900 €</b>	<b>4.858.400 €</b>	<b>10.207.300 €</b>	<b>-5.348.900 €</b>	<b>3.128.300 €</b>	<b>8.404.800 €</b>	<b>-5.276.500 €</b>
<b>23.1 - Berufliche Schulen</b>	<b>2.291.881,87 €</b>	<b>5.927.661,96 €</b>	<b>-3.635.780,09 €</b>	<b>2.203.100 €</b>	<b>7.137.000 €</b>	<b>-4.933.900 €</b>	<b>4.858.400 €</b>	<b>10.207.300 €</b>	<b>-5.348.900 €</b>	<b>3.128.300 €</b>	<b>8.404.800 €</b>	<b>-5.276.500 €</b>
23.1.1.01 - BSZ Löbau	626.546,55 €	1.149.932,14 €	-523.385,59 €	431.200 €	1.427.700 €	-996.500 €	439.500 €	1.485.200 €	-1.045.700 €	441.800 €	1.529.100 €	-1.087.300 €
23.1.1.02 - BSZ Zittau	487.399,80 €	1.222.339,23 €	-734.939,43 €	657.900 €	1.750.700 €	-1.092.800 €	1.703.300 €	2.797.500 €	-1.094.200 €	1.078.500 €	2.119.800 €	-1.041.300 €
23.1.1.03 - BSZ Weißwasser	505.543,41 €	1.157.951,64 €	-652.408,23 €	417.000 €	1.317.700 €	-900.700 €	337.400 €	1.253.800 €	-916.400 €	380.500 €	1.303.200 €	-922.700 €
23.1.1.05 - BSZ Christoph-Lüders Görnitz	432.652,75 €	1.884.302,95 €	-1.451.650,20 €	363.600 €	1.968.200 €	-1.604.600 €	1.068.100 €	2.927.500 €	-1.859.400 €	1.070.900 €	2.935.900 €	-1.865.000 €
23.1.3.01 - BSZ Löbau, Außenstelle "August Förster"	228.673,36 €	510.096,54 €	-281.423,18 €	322.300 €	659.500 €	-337.200 €	1.299.000 €	1.729.700 €	-430.700 €	145.500 €	503.200 €	-357.700 €
23.1.5.01 - Fachschule für Landwirtschaft Löbau	11.066,00 €	3.039,46 €	8.026,54 €	11.100 €	13.200 €	-2.100 €	11.100 €	13.600 €	-2.500 €	11.100 €	13.600 €	-2.500 €
<b>24 - Schulträgeraufgaben</b>	<b>5.261.178,71 €</b>	<b>12.360.275,52 €</b>	<b>-7.099.096,81 €</b>	<b>4.452.100 €</b>	<b>12.067.100 €</b>	<b>-7.615.000 €</b>	<b>4.520.800 €</b>	<b>12.774.800 €</b>	<b>-8.254.000 €</b>	<b>4.564.400 €</b>	<b>12.999.500 €</b>	<b>-8.435.100 €</b>
<b>24.1 - Schülerbeförderung</b>	<b>4.619.265,98 €</b>	<b>10.530.030,80 €</b>	<b>-5.910.764,82 €</b>	<b>3.779.600 €</b>	<b>10.140.300 €</b>	<b>-6.360.700 €</b>	<b>3.708.500 €</b>	<b>10.310.600 €</b>	<b>-6.602.100 €</b>	<b>3.708.500 €</b>	<b>10.449.300 €</b>	<b>-6.740.800 €</b>
24.1.1.01 - Schülerbeförderung	4.619.265,98 €	10.530.030,80 €	-5.910.764,82 €	3.779.600 €	10.140.300 €	-6.360.700 €	3.708.500 €	10.310.600 €	-6.602.100 €	3.708.500 €	10.449.300 €	-6.740.800 €
<b>24.3 - Sonstige schulische Aufgaben</b>	<b>641.912,73 €</b>	<b>1.830.244,72 €</b>	<b>-1.188.331,99 €</b>	<b>672.500 €</b>	<b>1.926.800 €</b>	<b>-1.254.300 €</b>	<b>812.300 €</b>	<b>2.464.200 €</b>	<b>-1.651.900 €</b>	<b>855.900 €</b>	<b>2.550.200 €</b>	<b>-1.694.300 €</b>
24.3.1.01 - Sonstige schulübergreifende Maßnahmen	384.994,90 €	1.247.930,38 €	-862.935,48 €	244.100 €	1.317.000 €	-1.072.900 €	351.100 €	1.592.600 €	-1.241.500 €	396.100 €	1.667.300 €	-1.271.200 €
24.3.1.03 - Regionale Bildungsprojekte	256.660,13 €	331.647,77 €	-74.987,64 €	421.900 €	347.600 €	74.300 €	460.900 €	546.900 €	-86.000 €	459.500 €	549.100 €	-89.600 €
24.3.1.99 - Verwaltungsprodukt Schul- und Sportamt	257,70 €	250.666,57 €	-250.408,87 €	6.500 €	262.200 €	-255.700 €	300 €	324.700 €	-324.400 €	300 €	333.800 €	-333.500 €
<b>25 - Kultur und Wissenschaft</b>	<b>572.977,28 €</b>	<b>6.743.068,17 €</b>	<b>-6.170.090,89 €</b>	<b>444.400 €</b>	<b>6.898.500 €</b>	<b>-6.454.100 €</b>	<b>153.800 €</b>	<b>7.133.500 €</b>	<b>-6.979.700 €</b>	<b>160.000 €</b>	<b>7.337.300 €</b>	<b>-7.177.300 €</b>
<b>25.4 - Sonstige Sparten- und regionsübergreifende Förderung</b>	<b>572.977,28 €</b>	<b>6.743.068,17 €</b>	<b>-6.170.090,89 €</b>	<b>444.400 €</b>	<b>6.898.500 €</b>	<b>-6.454.100 €</b>	<b>153.800 €</b>	<b>7.133.500 €</b>	<b>-6.979.700 €</b>	<b>160.000 €</b>	<b>7.337.300 €</b>	<b>-7.177.300 €</b>
25.4.1.01 - Kulturförderung	7.898,73 €	148.027,82 €	-140.129,09 €		166.400 €	-166.400 €		165.600 €	-165.600 €		168.900 €	-168.900 €
25.4.1.02 - Kulturraum	565.078,55 €	565.490,07 €	-411,52 €	444.100 €	561.300 €	-117.200 €	0 €	0 €	0 €	0 €	0 €	0 €
25.4.1.12 - Kulturförderung BetM		6.029.550,28 €	-6.029.550,28 €		6.164.700 €	-6.164.700 €	153.800 €	6.967.900 €	-6.814.100 €	160.000 €	7.168.400 €	-7.008.400 €
25.4.1.99 - Verwaltungsprodukt Kulturamt				300 €	6.100 €	-5.800 €	0 €	0 €	0 €	0 €	0 €	0 €
<b>31 - Soziale Hilfen</b>	<b>214.126.692,06 €</b>	<b>268.766.946,18 €</b>	<b>-54.640.254,12 €</b>	<b>234.260.200 €</b>	<b>296.105.100 €</b>	<b>-61.844.900 €</b>	<b>252.503.700 €</b>	<b>321.810.000 €</b>	<b>-69.306.300 €</b>	<b>270.183.100 €</b>	<b>346.393.700 €</b>	<b>-76.210.600 €</b>
<b>31.1 - Grundversorgung und Hilfen nach SGB XII</b>	<b>14.522.103,53 €</b>	<b>35.926.594,38 €</b>	<b>-21.404.490,85 €</b>	<b>16.354.500 €</b>	<b>42.116.100 €</b>	<b>-25.761.600 €</b>	<b>18.744.700 €</b>	<b>50.948.700 €</b>	<b>-32.204.000 €</b>	<b>21.356.800 €</b>	<b>56.749.400 €</b>	<b>-35.392.600 €</b>
31.1.1.01 - Hilfe zum Lebensunterhalt	115.598,56 €	3.308.733,57 €	-3.193.135,01 €	105.000 €	3.830.400 €	-3.725.400 €	92.200 €	4.328.600 €	-4.236.400 €	95.100 €	4.855.400 €	-4.760.300 €
31.1.1.99 - Verwaltungsprodukt Sozialamt		417.973,68 €	-417.973,68 €	500 €	341.800 €	-341.300 €	0 €	455.500 €	-455.500 €	0 €	467.100 €	-467.100 €
31.1.2.01 - Hilfe zur Pflege	310.294,72 €	15.517.167,18 €	-15.206.872,46 €	425.000 €	17.544.900 €	-17.119.900 €	395.000 €	22.854.700 €	-22.459.700 €	406.800 €	24.938.200 €	-24.531.400 €
31.1.4.01 - Hilfe bei Krankheit	448,90 €	1.531.596,87 €	-1.531.147,97 €	7.000 €	3.300.000 €	-3.293.000 €	3.200 €	3.564.300 €	-3.561.100 €	3.200 €	4.077.900 €	-4.074.700 €
31.1.6.01 - Hilfe in anderen Lebenslagen	30.001,56 €	535.856,55 €	-505.854,99 €	15.000 €	600.000 €	-585.000 €	18.400 €	830.100 €	-811.700 €	18.900 €	872.500 €	-853.600 €
31.1.7.01 - Grundsicherung im Alter und bei Erwerbsminderung	14.065.759,79 €	14.587.893,73 €	-522.133,94 €	15.802.000 €	16.464.200 €	-662.200 €	18.235.900 €	18.874.600 €	-638.700 €	20.832.800 €	21.490.600 €	-657.800 €
31.1.8.01 - Leistungen für Bildung und Teilhabe nach SGB XII		27.372,80 €	-27.372,80 €		34.800 €	-34.800 €		40.900 €	-40.900 €		47.700 €	-47.700 €
<b>31.2 - Grundsicherung für Arbeitssuchende nach SGB II</b>	<b>179.601.036,27 €</b>	<b>196.326.625,74 €</b>	<b>-16.725.589,47 €</b>	<b>193.689.100 €</b>	<b>212.079.200 €</b>	<b>-18.390.100 €</b>	<b>205.001.300 €</b>	<b>224.219.300 €</b>	<b>-19.218.000 €</b>	<b>219.418.900 €</b>	<b>240.268.800 €</b>	<b>-20.849.900 €</b>
31.2.1.01 - Leistungsbescheid KdU	37.543.003,85 €	53.314.942,42 €	-15.771.938,57 €	38.660.000 €	55.067.000 €	-16.407.000 €	39.297.000 €	57.588.000 €	-18.291.000 €	41.512.800 €	61.355.800 €	-19.843.000 €
31.2.2.01 - Kommunale Eingliederungsleistungen	103.912,63 €	75.322,39 €	28.590,24 €	80.000 €	80.000 €	0 €	92.400 €	92.400 €	0 €	92.400 €	92.400 €	0 €

Ergebnishaushalt 2025 - 2029

Produktbereich/-gruppe/Prdoukt/Planungstelle	2023			2024			2025			2026		
	RG-ERG			Nachtrag			Plan			Plan		
	Erträge	Aufwendungen	Teilergebnis	Erträge	Aufwendungen	Teilergebnis	Erträge	Aufwendungen	Teilergebnis	Erträge	Aufwendungen	Teilergebnis
31.2.3.01 - Einmalige kommunale Leistungen	174.479,78 €	766.975,30 €	-592.495,52 €	50.000 €	427.000 €	-377.000 €	51.500 €	831.500 €	-780.000 €	51.500 €	862.000 €	-810.500 €
31.2.4.01 - Arbeitslosengeld II	98.758.133,78 €	98.757.911,63 €	222,15 €	106.127.000 €	106.127.000 €	0 €	121.612.300 €	121.612.300 €	0 €	134.512.300 €	134.512.300 €	0 €
31.2.5.01 - Eingliederungsleistungen Optionskommunen	13.198.961,84 €	13.193.827,04 €	5.134,80 €	19.798.500 €	19.798.500 €	0 €	12.416.300 €	12.416.300 €	0 €	11.090.800 €	11.090.800 €	0 €
31.2.5.04 - Eingliederungsleistungen Perspektive 50plus	37.781,48 €	36.932,62 €	848,86 €									
31.2.6.01 - Leistungen für Bildung und Teilhabe nach § 28 SGB II	1.641.448,50 €	2.034.900,38 €	-393.451,88 €	1.416.000 €	2.292.000 €	-876.000 €	2.430.500 €	2.565.000 €	-134.500 €	2.635.200 €	2.794.000 €	-158.800 €
31.2.7.01 - SGB II-Verwaltungskosten im Jobcenter Görlitz	28.143.314,41 €	28.145.813,96 €	-2.499,55 €	27.557.600 €	28.287.700 €	-730.100 €	29.101.300 €	29.113.800 €	-12.500 €	29.523.900 €	29.561.500 €	-37.600 €
<b>31.3 - Hilfen für Asylbewerber</b>	<b>18.272.574,43 €</b>	<b>22.718.781,63 €</b>	<b>-4.446.207,20 €</b>	<b>22.676.100 €</b>	<b>26.597.800 €</b>	<b>-3.921.700 €</b>	<b>28.353.800 €</b>	<b>31.113.000 €</b>	<b>-2.759.200 €</b>	<b>28.991.400 €</b>	<b>32.018.000 €</b>	<b>-3.026.600 €</b>
31.3.1.01 - Asylangelegenheiten	16.958.743,52 €	21.327.859,95 €	-4.369.116,43 €	22.676.100 €	26.202.000 €	-3.525.900 €	27.623.000 €	30.228.300 €	-2.605.300 €	28.260.600 €	31.123.200 €	-2.862.600 €
31.3.1.02 - Asylangelegenheiten Ukraine	1.313.830,91 €	1.390.921,68 €	-77.090,77 €		395.800 €	-395.800 €	730.800 €	884.700 €	-153.900 €	730.800 €	894.800 €	-164.000 €
<b>31.4 - Eingliederungshilfe nach SGB IX</b>	<b>1.730.977,83 €</b>	<b>13.794.944,43 €</b>	<b>-12.063.966,60 €</b>	<b>1.540.500 €</b>	<b>15.312.000 €</b>	<b>-13.771.500 €</b>	<b>403.900 €</b>	<b>15.529.000 €</b>	<b>-15.125.100 €</b>	<b>416.000 €</b>	<b>17.357.500 €</b>	<b>-16.941.500 €</b>
31.4.1.01 - Eingliederungshilfe für behinderte Menschen	1.727.516,61 €	10.221.440,63 €	-8.493.924,02 €	1.540.000 €	11.406.900 €	-9.866.900 €	400.300 €	10.842.000 €	-10.441.700 €	412.400 €	12.142.900 €	-11.730.500 €
31.4.1.02 - Feststellung Schwerbehinderteneigenschaft	3.461,22 €	1.323.319,40 €	-1.319.858,18 €	500 €	1.445.400 €	-1.444.900 €	3.600 €	1.465.600 €	-1.462.000 €	3.600 €	1.511.500 €	-1.507.900 €
31.4.1.11 - EGH für behinderte Menschen_Statistik (HP)		2.250.184,40 €	-2.250.184,40 €		2.459.700 €	-2.459.700 €		3.221.400 €	-3.221.400 €		3.703.100 €	-3.703.100 €
<b>33 - Soziale Hilfen</b>		<b>253.802,53 €</b>	<b>-253.802,53 €</b>		<b>271.500 €</b>	<b>-271.500 €</b>		<b>294.150 €</b>	<b>-294.150 €</b>		<b>323.000 €</b>	<b>-323.000 €</b>
33.1 - Förderung von Trägern der Wohlfahrtspflege		253.802,53 €	-253.802,53 €		271.500 €	-271.500 €		294.150 €	-294.150 €		323.000 €	-323.000 €
33.1.1.01 - Förderung von Trägern der freien Wohlfahrtspflege		253.802,53 €	-253.802,53 €		271.500 €	-271.500 €		294.150 €	-294.150 €		323.000 €	-323.000 €
<b>34 - Soziale Hilfen</b>	<b>11.406.544,65 €</b>	<b>16.062.324,23 €</b>	<b>-4.655.779,58 €</b>	<b>13.802.800 €</b>	<b>19.347.700 €</b>	<b>-5.544.900 €</b>	<b>14.159.500 €</b>	<b>19.907.000 €</b>	<b>-5.747.500 €</b>	<b>14.601.100 €</b>	<b>20.437.800 €</b>	<b>-5.836.700 €</b>
<b>34.1 - Unterhaltsvorschussleistungen</b>	<b>10.110.088,21 €</b>	<b>14.054.366,69 €</b>	<b>-3.944.278,48 €</b>	<b>12.399.000 €</b>	<b>17.250.400 €</b>	<b>-4.851.400 €</b>	<b>12.399.000 €</b>	<b>17.280.900 €</b>	<b>-4.881.900 €</b>	<b>12.740.000 €</b>	<b>17.686.200 €</b>	<b>-4.946.200 €</b>
34.1.1.01 - Unterhaltsvorschuss	10.110.088,21 €	14.054.366,69 €	-3.944.278,48 €	12.399.000 €	17.250.400 €	-4.851.400 €	12.399.000 €	17.280.900 €	-4.881.900 €	12.740.000 €	17.686.200 €	-4.946.200 €
<b>34.3 - Betreuungsleistungen</b>	<b>8.530,00 €</b>	<b>720.031,10 €</b>	<b>-711.501,10 €</b>	<b>10.000 €</b>	<b>703.500 €</b>	<b>-693.500 €</b>	<b>8.500 €</b>	<b>874.100 €</b>	<b>-865.600 €</b>	<b>8.500 €</b>	<b>899.000 €</b>	<b>-890.500 €</b>
34.3.1.01 - Betreuungsleistungen	8.530,00 €	720.031,10 €	-711.501,10 €	10.000 €	703.500 €	-693.500 €	8.500 €	874.100 €	-865.600 €	8.500 €	899.000 €	-890.500 €
<b>34.5 - Bildung und Teilhabe nach § 6b Bundeskindergeldgesetz</b>	<b>1.287.926,44 €</b>	<b>1.287.926,44 €</b>	<b>0,00 €</b>	<b>1.393.800 €</b>	<b>1.393.800 €</b>	<b>0 €</b>	<b>1.752.000 €</b>	<b>1.752.000 €</b>	<b>0 €</b>	<b>1.852.600 €</b>	<b>1.852.600 €</b>	<b>0 €</b>
34.5.1.01 - Bildung und Teilhabe für Kinder von	346.211,45 €	346.211,45 €	0,00 €	375.800 €	375.800 €	0 €	454.000 €	454.000 €	0 €	484.100 €	484.100 €	0 €
34.5.2.01 - Bildung und Teilhabe für Kinder von	941.714,99 €	941.714,99 €	0,00 €	1.018.000 €	1.018.000 €	0 €	1.298.000 €	1.298.000 €	0 €	1.368.500 €	1.368.500 €	0 €
<b>35 - Soziale Hilfen</b>	<b>449.358,35 €</b>	<b>2.221.158,26 €</b>	<b>-1.771.799,91 €</b>	<b>360.200 €</b>	<b>2.301.400 €</b>	<b>-1.941.200 €</b>	<b>460.200 €</b>	<b>2.490.900 €</b>	<b>-2.030.700 €</b>	<b>460.200 €</b>	<b>2.557.300 €</b>	<b>-2.097.100 €</b>
<b>35.1 - Sonstige soziale Hilfen und Leistungen</b>	<b>449.358,35 €</b>	<b>2.221.158,26 €</b>	<b>-1.771.799,91 €</b>	<b>360.200 €</b>	<b>2.301.400 €</b>	<b>-1.941.200 €</b>	<b>460.200 €</b>	<b>2.490.900 €</b>	<b>-2.030.700 €</b>	<b>460.200 €</b>	<b>2.557.300 €</b>	<b>-2.097.100 €</b>
35.1.5.01 - Wohngeld		970.814,77 €	-970.814,77 €		1.064.300 €	-1.064.300 €		1.136.800 €	-1.136.800 €		1.163.000 €	-1.163.000 €
35.1.6.01 - BaföG	13.900,01 €	586.037,95 €	-572.137,94 €	200 €	525.900 €	-525.700 €	200 €	563.100 €	-562.900 €	200 €	579.800 €	-579.600 €
35.1.7.01 - Landesblindengeld		288.804,89 €	-288.804,89 €		298.800 €	-298.800 €		305.600 €	-305.600 €		314.600 €	-314.600 €
35.1.8.02 - Soziale Integration	435.458,34 €	375.500,65 €	59.957,69 €	360.000 €	412.400 €	-52.400 €	460.000 €	485.400 €	-25.400 €	460.000 €	499.900 €	-39.900 €
<b>36 - Kinder-, Jugend- und Familienhilfe (SGB VIII)</b>	<b>13.929.438,00 €</b>	<b>77.775.177,05 €</b>	<b>-63.845.739,05 €</b>	<b>12.821.000 €</b>	<b>85.396.200 €</b>	<b>-72.575.200 €</b>	<b>13.786.100 €</b>	<b>96.564.300 €</b>	<b>-82.778.200 €</b>	<b>14.086.900 €</b>	<b>103.709.700 €</b>	<b>-89.622.800 €</b>
<b>36.1 - Förderung von Kindern in Tageseinrichtungen und in</b>	<b>1.835.595,83 €</b>	<b>9.134.848,61 €</b>	<b>-7.299.252,78 €</b>	<b>955.900 €</b>	<b>8.995.200 €</b>	<b>-8.039.300 €</b>	<b>832.800 €</b>	<b>9.171.100 €</b>	<b>-8.338.300 €</b>	<b>729.800 €</b>	<b>9.375.000 €</b>	<b>-8.645.200 €</b>
36.1.1.01 - Förderung von Kindern in Kitas und Tagespflege	1.835.595,83 €	8.541.383,82 €	-6.705.787,99 €	955.900 €	8.281.900 €	-7.326.000 €	832.800 €	8.518.800 €	-7.686.000 €	729.800 €	8.706.000 €	-7.976.200 €
36.1.1.99 - Verwaltungsprodukt Jugendamt		593.464,79 €	-593.464,79 €		713.300 €	-713.300 €		652.300 €	-652.300 €		669.000 €	-669.000 €
<b>36.2 - Jugendarbeit</b>	<b>760.875,79 €</b>	<b>2.327.506,02 €</b>	<b>-1.566.630,23 €</b>	<b>619.200 €</b>	<b>2.414.400 €</b>	<b>-1.795.200 €</b>	<b>718.200 €</b>	<b>2.595.900 €</b>	<b>-1.877.700 €</b>	<b>718.200 €</b>	<b>2.650.400 €</b>	<b>-1.932.200 €</b>
36.2.1.01 - Jugendarbeit	760.875,79 €	2.327.506,02 €	-1.566.630,23 €	619.200 €	2.414.400 €	-1.795.200 €	718.200 €	2.595.900 €	-1.877.700 €	718.200 €	2.650.400 €	-1.932.200 €
<b>36.3 - Sonstige Leistungen der Kinder-, Jugend- und Familienhilfe</b>	<b>7.023.395,63 €</b>	<b>62.100.673,43 €</b>	<b>-55.077.277,80 €</b>	<b>6.484.200 €</b>	<b>69.221.000 €</b>	<b>-62.736.800 €</b>	<b>6.439.100 €</b>	<b>78.771.300 €</b>	<b>-72.332.200 €</b>	<b>6.333.900 €</b>	<b>85.130.900 €</b>	<b>-78.797.000 €</b>
36.3.1.01 - Jugendsozialarbeit, Erzieherischer Kinder- und	2.635.713,81 €	3.646.590,38 €	-1.010.876,57 €	2.672.300 €	3.695.600 €	-1.023.300 €	2.584.600 €	3.876.900 €	-1.292.300 €	2.584.600 €	3.915.100 €	-1.330.500 €
36.3.2.01 - Förderung der Erziehung in der Familie	600.888,38 €	5.978.720,93 €	-5.377.832,55 €	616.100 €	6.975.800 €	-6.359.700 €	639.700 €	7.669.300 €	-7.029.600 €	644.700 €	8.339.600 €	-7.694.900 €
36.3.3.01 - Leistungen für Kinder und Jugendliche	3.337.068,97 €	39.999.618,10 €	-36.662.549,13 €	2.901.300 €	43.834.100 €	-40.932.800 €	2.938.000 €	48.301.500 €	-45.363.500 €	2.827.500 €	52.335.700 €	-49.508.200 €
36.3.4.01 - Leistungen für junge Volljährige	147.285,06 €	1.398.813,07 €	-1.251.528,01 €	96.600 €	1.735.500 €	-1.638.900 €	60.000 €	2.057.500 €	-1.997.500 €	60.000 €	2.279.500 €	-2.219.500 €
36.3.4.02 - Inobhutnahme	89.692,76 €	1.452.015,09 €	-1.362.322,33 €	30.300 €	1.501.500 €	-1.471.200 €	39.300 €	1.386.500 €	-1.347.200 €	39.300 €	1.451.500 €	-1.412.200 €
36.3.4.03 - Eingliederungshilfe nach § 35a SGB VIII	188.180,23 €	6.665.432,45 €	-6.477.252,22 €	167.200 €	8.278.000 €	-8.110.800 €	167.200 €	12.155.700 €	-11.988.500 €	167.200 €	13.371.200 €	-13.204.000 €
36.3.5.01 - Rechtliche Mitwirkung	170,23 €	1.074.598,13 €	-1.074.427,90 €	400 €	1.179.000 €	-1.178.600 €		1.289.400 €	-1.289.400 €		1.342.300 €	-1.342.300 €
36.3.5.02 - Rechtliche Vertretung	14.183,94 €	1.340.974,63 €	-1.326.790,69 €		1.421.300 €	-1.421.300 €		1.459.600 €	-1.459.600 €		1.502.800 €	-1.502.800 €
36.3.6.01 - Erziehungsgeld	10.212,25 €	543.910,65 €	-533.698,40 €		600.200 €	-600.200 €	10.300 €	574.900 €	-564.600 €	10.600 €	593.200 €	-582.600 €
<b>36.4 - Hilfen für unbegleitete minderjährige Ausländer</b>	<b>4.309.570,75 €</b>	<b>4.212.148,99 €</b>	<b>97.421,76 €</b>	<b>4.761.700 €</b>	<b>4.765.600 €</b>	<b>-3.900 €</b>	<b>5.796.000 €</b>	<b>6.026.000 €</b>	<b>-230.000 €</b>	<b>6.305.000 €</b>	<b>6.553.400 €</b>	<b>-248.400 €</b>
36.4.1.01 - Hilfen für UMA	4.309.570,75 €	4.212.148,99 €	97.421,76 €	4.761.700 €	4.765.600 €	-3.900 €	5.796.000 €	6.026.000 €	-230.000 €	6.305.000 €	6.553.400 €	-248.400 €
<b>41 - Gesundheitsdienste</b>	<b>3.367.270,64 €</b>	<b>7.362.478,83 €</b>	<b>-3.995.208,19 €</b>	<b>2.933.900 €</b>	<b>7.829.300 €</b>	<b>-4.895.400 €</b>	<b>3.264.200 €</b>	<b>7.945.700 €</b>	<b>-4.681.500 €</b>	<b>3.412.800 €</b>	<b>8.067.100 €</b>	<b>-4.654.300 €</b>
<b>41.1 - Krankenhäuser</b>	<b>12.794,78 €</b>	<b>112.794,78 €</b>	<b>-100.000,00 €</b>				<b>800.000 €</b>		<b>800.000 €</b>	<b>800.000 €</b>		<b>800.000 €</b>
41.1.1.01 - Kommunale Krankenhäuser		100.000,00 €	-100.000,00 €									
41.1.1.12 - Kommunale Krankenhäuser	12.794,78 €	12.794,78 €	0,00 €				800.000 €		800.000 €	800.000 €		800.000 €

Ergebnishaushalt 2025 - 2029

Produktbereich/-gruppe/Prdunkt/Planungstelle	2023			2024			2025			2026		
	RG-ERG			Nachtrag			Plan			Plan		
	Erträge	Aufwendungen	Teilergebnis	Erträge	Aufwendungen	Teilergebnis	Erträge	Aufwendungen	Teilergebnis	Erträge	Aufwendungen	Teilergebnis
<b>41.4 - Gesundheitspflege</b>	<b>3.354.475,86 €</b>	<b>7.249.684,05 €</b>	<b>-3.895.208,19 €</b>	<b>2.933.900 €</b>	<b>7.829.300 €</b>	<b>-4.895.400 €</b>	<b>2.464.200 €</b>	<b>7.945.700 €</b>	<b>-5.481.500 €</b>	<b>2.612.800 €</b>	<b>8.067.100 €</b>	<b>-5.454.300 €</b>
41.4.1.01 - Amtsärztlicher Dienst	443.554,31 €	1.161.507,73 €	-717.953,42 €	619.000 €	1.205.100 €	-586.100 €	471.000 €	1.266.900 €	-795.900 €	471.000 €	1.298.300 €	-827.300 €
41.4.1.02 - Hygiene	128.993,41 €	1.155.901,71 €	-1.026.908,30 €	135.000 €	1.128.600 €	-993.600 €	158.000 €	1.242.500 €	-1.084.500 €	112.800 €	1.223.000 €	-1.110.200 €
41.4.1.03 - Kinder- und Jugendärztlicher Dienst	19.077,52 €	1.265.026,28 €	-1.245.948,76 €	15.700 €	1.348.300 €	-1.332.600 €	15.700 €	1.350.300 €	-1.334.600 €	15.700 €	1.383.700 €	-1.368.000 €
41.4.1.04 - Gesundheitsförderung und -vorsorge	834.485,45 €	1.352.148,80 €	-517.663,35 €	837.900 €	1.529.100 €	-691.200 €	614.200 €	1.619.800 €	-1.005.600 €	656.200 €	1.625.800 €	-969.600 €
41.4.1.05 - Sozialpsychiatrischer Dienst/ Beratungsdienste	293.209,31 €	898.255,66 €	-605.046,35 €	573.400 €	1.047.500 €	-474.100 €	281.900 €	995.800 €	-713.900 €	268.100 €	1.023.700 €	-755.600 €
41.4.1.99 - Verwaltungsprodukt Gesundheitsamt	1.635.155,86 €	1.416.843,87 €	218.311,99 €	752.900 €	1.570.700 €	-817.800 €	923.400 €	1.470.400 €	-547.000 €	1.089.000 €	1.512.600 €	-423.600 €
<b>42 - Sportförderung</b>		<b>835.071,76 €</b>	<b>-835.071,76 €</b>		<b>826.000 €</b>	<b>-826.000 €</b>		<b>874.400 €</b>	<b>-874.400 €</b>		<b>876.200 €</b>	<b>-876.200 €</b>
42.1 - Förderung des Sports		835.071,76 €	-835.071,76 €		826.000 €	-826.000 €		874.400 €	-874.400 €		876.200 €	-876.200 €
42.1.1.01 - Sportförderung		835.071,76 €	-835.071,76 €		826.000 €	-826.000 €		874.400 €	-874.400 €		876.200 €	-876.200 €
<b>51 - Räumliche Planung und Entwicklung</b>	<b>801.983,45 €</b>	<b>7.710.776,62 €</b>	<b>-6.908.793,17 €</b>	<b>1.378.300 €</b>	<b>9.416.800 €</b>	<b>-8.038.500 €</b>	<b>1.185.000 €</b>	<b>9.092.300 €</b>	<b>-7.907.300 €</b>	<b>1.093.800 €</b>	<b>9.030.500 €</b>	<b>-7.936.700 €</b>
51.1 - Räumliche Planungs- und Entwicklungsmaßnahmen und	196.748,75 €	4.081.636,30 €	-3.884.887,55 €	879.700 €	5.497.600 €	-4.617.900 €	666.600 €	5.119.700 €	-4.453.100 €	575.400 €	4.949.000 €	-4.373.600 €
51.1.1.01 - Bauleitplanung		222.121,13 €	-222.121,13 €		229.800 €	-229.800 €		242.600 €	-242.600 €		246.200 €	-246.200 €
51.1.1.02 - Sonstige Planung		143.484,67 €	-143.484,67 €		173.200 €	-173.200 €		94.400 €	-94.400 €		97.100 €	-97.100 €
51.1.1.03 - Naturpark Zittauer Gebirge	60.000,00 €	106.224,16 €	-46.224,16 €	44.000 €	90.700 €	-46.700 €	44.000 €	91.100 €	-47.100 €	44.000 €	91.600 €	-47.600 €
51.1.1.04 - Dorferneuerung		684,80 €	-684,80 €		4.000 €	-4.000 €		0 €	0 €		0 €	0 €
51.1.1.05 - Strategie- und Kreisentwicklung	53.405,18 €	232.610,93 €	-179.205,75 €	648.100 €	1.135.400 €	-487.300 €	299.500 €	643.300 €	-343.800 €	186.300 €	476.100 €	-289.800 €
51.1.1.07 - Regionaler Strukturwandel		96.766,25 €	-96.766,25 €		160.600 €	-160.600 €		83.700 €	-83.700 €		85.400 €	-85.400 €
51.1.1.08 - Infrastruktur und Mobilität	12.000,00 €	80.868,20 €	-68.868,20 €		100.000 €	-100.000 €	265.000 €	422.500 €	-157.500 €	265.000 €	422.500 €	-157.500 €
51.1.1.12 - Strategie- und Kreisentwicklung BetM		178.503,02 €	-178.503,02 €		241.500 €	-241.500 €		241.500 €	-241.500 €		255.000 €	-255.000 €
51.1.1.99 - Verwaltungsprodukt Amt für Infrastruktur und		228.127,27 €	-228.127,27 €		229.700 €	-229.700 €		232.300 €	-232.300 €		238.700 €	-238.700 €
51.1.2.01 - Flurneuordnung	71.343,57 €	2.792.245,87 €	-2.720.902,30 €	187.600 €	3.132.700 €	-2.945.100 €	58.100 €	3.068.300 €	-3.010.200 €	80.100 €	3.036.400 €	-2.956.300 €
<b>51.2 - Flächen- und Grundstücksbezogenen Daten</b>	<b>605.234,70 €</b>	<b>3.629.140,32 €</b>	<b>-3.023.905,62 €</b>	<b>498.600 €</b>	<b>3.919.200 €</b>	<b>-3.420.600 €</b>	<b>518.400 €</b>	<b>3.972.600 €</b>	<b>-3.454.200 €</b>	<b>518.400 €</b>	<b>4.081.500 €</b>	<b>-3.563.100 €</b>
51.2.1.02 - Grundstückswertermittlung	40.986,54 €	491.117,53 €	-450.130,99 €	33.100 €	498.400 €	-465.300 €	38.100 €	540.200 €	-502.100 €	38.100 €	556.300 €	-518.200 €
51.2.1.05 - Geoinformationssystem (GIS)	196,94 €	180.752,99 €	-180.556,05 €		296.800 €	-296.800 €		297.300 €	-297.300 €		302.800 €	-302.800 €
51.2.1.06 - Wahrnehmung der Aufgaben der unteren	563.585,02 €	2.601.376,75 €	-2.037.791,73 €	465.000 €	2.745.200 €	-2.280.200 €	480.000 €	2.762.100 €	-2.282.100 €	480.000 €	2.839.700 €	-2.359.700 €
51.2.1.99 - Verwaltungsprodukt AVF	466,20 €	355.893,05 €	-355.426,85 €	500 €	378.800 €	-378.300 €	300 €	373.000 €	-372.700 €	300 €	382.700 €	-382.400 €
<b>52 - Bau- und Grundstücksordnung</b>	<b>685.196,67 €</b>	<b>2.037.153,44 €</b>	<b>-1.351.956,77 €</b>	<b>701.500 €</b>	<b>2.251.400 €</b>	<b>-1.549.900 €</b>	<b>681.500 €</b>	<b>2.143.800 €</b>	<b>-1.462.300 €</b>	<b>681.500 €</b>	<b>2.198.200 €</b>	<b>-1.516.700 €</b>
52.1 - Bau- und Grundstücksordnung	641.581,85 €	1.470.836,22 €	-829.254,37 €	645.400 €	1.622.700 €	-977.300 €	645.400 €	1.412.900 €	-767.500 €	645.400 €	1.453.300 €	-807.900 €
52.1.1.01 - Baugenehmigungsverfahren	641.581,85 €	1.244.825,75 €	-603.243,90 €	645.400 €	1.376.300 €	-730.900 €	645.400 €	1.191.600 €	-546.200 €	645.400 €	1.226.300 €	-580.900 €
52.1.1.99 - Verwaltungsprodukt Bauaufsicht		226.010,47 €	-226.010,47 €		246.400 €	-246.400 €		221.300 €	-221.300 €		227.000 €	-227.000 €
52.3 - Denkmalschutz und -pflege	43.614,82 €	566.317,22 €	-522.702,40 €	56.100 €	628.700 €	-572.600 €	36.100 €	730.900 €	-694.800 €	36.100 €	744.900 €	-708.800 €
52.3.1.01 - Denkmalschutz und -pflege	43.614,82 €	566.317,22 €	-522.702,40 €	56.100 €	628.700 €	-572.600 €	36.100 €	730.900 €	-694.800 €	36.100 €	744.900 €	-708.800 €
<b>53 - Ver- und Entsorgung</b>	<b>23.201.897,60 €</b>	<b>23.857.787,15 €</b>	<b>-655.889,55 €</b>	<b>42.349.300 €</b>	<b>42.334.400 €</b>	<b>14.900 €</b>	<b>55.253.550 €</b>	<b>54.874.600 €</b>	<b>378.950 €</b>	<b>55.251.950 €</b>	<b>54.907.600 €</b>	<b>344.350 €</b>
53.6 - Versorgung mit technischer Informations- und	2.682.418,98 €	3.248.144,33 €	-565.725,35 €	21.333.500 €	21.318.600 €	14.900 €	33.704.550 €	33.803.800 €	-99.250 €	33.704.550 €	33.806.300 €	-101.750 €
53.6.1.01 - Breitband	2.682.418,98 €	3.248.144,33 €	-565.725,35 €	21.333.500 €	21.318.600 €	14.900 €	33.704.550 €	33.803.800 €	-99.250 €	33.704.550 €	33.806.300 €	-101.750 €
53.7 - Abfallwirtschaft	20.519.478,62 €	20.609.642,82 €	-90.164,20 €	21.015.800 €	21.015.800 €	0 €	21.549.000 €	21.070.800 €	478.200 €	21.547.400 €	21.101.300 €	446.100 €
53.7.1.03 - Regiebetrieb Abfallwirtschaft	20.519.478,62 €	20.609.642,82 €	-90.164,20 €	21.015.800 €	21.015.800 €	0 €	21.549.000 €	21.070.800 €	478.200 €	21.547.400 €	21.101.300 €	446.100 €
<b>54 - Verkehrsflächen und -anlagen, ÖPNV</b>	<b>42.549.356,26 €</b>	<b>63.020.452,86 €</b>	<b>-20.471.096,60 €</b>	<b>40.823.000 €</b>	<b>57.722.100 €</b>	<b>-16.899.100 €</b>	<b>44.840.700 €</b>	<b>61.790.200 €</b>	<b>-16.949.500 €</b>	<b>42.663.050 €</b>	<b>63.653.350 €</b>	<b>-20.990.300 €</b>
54.2 - Kreisstraßen	15.634.070,69 €	23.241.237,76 €	-7.607.167,07 €	15.442.300 €	22.846.900 €	-7.404.600 €	15.097.700 €	22.615.100 €	-7.517.400 €	15.051.200 €	22.821.600 €	-7.770.400 €
54.2.1.01 - Unterhaltung, Instandsetzung Kreisstraßen	6.914.582,68 €	12.239.417,04 €	-5.324.834,36 €	6.772.300 €	11.752.300 €	-4.980.000 €	6.427.700 €	11.752.100 €	-5.324.400 €	6.381.200 €	11.727.800 €	-5.346.600 €
54.2.1.02 - Straßenmeistereien	8.719.488,01 €	10.426.218,58 €	-1.706.730,57 €	8.670.000 €	10.507.200 €	-1.837.200 €	8.670.000 €	10.244.900 €	-1.574.900 €	8.670.000 €	10.458.400 €	-1.788.400 €
54.2.1.99 - Verwaltungsprodukt Amt für Hoch- und Tiefbau		575.602,14 €	-575.602,14 €		587.400 €	-587.400 €		618.100 €	-618.100 €		635.400 €	-635.400 €
54.3 - Staatsstraßen	1.155.012,48 €	2.722.089,75 €	-1.567.077,27 €	900.000 €	2.570.000 €	-1.670.000 €	900.000 €	2.570.000 €	-1.670.000 €	900.000 €	2.570.000 €	-1.670.000 €
54.3.1.01 - Unterhaltung, Instandsetzung Staatsstraßen	1.155.012,48 €	2.722.089,75 €	-1.567.077,27 €	900.000 €	2.570.000 €	-1.670.000 €	900.000 €	2.570.000 €	-1.670.000 €	900.000 €	2.570.000 €	-1.670.000 €
54.4 - Bundesstraßen	2.091.294,42 €	1.793.057,17 €	298.237,25 €	1.500.000 €	1.500.000 €	0 €	1.500.000 €	1.500.000 €	0 €	1.500.000 €	1.500.000 €	0 €
54.4.1.01 - Unterhaltung, Instandsetzung Bundesstraßen	2.091.294,42 €	1.793.057,17 €	298.237,25 €	1.500.000 €	1.500.000 €	0 €	1.500.000 €	1.500.000 €	0 €	1.500.000 €	1.500.000 €	0 €
54.5 - Straßenreinigung und Winterdienst	1.290.000,00 €	2.250.000,00 €	-960.000,00 €	1.290.000 €	2.250.000 €	-960.000 €	1.290.000 €	2.250.000 €	-960.000 €	1.290.000 €	2.250.000 €	-960.000 €
54.5.3.01 - Winterdienst an Kreisstraßen	300.000,00 €	500.000,00 €	-200.000,00 €	300.000 €	500.000 €	-200.000 €	300.000 €	500.000 €	-200.000 €	300.000 €	500.000 €	-200.000 €
54.5.4.01 - Winterdienst an Staatsstraßen	340.000,00 €	1.100.000,00 €	-760.000,00 €	340.000 €	1.100.000 €	-760.000 €	340.000 €	1.100.000 €	-760.000 €	340.000 €	1.100.000 €	-760.000 €
54.5.5.01 - Winterdienst an Bundesstraßen	650.000,00 €	650.000,00 €	0,00 €	650.000 €	650.000 €	0 €	650.000 €	650.000 €	0 €	650.000 €	650.000 €	0 €
54.7 - Öffentlicher Personennahverkehr	22.378.978,67 €	33.014.068,18 €	-10.635.089,51 €	21.690.700 €	28.555.200 €	-6.864.500 €	26.053.000 €	32.855.100 €	-6.802.100 €	23.921.850 €	34.511.750 €	-10.589.900 €

### Ergebnishaushalt 2025 - 2029

Produktbereich/-gruppe/Prdoukt/Planungstelle	2023			2024			2025			2026		
	RG-ERG			Nachtrag			Plan			Plan		
	Erträge	Aufwendungen	Teilergebnis	Erträge	Aufwendungen	Teilergebnis	Erträge	Aufwendungen	Teilergebnis	Erträge	Aufwendungen	Teilergebnis
54.7.1.01 - ÖPNV	22.378.978,67 €	33.014.068,18 €	-10.635.089,51 €	21.690.700 €	28.555.200 €	-6.864.500 €	26.053.000 €	32.855.100 €	-6.802.100 €	23.921.850 €	34.511.750 €	-10.589.900 €
<b>55 - Naturschutz und Landschaftspflege</b>	<b>1.531.415,19 €</b>	<b>7.459.937,17 €</b>	<b>-5.928.521,98 €</b>	<b>1.649.100 €</b>	<b>8.320.100 €</b>	<b>-6.671.000 €</b>	<b>2.187.700 €</b>	<b>9.335.100 €</b>	<b>-7.147.400 €</b>	<b>1.578.700 €</b>	<b>8.919.100 €</b>	<b>-7.340.400 €</b>
55.2 - Öffentliche Gewässer und Wasserbauliche Anlagen	190.245,76 €	1.807.170,08 €	-1.616.924,32 €	118.500 €	1.881.700 €	-1.763.200 €	141.000 €	2.016.900 €	-1.875.900 €	141.000 €	2.048.600 €	-1.907.600 €
55.2.1.01 - Schutz Grund- und Oberflächenwasser	190.245,76 €	1.807.170,08 €	-1.616.924,32 €	118.500 €	1.881.700 €	-1.763.200 €	141.000 €	2.016.900 €	-1.875.900 €	141.000 €	2.048.600 €	-1.907.600 €
<b>55.4 - Naturschutz und Landschaftspflege</b>	<b>1.021.743,17 €</b>	<b>2.668.802,35 €</b>	<b>-1.647.059,18 €</b>	<b>1.117.400 €</b>	<b>2.948.500 €</b>	<b>-1.831.100 €</b>	<b>1.575.700 €</b>	<b>3.702.500 €</b>	<b>-2.126.800 €</b>	<b>974.600 €</b>	<b>3.166.000 €</b>	<b>-2.191.400 €</b>
55.4.1.01 - Naturschutz	514.322,17 €	1.828.249,33 €	-1.313.927,16 €	303.100 €	1.686.000 €	-1.382.900 €	970.700 €	2.540.100 €	-1.569.400 €	362.800 €	1.968.600 €	-1.605.800 €
55.4.1.02 - Bodenschutz, Altlasten (Altdeponien)	165.606,29 €	570.646,93 €	-405.040,64 €	384.300 €	838.600 €	-454.300 €	177.900 €	784.100 €	-606.200 €	143.600 €	767.000 €	-623.400 €
55.4.1.03 - Naturschutzgroßprojekt	176.297,16 €	104.388,54 €	71.908,62 €	203.600 €	197.500 €	6.100 €	168.700 €	129.600 €	39.100 €	195.300 €	169.200 €	26.100 €
55.4.1.04 - Wolfsbüro	165.517,55 €	165.517,55 €	0,00 €	226.400 €	226.400 €	0 €	258.400 €	248.700 €	9.700 €	272.900 €	261.200 €	11.700 €
<b>55.5 - Land- und Forstwirtschaft</b>	<b>319.426,26 €</b>	<b>2.983.964,74 €</b>	<b>-2.664.538,48 €</b>	<b>413.200 €</b>	<b>3.489.900 €</b>	<b>-3.076.700 €</b>	<b>471.000 €</b>	<b>3.615.700 €</b>	<b>-3.144.700 €</b>	<b>463.100 €</b>	<b>3.704.500 €</b>	<b>-3.241.400 €</b>
55.5.1.01 - Aufgaben der Unteren Landwirtschaftsbehörde		257.612,68 €	-257.612,68 €		311.600 €	-311.600 €		353.700 €	-353.700 €		364.300 €	-364.300 €
55.5.3.01 - Vollzug von Förderprogrammen Ländlicher Raum	206.465,12 €	818.330,32 €	-611.865,20 €	348.200 €	971.900 €	-623.700 €	395.700 €	1.187.800 €	-792.100 €	387.800 €	1.203.200 €	-815.400 €
55.5.5.01 - Forst- und Jagdbehörde	112.961,14 €	1.908.021,74 €	-1.795.060,60 €	65.000 €	2.206.400 €	-2.141.400 €	75.300 €	2.074.200 €	-1.998.900 €	75.300 €	2.137.000 €	-2.061.700 €
<b>56 - Umweltschutz</b>	<b>240.465,28 €</b>	<b>2.222.173,82 €</b>	<b>-1.981.708,54 €</b>	<b>193.000 €</b>	<b>2.410.300 €</b>	<b>-2.217.300 €</b>	<b>228.200 €</b>	<b>2.391.400 €</b>	<b>-2.163.200 €</b>	<b>228.200 €</b>	<b>2.446.800 €</b>	<b>-2.218.600 €</b>
56.1 - Umweltschutzmaßnahmen	240.465,28 €	2.222.173,82 €	-1.981.708,54 €	193.000 €	2.410.300 €	-2.217.300 €	228.200 €	2.391.400 €	-2.163.200 €	228.200 €	2.446.800 €	-2.218.600 €
56.1.1.01 - Abfallrechtliche Maßnahmen	47.625,17 €	428.978,59 €	-381.353,42 €	80.300 €	469.100 €	-388.800 €	75.500 €	543.000 €	-467.500 €	75.500 €	556.100 €	-480.600 €
56.1.1.02 - Immissionsschutzrechtliche Maßnahmen	192.840,11 €	1.294.844,94 €	-1.102.004,83 €	112.200 €	1.395.800 €	-1.283.600 €	152.200 €	1.396.200 €	-1.244.000 €	152.200 €	1.434.600 €	-1.282.400 €
56.1.1.99 - Verwaltungsprodukt Umweltamt		498.350,29 €	-498.350,29 €	500 €	545.400 €	-544.900 €	500 €	452.200 €	-451.700 €	500 €	456.100 €	-455.600 €
<b>57 - Wirtschaft und Tourismus</b>	<b>4.568.813,05 €</b>	<b>2.984.729,69 €</b>	<b>1.584.083,36 €</b>	<b>3.600.300 €</b>	<b>3.887.000 €</b>	<b>-286.700 €</b>	<b>1.905.200 €</b>	<b>2.041.800 €</b>	<b>-136.600 €</b>	<b>1.693.400 €</b>	<b>2.002.400 €</b>	<b>-309.000 €</b>
57.1 - Wirtschaftsförderung	229.592,71 €	870.963,16 €	-641.370,45 €	2.000.600 €	2.706.300 €	-705.700 €	453.900 €	904.800 €	-450.900 €	198.000 €	837.800 €	-639.800 €
57.1.1.01 - Wirtschaftsförderung	215.143,20 €	575.576,52 €	-360.433,32 €	2.000.600 €	2.378.100 €	-377.500 €	434.600 €	447.300 €	-12.700 €	178.700 €	372.100 €	-193.400 €
57.1.1.12 - Wirtschaftsförderung BetM		175.289,76 €	-175.289,76 €		200.000 €	-200.000 €		239.300 €	-239.300 €		240.300 €	-240.300 €
57.1.1.99 - Verwaltungsprodukt Abteilung SWIB	14.449,51 €	120.096,88 €	-105.647,37 €		128.200 €	-128.200 €	19.300 €	218.200 €	-198.900 €	19.300 €	225.400 €	-206.100 €
<b>57.3 - Allgemeine Einrichtungen und Unternehmen</b>	<b>4.267.175,22 €</b>	<b>1.673.955,02 €</b>	<b>2.593.220,20 €</b>	<b>1.316.000 €</b>	<b>402.600 €</b>	<b>913.400 €</b>	<b>1.431.300 €</b>	<b>545.200 €</b>	<b>886.100 €</b>	<b>1.475.400 €</b>	<b>571.100 €</b>	<b>904.300 €</b>
57.3.1.12 - Gewinnausschüttung Sparkasse und anderer	4.267.175,22 €	1.673.955,02 €	2.593.220,20 €	1.316.000 €	402.600 €	913.400 €	1.431.300 €	545.200 €	886.100 €	1.475.400 €	571.100 €	904.300 €
<b>57.5 - Tourismus</b>	<b>72.045,12 €</b>	<b>439.811,51 €</b>	<b>-367.766,39 €</b>	<b>283.700 €</b>	<b>778.100 €</b>	<b>-494.400 €</b>	<b>20.000 €</b>	<b>591.800 €</b>	<b>-571.800 €</b>	<b>20.000 €</b>	<b>593.500 €</b>	<b>-573.500 €</b>
57.5.1.01 - Tourismusförderung	72.045,12 €	198.241,51 €	-126.196,39 €	283.700 €	486.600 €	-202.900 €	0 €	142.800 €	-142.800 €	0 €	144.500 €	-144.500 €
57.5.1.12 - Tourismusförderung BetM	0,00 €	241.570,00 €	-241.570,00 €		291.500 €	-291.500 €	20.000 €	449.000 €	-429.000 €	20.000 €	449.000 €	-429.000 €
<b>61 - Allgemeine Finanzwirtschaft</b>	<b>243.681.421,07 €</b>	<b>50.152.154,20 €</b>	<b>193.529.266,87 €</b>	<b>241.097.700 €</b>	<b>48.047.400 €</b>	<b>193.050.300 €</b>	<b>253.955.940 €</b>	<b>51.369.700 €</b>	<b>202.586.240 €</b>	<b>248.340.200 €</b>	<b>56.721.500 €</b>	<b>191.618.700 €</b>
61.1 - Steuern, allgemeine Zuweisungen, allgem. Umlagen	240.564.281,69 €	47.441.133,09 €	193.123.148,60 €	240.257.400 €	41.766.300 €	198.491.100 €	253.019.140 €	46.002.500 €	207.016.640 €	247.136.700 €	50.011.900 €	197.124.800 €
61.1.1.01 - allgemeine Zuweisungen, allgem. Umlagen	240.564.281,69 €	47.441.133,09 €	193.123.148,60 €	240.257.400 €	41.766.300 €	198.491.100 €	253.019.140 €	46.002.500 €	207.016.640 €	247.136.700 €	50.011.900 €	197.124.800 €
<b>61.2 - Sonstige allgemeine Finanzwirtschaft</b>	<b>3.117.139,38 €</b>	<b>2.711.021,11 €</b>	<b>406.118,27 €</b>	<b>840.300 €</b>	<b>6.281.100 €</b>	<b>-5.440.800 €</b>	<b>936.800 €</b>	<b>5.367.200 €</b>	<b>-4.430.400 €</b>	<b>1.203.500 €</b>	<b>6.709.600 €</b>	<b>-5.506.100 €</b>
61.2.1.01 - Sonstige allgemeine Finanzwirtschaft	3.117.139,38 €	2.711.021,11 €	406.118,27 €	840.300 €	6.281.100 €	-5.440.800 €	936.800 €	5.367.200 €	-4.430.400 €	1.203.500 €	6.709.600 €	-5.506.100 €
<b>71 - Besondere Schadensereignisse im Bereich Zentrale</b>	<b>27.174,83 €</b>	<b>16.271,91 €</b>	<b>10.902,92 €</b>									
71.1 - Innere Verwaltung	27.174,83 €	16.271,91 €	10.902,92 €									
71.1.1.01 - Bereich Innere Verwaltung-Hauptamt	27.174,83 €	16.271,91 €	10.902,92 €									
<b>74 - Besondere Schadensereignisse im Bereich „Gesundheit“</b>	<b>4.575,00 €</b>	<b>7.103,28 €</b>	<b>-2.528,28 €</b>									
74.1 - Gesundheitsdienste	4.575,00 €	7.103,28 €	-2.528,28 €									
74.1.4.01 - Bereich Gesundheitspflege	4.575,00 €	7.103,28 €	-2.528,28 €									
	4.575,00 €	7.103,28 €										

## Doppischer Budgetplan 2025

Hauptbudget	01	Zentraler Service							
Teilhaushalt	01.01	Haupt- und Personalamt						verantwortlich: Herr Winter	
<u>Teilergebnishaushalt</u>			Ergebnis 2023	Nachtrag 2024	Ansatz 2025	Ansatz 2026	Ansatz 2027	Ansatz 2028	Ansatz 2029
Muster 8			EUR	EUR	EUR	EUR	EUR	EUR	EUR
			1	2	3	4	5	6	7
Steuern und ähnliche Abgaben			0,00	0	0	0	0	0	0
+ Zuwendungen, Umlagen nach Arten und aufgelöste Sopo			2.486.400,14	1.826.400	2.531.800	2.369.200	2.366.500	0	0
darunter: Umlagen			0,00	0	0	0	0	0	0
aufgelöste Sonderposten			2.472.565,59	1.818.200	2.531.800	2.369.200	2.366.500	0	0
+ sonstige Transfererträge			0,00	0	0	0	0	0	0
+ öffentlich-rechtliche Leistungsentgelte			7.722,62	7.500	7.500	7.500	7.500	7.500	7.500
+ Privatrechtliche Leistungsentgelte			2.453.823,17	2.298.100	1.199.400	1.210.300	1.209.800	1.210.000	1.215.000
+ Kostenerstattungen und Kostenumlagen			268.225,87	52.200	54.500	54.500	28.400	28.400	28.400
+ Finanzerträge (Zinsen, Erträge a. Beteilig. u. ähnl. Erträge)			0,00	0	0	0	0	0	0
+/- aktivierte Eigenleistungen und Bestandsveränderungen			0,00	0	0	0	0	0	0
+ sonstige ordentliche Erträge			6.123,31	300	500	500	500	500	500
<b>= anteilige ordentliche Erträge</b>			<b>5.222.295,11</b>	<b>4.184.500</b>	<b>3.793.700</b>	<b>3.642.000</b>	<b>3.612.700</b>	<b>1.246.400</b>	<b>1.251.400</b>
Personalaufwendungen			5.414.409,31	6.064.200	5.809.900	6.083.900	6.377.200	6.690.400	7.018.700
+ Versorgungsaufwendungen			0,00	0	0	0	0	0	0
+ Aufwendungen für Sach- und Dienstleistungen			4.803.672,03	5.835.800	4.943.900	5.287.000	5.073.400	5.218.800	5.245.100
+ planmäßige Abschreibungen			3.521.200,56	2.875.000	3.667.000	3.311.900	3.295.300	0	0
+ Zinsen und ähnliche Aufwendungen			0,00	0	0	0	0	0	0
+ Transferaufwendungen und Abschreibungen auf Sopo			100.000,00	0	0	0	0	0	0
+ sonstige ordentliche Aufwendungen			1.111.945,15	1.197.000	1.237.600	1.308.300	1.270.400	1.277.000	1.289.300
<b>= anteilige ordentliche Aufwendungen</b>			<b>14.951.227,05</b>	<b>15.972.000</b>	<b>15.658.400</b>	<b>15.991.100</b>	<b>16.016.300</b>	<b>13.186.200</b>	<b>13.553.100</b>
<b>= anteiliges veranschlagtes ordentliches Ergebnis</b>			<b>-9.728.931,94</b>	<b>-11.787.500</b>	<b>-11.864.700</b>	<b>-12.349.100</b>	<b>-12.403.600</b>	<b>-11.939.800</b>	<b>-12.301.700</b>
Erträge aus interner Leistungsverrechnung			2.426.306,25	2.285.400	2.286.000	2.257.700	2.296.000	2.336.000	2.383.900
+ Aufwendungen für interne Leistungsverrechnung			56.344,08	29.800	28.200	28.200	28.200	28.200	28.200
darunter: kalkulatorische Zinsen			0,00	0	0	0	0	0	0
+ kalkulatorische Kosten			0,00	0	0	0	0	0	0
+ kalkulatorischer Vortrag eines Fehlbetrages aus dem Vorjahr			0,00	0	0	0	0	0	0
<b>= veranschlagtes kalkulatorisches Ergebnis</b>			<b>2.369.962,17</b>	<b>2.255.600</b>	<b>2.257.800</b>	<b>2.229.500</b>	<b>2.267.800</b>	<b>2.307.800</b>	<b>2.355.700</b>
<b>= veranschlagter Nettoressourcenbedarf/-überschuss</b>			<b>-7.358.969,77</b>	<b>-9.531.900</b>	<b>-9.606.900</b>	<b>-10.119.600</b>	<b>-10.135.800</b>	<b>-9.632.000</b>	<b>-9.946.000</b>

## Doppischer Budgetplan 2025

Hauptbudget	01	Zentraler Service							
Teilhaushalt	01.02	IT-Informationstechnik						verantwortlich: Herr Höhne	
<u>Teilergebnishaushalt</u>			Ergebnis 2023	Nachtrag 2024	Ansatz 2025	Ansatz 2026	Ansatz 2027	Ansatz 2028	Ansatz 2029
Muster 8			EUR	EUR	EUR	EUR	EUR	EUR	EUR
			1	2	3	4	5	6	7
Steuern und ähnliche Abgaben			0,00	0	0	0	0	0	0
+ Zuwendungen, Umlagen nach Arten und aufgelöste Sopo			243.372,18	1.660.300	19.100	5.700	0	0	0
darunter: Umlagen			0,00	0	0	0	0	0	0
aufgelöste Sonderposten			137.642,44	60.300	19.100	5.700	0	0	0
+ sonstige Transfererträge			0,00	0	0	0	0	0	0
+ öffentlich-rechtliche Leistungsentgelte			0,00	0	0	0	0	0	0
+ Privatrechtliche Leistungsentgelte			951,71	3.000	3.000	3.000	3.000	0	0
+ Kostenerstattungen und Kostenumlagen			103.047,71	4.500	4.500	4.500	4.500	0	0
+ Finanzerträge (Zinsen, Erträge a. Beteilig. u. ähnl. Erträge)			0,00	0	0	0	0	0	0
+/- aktivierte Eigenleistungen und Bestandsveränderungen			0,00	0	0	0	0	0	0
+ sonstige ordentliche Erträge			0,00	0	0	0	0	0	0
<b>= anteilige ordentliche Erträge</b>			<b>347.371,60</b>	<b>1.667.800</b>	<b>26.600</b>	<b>13.200</b>	<b>7.500</b>	<b>0</b>	<b>0</b>
Personalaufwendungen			2.251.026,84	2.261.500	2.529.700	2.606.300	2.679.100	2.755.300	2.828.900
+ Versorgungsaufwendungen			0,00	0	0	0	0	0	0
+ Aufwendungen für Sach- und Dienstleistungen			1.797.475,56	2.448.000	3.318.500	3.223.500	3.130.500	2.984.500	3.024.500
+ planmäßige Abschreibungen			564.923,34	421.500	283.400	199.200	205.000	0	0
+ Zinsen und ähnliche Aufwendungen			0,00	0	0	0	0	0	0
+ Transferaufwendungen und Abschreibungen auf Sopo			0,00	0	0	0	0	0	0
+ sonstige ordentliche Aufwendungen			1.468.213,37	1.825.500	2.916.000	2.406.000	2.372.000	2.702.000	2.443.000
<b>= anteilige ordentliche Aufwendungen</b>			<b>6.081.639,11</b>	<b>6.956.500</b>	<b>9.047.600</b>	<b>8.435.000</b>	<b>8.386.600</b>	<b>8.441.800</b>	<b>8.296.400</b>
<b>= anteiliges veranschlagtes ordentliches Ergebnis</b>			<b>-5.734.267,51</b>	<b>-5.288.700</b>	<b>-9.021.000</b>	<b>-8.421.800</b>	<b>-8.379.100</b>	<b>-8.441.800</b>	<b>-8.296.400</b>
Erträge aus interner Leistungsverrechnung			640.965,50	625.600	543.400	514.400	517.000	517.000	517.000
+ Aufwendungen für interne Leistungsverrechnung			104,06	300	8.600	8.600	8.600	8.600	8.600
darunter: kalkulatorische Zinsen			0,00	0	0	0	0	0	0
+ kalkulatorische Kosten			0,00	0	0	0	0	0	0
+ kalkulatorischer Vortrag eines Fehlbetrages aus dem Vorjahr			0,00	0	0	0	0	0	0
<b>= veranschlagtes kalkulatorisches Ergebnis</b>			<b>640.861,44</b>	<b>625.300</b>	<b>534.800</b>	<b>505.800</b>	<b>508.400</b>	<b>508.400</b>	<b>508.400</b>
<b>= veranschlagter Nettoressourcenbedarf/-überschuss</b>			<b>-5.093.406,07</b>	<b>-4.663.400</b>	<b>-8.486.200</b>	<b>-7.916.000</b>	<b>-7.870.700</b>	<b>-7.933.400</b>	<b>-7.788.000</b>

## Doppischer Budgetplan 2025

Hauptbudget	01	Zentraler Service							
Teilhaushalt	01.03	Zentrales Rechnungswesen						verantwortlich: Frau Zerban	
<u>Teilergebnishaushalt</u>			Ergebnis 2023	Nachtrag 2024	Ansatz 2025	Ansatz 2026	Ansatz 2027	Ansatz 2028	Ansatz 2029
Muster 8			EUR	EUR	EUR	EUR	EUR	EUR	EUR
			1	2	3	4	5	6	7
Steuern und ähnliche Abgaben			0,00	0	0	0	0	0	0
+ Zuwendungen, Umlagen nach Arten und aufgelöste Sopo			0,00	0	0	0	0	0	0
darunter: Umlagen			0,00	0	0	0	0	0	0
aufgelöste Sonderposten			0,00	0	0	0	0	0	0
+ sonstige Transfererträge			0,00	0	0	0	0	0	0
+ öffentlich-rechtliche Leistungsentgelte			708,30	1.200	1.000	1.000	1.000	1.000	1.000
+ Privatrechtliche Leistungsentgelte			0,00	0	0	0	0	0	0
+ Kostenerstattungen und Kostenumlagen			27.984,03	16.400	17.600	18.000	18.400	18.800	19.200
+ Finanzerträge (Zinsen, Erträge a. Beteilig. u. ähnl. Erträge)			0,00	0	0	0	0	0	0
+/- aktivierte Eigenleistungen und Bestandsveränderungen			0,00	0	0	0	0	0	0
+ sonstige ordentliche Erträge			570.851,64	402.800	404.000	404.000	404.000	404.000	404.000
<b>= anteilige ordentliche Erträge</b>			<b>599.543,97</b>	<b>420.400</b>	<b>422.600</b>	<b>423.000</b>	<b>423.400</b>	<b>423.800</b>	<b>424.200</b>
Personalaufwendungen			2.553.559,54	2.793.700	2.152.500	2.217.400	2.279.400	2.344.300	2.407.700
+ Versorgungsaufwendungen			0,00	0	0	0	0	0	0
+ Aufwendungen für Sach- und Dienstleistungen			78.383,20	96.500	74.800	74.800	84.500	89.800	89.800
+ planmäßige Abschreibungen			168.958,67	0	0	0	0	0	0
+ Zinsen und ähnliche Aufwendungen			0,00	0	0	0	0	0	0
+ Transferaufwendungen und Abschreibungen auf Sopo			0,00	0	0	0	0	0	0
+ sonstige ordentliche Aufwendungen			66.533,92	71.500	77.600	78.100	78.200	78.700	78.700
<b>= anteilige ordentliche Aufwendungen</b>			<b>2.867.435,33</b>	<b>2.961.700</b>	<b>2.304.900</b>	<b>2.370.300</b>	<b>2.442.100</b>	<b>2.512.800</b>	<b>2.576.200</b>
<b>= anteiliges veranschlagtes ordentliches Ergebnis</b>			<b>-2.267.891,36</b>	<b>-2.541.300</b>	<b>-1.882.300</b>	<b>-1.947.300</b>	<b>-2.018.700</b>	<b>-2.089.000</b>	<b>-2.152.000</b>
Erträge aus interner Leistungsverrechnung			696.645,73	824.500	556.100	525.600	527.700	529.400	531.100
+ Aufwendungen für interne Leistungsverrechnung			66.377,39	36.500	66.100	66.100	66.100	66.100	66.100
darunter: kalkulatorische Zinsen			0,00	0	0	0	0	0	0
+ kalkulatorische Kosten			0,00	0	0	0	0	0	0
+ kalkulatorischer Vortrag eines Fehlbetrages aus dem Vorjahr			0,00	0	0	0	0	0	0
<b>= veranschlagtes kalkulatorisches Ergebnis</b>			<b>630.268,34</b>	<b>788.000</b>	<b>490.000</b>	<b>459.500</b>	<b>461.600</b>	<b>463.300</b>	<b>465.000</b>
<b>= veranschlagter Nettoressourcenbedarf/-überschuss</b>			<b>-1.637.623,02</b>	<b>-1.753.300</b>	<b>-1.392.300</b>	<b>-1.487.800</b>	<b>-1.557.100</b>	<b>-1.625.700</b>	<b>-1.687.000</b>

## Doppischer Budgetplan 2025

Hauptbudget	01	Zentraler Service							
Teilhaushalt	01.04	Bürgerservice	verantwortlich: Herr Rummler						
<u>Teilergebnishaushalt</u>			Ergebnis 2023	Nachtrag 2024	Ansatz 2025	Ansatz 2026	Ansatz 2027	Ansatz 2028	Ansatz 2029
Muster 8			EUR	EUR	EUR	EUR	EUR	EUR	EUR
			1	2	3	4	5	6	7
Steuern und ähnliche Abgaben			0,00	0	0	0	0	0	0
+ Zuwendungen, Umlagen nach Arten und aufgelöste Sopo			0,00	0	0	0	0	0	0
darunter: Umlagen			0,00	0	0	0	0	0	0
aufgelöste Sonderposten			0,00	0	0	0	0	0	0
+ sonstige Transfererträge			0,00	0	0	0	0	0	0
+ öffentlich-rechtliche Leistungsentgelte			2.489.253,67	2.760.000	2.560.000	2.460.000	2.360.000	2.360.000	2.360.000
+ Privatrechtliche Leistungsentgelte			903,00	500	500	500	500	500	500
+ Kostenerstattungen und Kostenumlagen			25.496,64	0	0	0	0	0	0
+ Finanzerträge (Zinsen, Erträge a. Beteilig. u. ähnl. Erträge)			0,00	0	0	0	0	0	0
+/- aktivierte Eigenleistungen und Bestandsveränderungen			0,00	0	0	0	0	0	0
+ sonstige ordentliche Erträge			140.423,64	0	0	0	0	0	0
<b>= anteilige ordentliche Erträge</b>			<b>2.656.076,95</b>	<b>2.760.500</b>	<b>2.560.500</b>	<b>2.460.500</b>	<b>2.360.500</b>	<b>2.360.500</b>	<b>2.360.500</b>
Personalaufwendungen			3.177.630,94	3.345.700	3.453.200	3.557.500	3.665.200	3.773.100	3.882.100
+ Versorgungsaufwendungen			0,00	0	0	0	0	0	0
+ Aufwendungen für Sach- und Dienstleistungen			1.648,00	10.300	7.300	7.300	7.300	7.300	7.300
+ planmäßige Abschreibungen			178.863,60	0	0	0	0	0	0
+ Zinsen und ähnliche Aufwendungen			0,00	0	0	0	0	0	0
+ Transferaufwendungen und Abschreibungen auf Sopo			0,00	0	0	0	0	0	0
+ sonstige ordentliche Aufwendungen			279.047,93	348.600	332.500	327.500	322.500	322.500	322.500
<b>= anteilige ordentliche Aufwendungen</b>			<b>3.637.190,47</b>	<b>3.704.600</b>	<b>3.793.000</b>	<b>3.892.300</b>	<b>3.995.000</b>	<b>4.102.900</b>	<b>4.211.900</b>
<b>= anteiliges veranschlagtes ordentliches Ergebnis</b>			<b>-981.113,52</b>	<b>-944.100</b>	<b>-1.232.500</b>	<b>-1.431.800</b>	<b>-1.634.500</b>	<b>-1.742.400</b>	<b>-1.851.400</b>
Erträge aus interner Leistungsverrechnung			0,00	0	0	0	0	0	0
+ Aufwendungen für interne Leistungsverrechnung			4.135,01	3.000	23.900	23.900	23.900	23.900	23.900
darunter: kalkulatorische Zinsen			0,00	0	0	0	0	0	0
+ kalkulatorische Kosten			0,00	0	0	0	0	0	0
+ kalkulatorischer Vortrag eines Fehlbetrages aus dem Vorjahr			0,00	0	0	0	0	0	0
<b>= veranschlagtes kalkulatorisches Ergebnis</b>			<b>-4.135,01</b>	<b>-3.000</b>	<b>-23.900</b>	<b>-23.900</b>	<b>-23.900</b>	<b>-23.900</b>	<b>-23.900</b>
<b>= veranschlagter Nettoressourcenbedarf/-überschuss</b>			<b>-985.248,53</b>	<b>-947.100</b>	<b>-1.256.400</b>	<b>-1.455.700</b>	<b>-1.658.400</b>	<b>-1.766.300</b>	<b>-1.875.300</b>

## Doppischer Budgetplan 2025

Hauptbudget	01	Zentraler Service							
Teilhaushalt	01.05	Organisationsentwicklung und Beratung						verantwortlich: Frau Heidrich	
<u>Teilergebnishaushalt</u>			Ergebnis 2023	Nachtrag 2024	Ansatz 2025	Ansatz 2026	Ansatz 2027	Ansatz 2028	Ansatz 2029
Muster 8			EUR	EUR	EUR	EUR	EUR	EUR	EUR
			1	2	3	4	5	6	7
Steuern und ähnliche Abgaben			0,00	0	0	0	0	0	0
+ Zuwendungen, Umlagen nach Arten und aufgelöste Sopo			0,00	0	0	0	0	0	0
darunter: Umlagen			0,00	0	0	0	0	0	0
aufgelöste Sonderposten			0,00	0	0	0	0	0	0
+ sonstige Transfererträge			0,00	0	0	0	0	0	0
+ öffentlich-rechtliche Leistungsentgelte			0,00	0	0	0	0	0	0
+ Privatrechtliche Leistungsentgelte			0,00	0	0	0	0	0	0
+ Kostenerstattungen und Kostenumlagen			0,00	85.700	104.800	85.000	85.000	85.000	85.000
+ Finanzerträge (Zinsen, Erträge a. Beteilig. u. ähnl. Erträge)			0,00	0	0	0	0	0	0
+/- aktivierte Eigenleistungen und Bestandsveränderungen			0,00	0	0	0	0	0	0
+ sonstige ordentliche Erträge			0,00	0	0	0	0	0	0
<b>= anteilige ordentliche Erträge</b>			<b>0,00</b>	<b>85.700</b>	<b>104.800</b>	<b>85.000</b>	<b>85.000</b>	<b>85.000</b>	<b>85.000</b>
Personalaufwendungen			1.119.574,98	1.249.900	1.429.300	1.426.500	1.457.500	1.497.600	1.536.300
+ Versorgungsaufwendungen			0,00	0	0	0	0	0	0
+ Aufwendungen für Sach- und Dienstleistungen			8.539,35	216.400	207.300	225.800	225.800	225.800	225.800
+ planmäßige Abschreibungen			0,00	0	0	0	0	0	0
+ Zinsen und ähnliche Aufwendungen			0,00	0	0	0	0	0	0
+ Transferaufwendungen und Abschreibungen auf Sopo			0,00	0	0	0	0	0	0
+ sonstige ordentliche Aufwendungen			10.212,18	21.600	23.000	18.000	18.000	18.000	18.000
<b>= anteilige ordentliche Aufwendungen</b>			<b>1.138.326,51</b>	<b>1.487.900</b>	<b>1.659.600</b>	<b>1.670.300</b>	<b>1.701.300</b>	<b>1.741.400</b>	<b>1.780.100</b>
<b>= anteiliges veranschlagtes ordentliches Ergebnis</b>			<b>-1.138.326,51</b>	<b>-1.402.200</b>	<b>-1.554.800</b>	<b>-1.585.300</b>	<b>-1.616.300</b>	<b>-1.656.400</b>	<b>-1.695.100</b>
Erträge aus interner Leistungsverrechnung			184.999,60	35.000	143.000	130.300	130.500	130.500	130.500
+ Aufwendungen für interne Leistungsverrechnung			253,93	300	300	300	300	300	300
darunter: kalkulatorische Zinsen			0,00	0	0	0	0	0	0
+ kalkulatorische Kosten			0,00	0	0	0	0	0	0
+ kalkulatorischer Vortrag eines Fehlbetrages aus dem Vorjahr			0,00	0	0	0	0	0	0
<b>= veranschlagtes kalkulatorisches Ergebnis</b>			<b>184.745,67</b>	<b>34.700</b>	<b>142.700</b>	<b>130.000</b>	<b>130.200</b>	<b>130.200</b>	<b>130.200</b>
<b>= veranschlagter Nettoressourcenbedarf/-überschuss</b>			<b>-953.580,84</b>	<b>-1.367.500</b>	<b>-1.412.100</b>	<b>-1.455.300</b>	<b>-1.486.100</b>	<b>-1.526.200</b>	<b>-1.564.900</b>

## Doppischer Budgetplan 2025

Hauptbudget	10	Öffentliche Sicherheit und Ordnung					
Teilhaushalt	10.01	Ordnungsamt					
<b>verantwortlich: Herr Orgus</b>							
<u>Teilergebnishaushalt</u>	Ergebnis 2023	Nachtrag 2024	Ansatz 2025	Ansatz 2026	Ansatz 2027	Ansatz 2028	Ansatz 2029
Muster 8	EUR	EUR	EUR	EUR	EUR	EUR	EUR
	1	2	3	4	5	6	7
Steuern und ähnliche Abgaben	0,00	0	0	0	0	0	0
+ Zuwendungen, Umlagen nach Arten und aufgelöste Sopo	1.547.136,47	1.454.900	1.512.800	1.508.100	1.508.100	1.464.500	1.464.500
darunter: Umlagen	0,00	0	0	0	0	0	0
aufgelöste Sonderposten	118.147,23	89.900	48.300	43.600	43.600	0	0
+ sonstige Transfererträge	15.545,01	5.000	10.000	10.000	10.000	10.000	10.000
+ öffentlich-rechtliche Leistungsentgelte	914.130,63	548.200	905.700	905.700	902.700	902.700	902.700
+ Privatrechtliche Leistungsentgelte	1.812.650,08	801.000	851.000	851.000	801.000	801.000	801.000
+ Kostenerstattungen und Kostenumlagen	15.315.153,06	20.806.600	26.438.100	27.080.400	27.102.600	27.902.600	28.702.600
+ Finanzerträge (Zinsen, Erträge a. Beteilig. u. ähnl. Erträge)	0,00	0	0	0	0	0	0
+/- aktivierte Eigenleistungen und Bestandsveränderungen	0,00	0	0	0	0	0	0
+ sonstige ordentliche Erträge	5.384.416,39	3.618.000	4.927.000	4.927.000	4.927.000	4.927.000	4.927.000
<b>= anteilige ordentliche Erträge</b>	<b>24.989.031,64</b>	<b>27.233.700</b>	<b>34.644.600</b>	<b>35.282.200</b>	<b>35.251.400</b>	<b>36.007.800</b>	<b>36.807.800</b>
Personalaufwendungen	6.152.163,60	6.436.500	7.192.500	7.412.300	7.637.400	7.866.400	8.094.800
+ Versorgungsaufwendungen	0,00	0	0	0	0	0	0
+ Aufwendungen für Sach- und Dienstleistungen	1.401.624,64	1.066.800	1.997.300	2.027.300	2.076.800	2.126.800	2.176.800
+ planmäßige Abschreibungen	1.238.430,22	231.300	117.600	110.200	110.200	0	0
+ Zinsen und ähnliche Aufwendungen	0,00	0	0	0	0	0	0
+ Transferaufwendungen und Abschreibungen auf Sopo	9.542.481,39	11.230.200	14.760.500	15.444.000	15.831.000	16.361.500	16.682.000
+ sonstige ordentliche Aufwendungen	9.165.709,12	12.161.300	11.936.600	12.035.600	11.792.100	12.092.100	12.592.100
<b>= anteilige ordentliche Aufwendungen</b>	<b>27.500.408,97</b>	<b>31.126.100</b>	<b>36.004.500</b>	<b>37.029.400</b>	<b>37.447.500</b>	<b>38.446.800</b>	<b>39.545.700</b>
<b>= anteiliges veranschlagtes ordentliches Ergebnis</b>	<b>-2.511.377,33</b>	<b>-3.892.400</b>	<b>-1.359.900</b>	<b>-1.747.200</b>	<b>-2.196.100</b>	<b>-2.439.000</b>	<b>-2.737.900</b>
Erträge aus interner Leistungsverrechnung	332.294,54	398.100	337.300	339.300	341.400	341.400	341.400
+ Aufwendungen für interne Leistungsverrechnung	1.097.104,77	1.013.600	1.120.800	1.130.400	1.140.200	1.140.200	1.140.200
darunter: kalkulatorische Zinsen	0,00	0	0	0	0	0	0
+ kalkulatorische Kosten	0,00	0	0	0	0	0	0
+ kalkulatorischer Vortrag eines Fehlbetrages aus dem Vorjahr	0,00	0	0	0	0	0	0
<b>= veranschlagtes kalkulatorisches Ergebnis</b>	<b>-764.810,23</b>	<b>-615.500</b>	<b>-783.500</b>	<b>-791.100</b>	<b>-798.800</b>	<b>-798.800</b>	<b>-798.800</b>
<b>= veranschlagter Nettoressourcenbedarf/-überschuss</b>	<b>-3.276.187,56</b>	<b>-4.507.900</b>	<b>-2.143.400</b>	<b>-2.538.300</b>	<b>-2.994.900</b>	<b>-3.237.800</b>	<b>-3.536.700</b>

## Doppischer Budgetplan 2025

Hauptbudget	10	Öffentliche Sicherheit und Ordnung							
Teilhaushalt	10.02	LÜVA	verantwortlich: Herr Dr. Mann						
<u>Teilergebnishaushalt</u>			Ergebnis 2023	Nachtrag 2024	Ansatz 2025	Ansatz 2026	Ansatz 2027	Ansatz 2028	Ansatz 2029
Muster 8			EUR	EUR	EUR	EUR	EUR	EUR	EUR
			1	2	3	4	5	6	7
Steuern und ähnliche Abgaben			0,00	0	0	0	0	0	0
+ Zuwendungen, Umlagen nach Arten und aufgelöste Sopo			16.816,26	0	0	0	0	0	0
darunter: Umlagen			0,00	0	0	0	0	0	0
aufgelöste Sonderposten			14.435,18	0	0	0	0	0	0
+ sonstige Transfererträge			0,00	0	0	0	0	0	0
+ öffentlich-rechtliche Leistungsentgelte			185.713,18	212.000	234.500	234.500	234.500	234.500	234.500
+ Privatrechtliche Leistungsentgelte			0,00	0	0	0	0	0	0
+ Kostenerstattungen und Kostenumlagen			236.389,69	90.000	100.000	100.000	100.000	100.000	100.000
+ Finanzerträge (Zinsen, Erträge a. Beteilig. u. ähnl. Erträge)			0,00	0	0	0	0	0	0
+/- aktivierte Eigenleistungen und Bestandsveränderungen			0,00	0	0	0	0	0	0
+ sonstige ordentliche Erträge			78.761,99	16.500	21.500	21.500	21.500	21.500	21.500
<b>= anteilige ordentliche Erträge</b>			<b>517.681,12</b>	<b>318.500</b>	<b>356.000</b>	<b>356.000</b>	<b>356.000</b>	<b>356.000</b>	<b>356.000</b>
Personalaufwendungen			3.330.929,60	3.597.000	3.271.200	3.371.700	3.476.500	3.583.800	3.691.100
+ Versorgungsaufwendungen			0,00	0	0	0	0	0	0
+ Aufwendungen für Sach- und Dienstleistungen			427.621,95	204.000	226.900	225.400	224.400	224.500	224.500
+ planmäßige Abschreibungen			147.410,35	31.900	30.600	30.100	16.700	0	0
+ Zinsen und ähnliche Aufwendungen			0,00	0	0	0	0	0	0
+ Transferaufwendungen und Abschreibungen auf Sopo			110.227,00	120.000	120.000	130.000	130.000	130.000	130.000
+ sonstige ordentliche Aufwendungen			76.948,20	92.600	92.600	92.900	93.200	93.500	93.600
<b>= anteilige ordentliche Aufwendungen</b>			<b>4.093.137,10</b>	<b>4.045.500</b>	<b>3.741.300</b>	<b>3.850.100</b>	<b>3.940.800</b>	<b>4.031.800</b>	<b>4.139.200</b>
<b>= anteiliges veranschlagtes ordentliches Ergebnis</b>			<b>-3.575.455,98</b>	<b>-3.727.000</b>	<b>-3.385.300</b>	<b>-3.494.100</b>	<b>-3.584.800</b>	<b>-3.675.800</b>	<b>-3.783.200</b>
Erträge aus interner Leistungsverrechnung			0,00	0	0	0	0	0	0
+ Aufwendungen für interne Leistungsverrechnung			57.033,31	67.700	57.000	57.000	57.000	57.000	57.000
darunter: kalkulatorische Zinsen			0,00	0	0	0	0	0	0
+ kalkulatorische Kosten			0,00	0	0	0	0	0	0
+ kalkulatorischer Vortrag eines Fehlbetrages aus dem Vorjahr			0,00	0	0	0	0	0	0
<b>= veranschlagtes kalkulatorisches Ergebnis</b>			<b>-57.033,31</b>	<b>-67.700</b>	<b>-57.000</b>	<b>-57.000</b>	<b>-57.000</b>	<b>-57.000</b>	<b>-57.000</b>
<b>= veranschlagter Nettoressourcenbedarf/-überschuss</b>			<b>-3.632.489,29</b>	<b>-3.794.700</b>	<b>-3.442.300</b>	<b>-3.551.100</b>	<b>-3.641.800</b>	<b>-3.732.800</b>	<b>-3.840.200</b>

## Doppischer Budgetplan 2025

Hauptbudget	10	Öffentliche Sicherheit und Ordnung							
Teilhaushalt	10.04	Umweltamt						verantwortlich: Herr Müller	
<u>Teilergebnishaushalt</u>			Ergebnis 2023	Nachtrag 2024	Ansatz 2025	Ansatz 2026	Ansatz 2027	Ansatz 2028	Ansatz 2029
Muster 8			EUR	EUR	EUR	EUR	EUR	EUR	EUR
			1	2	3	4	5	6	7
Steuern und ähnliche Abgaben			0,00	0	0	0	0	0	0
+ Zuwendungen, Umlagen nach Arten und aufgelöste Sopo			575.528,50	335.200	426.900	394.900	394.900	350.900	350.900
darunter: Umlagen			0,00	0	0	0	0	0	0
aufgelöste Sonderposten			7.830,32	0	0	0	0	0	0
+ sonstige Transfererträge			0,00	0	0	0	0	0	0
+ öffentlich-rechtliche Leistungsentgelte			382.794,06	265.500	320.500	320.500	320.500	320.500	320.500
+ Privatrechtliche Leistungsentgelte			0,00	0	0	0	0	0	0
+ Kostenerstattungen und Kostenumlagen			139.481,13	365.200	158.800	124.500	111.200	111.200	111.200
+ Finanzerträge (Zinsen, Erträge a. Beteilig. u. ähnl. Erträge)			0,00	0	0	0	0	0	0
+/- aktivierte Eigenleistungen und Bestandsveränderungen			0,00	0	0	0	0	0	0
+ sonstige ordentliche Erträge			60.503,89	3.500	3.700	3.700	3.700	3.700	3.700
<b>= anteilige ordentliche Erträge</b>			<b>1.158.307,58</b>	<b>969.400</b>	<b>909.900</b>	<b>843.600</b>	<b>830.300</b>	<b>786.300</b>	<b>786.300</b>
Personalaufwendungen			5.747.342,19	5.871.600	6.295.800	6.452.000	6.661.000	6.794.600	6.984.700
+ Versorgungsaufwendungen			0,00	0	0	0	0	0	0
+ Aufwendungen für Sach- und Dienstleistungen			533.816,18	718.400	640.100	569.600	598.800	597.800	576.800
+ planmäßige Abschreibungen			18.153,10	900	900	800	0	0	0
+ Zinsen und ähnliche Aufwendungen			0,00	0	0	0	0	0	0
+ Transferaufwendungen und Abschreibungen auf Sopo			87.009,07	69.000	69.000	69.000	69.000	0	0
+ sonstige ordentliche Aufwendungen			117.137,28	135.800	135.400	124.700	125.100	98.100	98.100
<b>= anteilige ordentliche Aufwendungen</b>			<b>6.503.457,82</b>	<b>6.795.700</b>	<b>7.141.200</b>	<b>7.216.100</b>	<b>7.453.900</b>	<b>7.490.500</b>	<b>7.659.600</b>
<b>= anteiliges veranschlagtes ordentliches Ergebnis</b>			<b>-5.345.150,24</b>	<b>-5.826.300</b>	<b>-6.231.300</b>	<b>-6.372.500</b>	<b>-6.623.600</b>	<b>-6.704.200</b>	<b>-6.873.300</b>
Erträge aus interner Leistungsverrechnung			0,00	0	0	0	0	0	0
+ Aufwendungen für interne Leistungsverrechnung			30.301,80	38.100	30.500	30.500	30.500	30.500	30.500
darunter: kalkulatorische Zinsen			0,00	0	0	0	0	0	0
+ kalkulatorische Kosten			0,00	0	0	0	0	0	0
+ kalkulatorischer Vortrag eines Fehlbetrages aus dem Vorjahr			0,00	0	0	0	0	0	0
<b>= veranschlagtes kalkulatorisches Ergebnis</b>			<b>-30.301,80</b>	<b>-38.100</b>	<b>-30.500</b>	<b>-30.500</b>	<b>-30.500</b>	<b>-30.500</b>	<b>-30.500</b>
<b>= veranschlagter Nettoressourcenbedarf/-überschuss</b>			<b>-5.375.452,04</b>	<b>-5.864.400</b>	<b>-6.261.800</b>	<b>-6.403.000</b>	<b>-6.654.100</b>	<b>-6.734.700</b>	<b>-6.903.800</b>

## Doppischer Budgetplan 2025

Hauptbudget	10	Öffentliche Sicherheit und Ordnung						
Teilhaushalt	10.05	Kreisforstamt	verantwortlich: Herr Wilde					
<u>Teilergebnishaushalt</u>		Ergebnis 2023	Nachtrag 2024	Ansatz 2025	Ansatz 2026	Ansatz 2027	Ansatz 2028	Ansatz 2029
Muster 8		EUR	EUR	EUR	EUR	EUR	EUR	EUR
		1	2	3	4	5	6	7
Steuern und ähnliche Abgaben		0,00	0	0	0	0	0	0
+ Zuwendungen, Umlagen nach Arten und aufgelöste Sopo		173.996,62	6.400	18.500	18.500	18.500	12.200	12.200
darunter: Umlagen		0,00	0	0	0	0	0	0
aufgelöste Sonderposten		6.429,69	6.400	6.300	6.300	6.300	0	0
+ sonstige Transfererträge		0,00	0	0	0	0	0	0
+ öffentlich-rechtliche Leistungsentgelte		55.958,29	54.000	60.000	60.000	60.000	60.000	60.000
+ Privatrechtliche Leistungsentgelte		151.108,04	109.600	114.500	111.400	102.700	102.700	102.700
+ Kostenerstattungen und Kostenumlagen		73.689,59	325.000	309.400	353.600	312.700	327.700	331.700
+ Finanzerträge (Zinsen, Erträge a. Beteilig. u. ähnl. Erträge)		0,00	0	0	0	0	0	0
+/- aktivierte Eigenleistungen und Bestandsveränderungen		0,00	0	0	0	0	0	0
+ sonstige ordentliche Erträge		23,31	0	0	0	0	0	0
<b>= anteilige ordentliche Erträge</b>		<b>454.775,85</b>	<b>495.000</b>	<b>502.400</b>	<b>543.500</b>	<b>493.900</b>	<b>502.600</b>	<b>506.600</b>
Personalaufwendungen		1.859.197,82	2.203.000	2.105.700	2.175.600	2.270.600	2.362.700	2.459.100
+ Versorgungsaufwendungen		0,00	0	0	0	0	0	0
+ Aufwendungen für Sach- und Dienstleistungen		201.698,08	279.000	206.100	243.900	198.700	199.700	193.700
+ planmäßige Abschreibungen		8.240,88	7.700	7.600	7.600	7.600	0	0
+ Zinsen und ähnliche Aufwendungen		0,00	0	0	0	0	0	0
+ Transferaufwendungen und Abschreibungen auf Sopo		6.130,00	6.600	6.600	6.900	7.200	7.200	7.200
+ sonstige ordentliche Aufwendungen		64.310,31	94.600	88.100	95.000	88.500	89.500	88.500
<b>= anteilige ordentliche Aufwendungen</b>		<b>2.139.577,09</b>	<b>2.590.900</b>	<b>2.414.100</b>	<b>2.529.000</b>	<b>2.572.600</b>	<b>2.659.100</b>	<b>2.748.500</b>
<b>= anteiliges veranschlagtes ordentliches Ergebnis</b>		<b>-1.684.801,24</b>	<b>-2.095.900</b>	<b>-1.911.700</b>	<b>-1.985.500</b>	<b>-2.078.700</b>	<b>-2.156.500</b>	<b>-2.241.900</b>
Erträge aus interner Leistungsverrechnung		0,00	0	0	0	0	0	0
+ Aufwendungen für interne Leistungsverrechnung		38.350,74	39.400	38.400	38.400	38.400	38.400	38.400
darunter: kalkulatorische Zinsen		0,00	0	0	0	0	0	0
+ kalkulatorische Kosten		0,00	0	0	0	0	0	0
+ kalkulatorischer Vortrag eines Fehlbetrages aus dem Vorjahr		0,00	0	0	0	0	0	0
<b>= veranschlagtes kalkulatorisches Ergebnis</b>		<b>-38.350,74</b>	<b>-39.400</b>	<b>-38.400</b>	<b>-38.400</b>	<b>-38.400</b>	<b>-38.400</b>	<b>-38.400</b>
<b>= veranschlagter Nettoressourcenbedarf/-überschuss</b>		<b>-1.723.151,98</b>	<b>-2.135.300</b>	<b>-1.950.100</b>	<b>-2.023.900</b>	<b>-2.117.100</b>	<b>-2.194.900</b>	<b>-2.280.300</b>

## Doppischer Budgetplan 2025

Hauptbudget	10	Öffentliche Sicherheit und Ordnung							
Teilhaushalt	10.06	Brandschutz/Kat.-schutz/Rettungswesen						verantwortlich: Herr Mierisch	
<u>Teilergebnishaushalt</u>		Ergebnis 2023	Nachtrag 2024	Ansatz 2025	Ansatz 2026	Ansatz 2027	Ansatz 2028	Ansatz 2029	
Muster 8		EUR	EUR	EUR	EUR	EUR	EUR	EUR	EUR
		1	2	3	4	5	6	7	
Steuern und ähnliche Abgaben		0,00	0	0	0	0	0	0	0
+ Zuwendungen, Umlagen nach Arten und aufgelöste Sopo		623.596,53	429.300	398.600	270.500	91.100	81.400	81.400	
darunter: Umlagen		0,00	0	0	0	0	0	0	
aufgelöste Sonderposten		527.500,70	291.700	179.200	101.100	9.700	0	0	
+ sonstige Transfererträge		0,00	0	0	0	0	0	0	
+ öffentlich-rechtliche Leistungsentgelte		35.858.325,97	35.307.000	38.790.200	42.419.500	43.193.400	43.898.800	44.808.700	
+ Privatrechtliche Leistungsentgelte		45.606,21	305.000	242.100	247.300	252.600	258.000	263.500	
+ Kostenerstattungen und Kostenumlagen		260.120,89	2.500	36.000	1.500	1.500	1.500	1.500	
+ Finanzerträge (Zinsen, Erträge a. Beteilig. u. ähnl. Erträge)		0,00	0	0	0	0	0	0	
+/- aktivierte Eigenleistungen und Bestandsveränderungen		0,00	0	0	0	0	0	0	
+ sonstige ordentliche Erträge		101.614,66	0	0	0	0	0	0	
<b>= anteilige ordentliche Erträge</b>		<b>36.889.264,26</b>	<b>36.043.800</b>	<b>39.466.900</b>	<b>42.938.800</b>	<b>43.538.600</b>	<b>44.239.700</b>	<b>45.155.100</b>	
Personalaufwendungen		1.715.884,75	1.881.900	1.818.700	1.876.800	1.948.200	2.018.300	2.091.000	
+ Versorgungsaufwendungen		0,00	0	0	0	0	0	0	
+ Aufwendungen für Sach- und Dienstleistungen		917.180,62	1.408.400	1.740.200	1.575.400	1.434.100	1.386.800	1.424.300	
+ planmäßige Abschreibungen		2.584.615,59	2.236.800	3.101.600	4.215.500	3.923.500	3.849.900	3.849.900	
+ Zinsen und ähnliche Aufwendungen		0,00	0	0	0	0	0	0	
+ Transferaufwendungen und Abschreibungen auf Sopo		303.903,60	167.400	225.600	235.600	235.600	234.500	234.500	
+ sonstige ordentliche Aufwendungen		33.792.160,28	33.746.200	36.098.200	38.380.200	39.137.200	39.906.000	40.693.700	
<b>= anteilige ordentliche Aufwendungen</b>		<b>39.313.744,84</b>	<b>39.440.700</b>	<b>42.984.300</b>	<b>46.283.500</b>	<b>46.678.600</b>	<b>47.395.500</b>	<b>48.293.400</b>	
<b>= anteiliges veranschlagtes ordentliches Ergebnis</b>		<b>-2.424.480,58</b>	<b>-3.396.900</b>	<b>-3.517.400</b>	<b>-3.344.700</b>	<b>-3.140.000</b>	<b>-3.155.800</b>	<b>-3.138.300</b>	
Erträge aus interner Leistungsverrechnung		1.824.943,97	1.859.500	2.094.000	2.135.900	2.178.600	2.222.100	2.266.500	
+ Aufwendungen für interne Leistungsverrechnung		2.232.906,70	2.673.000	3.018.800	3.341.400	3.602.900	3.744.100	3.769.400	
darunter: kalkulatorische Zinsen		0,00	0	0	0	0	0	0	
+ kalkulatorische Kosten		0,00	0	0	0	0	0	0	
+ kalkulatorischer Vortrag eines Fehlbetrages aus dem Vorjahr		0,00	0	0	0	0	0	0	
<b>= veranschlagtes kalkulatorisches Ergebnis</b>		<b>-407.962,73</b>	<b>-813.500</b>	<b>-924.800</b>	<b>-1.205.500</b>	<b>-1.424.300</b>	<b>-1.522.000</b>	<b>-1.502.900</b>	
<b>= veranschlagter Nettoressourcenbedarf/-überschuss</b>		<b>-2.832.443,31</b>	<b>-4.210.400</b>	<b>-4.442.200</b>	<b>-4.550.200</b>	<b>-4.564.300</b>	<b>-4.677.800</b>	<b>-4.641.200</b>	

## Doppischer Budgetplan 2025

Hauptbudget	20	Schulen und Sport							
Teilhaushalt	20.01	Schulverwaltung						verantwortlich: Frau Kieschnick	
<u>Teilergebnishaushalt</u>			Ergebnis 2023	Nachtrag 2024	Ansatz 2025	Ansatz 2026	Ansatz 2027	Ansatz 2028	Ansatz 2029
Muster 8			EUR	EUR	EUR	EUR	EUR	EUR	EUR
	1	2	3	4	5	6	7		
Steuern und ähnliche Abgaben	0,00	0	0	0	0	0	0	0	0
+ Zuwendungen, Umlagen nach Arten und aufgelöste Sopo	383.314,90	244.000	351.000	396.000	396.000	396.000	396.000	396.000	396.000
darunter: Umlagen	0,00	0	0	0	0	0	0	0	0
aufgelöste Sonderposten	0,00	0	0	0	0	0	0	0	0
+ sonstige Transfererträge	0,00	0	0	0	0	0	0	0	0
+ öffentlich-rechtliche Leistungsentgelte	93,78	300	300	300	300	300	300	300	300
+ Privatrechtliche Leistungsentgelte	1.680,00	100	100	100	100	100	0	0	0
+ Kostenerstattungen und Kostenumlagen	12.000,01	0	0	0	0	0	0	0	0
+ Finanzerträge (Zinsen, Erträge a. Beteilig. u. ähnl. Erträge)	0,00	0	0	0	0	0	0	0	0
+/- aktivierte Eigenleistungen und Bestandsveränderungen	0,00	0	0	0	0	0	0	0	0
+ sonstige ordentliche Erträge	2.063,92	200	200	200	200	200	200	200	200
<b>= anteilige ordentliche Erträge</b>	<b>399.152,61</b>	<b>244.600</b>	<b>351.600</b>	<b>396.600</b>	<b>396.600</b>	<b>396.600</b>	<b>396.500</b>	<b>396.500</b>	<b>396.500</b>
Personalaufwendungen	1.334.119,31	1.246.400	1.456.600	1.500.900	1.543.300	1.586.700	1.629.800	1.629.800	1.629.800
+ Versorgungsaufwendungen	0,00	0	0	0	0	0	0	0	0
+ Aufwendungen für Sach- und Dienstleistungen	724.336,17	810.000	1.011.200	1.069.200	1.069.200	1.069.200	1.069.200	1.069.200	1.069.200
+ planmäßige Abschreibungen	1.701,75	0	0	0	0	0	0	0	0
+ Zinsen und ähnliche Aufwendungen	0,00	0	0	0	0	0	0	0	0
+ Transferaufwendungen und Abschreibungen auf Sopo	250.590,95	295.000	270.000	270.000	280.000	280.000	280.000	280.000	280.000
+ sonstige ordentliche Aufwendungen	23.109,07	18.300	30.200	30.200	30.200	30.200	30.200	30.200	30.200
<b>= anteilige ordentliche Aufwendungen</b>	<b>2.333.857,25</b>	<b>2.369.700</b>	<b>2.768.000</b>	<b>2.870.300</b>	<b>2.922.700</b>	<b>2.966.100</b>	<b>3.009.200</b>	<b>3.009.200</b>	<b>3.009.200</b>
<b>= anteiliges veranschlagtes ordentliches Ergebnis</b>	<b>-1.934.704,64</b>	<b>-2.125.100</b>	<b>-2.416.400</b>	<b>-2.473.700</b>	<b>-2.526.100</b>	<b>-2.569.600</b>	<b>-2.612.700</b>	<b>-2.612.700</b>	<b>-2.612.700</b>
Erträge aus interner Leistungsverrechnung	0,00	6.200	0	0	0	0	0	0	0
+ Aufwendungen für interne Leistungsverrechnung	585.849,41	561.400	586.800	586.800	586.800	586.800	586.800	586.800	586.800
darunter: kalkulatorische Zinsen	0,00	0	0	0	0	0	0	0	0
+ kalkulatorische Kosten	0,00	0	0	0	0	0	0	0	0
+ kalkulatorischer Vortrag eines Fehlbetrages aus dem Vorjahr	0,00	0	0	0	0	0	0	0	0
<b>= veranschlagtes kalkulatorisches Ergebnis</b>	<b>-585.849,41</b>	<b>-555.200</b>	<b>-586.800</b>	<b>-586.800</b>	<b>-586.800</b>	<b>-586.800</b>	<b>-586.800</b>	<b>-586.800</b>	<b>-586.800</b>
<b>= veranschlagter Nettoressourcenbedarf/-überschuss</b>	<b>-2.520.554,05</b>	<b>-2.680.300</b>	<b>-3.003.200</b>	<b>-3.060.500</b>	<b>-3.112.900</b>	<b>-3.156.400</b>	<b>-3.199.500</b>	<b>-3.199.500</b>	<b>-3.199.500</b>

## Doppischer Budgetplan 2025

Hauptbudget	20	Schulen und Sport							
Teilhaushalt	20.02	Schülerbeförderung						verantwortlich: Frau Kieschnick	
<u>Teilergebnishaushalt</u>			Ergebnis 2023	Nachtrag 2024	Ansatz 2025	Ansatz 2026	Ansatz 2027	Ansatz 2028	Ansatz 2029
Muster 8			EUR	EUR	EUR	EUR	EUR	EUR	EUR
			1	2	3	4	5	6	7
Steuern und ähnliche Abgaben			0,00	0	0	0	0	0	0
+ Zuwendungen, Umlagen nach Arten und aufgelöste Sopo			3.615.188,00	3.615.000	3.615.000	3.615.000	3.615.000	3.615.000	3.615.000
darunter: Umlagen			0,00	0	0	0	0	0	0
aufgelöste Sonderposten			0,00	0	0	0	0	0	0
+ sonstige Transfererträge			0,00	0	0	0	0	0	0
+ öffentlich-rechtliche Leistungsentgelte			979.258,50	160.100	90.100	90.100	90.100	90.100	90.100
+ Privatrechtliche Leistungsentgelte			0,00	0	0	0	0	0	0
+ Kostenerstattungen und Kostenumlagen			10.887,44	0	0	0	0	0	0
+ Finanzerträge (Zinsen, Erträge a. Beteilig. u. ähnl. Erträge)			0,00	0	0	0	0	0	0
+/- aktivierte Eigenleistungen und Bestandsveränderungen			0,00	0	0	0	0	0	0
+ sonstige ordentliche Erträge			10.644,75	0	0	0	0	0	0
<b>= anteilige ordentliche Erträge</b>			<b>4.615.978,69</b>	<b>3.775.100</b>	<b>3.705.100</b>	<b>3.705.100</b>	<b>3.705.100</b>	<b>3.705.100</b>	<b>3.705.100</b>
Personalaufwendungen			224.583,67	281.900	185.800	191.000	195.900	185.900	191.000
+ Versorgungsaufwendungen			0,00	0	0	0	0	0	0
+ Aufwendungen für Sach- und Dienstleistungen			10.290.365,42	9.856.500	10.123.000	10.256.500	10.455.800	10.597.400	10.597.400
+ planmäßige Abschreibungen			14.224,08	0	0	0	0	0	0
+ Zinsen und ähnliche Aufwendungen			0,00	0	0	0	0	0	0
+ Transferaufwendungen und Abschreibungen auf Sopo			0,00	0	0	0	0	0	0
+ sonstige ordentliche Aufwendungen			506,71	1.400	1.400	1.400	1.400	1.400	1.400
<b>= anteilige ordentliche Aufwendungen</b>			<b>10.529.679,88</b>	<b>10.139.800</b>	<b>10.310.200</b>	<b>10.448.900</b>	<b>10.653.100</b>	<b>10.784.700</b>	<b>10.789.800</b>
<b>= anteiliges veranschlagtes ordentliches Ergebnis</b>			<b>-5.913.701,19</b>	<b>-6.364.700</b>	<b>-6.605.100</b>	<b>-6.743.800</b>	<b>-6.948.000</b>	<b>-7.079.600</b>	<b>-7.084.700</b>
Erträge aus interner Leistungsverrechnung			3.287,29	4.500	3.400	3.400	3.500	3.500	3.500
+ Aufwendungen für interne Leistungsverrechnung			350,92	500	400	400	400	400	400
darunter: kalkulatorische Zinsen			0,00	0	0	0	0	0	0
+ kalkulatorische Kosten			0,00	0	0	0	0	0	0
+ kalkulatorischer Vortrag eines Fehlbetrages aus dem Vorjahr			0,00	0	0	0	0	0	0
<b>= veranschlagtes kalkulatorisches Ergebnis</b>			<b>2.936,37</b>	<b>4.000</b>	<b>3.000</b>	<b>3.000</b>	<b>3.100</b>	<b>3.100</b>	<b>3.100</b>
<b>= veranschlagter Nettoressourcenbedarf/-überschuss</b>			<b>-5.910.764,82</b>	<b>-6.360.700</b>	<b>-6.602.100</b>	<b>-6.740.800</b>	<b>-6.944.900</b>	<b>-7.076.500</b>	<b>-7.081.600</b>

## Doppischer Budgetplan 2025

Hauptbudget	20	Schulen und Sport							
Teilhaushalt	20.03	Gymnasien						verantwortlich: Frau Kieschnick	
<u>Teilergebnishaushalt</u>			Ergebnis 2023	Nachtrag 2024	Ansatz 2025	Ansatz 2026	Ansatz 2027	Ansatz 2028	Ansatz 2029
Muster 8			EUR	EUR	EUR	EUR	EUR	EUR	EUR
			1	2	3	4	5	6	7
Steuern und ähnliche Abgaben			0,00	0	0	0	0	0	0
+ Zuwendungen, Umlagen nach Arten und aufgelöste Sopo			1.696.768,75	2.053.700	2.228.400	2.485.300	1.531.900	258.600	258.600
darunter: Umlagen			0,00	0	0	0	0	0	0
aufgelöste Sonderposten			1.114.535,83	1.029.300	1.007.600	1.051.000	1.086.300	0	0
+ sonstige Transfererträge			0,00	0	0	0	0	0	0
+ öffentlich-rechtliche Leistungsentgelte			437,05	1.100	900	900	900	900	900
+ Privatrechtliche Leistungsentgelte			162.408,91	56.800	64.500	64.500	64.500	64.500	64.500
+ Kostenerstattungen und Kostenumlagen			0,00	0	0	0	0	0	0
+ Finanzerträge (Zinsen, Erträge a. Beteilig. u. ähnl. Erträge)			0,00	0	0	0	0	0	0
+/- aktivierte Eigenleistungen und Bestandsveränderungen			0,00	0	0	0	0	0	0
+ sonstige ordentliche Erträge			1.220,30	0	0	0	0	0	0
<b>= anteilige ordentliche Erträge</b>			<b>1.860.835,01</b>	<b>2.111.600</b>	<b>2.293.800</b>	<b>2.550.700</b>	<b>1.597.300</b>	<b>324.000</b>	<b>324.000</b>
Personalaufwendungen			722.822,87	720.000	786.100	810.200	833.000	856.300	879.400
+ Versorgungsaufwendungen			0,00	0	0	0	0	0	0
+ Aufwendungen für Sach- und Dienstleistungen			3.734.943,41	5.305.400	5.598.600	5.964.400	4.960.100	4.512.400	4.452.200
+ planmäßige Abschreibungen			1.715.481,57	1.614.700	1.584.500	1.558.800	1.605.400	0	0
+ Zinsen und ähnliche Aufwendungen			0,00	0	0	0	0	0	0
+ Transferaufwendungen und Abschreibungen auf Sopo			68.021,68	18.500	19.600	20.000	20.000	20.000	20.000
+ sonstige ordentliche Aufwendungen			50.936,82	70.100	82.600	82.700	82.900	82.900	83.100
<b>= anteilige ordentliche Aufwendungen</b>			<b>6.292.206,35</b>	<b>7.728.700</b>	<b>8.071.400</b>	<b>8.436.100</b>	<b>7.501.400</b>	<b>5.471.600</b>	<b>5.434.700</b>
<b>= anteiliges veranschlagtes ordentliches Ergebnis</b>			<b>-4.431.371,34</b>	<b>-5.617.100</b>	<b>-5.777.600</b>	<b>-5.885.400</b>	<b>-5.904.100</b>	<b>-5.147.600</b>	<b>-5.110.700</b>
Erträge aus interner Leistungsverrechnung			267.205,56	243.500	274.900	274.900	274.900	274.900	274.900
+ Aufwendungen für interne Leistungsverrechnung			13.942,50	16.000	17.800	17.800	17.800	17.800	17.800
darunter: kalkulatorische Zinsen			0,00	0	0	0	0	0	0
+ kalkulatorische Kosten			0,00	0	0	0	0	0	0
+ kalkulatorischer Vortrag eines Fehlbetrages aus dem Vorjahr			0,00	0	0	0	0	0	0
<b>= veranschlagtes kalkulatorisches Ergebnis</b>			<b>253.263,06</b>	<b>227.500</b>	<b>257.100</b>	<b>257.100</b>	<b>257.100</b>	<b>257.100</b>	<b>257.100</b>
<b>= veranschlagter Nettoressourcenbedarf/-überschuss</b>			<b>-4.178.108,28</b>	<b>-5.389.600</b>	<b>-5.520.500</b>	<b>-5.628.300</b>	<b>-5.647.000</b>	<b>-4.890.500</b>	<b>-4.853.600</b>

## Doppischer Budgetplan 2025

Hauptbudget		20	Schulen und Sport							
Teilhaushalt		20.04	Berufliche Schulzentren					verantwortlich: Frau Kieschnick		
<u>Teilergebnishaushalt</u>			Ergebnis 2023	Nachtrag 2024	Ansatz 2025	Ansatz 2026	Ansatz 2027	Ansatz 2028	Ansatz 2029	
Muster 8			EUR	EUR	EUR	EUR	EUR	EUR	EUR	
			1	2	3	4	5	6	7	
Steuern und ähnliche Abgaben			0,00	0	0	0	0	0	0	
+ Zuwendungen, Umlagen nach Arten und aufgelöste Sopo			1.807.198,64	1.844.200	4.483.300	2.753.300	3.275.100	2.326.300	2.139.300	
darunter: Umlagen			0,00	0	0	0	0	0	0	
aufgelöste Sonderposten			673.179,89	683.200	673.700	668.600	803.800	0	0	
+ sonstige Transfererträge			0,00	0	0	0	0	0	0	
+ öffentlich-rechtliche Leistungsentgelte			385,70	500	400	400	400	400	400	
+ Privatrechtliche Leistungsentgelte			219.958,90	151.700	151.000	151.000	151.000	151.000	151.000	
+ Kostenerstattungen und Kostenumlagen			0,00	100	100	0	0	0	0	
+ Finanzerträge (Zinsen, Erträge a. Beteilig. u. ähnl. Erträge)			0,00	0	0	0	0	0	0	
+/- aktivierte Eigenleistungen und Bestandsveränderungen			0,00	0	0	0	0	0	0	
+ sonstige ordentliche Erträge			21.525,17	0	0	0	0	0	0	
<b>= anteilige ordentliche Erträge</b>			<b>2.049.068,41</b>	<b>1.996.500</b>	<b>4.634.800</b>	<b>2.904.700</b>	<b>3.426.500</b>	<b>2.477.700</b>	<b>2.290.700</b>	
Personalaufwendungen			1.348.844,28	1.282.100	1.400.600	1.432.800	1.471.100	1.512.500	1.554.100	
+ Versorgungsaufwendungen			0,00	0	0	0	0	0	0	
+ Aufwendungen für Sach- und Dienstleistungen			3.369.716,67	4.653.200	7.686.300	5.862.200	7.230.710	6.694.410	6.510.610	
+ planmäßige Abschreibungen			1.008.149,32	1.028.300	1.017.100	1.005.200	1.172.900	0	0	
+ Zinsen und ähnliche Aufwendungen			305,40	0	0	0	0	0	0	
+ Transferaufwendungen und Abschreibungen auf Sopo			11.830,78	0	0	0	0	0	0	
+ sonstige ordentliche Aufwendungen			169.753,61	173.400	103.300	104.600	105.400	104.600	104.500	
<b>= anteilige ordentliche Aufwendungen</b>			<b>5.908.600,06</b>	<b>7.137.000</b>	<b>10.207.300</b>	<b>8.404.800</b>	<b>9.980.110</b>	<b>8.311.510</b>	<b>8.169.210</b>	
<b>= anteiliges veranschlagtes ordentliches Ergebnis</b>			<b>-3.859.531,65</b>	<b>-5.140.500</b>	<b>-5.572.500</b>	<b>-5.500.100</b>	<b>-6.553.610</b>	<b>-5.833.810</b>	<b>-5.878.510</b>	
Erträge aus interner Leistungsverrechnung			224.539,86	206.600	223.600	223.600	223.600	223.600	223.600	
+ Aufwendungen für interne Leistungsverrechnung			0,00	0	0	0	0	0	0	
darunter: kalkulatorische Zinsen			0,00	0	0	0	0	0	0	
+ kalkulatorische Kosten			0,00	0	0	0	0	0	0	
+ kalkulatorischer Vortrag eines Fehlbetrages aus dem Vorjahr			0,00	0	0	0	0	0	0	
<b>= veranschlagtes kalkulatorisches Ergebnis</b>			<b>224.539,86</b>	<b>206.600</b>	<b>223.600</b>	<b>223.600</b>	<b>223.600</b>	<b>223.600</b>	<b>223.600</b>	
<b>= veranschlagter Nettoressourcenbedarf/-überschuss</b>			<b>-3.634.991,79</b>	<b>-4.933.900</b>	<b>-5.348.900</b>	<b>-5.276.500</b>	<b>-6.330.010</b>	<b>-5.610.210</b>	<b>-5.654.910</b>	

## Doppischer Budgetplan 2025

Hauptbudget Teilhaushalt	20 20.05	Schulen und Sport Förderschulen	verantwortlich: Frau Kieschnick						
Teilergebnishaushalt			Ergebnis 2023	Nachtrag 2024	Ansatz 2025	Ansatz 2026	Ansatz 2027	Ansatz 2028	Ansatz 2029
Muster 8			EUR	EUR	EUR	EUR	EUR	EUR	EUR
			1	2	3	4	5	6	7
Steuern und ähnliche Abgaben			0,00	0	0	0	0	0	0
+ Zuwendungen, Umlagen nach Arten und aufgelöste Sopo			1.475.103,10	1.126.900	1.024.500	1.275.200	891.900	535.300	536.300
darunter: Umlagen			0,00	0	0	0	0	0	0
aufgelöste Sonderposten			463.190,08	425.300	470.300	397.000	357.600	0	0
+ sonstige Transfererträge			0,00	0	0	0	0	0	0
+ öffentlich-rechtliche Leistungsentgelte			0,00	0	0	0	0	0	0
+ Privatrechtliche Leistungsentgelte			174.642,42	155.500	143.700	143.700	143.700	143.700	143.700
+ Kostenerstattungen und Kostenumlagen			0,00	5.400	0	0	0	0	0
+ Finanzerträge (Zinsen, Erträge a. Beteilig. u. ähnl. Erträge)			0,00	0	0	0	0	0	0
+/- aktivierte Eigenleistungen und Bestandsveränderungen			0,00	0	0	0	0	0	0
+ sonstige ordentliche Erträge			19.578,83	0	0	0	0	0	0
<b>= anteilige ordentliche Erträge</b>			<b>1.669.324,35</b>	<b>1.287.800</b>	<b>1.168.200</b>	<b>1.418.900</b>	<b>1.035.600</b>	<b>679.000</b>	<b>680.000</b>
Personalaufwendungen			1.119.328,96	1.102.600	1.203.400	1.240.500	1.274.100	1.311.200	1.346.300
+ Versorgungsaufwendungen			0,00	0	0	0	0	0	0
+ Aufwendungen für Sach- und Dienstleistungen			2.435.929,88	2.731.000	2.910.400	3.361.100	2.818.400	2.965.300	3.093.800
+ planmäßige Abschreibungen			753.115,21	722.100	799.500	695.800	644.100	0	0
+ Zinsen und ähnliche Aufwendungen			0,00	0	0	0	0	0	0
+ Transferaufwendungen und Abschreibungen auf Sopo			330.653,85	261.600	307.100	313.100	319.300	325.900	512.800
+ sonstige ordentliche Aufwendungen			58.291,32	136.400	122.000	123.200	149.250	125.550	126.100
<b>= anteilige ordentliche Aufwendungen</b>			<b>4.697.319,22</b>	<b>4.953.700</b>	<b>5.342.400</b>	<b>5.733.700</b>	<b>5.205.150</b>	<b>4.727.950</b>	<b>5.079.000</b>
<b>= anteiliges veranschlagtes ordentliches Ergebnis</b>			<b>-3.027.994,87</b>	<b>-3.665.900</b>	<b>-4.174.200</b>	<b>-4.314.800</b>	<b>-4.169.550</b>	<b>-4.048.950</b>	<b>-4.399.000</b>
Erträge aus interner Leistungsverrechnung			143.876,52	147.700	137.100	137.100	137.100	137.100	137.100
+ Aufwendungen für interne Leistungsverrechnung			57.828,29	55.500	53.700	53.700	53.700	53.700	53.700
darunter: kalkulatorische Zinsen			0,00	0	0	0	0	0	0
+ kalkulatorische Kosten			0,00	0	0	0	0	0	0
+ kalkulatorischer Vortrag eines Fehlbetrages aus dem Vorjahr			0,00	0	0	0	0	0	0
<b>= veranschlagtes kalkulatorisches Ergebnis</b>			<b>86.048,23</b>	<b>92.200</b>	<b>83.400</b>	<b>83.400</b>	<b>83.400</b>	<b>83.400</b>	<b>83.400</b>
<b>= veranschlagter Nettoressourcenbedarf/-überschuss</b>			<b>-2.941.946,64</b>	<b>-3.573.700</b>	<b>-4.090.800</b>	<b>-4.231.400</b>	<b>-4.086.150</b>	<b>-3.965.550</b>	<b>-4.315.600</b>

## Doppischer Budgetplan 2025

Hauptbudget	30	Kultur							
Teilhaushalt	30.01	Kultur	verantwortlich: Landrat, Herr Dr. Meyer						
<u>Teilergebnishaushalt</u>			Ergebnis 2023	Nachtrag 2024	Ansatz 2025	Ansatz 2026	Ansatz 2027	Ansatz 2028	Ansatz 2029
Muster 8			EUR	EUR	EUR	EUR	EUR	EUR	EUR
			1	2	3	4	5	6	7
Steuern und ähnliche Abgaben			0,00	0	0	0	0	0	0
+ Zuwendungen, Umlagen nach Arten und aufgelöste Sopo			0,00	0	0	0	0	0	0
darunter: Umlagen			0,00	0	0	0	0	0	0
aufgelöste Sonderposten			0,00	0	0	0	0	0	0
+ sonstige Transfererträge			0,00	0	0	0	0	0	0
+ öffentlich-rechtliche Leistungsentgelte			0,00	0	0	0	0	0	0
+ Privatrechtliche Leistungsentgelte			0,00	0	0	0	0	0	0
+ Kostenerstattungen und Kostenumlagen			565.078,55	444.400	0	0	0	0	0
+ Finanzerträge (Zinsen, Erträge a. Beteilig. u. ähnl. Erträge)			0,00	0	0	0	0	0	0
+/- aktivierte Eigenleistungen und Bestandsveränderungen			0,00	0	0	0	0	0	0
+ sonstige ordentliche Erträge			0,00	0	0	0	0	0	0
<b>= anteilige ordentliche Erträge</b>			<b>565.078,55</b>	<b>444.400</b>	<b>0</b>	<b>0</b>	<b>0</b>	<b>0</b>	<b>0</b>
Personalaufwendungen			564.392,96	558.300	0	0	0	0	0
+ Versorgungsaufwendungen			0,00	0	0	0	0	0	0
+ Aufwendungen für Sach- und Dienstleistungen			0,00	1.700	0	0	0	0	0
+ planmäßige Abschreibungen			0,00	0	0	0	0	0	0
+ Zinsen und ähnliche Aufwendungen			0,00	0	0	0	0	0	0
+ Transferaufwendungen und Abschreibungen auf Sopo			0,00	0	0	0	0	0	0
+ sonstige ordentliche Aufwendungen			1.097,11	3.800	0	0	0	0	0
<b>= anteilige ordentliche Aufwendungen</b>			<b>565.490,07</b>	<b>563.800</b>	<b>0</b>	<b>0</b>	<b>0</b>	<b>0</b>	<b>0</b>
<b>= anteiliges veranschlagtes ordentliches Ergebnis</b>			<b>-411,52</b>	<b>-119.400</b>	<b>0</b>	<b>0</b>	<b>0</b>	<b>0</b>	<b>0</b>
Erträge aus interner Leistungsverrechnung			0,00	0	0	0	0	0	0
+ Aufwendungen für interne Leistungsverrechnung			0,00	3.600	0	0	0	0	0
darunter: kalkulatorische Zinsen			0,00	0	0	0	0	0	0
+ kalkulatorische Kosten			0,00	0	0	0	0	0	0
+ kalkulatorischer Vortrag eines Fehlbetrages aus dem Vorjahr			0,00	0	0	0	0	0	0
<b>= veranschlagtes kalkulatorisches Ergebnis</b>			<b>0,00</b>	<b>-3.600</b>	<b>0</b>	<b>0</b>	<b>0</b>	<b>0</b>	<b>0</b>
<b>= veranschlagter Nettoressourcenbedarf/-überschuss</b>			<b>-411,52</b>	<b>-123.000</b>	<b>0</b>	<b>0</b>	<b>0</b>	<b>0</b>	<b>0</b>

## Doppischer Budgetplan 2025

	41	Soziales							
Hauptbudget	41	Soziales							
Teilhaushalt	41.01	Sozialamt						verantwortlich: Frau Rösler	
<b>Teilergebnishaushalt</b>			Ergebnis 2023	Nachtrag 2024	Ansatz 2025	Ansatz 2026	Ansatz 2027	Ansatz 2028	Ansatz 2029
<b>Muster 8</b>			EUR	EUR	EUR	EUR	EUR	EUR	EUR
			1	2	3	4	5	6	7
Steuern und ähnliche Abgaben			0,00	0	0	0	0	0	0
+ Zuwendungen, Umlagen nach Arten und aufgelöste Sopo			0,00	0	0	0	0	0	0
darunter: Umlagen			0,00	0	0	0	0	0	0
aufgelöste Sonderposten			0,00	0	0	0	0	0	0
+ sonstige Transfererträge			1.184.796,27	1.338.000	1.351.200	1.392.500	1.435.100	1.478.800	1.524.200
+ öffentlich-rechtliche Leistungsentgelte			537,95	500	600	600	600	600	600
+ Privatrechtliche Leistungsentgelte			0,00	0	0	0	0	0	0
+ Kostenerstattungen und Kostenumlagen			13.607.190,00	15.256.000	17.807.100	20.390.300	21.002.000	21.578.000	22.280.900
+ Finanzerträge (Zinsen, Erträge a. Beteilig. u. ähnl. Erträge)			0,00	0	0	0	0	0	0
+/- aktivierte Eigenleistungen und Bestandsveränderungen			0,00	0	0	0	0	0	0
+ sonstige ordentliche Erträge			170.769,39	500	0	0	0	0	0
<b>= anteilige ordentliche Erträge</b>			<b>14.963.293,61</b>	<b>16.595.000</b>	<b>19.158.900</b>	<b>21.783.400</b>	<b>22.437.700</b>	<b>23.057.400</b>	<b>23.805.700</b>
Personalaufwendungen			5.622.372,68	5.983.300	6.106.200	6.286.400	6.453.900	6.639.600	6.825.000
+ Versorgungsaufwendungen			0,00	0	0	0	0	0	0
+ Aufwendungen für Sach- und Dienstleistungen			566.169,21	583.100	692.600	712.700	733.700	755.300	777.500
+ planmäßige Abschreibungen			144.897,64	0	0	0	0	0	0
+ Zinsen und ähnliche Aufwendungen			0,00	0	0	0	0	0	0
+ Transferaufwendungen und Abschreibungen auf Sopo			45.149.786,53	52.771.900	61.670.050	69.175.400	71.269.800	73.404.600	75.628.500
+ sonstige ordentliche Aufwendungen			217.239,61	233.400	241.700	247.600	254.900	261.300	269.200
<b>= anteilige ordentliche Aufwendungen</b>			<b>51.700.465,67</b>	<b>59.571.700</b>	<b>68.710.550</b>	<b>76.422.100</b>	<b>78.712.300</b>	<b>81.060.800</b>	<b>83.500.200</b>
<b>= anteiliges veranschlagtes ordentliches Ergebnis</b>			<b>-36.737.172,06</b>	<b>-42.976.700</b>	<b>-49.551.650</b>	<b>-54.638.700</b>	<b>-56.274.600</b>	<b>-58.003.400</b>	<b>-59.694.500</b>
Erträge aus interner Leistungsverrechnung			1.300.000,00	1.300.000	0	0	0	0	0
+ Aufwendungen für interne Leistungsverrechnung			78.405,98	91.200	78.600	78.600	78.600	78.600	78.600
darunter: kalkulatorische Zinsen			0,00	0	0	0	0	0	0
+ kalkulatorische Kosten			0,00	0	0	0	0	0	0
+ kalkulatorischer Vortrag eines Fehlbetrages aus dem Vorjahr			0,00	0	0	0	0	0	0
<b>= veranschlagtes kalkulatorisches Ergebnis</b>			<b>1.221.594,02</b>	<b>1.208.800</b>	<b>-78.600</b>	<b>-78.600</b>	<b>-78.600</b>	<b>-78.600</b>	<b>-78.600</b>
<b>= veranschlagter Nettoressourcenbedarf/-überschuss</b>			<b>-35.515.578,04</b>	<b>-41.767.900</b>	<b>-49.630.250</b>	<b>-54.717.300</b>	<b>-56.353.200</b>	<b>-58.082.000</b>	<b>-59.773.100</b>

## Doppischer Budgetplan 2025

Hauptbudget	45	Jugend							
Teilhaushalt	45.01	Jugendamt	verantwortlich: Frau Drewke						
<u>Teilergebnishaushalt</u>			Ergebnis 2023	Nachtrag 2024	Ansatz 2025	Ansatz 2026	Ansatz 2027	Ansatz 2028	Ansatz 2029
Muster 8			EUR	EUR	EUR	EUR	EUR	EUR	EUR
			1	2	3	4	5	6	7
Steuern und ähnliche Abgaben			0,00	0	0	0	0	0	0
+ Zuwendungen, Umlagen nach Arten und aufgelöste Sopo			5.347.796,79	4.747.800	4.760.600	4.537.600	4.444.000	3.977.800	3.977.800
darunter: Umlagen			0,00	0	0	0	0	0	0
aufgelöste Sonderposten			1.203.626,41	774.400	662.800	559.800	466.200	0	0
+ sonstige Transfererträge			3.975.572,35	3.516.600	3.478.300	3.637.800	3.648.300	3.659.300	3.670.300
+ öffentlich-rechtliche Leistungsentgelte			0,00	0	0	0	0	0	0
+ Privatrechtliche Leistungsentgelte			0,00	0	0	0	0	0	0
+ Kostenerstattungen und Kostenumlagen			14.846.396,00	16.954.500	17.935.900	18.640.900	18.881.700	19.194.700	19.524.700
+ Finanzerträge (Zinsen, Erträge a. Beteilig. u. ähnl. Erträge)			0,00	0	0	0	0	0	0
+/- aktivierte Eigenleistungen und Bestandsveränderungen			0,00	0	0	0	0	0	0
+ sonstige ordentliche Erträge			-214.562,79	1.100	0	0	0	0	0
<b>= anteilige ordentliche Erträge</b>			<b>23.955.202,35</b>	<b>25.220.000</b>	<b>26.174.800</b>	<b>26.816.300</b>	<b>26.974.000</b>	<b>26.831.800</b>	<b>27.172.800</b>
Personalaufwendungen			12.039.091,56	12.425.300	13.561.200	13.966.600	14.366.000	14.777.800	15.182.200
+ Versorgungsaufwendungen			0,00	0	0	0	0	0	0
+ Aufwendungen für Sach- und Dienstleistungen			91.320,56	121.800	102.300	108.500	108.500	108.500	108.500
+ planmäßige Abschreibungen			-276.250,13	0	0	0	0	0	0
+ Zinsen und ähnliche Aufwendungen			141,10	0	0	0	0	0	0
+ Transferaufwendungen und Abschreibungen auf Sopo			75.338.980,52	85.676.100	96.774.000	103.646.800	107.784.800	111.640.500	116.273.600
+ sonstige ordentliche Aufwendungen			2.582.378,93	2.370.700	2.699.300	2.947.300	2.948.300	2.950.300	2.952.300
<b>= anteilige ordentliche Aufwendungen</b>			<b>89.775.662,54</b>	<b>100.593.900</b>	<b>113.136.800</b>	<b>120.669.200</b>	<b>125.207.600</b>	<b>129.477.100</b>	<b>134.516.600</b>
<b>= anteiliges veranschlagtes ordentliches Ergebnis</b>			<b>-65.820.460,19</b>	<b>-75.373.900</b>	<b>-86.962.000</b>	<b>-93.852.900</b>	<b>-98.233.600</b>	<b>-102.645.300</b>	<b>-107.343.800</b>
Erträge aus interner Leistungsverrechnung			0,00	0	0	0	0	0	0
+ Aufwendungen für interne Leistungsverrechnung			1.433.606,86	1.452.500	133.500	133.500	133.500	133.500	133.500
darunter: kalkulatorische Zinsen			0,00	0	0	0	0	0	0
+ kalkulatorische Kosten			0,00	0	0	0	0	0	0
+ kalkulatorischer Vortrag eines Fehlbetrages aus dem Vorjahr			0,00	0	0	0	0	0	0
<b>= veranschlagtes kalkulatorisches Ergebnis</b>			<b>-1.433.606,86</b>	<b>-1.452.500</b>	<b>-133.500</b>	<b>-133.500</b>	<b>-133.500</b>	<b>-133.500</b>	<b>-133.500</b>
<b>= veranschlagter Nettoressourcenbedarf/-überschuss</b>			<b>-67.254.067,05</b>	<b>-76.826.400</b>	<b>-87.095.500</b>	<b>-93.986.400</b>	<b>-98.367.100</b>	<b>-102.778.800</b>	<b>-107.477.300</b>

## Doppischer Budgetplan 2025

	48	SGB II							
Hauptbudget									
Teilhaushalt	48.01	Jobcenter Landkreis Görlitz	verantwortlich: Herr Breitenstein						
<b>Teilergebnishaushalt</b>			Ergebnis 2023	Nachtrag 2024	Ansatz 2025	Ansatz 2026	Ansatz 2027	Ansatz 2028	Ansatz 2029
<b>Muster 8</b>			EUR	EUR	EUR	EUR	EUR	EUR	EUR
			1	2	3	4	5	6	7
Steuern und ähnliche Abgaben			4.147.395,38	3.813.700	2.950.000	2.650.000	2.650.000	2.650.000	2.650.000
+ Zuwendungen, Umlagen nach Arten und aufgelöste Sopo			152.629.870,09	177.145.900	187.021.400	201.084.300	206.905.400	206.276.200	206.215.700
darunter: Umlagen			0,00	0	0	0	0	0	0
aufgelöste Sonderposten			140.770,88	40.200	23.800	0	0	0	0
+ sonstige Transfererträge			6.645.441,48	6.791.400	7.804.900	8.181.400	8.363.900	8.346.300	8.346.300
+ öffentlich-rechtliche Leistungsentgelte			0,00	0	0	0	0	0	0
+ Privatrechtliche Leistungsentgelte			5.432,11	500	500	500	600	600	600
+ Kostenerstattungen und Kostenumlagen			45.354,45	61.400	48.000	48.000	48.000	48.000	48.000
+ Finanzerträge (Zinsen, Erträge a. Beteilig. u. ähnl. Erträge)			0,00	0	0	0	0	0	0
+/- aktivierte Eigenleistungen und Bestandsveränderungen			0,00	0	0	0	0	0	0
+ sonstige ordentliche Erträge			9.966.658,30	42.000	36.500	36.500	36.500	36.500	36.500
<b>= anteilige ordentliche Erträge</b>			<b>173.440.151,81</b>	<b>187.854.900</b>	<b>197.861.300</b>	<b>212.000.700</b>	<b>218.004.400</b>	<b>217.357.600</b>	<b>217.297.100</b>
Personalaufwendungen			21.311.314,01	21.557.900	22.963.500	23.559.000	24.008.500	24.484.700	24.970.400
+ Versorgungsaufwendungen			0,00	0	0	0	0	0	0
+ Aufwendungen für Sach- und Dienstleistungen			2.669.440,54	2.743.100	2.342.900	2.583.700	2.611.000	2.656.900	2.693.400
+ planmäßige Abschreibungen			9.521.045,83	29.600	10.400	0	0	0	0
+ Zinsen und ähnliche Aufwendungen			0,00	0	0	0	0	0	0
+ Transferaufwendungen und Abschreibungen auf Sopo			152.443.795,65	177.958.300	187.966.500	203.290.100	210.136.700	209.490.000	209.429.500
+ sonstige ordentliche Aufwendungen			1.338.946,42	1.216.700	1.553.500	1.349.900	1.400.400	1.415.400	1.430.400
<b>= anteilige ordentliche Aufwendungen</b>			<b>187.284.542,45</b>	<b>203.505.600</b>	<b>214.836.800</b>	<b>230.782.700</b>	<b>238.156.600</b>	<b>238.047.000</b>	<b>238.523.700</b>
<b>= anteiliges veranschlagtes ordentliches Ergebnis</b>			<b>-13.844.390,64</b>	<b>-15.650.700</b>	<b>-16.975.500</b>	<b>-18.782.000</b>	<b>-20.152.200</b>	<b>-20.689.400</b>	<b>-21.226.600</b>
Erträge aus interner Leistungsverrechnung			7.448.810,90	7.228.000	8.892.000	9.270.800	9.056.200	9.109.000	9.182.200
+ Aufwendungen für interne Leistungsverrechnung			10.330.009,73	9.967.400	11.134.500	11.338.700	11.524.800	11.574.600	11.632.000
darunter: kalkulatorische Zinsen			0,00	0	0	0	0	0	0
+ kalkulatorische Kosten			0,00	0	0	0	0	0	0
+ kalkulatorischer Vortrag eines Fehlbetrages aus dem Vorjahr			0,00	0	0	0	0	0	0
<b>= veranschlagtes kalkulatorisches Ergebnis</b>			<b>-2.881.198,83</b>	<b>-2.739.400</b>	<b>-2.242.500</b>	<b>-2.067.900</b>	<b>-2.468.600</b>	<b>-2.465.600</b>	<b>-2.449.800</b>
<b>= veranschlagter Nettoressourcenbedarf/-überschuss</b>			<b>-16.725.589,47</b>	<b>-18.390.100</b>	<b>-19.218.000</b>	<b>-20.849.900</b>	<b>-22.620.800</b>	<b>-23.155.000</b>	<b>-23.676.400</b>

## Doppischer Budgetplan 2025

Hauptbudget	50	Gesundheit							
Teilhaushalt	50.01	Gesundheitsamt	verantwortlich: Frau Dr. Schynol						
<u>Teilergebnishaushalt</u>			Ergebnis 2023	Nachtrag 2024	Ansatz 2025	Ansatz 2026	Ansatz 2027	Ansatz 2028	Ansatz 2029
Muster 8			EUR	EUR	EUR	EUR	EUR	EUR	EUR
			1	2	3	4	5	6	7
Steuern und ähnliche Abgaben			0,00	0	0	0	0	0	0
+ Zuwendungen, Umlagen nach Arten und aufgelöste Sopo			2.516.352,28	1.957.300	1.816.100	2.009.800	933.100	933.100	933.100
darunter: Umlagen			0,00	0	0	0	0	0	0
aufgelöste Sonderposten			506,45	0	0	0	0	0	0
+ sonstige Transfererträge			0,00	0	0	0	0	0	0
+ öffentlich-rechtliche Leistungsentgelte			698.682,48	878.900	525.000	505.000	505.000	505.000	540.000
+ Privatrechtliche Leistungsentgelte			0,00	0	200	200	200	200	200
+ Kostenerstattungen und Kostenumlagen			136.022,63	103.200	126.300	101.100	88.500	88.500	88.500
+ Finanzerträge (Zinsen, Erträge a. Beteilig. u. ähnl. Erträge)			0,00	0	0	0	0	0	0
+/- aktivierte Eigenleistungen und Bestandsveränderungen			0,00	0	0	0	0	0	0
+ sonstige ordentliche Erträge			6.987,88	0	0	0	0	0	0
<b>= anteilige ordentliche Erträge</b>			<b>3.358.045,27</b>	<b>2.939.400</b>	<b>2.467.600</b>	<b>2.616.100</b>	<b>1.526.800</b>	<b>1.526.800</b>	<b>1.561.800</b>
Personalaufwendungen			6.313.508,38	6.648.700	6.838.200	7.043.900	7.241.100	7.446.600	7.647.900
+ Versorgungsaufwendungen			0,00	0	0	0	0	0	0
+ Aufwendungen für Sach- und Dienstleistungen			293.480,89	320.600	381.700	335.900	331.100	329.600	353.600
+ planmäßige Abschreibungen			7.760,42	3.600	3.000	1.400	1.300	0	0
+ Zinsen und ähnliche Aufwendungen			0,00	0	0	0	0	0	0
+ Transferaufwendungen und Abschreibungen auf Sopo			1.210.600,09	1.381.800	1.401.000	1.401.000	1.401.000	1.400.000	1.400.000
+ sonstige ordentliche Aufwendungen			101.167,35	113.800	152.600	140.600	131.100	130.100	130.600
<b>= anteilige ordentliche Aufwendungen</b>			<b>7.926.517,13</b>	<b>8.468.500</b>	<b>8.776.500</b>	<b>8.922.800</b>	<b>9.105.600</b>	<b>9.306.300</b>	<b>9.532.100</b>
<b>= anteiliges veranschlagtes ordentliches Ergebnis</b>			<b>-4.568.471,86</b>	<b>-5.529.100</b>	<b>-6.308.900</b>	<b>-6.306.700</b>	<b>-7.578.800</b>	<b>-7.779.500</b>	<b>-7.970.300</b>
Erträge aus interner Leistungsverrechnung			4.960,59	4.500	5.100	5.200	5.200	5.200	5.200
+ Aufwendungen für interne Leistungsverrechnung			43.198,02	64.300	43.300	43.300	43.300	43.300	43.300
darunter: kalkulatorische Zinsen			0,00	0	0	0	0	0	0
+ kalkulatorische Kosten			0,00	0	0	0	0	0	0
+ kalkulatorischer Vortrag eines Fehlbetrages aus dem Vorjahr			0,00	0	0	0	0	0	0
<b>= veranschlagtes kalkulatorisches Ergebnis</b>			<b>-38.237,43</b>	<b>-59.800</b>	<b>-38.200</b>	<b>-38.100</b>	<b>-38.100</b>	<b>-38.100</b>	<b>-38.100</b>
<b>= veranschlagter Nettoressourcenbedarf/-überschuss</b>			<b>-4.606.709,29</b>	<b>-5.588.900</b>	<b>-6.347.100</b>	<b>-6.344.800</b>	<b>-7.616.900</b>	<b>-7.817.600</b>	<b>-8.008.400</b>

## Doppischer Budgetplan 2025

Hauptbudget	60	Bau-, Wohnungswesen und Verkehr						
Teilhaushalt	60.01	Amt für Vermessungswesen und Flurneuordnung				verantwortlich: Frau Trenkler		
<u>Teilergebnishaushalt</u>		Ergebnis 2023	Nachtrag 2024	Ansatz 2025	Ansatz 2026	Ansatz 2027	Ansatz 2028	Ansatz 2029
Muster 8		EUR	EUR	EUR	EUR	EUR	EUR	EUR
		1	2	3	4	5	6	7
Steuern und ähnliche Abgaben		0,00	0	0	0	0	0	0
+ Zuwendungen, Umlagen nach Arten und aufgelöste Sopo		0,00	0	0	0	0	0	0
darunter: Umlagen		0,00	0	0	0	0	0	0
aufgelöste Sonderposten		0,00	0	0	0	0	0	0
+ sonstige Transfererträge		0,00	0	0	0	0	0	0
+ öffentlich-rechtliche Leistungsentgelte		523.370,36	498.200	518.200	518.200	518.200	518.200	518.200
+ Privatrechtliche Leistungsentgelte		466,20	500	300	300	300	300	300
+ Kostenerstattungen und Kostenumlagen		148.625,97	87.500	58.000	80.000	59.000	106.000	104.000
+ Finanzerträge (Zinsen, Erträge a. Beteilig. u. ähnl. Erträge)		0,00	0	0	0	0	0	0
+/- aktivierte Eigenleistungen und Bestandsveränderungen		0,00	0	0	0	0	0	0
+ sonstige ordentliche Erträge		3.918,80	100.000	0	0	0	0	0
<b>= anteilige ordentliche Erträge</b>		<b>676.381,33</b>	<b>686.200</b>	<b>576.500</b>	<b>598.500</b>	<b>577.500</b>	<b>624.500</b>	<b>622.500</b>
Personalaufwendungen		6.200.178,55	6.708.400	6.726.000	6.888.500	7.083.100	7.279.700	7.542.900
+ Versorgungsaufwendungen		0,00	0	0	0	0	0	0
+ Aufwendungen für Sach- und Dienstleistungen		90.699,54	232.200	232.600	152.700	216.700	293.700	328.700
+ planmäßige Abschreibungen		21.939,37	20.800	20.800	20.800	20.800	0	0
+ Zinsen und ähnliche Aufwendungen		0,00	0	0	0	0	0	0
+ Transferaufwendungen und Abschreibungen auf Sopo		0,00	0	0	0	0	0	0
+ sonstige ordentliche Aufwendungen		136.037,69	60.400	68.400	67.900	67.900	67.900	67.900
<b>= anteilige ordentliche Aufwendungen</b>		<b>6.448.855,15</b>	<b>7.021.800</b>	<b>7.047.800</b>	<b>7.129.900</b>	<b>7.388.500</b>	<b>7.641.300</b>	<b>7.939.500</b>
<b>= anteiliges veranschlagtes ordentliches Ergebnis</b>		<b>-5.772.473,82</b>	<b>-6.335.600</b>	<b>-6.471.300</b>	<b>-6.531.400</b>	<b>-6.811.000</b>	<b>-7.016.800</b>	<b>-7.317.000</b>
Erträge aus interner Leistungsverrechnung		0,00	0	0	0	0	0	0
+ Aufwendungen für interne Leistungsverrechnung		49.390,73	44.900	49.500	49.500	49.500	49.500	49.500
darunter: kalkulatorische Zinsen		0,00	0	0	0	0	0	0
+ kalkulatorische Kosten		0,00	0	0	0	0	0	0
+ kalkulatorischer Vortrag eines Fehlbetrages aus dem Vorjahr		0,00	0	0	0	0	0	0
<b>= veranschlagtes kalkulatorisches Ergebnis</b>		<b>-49.390,73</b>	<b>-44.900</b>	<b>-49.500</b>	<b>-49.500</b>	<b>-49.500</b>	<b>-49.500</b>	<b>-49.500</b>
<b>= veranschlagter Nettoressourcenbedarf/-überschuss</b>		<b>-5.821.864,55</b>	<b>-6.380.500</b>	<b>-6.520.800</b>	<b>-6.580.900</b>	<b>-6.860.500</b>	<b>-7.066.300</b>	<b>-7.366.500</b>

## Doppischer Budgetplan 2025

Hauptbudget	60	Bau-, Wohnungswesen und Verkehr							
Teilhaushalt	60.02	Amt für Kreisentwicklung	verantwortlich: Herr Freymann						
<u>Teilergebnishaushalt</u>			Ergebnis 2023	Nachtrag 2024	Ansatz 2025	Ansatz 2026	Ansatz 2027	Ansatz 2028	Ansatz 2029
Muster 8			EUR	EUR	EUR	EUR	EUR	EUR	EUR
			1	2	3	4	5	6	7
Steuern und ähnliche Abgaben			0,00	0	0	0	0	0	0
+ Zuwendungen, Umlagen nach Arten und aufgelöste Sopo			0,00	0	0	0	0	0	0
darunter: Umlagen			0,00	0	0	0	0	0	0
aufgelöste Sonderposten			0,00	0	0	0	0	0	0
+ sonstige Transfererträge			0,00	0	0	0	0	0	0
+ öffentlich-rechtliche Leistungsentgelte			0,00	0	0	0	0	0	0
+ Privatrechtliche Leistungsentgelte			0,00	0	0	0	0	0	0
+ Kostenerstattungen und Kostenumlagen			0,00	0	0	0	0	0	0
+ Finanzerträge (Zinsen, Erträge a. Beteilig. u. ähnl. Erträge)			0,00	0	0	0	0	0	0
+/- aktivierte Eigenleistungen und Bestandsveränderungen			0,00	0	0	0	0	0	0
+ sonstige ordentliche Erträge			0,00	0	0	0	0	0	0
<b>= anteilige ordentliche Erträge</b>			<b>0,00</b>	<b>0</b>	<b>0</b>	<b>0</b>	<b>0</b>	<b>0</b>	<b>0</b>
Personalaufwendungen			0,00	0	0	0	0	0	0
+ Versorgungsaufwendungen			0,00	0	0	0	0	0	0
+ Aufwendungen für Sach- und Dienstleistungen			0,00	0	0	0	0	0	0
+ planmäßige Abschreibungen			0,00	0	0	0	0	0	0
+ Zinsen und ähnliche Aufwendungen			0,00	0	0	0	0	0	0
+ Transferaufwendungen und Abschreibungen auf Sopo			0,00	0	0	0	0	0	0
+ sonstige ordentliche Aufwendungen			0,00	0	0	0	0	0	0
<b>= anteilige ordentliche Aufwendungen</b>			<b>0,00</b>	<b>0</b>	<b>0</b>	<b>0</b>	<b>0</b>	<b>0</b>	<b>0</b>
<b>= anteiliges veranschlagtes ordentliches Ergebnis</b>			<b>0,00</b>	<b>0</b>	<b>0</b>	<b>0</b>	<b>0</b>	<b>0</b>	<b>0</b>
Erträge aus interner Leistungsverrechnung			0,00	0	0	0	0	0	0
+ Aufwendungen für interne Leistungsverrechnung			0,00	0	0	0	0	0	0
darunter: kalkulatorische Zinsen			0,00	0	0	0	0	0	0
+ kalkulatorische Kosten			0,00	0	0	0	0	0	0
+ kalkulatorischer Vortrag eines Fehlbetrages aus dem Vorjahr			0,00	0	0	0	0	0	0
<b>= veranschlagtes kalkulatorisches Ergebnis</b>			<b>0,00</b>	<b>0</b>	<b>0</b>	<b>0</b>	<b>0</b>	<b>0</b>	<b>0</b>
<b>= veranschlagter Nettoressourcenbedarf/-überschuss</b>			<b>0,00</b>	<b>0</b>	<b>0</b>	<b>0</b>	<b>0</b>	<b>0</b>	<b>0</b>

## Doppischer Budgetplan 2025

Hauptbudget		60	Bau-, Wohnungswesen und Verkehr					
Teilhaushalt		60.03	Bauaufsicht					
		verantwortlich: Herr Heinrich						
<u>Teilergebnishaushalt</u>		Ergebnis 2023	Nachtrag 2024	Ansatz 2025	Ansatz 2026	Ansatz 2027	Ansatz 2028	Ansatz 2029
Muster 8		EUR	EUR	EUR	EUR	EUR	EUR	EUR
		1	2	3	4	5	6	7
Steuern und ähnliche Abgaben		0,00	0	0	0	0	0	0
+ Zuwendungen, Umlagen nach Arten und aufgelöste Sopo		0,00	1.500	1.500	1.500	1.500	1.500	1.500
darunter: Umlagen		0,00	0	0	0	0	0	0
aufgelöste Sonderposten		0,00	0	0	0	0	0	0
+ sonstige Transfererträge		0,00	0	0	0	0	0	0
+ öffentlich-rechtliche Leistungsentgelte		665.108,49	650.000	630.000	630.000	630.000	630.000	630.000
+ Privatrechtliche Leistungsentgelte		-4.412,00	30.000	30.000	30.000	30.000	30.000	30.000
+ Kostenerstattungen und Kostenumlagen		0,04	0	0	0	0	0	0
+ Finanzerträge (Zinsen, Erträge a. Beteilig. u. ähnl. Erträge)		0,00	0	0	0	0	0	0
+/- aktivierte Eigenleistungen und Bestandsveränderungen		0,00	0	0	0	0	0	0
+ sonstige ordentliche Erträge		24.500,14	0	0	0	0	0	0
<b>= anteilige ordentliche Erträge</b>		<b>685.196,67</b>	<b>681.500</b>	<b>661.500</b>	<b>661.500</b>	<b>661.500</b>	<b>661.500</b>	<b>661.500</b>
Personalaufwendungen		1.691.771,38	1.869.400	1.775.800	1.830.200	1.880.900	1.934.200	1.986.600
+ Versorgungsaufwendungen		0,00	0	0	0	0	0	0
+ Aufwendungen für Sach- und Dienstleistungen		7.481,86	36.400	36.400	36.400	36.400	34.600	34.600
+ planmäßige Abschreibungen		30.833,38	0	0	0	0	0	0
+ Zinsen und ähnliche Aufwendungen		0,00	0	0	0	0	0	0
+ Transferaufwendungen und Abschreibungen auf Sopo		275.000,00	275.000	275.000	275.000	275.000	275.000	275.000
+ sonstige ordentliche Aufwendungen		7.979,59	12.400	12.400	12.400	12.400	3.500	3.500
<b>= anteilige ordentliche Aufwendungen</b>		<b>2.013.066,21</b>	<b>2.193.200</b>	<b>2.099.600</b>	<b>2.154.000</b>	<b>2.204.700</b>	<b>2.247.300</b>	<b>2.299.700</b>
<b>= anteiliges veranschlagtes ordentliches Ergebnis</b>		<b>-1.327.869,54</b>	<b>-1.511.700</b>	<b>-1.438.100</b>	<b>-1.492.500</b>	<b>-1.543.200</b>	<b>-1.585.800</b>	<b>-1.638.200</b>
Erträge aus interner Leistungsverrechnung		0,00	0	0	0	0	0	0
+ Aufwendungen für interne Leistungsverrechnung		24.087,23	38.200	24.200	24.200	24.200	24.200	24.200
darunter: kalkulatorische Zinsen		0,00	0	0	0	0	0	0
+ kalkulatorische Kosten		0,00	0	0	0	0	0	0
+ kalkulatorischer Vortrag eines Fehlbetrages aus dem Vorjahr		0,00	0	0	0	0	0	0
<b>= veranschlagtes kalkulatorisches Ergebnis</b>		<b>-24.087,23</b>	<b>-38.200</b>	<b>-24.200</b>	<b>-24.200</b>	<b>-24.200</b>	<b>-24.200</b>	<b>-24.200</b>
<b>= veranschlagter Nettoressourcenbedarf/-überschuss</b>		<b>-1.351.956,77</b>	<b>-1.549.900</b>	<b>-1.462.300</b>	<b>-1.516.700</b>	<b>-1.567.400</b>	<b>-1.610.000</b>	<b>-1.662.400</b>

## Doppischer Budgetplan 2025

Hauptbudget	60	Bau-, Wohnungswesen und Verkehr					
Teilhaushalt	60.04	Amt für Hoch- und Tiefbau					
							verantwortlich: Herr Steinert
<u>Teilergebnishaushalt</u>	Ergebnis 2023	Nachtrag 2024	Ansatz 2025	Ansatz 2026	Ansatz 2027	Ansatz 2028	Ansatz 2029
Muster 8	EUR	EUR	EUR	EUR	EUR	EUR	EUR
	1	2	3	4	5	6	7
Steuern und ähnliche Abgaben	0,00	0	0	0	0	0	0
+ Zuwendungen, Umlagen nach Arten und aufgelöste Sopo	6.968.531,80	7.021.900	6.675.800	6.629.300	6.561.400	4.188.500	4.188.500
darunter: Umlagen	0,00	0	0	0	0	0	0
aufgelöste Sonderposten	2.683.299,98	2.535.400	2.487.300	2.440.800	2.372.900	0	0
+ sonstige Transfererträge	0,00	0	0	0	0	0	0
+ öffentlich-rechtliche Leistungsentgelte	7.570,98	12.000	10.000	10.000	10.000	10.000	10.000
+ Privatrechtliche Leistungsentgelte	134.989,47	38.500	42.000	42.000	42.000	42.000	42.000
+ Kostenerstattungen und Kostenumlagen	4.251.828,25	3.390.000	3.390.000	3.390.000	3.390.000	3.390.000	3.390.000
+ Finanzerträge (Zinsen, Erträge a. Beteilig. u. ähnl. Erträge)	0,00	0	0	0	0	0	0
+/- aktivierte Eigenleistungen und Bestandsveränderungen	0,00	0	0	0	0	0	0
+ sonstige ordentliche Erträge	33,17	0	0	0	0	0	0
<b>= anteilige ordentliche Erträge</b>	<b>11.362.953,67</b>	<b>10.462.400</b>	<b>10.117.800</b>	<b>10.071.300</b>	<b>10.003.400</b>	<b>7.630.500</b>	<b>7.630.500</b>
Personalaufwendungen	8.677.605,78	8.966.100	8.889.400	9.158.700	9.415.000	9.682.200	9.942.700
+ Versorgungsaufwendungen	0,00	0	0	0	0	0	0
+ Aufwendungen für Sach- und Dienstleistungen	6.242.727,73	5.233.900	5.233.900	5.233.000	5.233.000	5.227.000	5.227.000
+ planmäßige Abschreibungen	7.369.173,96	7.334.800	7.335.100	7.311.000	6.518.500	0	0
+ Zinsen und ähnliche Aufwendungen	41.862,45	1.100	1.000	1.000	1.000	1.000	1.000
+ Transferaufwendungen und Abschreibungen auf Sopo	2.059,76	2.100	1.600	1.300	1.300	0	0
+ sonstige ordentliche Aufwendungen	41.498,88	46.000	46.500	31.000	31.000	27.000	27.000
<b>= anteilige ordentliche Aufwendungen</b>	<b>22.374.928,56</b>	<b>21.584.000</b>	<b>21.507.500</b>	<b>21.736.000</b>	<b>21.199.800</b>	<b>14.937.200</b>	<b>15.197.700</b>
<b>= anteiliges veranschlagtes ordentliches Ergebnis</b>	<b>-11.011.974,89</b>	<b>-11.121.600</b>	<b>-11.389.700</b>	<b>-11.664.700</b>	<b>-11.196.400</b>	<b>-7.306.700</b>	<b>-7.567.200</b>
Erträge aus interner Leistungsverrechnung	8.670.000,00	8.670.000	8.670.000	8.670.000	8.670.000	8.670.000	8.670.000
+ Aufwendungen für interne Leistungsverrechnung	8.704.123,93	8.703.500	8.704.200	8.704.200	8.704.200	8.704.200	8.704.200
darunter: kalkulatorische Zinsen	0,00	0	0	0	0	0	0
+ kalkulatorische Kosten	0,00	0	0	0	0	0	0
+ kalkulatorischer Vortrag eines Fehlbetrages aus dem Vorjahr	0,00	0	0	0	0	0	0
<b>= veranschlagtes kalkulatorisches Ergebnis</b>	<b>-34.123,93</b>	<b>-33.500</b>	<b>-34.200</b>	<b>-34.200</b>	<b>-34.200</b>	<b>-34.200</b>	<b>-34.200</b>
<b>= veranschlagter Nettoressourcenbedarf/-überschuss</b>	<b>-11.046.098,82</b>	<b>-11.155.100</b>	<b>-11.423.900</b>	<b>-11.698.900</b>	<b>-11.230.600</b>	<b>-7.340.900</b>	<b>-7.601.400</b>

## Doppischer Budgetplan 2025

Hauptbudget		60	Bau-, Wohnungswesen und Verkehr					
Teilhaushalt		60.05	Amt für Infrastruktur und Mobilität					verantwortlich: Herr Freymann
<u>Teilergebnishaushalt</u>		Ergebnis 2023	Nachtrag 2024	Ansatz 2025	Ansatz 2026	Ansatz 2027	Ansatz 2028	Ansatz 2029
Muster 8		EUR	EUR	EUR	EUR	EUR	EUR	EUR
		1	2	3	4	5	6	7
Steuern und ähnliche Abgaben		0,00	0	0	0	0	0	0
+ Zuwendungen, Umlagen nach Arten und aufgelöste Sopo		12.567.572,41	28.554.500	43.551.750	41.412.700	41.779.050	7.178.885	7.154.653
darunter: Umlagen		0,00	0	0	0	0	0	0
aufgelöste Sonderposten		2.561.799,63	21.197.000	33.711.800	33.702.400	33.669.600	0	0
+ sonstige Transfererträge		0,00	0	0	0	0	0	0
+ öffentlich-rechtliche Leistungsentgelte		207.524,00	285.000	300.000	300.000	300.000	300.000	300.000
+ Privatrechtliche Leistungsentgelte		196,94	0	0	0	0	0	0
+ Kostenerstattungen und Kostenumlagen		12.711.757,63	14.817.900	16.866.500	16.866.500	16.866.500	16.866.500	16.866.500
+ Finanzerträge (Zinsen, Erträge a. Beteilig. u. ähnl. Erträge)		0,00	0	0	0	0	0	0
+/- aktivierte Eigenleistungen und Bestandsveränderungen		0,00	0	0	0	0	0	0
+ sonstige ordentliche Erträge		885,83	0	0	0	0	0	0
<b>= anteilige ordentliche Erträge</b>		<b>25.487.936,81</b>	<b>43.657.400</b>	<b>60.718.250</b>	<b>58.579.200</b>	<b>58.945.550</b>	<b>24.345.385</b>	<b>24.321.153</b>
Personalaufwendungen		2.154.527,84	2.218.300	2.277.100	2.346.800	2.419.200	2.494.700	2.568.500
+ Versorgungsaufwendungen		0,00	0	0	0	0	0	0
+ Aufwendungen für Sach- und Dienstleistungen		317.116,93	135.500	400.000	396.500	396.500	396.500	361.550
+ planmäßige Abschreibungen		17.197,22	3.600	1.200	1.000	900	0	0
+ Zinsen und ähnliche Aufwendungen		0,00	0	0	0	0	0	0
+ Transferaufwendungen und Abschreibungen auf Sopo		35.911.749,52	49.966.300	66.820.300	68.464.750	69.854.100	37.671.685	39.238.040
+ sonstige ordentliche Aufwendungen		207.679,89	257.700	263.700	263.700	263.700	256.500	256.500
<b>= anteilige ordentliche Aufwendungen</b>		<b>38.608.271,40</b>	<b>52.581.400</b>	<b>69.762.300</b>	<b>71.472.750</b>	<b>72.934.400</b>	<b>40.819.385</b>	<b>42.424.590</b>
<b>= anteiliges veranschlagtes ordentliches Ergebnis</b>		<b>-13.120.334,59</b>	<b>-8.924.000</b>	<b>-9.044.050</b>	<b>-12.893.550</b>	<b>-13.988.850</b>	<b>-16.474.000</b>	<b>-18.103.437</b>
Erträge aus interner Leistungsverrechnung		0,00	0	0	0	0	0	0
+ Aufwendungen für interne Leistungsverrechnung		13.727,97	5.500	14.000	14.000	14.000	14.000	14.000
darunter: kalkulatorische Zinsen		0,00	0	0	0	0	0	0
+ kalkulatorische Kosten		0,00	0	0	0	0	0	0
+ kalkulatorischer Vortrag eines Fehlbetrages aus dem Vorjahr		0,00	0	0	0	0	0	0
<b>= veranschlagtes kalkulatorisches Ergebnis</b>		<b>-13.727,97</b>	<b>-5.500</b>	<b>-14.000</b>	<b>-14.000</b>	<b>-14.000</b>	<b>-14.000</b>	<b>-14.000</b>
<b>= veranschlagter Nettoressourcenbedarf/-überschuss</b>		<b>-13.134.062,56</b>	<b>-8.929.500</b>	<b>-9.058.050</b>	<b>-12.907.550</b>	<b>-14.002.850</b>	<b>-16.488.000</b>	<b>-18.117.437</b>

## Doppischer Budgetplan 2025

Hauptbudget	72	Abfallwirtschaft							
Teilhaushalt	72.03	Regiebetrieb Abfallwirtschaft						verantwortlich: Frau Straube	
<u>Teilergebnishaushalt</u>			Ergebnis 2023	Nachtrag 2024	Ansatz 2025	Ansatz 2026	Ansatz 2027	Ansatz 2028	Ansatz 2029
Muster 8	EUR	EUR	EUR	EUR	EUR	EUR	EUR	EUR	EUR
	1	2	3	4	5	6	7	7	7
Steuern und ähnliche Abgaben	0,00	0	0	0	0	0	0	0	0
+ Zuwendungen, Umlagen nach Arten und aufgelöste Sopo	25.750,00	0	0	0	0	0	0	0	0
darunter: Umlagen	0,00	0	0	0	0	0	0	0	0
aufgelöste Sonderposten	0,00	0	0	0	0	0	0	0	0
+ sonstige Transfererträge	0,00	0	0	0	0	0	0	0	0
+ öffentlich-rechtliche Leistungsentgelte	19.834.203,28	19.667.400	20.240.400	20.221.300	20.405.700	0	0	0	0
+ Privatrechtliche Leistungsentgelte	325.667,70	1.100.900	947.300	945.900	903.700	0	0	0	0
+ Kostenerstattungen und Kostenumlagen	0,00	0	0	0	0	0	0	0	0
+ Finanzerträge (Zinsen, Erträge a. Beteilig. u. ähnl. Erträge)	0,00	0	0	0	0	0	0	0	0
+/- aktivierte Eigenleistungen und Bestandsveränderungen	0,00	0	0	0	0	0	0	0	0
+ sonstige ordentliche Erträge	68.204,47	68.000	68.000	68.000	68.000	0	0	0	0
<b>= anteilige ordentliche Erträge</b>	<b>20.253.825,45</b>	<b>20.836.300</b>	<b>21.255.700</b>	<b>21.235.200</b>	<b>21.377.400</b>	<b>0</b>	<b>0</b>	<b>0</b>	<b>0</b>
Personalaufwendungen	784.541,69	805.400	819.300	844.000	867.700	892.200	916.600	916.600	916.600
+ Versorgungsaufwendungen	0,00	0	0	0	0	0	0	0	0
+ Aufwendungen für Sach- und Dienstleistungen	18.885.213,72	18.571.000	18.614.100	18.621.500	18.974.200	0	0	0	0
+ planmäßige Abschreibungen	18.066,76	63.100	62.700	60.600	60.600	0	0	0	0
+ Zinsen und ähnliche Aufwendungen	0,00	0	0	0	0	0	0	0	0
+ Transferaufwendungen und Abschreibungen auf Sopo	131.095,00	131.000	131.000	131.000	131.000	0	0	0	0
+ sonstige ordentliche Aufwendungen	520.078,10	1.181.600	1.179.800	1.179.300	1.179.100	0	0	0	0
<b>= anteilige ordentliche Aufwendungen</b>	<b>20.338.995,27</b>	<b>20.752.100</b>	<b>20.806.900</b>	<b>20.836.400</b>	<b>21.212.600</b>	<b>892.200</b>	<b>916.600</b>	<b>916.600</b>	<b>916.600</b>
<b>= anteiliges veranschlagtes ordentliches Ergebnis</b>	<b>-85.169,82</b>	<b>84.200</b>	<b>448.800</b>	<b>398.800</b>	<b>164.800</b>	<b>-892.200</b>	<b>-916.600</b>	<b>-916.600</b>	<b>-916.600</b>
Erträge aus interner Leistungsverrechnung	265.653,17	179.500	293.300	312.200	321.100	333.700	346.800	346.800	346.800
+ Aufwendungen für interne Leistungsverrechnung	270.647,55	263.700	263.900	264.900	266.300	267.800	269.700	269.700	269.700
darunter: kalkulatorische Zinsen	0,00	0	0	0	0	0	0	0	0
+ kalkulatorische Kosten	0,00	0	0	0	0	0	0	0	0
+ kalkulatorischer Vortrag eines Fehlbetrages aus dem Vorjahr	0,00	0	0	0	0	0	0	0	0
<b>= veranschlagtes kalkulatorisches Ergebnis</b>	<b>-4.994,38</b>	<b>-84.200</b>	<b>29.400</b>	<b>47.300</b>	<b>54.800</b>	<b>65.900</b>	<b>77.100</b>	<b>77.100</b>	<b>77.100</b>
<b>= veranschlagter Nettoressourcenbedarf/-überschuss</b>	<b>-90.164,20</b>	<b>0</b>	<b>478.200</b>	<b>446.100</b>	<b>219.600</b>	<b>-826.300</b>	<b>-839.500</b>	<b>-839.500</b>	<b>-839.500</b>

## Doppischer Budgetplan 2025

Hauptbudget	80	Zentrale Steuerung							
Teilhaushalt	80.01	Verwaltungsleitung und Geschäftsstelle Kreistag						verantwortlich: Landrat, Herr Dr. Meyer	
<u>Teilergebnishaushalt</u>			Ergebnis 2023	Nachtrag 2024	Ansatz 2025	Ansatz 2026	Ansatz 2027	Ansatz 2028	Ansatz 2029
Muster 8			EUR	EUR	EUR	EUR	EUR	EUR	EUR
			1	2	3	4	5	6	7
Steuern und ähnliche Abgaben			0,00	0	0	0	0	0	0
+ Zuwendungen, Umlagen nach Arten und aufgelöste Sopo			212.496,37	231.700	228.700	188.500	0	0	0
darunter: Umlagen			0,00	0	0	0	0	0	0
aufgelöste Sonderposten			123.240,02	81.700	40.200	0	0	0	0
+ sonstige Transfererträge			0,00	0	0	0	0	0	0
+ öffentlich-rechtliche Leistungsentgelte			0,00	5.000	5.400	5.400	5.400	0	0
+ Privatrechtliche Leistungsentgelte			0,00	0	0	0	0	0	0
+ Kostenerstattungen und Kostenumlagen			19.218,39	3.000	2.000	2.000	2.000	0	0
+ Finanzerträge (Zinsen, Erträge a. Beteilig. u. ähnl. Erträge)			0,00	0	0	0	0	0	0
+/- aktivierte Eigenleistungen und Bestandsveränderungen			0,00	0	0	0	0	0	0
+ sonstige ordentliche Erträge			0,00	0	0	0	0	0	0
<b>= anteilige ordentliche Erträge</b>			<b>231.714,76</b>	<b>239.700</b>	<b>236.100</b>	<b>195.900</b>	<b>7.400</b>	<b>0</b>	<b>0</b>
Personalaufwendungen			1.667.374,78	1.766.000	1.644.400	1.683.100	1.751.900	1.822.400	1.897.500
+ Versorgungsaufwendungen			0,00	0	0	0	0	0	0
+ Aufwendungen für Sach- und Dienstleistungen			30.919,48	54.200	66.200	64.500	64.500	43.300	43.300
+ planmäßige Abschreibungen			0,00	0	0	0	0	0	0
+ Zinsen und ähnliche Aufwendungen			0,00	0	0	0	0	0	0
+ Transferaufwendungen und Abschreibungen auf Sopo			155.559,94	82.700	77.200	37.000	37.000	37.000	37.000
+ sonstige ordentliche Aufwendungen			631.183,32	935.800	889.600	805.100	726.900	312.900	312.900
<b>= anteilige ordentliche Aufwendungen</b>			<b>2.485.037,52</b>	<b>2.838.700</b>	<b>2.677.400</b>	<b>2.589.700</b>	<b>2.580.300</b>	<b>2.215.600</b>	<b>2.290.700</b>
<b>= anteiliges veranschlagtes ordentliches Ergebnis</b>			<b>-2.253.322,76</b>	<b>-2.599.000</b>	<b>-2.441.300</b>	<b>-2.393.800</b>	<b>-2.572.900</b>	<b>-2.215.600</b>	<b>-2.290.700</b>
Erträge aus interner Leistungsverrechnung			175.624,95	153.700	161.300	153.300	153.600	153.600	153.600
+ Aufwendungen für interne Leistungsverrechnung			30.055,09	17.800	29.100	29.100	29.100	29.100	29.100
darunter: kalkulatorische Zinsen			0,00	0	0	0	0	0	0
+ kalkulatorische Kosten			0,00	0	0	0	0	0	0
+ kalkulatorischer Vortrag eines Fehlbetrages aus dem Vorjahr			0,00	0	0	0	0	0	0
<b>= veranschlagtes kalkulatorisches Ergebnis</b>			<b>145.569,86</b>	<b>135.900</b>	<b>132.200</b>	<b>124.200</b>	<b>124.500</b>	<b>124.500</b>	<b>124.500</b>
<b>= veranschlagter Nettoressourcenbedarf/-überschuss</b>			<b>-2.107.752,90</b>	<b>-2.463.100</b>	<b>-2.309.100</b>	<b>-2.269.600</b>	<b>-2.448.400</b>	<b>-2.091.100</b>	<b>-2.166.200</b>

## Doppischer Budgetplan 2025

Hauptbudget	80	Zentrale Steuerung							
Teilhaushalt	80.02	Dezernat I	verantwortlich: Herr Gampe						
<u>Teilergebnishaushalt</u>			Ergebnis 2023	Nachtrag 2024	Ansatz 2025	Ansatz 2026	Ansatz 2027	Ansatz 2028	Ansatz 2029
Muster 8	EUR	EUR	EUR	EUR	EUR	EUR	EUR	EUR	EUR
	1	2	3	4	5	6	7		
Steuern und ähnliche Abgaben	0,00	0	0	0	0	0	0	0	0
+ Zuwendungen, Umlagen nach Arten und aufgelöste Sopo	0,00	0	0	0	0	0	0	0	0
darunter: Umlagen	0,00	0	0	0	0	0	0	0	0
aufgelöste Sonderposten	0,00	0	0	0	0	0	0	0	0
+ sonstige Transfererträge	0,00	0	0	0	0	0	0	0	0
+ öffentlich-rechtliche Leistungsentgelte	0,00	0	0	0	0	0	0	0	0
+ Privatrechtliche Leistungsentgelte	0,00	0	0	0	0	0	0	0	0
+ Kostenerstattungen und Kostenumlagen	51.039,00	50.000	0	0	0	0	0	0	0
+ Finanzerträge (Zinsen, Erträge a. Beteilig. u. ähnl. Erträge)	0,00	0	0	0	0	0	0	0	0
+/- aktivierte Eigenleistungen und Bestandsveränderungen	0,00	0	0	0	0	0	0	0	0
+ sonstige ordentliche Erträge	3.050,04	0	0	0	0	0	0	0	0
<b>= anteilige ordentliche Erträge</b>	<b>54.089,04</b>	<b>50.000</b>	<b>0</b>	<b>0</b>	<b>0</b>	<b>0</b>	<b>0</b>	<b>0</b>	<b>0</b>
Personalaufwendungen	793.601,74	975.900	1.434.900	1.479.100	1.529.300	1.576.400	1.632.700		
+ Versorgungsaufwendungen	0,00	0	0	0	0	0	0		
+ Aufwendungen für Sach- und Dienstleistungen	87.050,82	7.100	23.000	21.000	8.000	8.000	8.000		
+ planmäßige Abschreibungen	191,87	100	0	0	0	0	0		
+ Zinsen und ähnliche Aufwendungen	0,00	0	0	0	0	0	0		
+ Transferaufwendungen und Abschreibungen auf Sopo	1.410,00	1.500	1.500	1.500	300	300	300		
+ sonstige ordentliche Aufwendungen	8.625,75	18.800	8.800	8.800	8.800	8.800	8.800		
<b>= anteilige ordentliche Aufwendungen</b>	<b>890.880,18</b>	<b>1.003.400</b>	<b>1.468.200</b>	<b>1.510.400</b>	<b>1.546.400</b>	<b>1.593.500</b>	<b>1.649.800</b>		
<b>= anteiliges veranschlagtes ordentliches Ergebnis</b>	<b>-836.791,14</b>	<b>-953.400</b>	<b>-1.468.200</b>	<b>-1.510.400</b>	<b>-1.546.400</b>	<b>-1.593.500</b>	<b>-1.649.800</b>		
Erträge aus interner Leistungsverrechnung	276.737,89	274.300	216.900	199.000	199.400	199.400	199.400		
+ Aufwendungen für interne Leistungsverrechnung	2.066,45	10.200	2.600	2.600	2.600	2.600	2.600		
darunter: kalkulatorische Zinsen	0,00	0	0	0	0	0	0		
+ kalkulatorische Kosten	0,00	0	0	0	0	0	0		
+ kalkulatorischer Vortrag eines Fehlbetrages aus dem Vorjahr	0,00	0	0	0	0	0	0		
<b>= veranschlagtes kalkulatorisches Ergebnis</b>	<b>274.671,44</b>	<b>264.100</b>	<b>214.300</b>	<b>196.400</b>	<b>196.800</b>	<b>196.800</b>	<b>196.800</b>		
<b>= veranschlagter Nettoressourcenbedarf/-überschuss</b>	<b>-562.119,70</b>	<b>-689.300</b>	<b>-1.253.900</b>	<b>-1.314.000</b>	<b>-1.349.600</b>	<b>-1.396.700</b>	<b>-1.453.000</b>		

## Doppischer Budgetplan 2025

Hauptbudget	80	Zentrale Steuerung							
Teilhaushalt	80.03	Dezernat II	verantwortlich: Frau Weber						
<u>Teilergebnishaushalt</u>			Ergebnis 2023	Nachtrag 2024	Ansatz 2025	Ansatz 2026	Ansatz 2027	Ansatz 2028	Ansatz 2029
Muster 8			EUR	EUR	EUR	EUR	EUR	EUR	EUR
			1	2	3	4	5	6	7
Steuern und ähnliche Abgaben			0,00	0	0	0	0	0	0
+ Zuwendungen, Umlagen nach Arten und aufgelöste Sopo			356.180,98	403.500	390.000	390.000	390.000	390.000	390.000
darunter: Umlagen			0,00	0	0	0	0	0	0
aufgelöste Sonderposten			0,00	0	0	0	0	0	0
+ sonstige Transfererträge			0,00	0	0	0	0	0	0
+ öffentlich-rechtliche Leistungsentgelte			0,00	0	0	0	0	0	0
+ Privatrechtliche Leistungsentgelte			0,00	0	0	0	0	0	0
+ Kostenerstattungen und Kostenumlagen			955,60	0	0	0	0	0	0
+ Finanzerträge (Zinsen, Erträge a. Beteilig. u. ähnl. Erträge)			0,00	0	0	0	0	0	0
+/- aktivierte Eigenleistungen und Bestandsveränderungen			0,00	0	0	0	0	0	0
+ sonstige ordentliche Erträge			0,00	0	0	0	0	0	0
<b>= anteilige ordentliche Erträge</b>			<b>357.136,58</b>	<b>403.500</b>	<b>390.000</b>	<b>390.000</b>	<b>390.000</b>	<b>390.000</b>	<b>390.000</b>
Personalaufwendungen			828.183,83	974.700	1.037.900	1.071.500	1.116.600	1.159.800	1.205.900
+ Versorgungsaufwendungen			0,00	0	0	0	0	0	0
+ Aufwendungen für Sach- und Dienstleistungen			38.788,51	50.500	75.000	75.000	75.000	75.000	75.000
+ planmäßige Abschreibungen			0,00	0	0	0	0	0	0
+ Zinsen und ähnliche Aufwendungen			0,00	0	0	0	0	0	0
+ Transferaufwendungen und Abschreibungen auf Sopo			191.720,00	225.000	212.700	212.700	212.700	212.700	212.700
+ sonstige ordentliche Aufwendungen			1.807,68	4.100	3.300	3.300	3.300	3.300	3.300
<b>= anteilige ordentliche Aufwendungen</b>			<b>1.060.500,02</b>	<b>1.254.300</b>	<b>1.328.900</b>	<b>1.362.500</b>	<b>1.407.600</b>	<b>1.450.800</b>	<b>1.496.900</b>
<b>= anteiliges veranschlagtes ordentliches Ergebnis</b>			<b>-703.363,44</b>	<b>-850.800</b>	<b>-938.900</b>	<b>-972.500</b>	<b>-1.017.600</b>	<b>-1.060.800</b>	<b>-1.106.900</b>
Erträge aus interner Leistungsverrechnung			172.473,23	144.300	126.200	112.400	112.400	112.400	112.400
+ Aufwendungen für interne Leistungsverrechnung			9.783,89	10.200	9.800	9.800	9.800	9.800	9.800
darunter: kalkulatorische Zinsen			0,00	0	0	0	0	0	0
+ kalkulatorische Kosten			0,00	0	0	0	0	0	0
+ kalkulatorischer Vortrag eines Fehlbetrages aus dem Vorjahr			0,00	0	0	0	0	0	0
<b>= veranschlagtes kalkulatorisches Ergebnis</b>			<b>162.689,34</b>	<b>134.100</b>	<b>116.400</b>	<b>102.600</b>	<b>102.600</b>	<b>102.600</b>	<b>102.600</b>
<b>= veranschlagter Nettoressourcenbedarf/-überschuss</b>			<b>-540.674,10</b>	<b>-716.700</b>	<b>-822.500</b>	<b>-869.900</b>	<b>-915.000</b>	<b>-958.200</b>	<b>-1.004.300</b>

## Doppischer Budgetplan 2025

Hauptbudget	80	Zentrale Steuerung							
Teilhaushalt	80.04	Dezernat III	verantwortlich: Herr Rublack						
<u>Teilergebnishaushalt</u>			Ergebnis 2023	Nachtrag 2024	Ansatz 2025	Ansatz 2026	Ansatz 2027	Ansatz 2028	Ansatz 2029
Muster 8	EUR	EUR	EUR	EUR	EUR	EUR	EUR	EUR	EUR
	1	2	3	4	5	6	7		
Steuern und ähnliche Abgaben	0,00	0	0	0	0	0	0	0	0
+ Zuwendungen, Umlagen nach Arten und aufgelöste Sopo	0,00	40.000	40.000	40.000	40.000	40.000	0	0	0
darunter: Umlagen	0,00	0	0	0	0	0	0	0	0
aufgelöste Sonderposten	0,00	0	0	0	0	0	0	0	0
+ sonstige Transfererträge	0,00	0	0	0	0	0	0	0	0
+ öffentlich-rechtliche Leistungsentgelte	0,00	0	0	0	0	0	0	0	0
+ Privatrechtliche Leistungsentgelte	0,00	0	0	0	0	0	0	0	0
+ Kostenerstattungen und Kostenumlagen	22.822,93	0	0	0	0	0	0	0	0
+ Finanzerträge (Zinsen, Erträge a. Beteilig. u. ähnl. Erträge)	0,00	0	0	0	0	0	0	0	0
+/- aktivierte Eigenleistungen und Bestandsveränderungen	0,00	0	0	0	0	0	0	0	0
+ sonstige ordentliche Erträge	0,00	0	0	0	0	0	0	0	0
<b>= anteilige ordentliche Erträge</b>	<b>22.822,93</b>	<b>40.000</b>	<b>40.000</b>	<b>40.000</b>	<b>40.000</b>	<b>40.000</b>	<b>0</b>	<b>0</b>	<b>0</b>
Personalaufwendungen	641.375,89	680.700	841.200	868.400	903.100	936.700	972.100	972.100	972.100
+ Versorgungsaufwendungen	0,00	0	0	0	0	0	0	0	0
+ Aufwendungen für Sach- und Dienstleistungen	43.531,07	23.500	28.000	28.000	28.000	28.000	28.000	28.000	28.000
+ planmäßige Abschreibungen	0,00	0	0	0	0	0	0	0	0
+ Zinsen und ähnliche Aufwendungen	0,00	0	0	0	0	0	0	0	0
+ Transferaufwendungen und Abschreibungen auf Sopo	65.000,00	65.000	75.000	75.000	75.000	75.000	75.000	75.000	75.000
+ sonstige ordentliche Aufwendungen	51.688,47	57.500	58.000	58.000	58.000	58.000	58.000	58.000	58.000
<b>= anteilige ordentliche Aufwendungen</b>	<b>801.595,43</b>	<b>826.700</b>	<b>1.002.200</b>	<b>1.029.400</b>	<b>1.064.100</b>	<b>1.097.700</b>	<b>1.133.100</b>	<b>1.133.100</b>	<b>1.133.100</b>
<b>= anteiliges veranschlagtes ordentliches Ergebnis</b>	<b>-778.772,50</b>	<b>-786.700</b>	<b>-962.200</b>	<b>-989.400</b>	<b>-1.024.100</b>	<b>-1.097.700</b>	<b>-1.133.100</b>	<b>-1.133.100</b>	<b>-1.133.100</b>
Erträge aus interner Leistungsverrechnung	50.555,29	46.800	49.400	49.400	49.400	49.400	49.400	49.400	49.400
+ Aufwendungen für interne Leistungsverrechnung	8.967,99	8.400	9.000	9.000	9.000	9.000	9.000	9.000	9.000
darunter: kalkulatorische Zinsen	0,00	0	0	0	0	0	0	0	0
+ kalkulatorische Kosten	0,00	0	0	0	0	0	0	0	0
+ kalkulatorischer Vortrag eines Fehlbetrages aus dem Vorjahr	0,00	0	0	0	0	0	0	0	0
<b>= veranschlagtes kalkulatorisches Ergebnis</b>	<b>41.587,30</b>	<b>38.400</b>	<b>40.400</b>	<b>40.400</b>	<b>40.400</b>	<b>40.400</b>	<b>40.400</b>	<b>40.400</b>	<b>40.400</b>
<b>= veranschlagter Nettoressourcenbedarf/-überschuss</b>	<b>-737.185,20</b>	<b>-748.300</b>	<b>-921.800</b>	<b>-949.000</b>	<b>-983.700</b>	<b>-1.057.300</b>	<b>-1.092.700</b>	<b>-1.092.700</b>	<b>-1.092.700</b>

## Doppischer Budgetplan 2025

Hauptbudget	80	Zentrale Steuerung							
Teilhaushalt	80.05	Rechnungsprüfungsamt						verantwortlich: Frau Hoffmann	
<u>Teilergebnishaushalt</u>			Ergebnis 2023	Nachtrag 2024	Ansatz 2025	Ansatz 2026	Ansatz 2027	Ansatz 2028	Ansatz 2029
Muster 8			EUR	EUR	EUR	EUR	EUR	EUR	EUR
			1	2	3	4	5	6	7
Steuern und ähnliche Abgaben			0,00	0	0	0	0	0	0
+ Zuwendungen, Umlagen nach Arten und aufgelöste Sopo			0,00	0	0	0	0	0	0
darunter: Umlagen			0,00	0	0	0	0	0	0
aufgelöste Sonderposten			0,00	0	0	0	0	0	0
+ sonstige Transfererträge			0,00	0	0	0	0	0	0
+ öffentlich-rechtliche Leistungsentgelte			0,00	0	0	0	0	0	0
+ Privatrechtliche Leistungsentgelte			0,00	0	0	0	0	0	0
+ Kostenerstattungen und Kostenumlagen			6.805,06	10.000	23.500	13.000	4.100	4.100	4.100
+ Finanzerträge (Zinsen, Erträge a. Beteilig. u. ähnl. Erträge)			0,00	0	0	0	0	0	0
+/- aktivierte Eigenleistungen und Bestandsveränderungen			0,00	0	0	0	0	0	0
+ sonstige ordentliche Erträge			0,00	0	0	0	0	0	0
<b>= anteilige ordentliche Erträge</b>			<b>6.805,06</b>	<b>10.000</b>	<b>23.500</b>	<b>13.000</b>	<b>4.100</b>	<b>4.100</b>	<b>4.100</b>
Personalaufwendungen			557.507,62	537.900	588.400	606.200	623.100	640.700	657.900
+ Versorgungsaufwendungen			0,00	0	0	0	0	0	0
+ Aufwendungen für Sach- und Dienstleistungen			1.843,00	3.400	2.600	2.600	2.600	2.600	2.600
+ planmäßige Abschreibungen			0,00	0	0	0	0	0	0
+ Zinsen und ähnliche Aufwendungen			0,00	0	0	0	0	0	0
+ Transferaufwendungen und Abschreibungen auf Sopo			0,00	0	0	0	0	0	0
+ sonstige ordentliche Aufwendungen			1.764,05	2.600	1.800	1.800	1.800	1.800	1.800
<b>= anteilige ordentliche Aufwendungen</b>			<b>561.114,67</b>	<b>543.900</b>	<b>592.800</b>	<b>610.600</b>	<b>627.500</b>	<b>645.100</b>	<b>662.300</b>
<b>= anteiliges veranschlagtes ordentliches Ergebnis</b>			<b>-554.309,61</b>	<b>-533.900</b>	<b>-569.300</b>	<b>-597.600</b>	<b>-623.400</b>	<b>-641.000</b>	<b>-658.200</b>
Erträge aus interner Leistungsverrechnung			164.313,86	115.300	125.700	114.300	114.400	114.400	114.400
+ Aufwendungen für interne Leistungsverrechnung			549,97	600	700	700	700	700	700
darunter: kalkulatorische Zinsen			0,00	0	0	0	0	0	0
+ kalkulatorische Kosten			0,00	0	0	0	0	0	0
+ kalkulatorischer Vortrag eines Fehlbetrages aus dem Vorjahr			0,00	0	0	0	0	0	0
<b>= veranschlagtes kalkulatorisches Ergebnis</b>			<b>163.763,89</b>	<b>114.700</b>	<b>125.000</b>	<b>113.600</b>	<b>113.700</b>	<b>113.700</b>	<b>113.700</b>
<b>= veranschlagter Nettoressourcenbedarf/-überschuss</b>			<b>-390.545,72</b>	<b>-419.200</b>	<b>-444.300</b>	<b>-484.000</b>	<b>-509.700</b>	<b>-527.300</b>	<b>-544.500</b>

## Doppischer Budgetplan 2025

Hauptbudget	80	Zentrale Steuerung							
Teilhaushalt	80.06	Rechts- und Kommunalamt	verantwortlich: Herr Ilg						
<u>Teilergebnishaushalt</u>			Ergebnis 2023	Nachtrag 2024	Ansatz 2025	Ansatz 2026	Ansatz 2027	Ansatz 2028	Ansatz 2029
Muster 8			EUR	EUR	EUR	EUR	EUR	EUR	EUR
			1	2	3	4	5	6	7
Steuern und ähnliche Abgaben			0,00	0	0	0	0	0	0
+ Zuwendungen, Umlagen nach Arten und aufgelöste Sopo			0,00	0	0	0	0	0	0
darunter: Umlagen			0,00	0	0	0	0	0	0
aufgelöste Sonderposten			0,00	0	0	0	0	0	0
+ sonstige Transfererträge			0,00	0	0	0	0	0	0
+ öffentlich-rechtliche Leistungsentgelte			7.699,71	4.100	4.100	4.100	4.100	4.000	4.000
+ Privatrechtliche Leistungsentgelte			0,00	0	0	0	0	0	0
+ Kostenerstattungen und Kostenumlagen			1.739,38	36.000	83.000	3.000	3.000	3.000	43.000
+ Finanzerträge (Zinsen, Erträge a. Beteilig. u. ähnl. Erträge)			0,00	0	0	0	0	0	0
+/- aktivierte Eigenleistungen und Bestandsveränderungen			0,00	0	0	0	0	0	0
+ sonstige ordentliche Erträge			39.696,48	0	0	0	0	0	0
<b>= anteilige ordentliche Erträge</b>			<b>49.135,57</b>	<b>40.100</b>	<b>87.100</b>	<b>7.100</b>	<b>7.100</b>	<b>7.000</b>	<b>47.000</b>
Personalaufwendungen			1.422.712,43	1.474.500	1.689.800	1.744.500	1.814.000	1.880.600	1.950.400
+ Versorgungsaufwendungen			0,00	0	0	0	0	0	0
+ Aufwendungen für Sach- und Dienstleistungen			72,70	5.200	5.200	5.200	5.200	5.200	5.200
+ planmäßige Abschreibungen			2.724,03	0	0	0	0	0	0
+ Zinsen und ähnliche Aufwendungen			0,00	0	0	0	0	0	0
+ Transferaufwendungen und Abschreibungen auf Sopo			0,00	0	0	0	0	0	0
+ sonstige ordentliche Aufwendungen			112.941,40	214.900	238.900	158.900	158.900	158.900	248.900
<b>= anteilige ordentliche Aufwendungen</b>			<b>1.538.450,56</b>	<b>1.694.600</b>	<b>1.933.900</b>	<b>1.908.600</b>	<b>1.978.100</b>	<b>2.044.700</b>	<b>2.204.500</b>
<b>= anteiliges veranschlagtes ordentliches Ergebnis</b>			<b>-1.489.314,99</b>	<b>-1.654.500</b>	<b>-1.846.800</b>	<b>-1.901.500</b>	<b>-1.971.000</b>	<b>-2.037.700</b>	<b>-2.157.500</b>
Erträge aus interner Leistungsverrechnung			51.372,79	36.400	50.100	49.900	50.400	50.400	50.400
+ Aufwendungen für interne Leistungsverrechnung			1.120,04	2.400	1.200	1.200	1.200	1.200	1.200
darunter: kalkulatorische Zinsen			0,00	0	0	0	0	0	0
+ kalkulatorische Kosten			0,00	0	0	0	0	0	0
+ kalkulatorischer Vortrag eines Fehlbetrages aus dem Vorjahr			0,00	0	0	0	0	0	0
<b>= veranschlagtes kalkulatorisches Ergebnis</b>			<b>50.252,75</b>	<b>34.000</b>	<b>48.900</b>	<b>48.700</b>	<b>49.200</b>	<b>49.200</b>	<b>49.200</b>
<b>= veranschlagter Nettoressourcenbedarf/-überschuss</b>			<b>-1.439.062,24</b>	<b>-1.620.500</b>	<b>-1.797.900</b>	<b>-1.852.800</b>	<b>-1.921.800</b>	<b>-1.988.500</b>	<b>-2.108.300</b>

## Doppischer Budgetplan 2025

Hauptbudget	80	Zentrale Steuerung							
Teilhaushalt	80.07	Beteiligungen	verantwortlich: Frau Miedek						
<u>Teilergebnishaushalt</u>			Ergebnis 2023	Nachtrag 2024	Ansatz 2025	Ansatz 2026	Ansatz 2027	Ansatz 2028	Ansatz 2029
Muster 8			EUR	EUR	EUR	EUR	EUR	EUR	EUR
			1	2	3	4	5	6	7
Steuern und ähnliche Abgaben			0,00	0	0	0	0	0	0
+ Zuwendungen, Umlagen nach Arten und aufgelöste Sopo			0,00	0	20.000	20.000	20.000	20.000	20.000
darunter: Umlagen			0,00	0	0	0	0	0	0
aufgelöste Sonderposten			0,00	0	0	0	0	0	0
+ sonstige Transfererträge			0,00	0	0	0	0	0	0
+ öffentlich-rechtliche Leistungsentgelte			0,00	0	0	0	0	0	0
+ Privatrechtliche Leistungsentgelte			0,00	0	953.800	960.000	960.000	960.000	960.000
+ Kostenerstattungen und Kostenumlagen			12.794,78	0	50.000	50.000	50.000	50.000	50.000
+ Finanzerträge (Zinsen, Erträge a. Beteilig. u. ähnl. Erträge)			580.492,76	1.316.000	1.431.300	1.475.400	1.479.400	1.494.300	1.509.900
+/- aktivierte Eigenleistungen und Bestandsveränderungen			0,00	0	0	0	0	0	0
+ sonstige ordentliche Erträge			3.686.682,46	0	0	0	0	0	0
<b>= anteilige ordentliche Erträge</b>			<b>4.279.970,00</b>	<b>1.316.000</b>	<b>2.455.100</b>	<b>2.505.400</b>	<b>2.509.400</b>	<b>2.524.300</b>	<b>2.539.900</b>
Personalaufwendungen			0,00	0	228.600	235.300	242.100	248.700	255.500
+ Versorgungsaufwendungen			0,00	0	0	0	0	0	0
+ Aufwendungen für Sach- und Dienstleistungen			0,00	0	39.400	40.400	41.400	42.400	43.500
+ planmäßige Abschreibungen			1.287.367,45	0	0	0	0	0	0
+ Zinsen und ähnliche Aufwendungen			0,00	0	0	0	0	0	0
+ Transferaufwendungen und Abschreibungen auf Sopo			6.578.410,04	6.806.200	7.716.800	7.917.300	8.100.300	8.283.300	8.438.200
+ sonstige ordentliche Aufwendungen			180.232,20	314.600	395.900	416.400	417.000	419.300	421.800
<b>= anteilige ordentliche Aufwendungen</b>			<b>8.046.009,69</b>	<b>7.120.800</b>	<b>8.380.700</b>	<b>8.609.400</b>	<b>8.800.800</b>	<b>8.993.700</b>	<b>9.159.000</b>
<b>= anteiliges veranschlagtes ordentliches Ergebnis</b>			<b>-3.766.039,69</b>	<b>-5.804.800</b>	<b>-5.925.600</b>	<b>-6.104.000</b>	<b>-6.291.400</b>	<b>-6.469.400</b>	<b>-6.619.100</b>
Erträge aus interner Leistungsverrechnung			0,00	0	0	0	0	0	0
+ Aufwendungen für interne Leistungsverrechnung			265.653,17	179.500	294.300	313.200	322.100	334.700	347.800
darunter: kalkulatorische Zinsen			0,00	0	0	0	0	0	0
+ kalkulatorische Kosten			0,00	0	0	0	0	0	0
+ kalkulatorischer Vortrag eines Fehlbetrages aus dem Vorjahr			0,00	0	0	0	0	0	0
<b>= veranschlagtes kalkulatorisches Ergebnis</b>			<b>-265.653,17</b>	<b>-179.500</b>	<b>-294.300</b>	<b>-313.200</b>	<b>-322.100</b>	<b>-334.700</b>	<b>-347.800</b>
<b>= veranschlagter Nettoressourcenbedarf/-überschuss</b>			<b>-4.031.692,86</b>	<b>-5.984.300</b>	<b>-6.219.900</b>	<b>-6.417.200</b>	<b>-6.613.500</b>	<b>-6.804.100</b>	<b>-6.966.900</b>

## Doppischer Budgetplan 2025

<b>Hauptbudget</b>	<b>80</b>	<b>Zentrale Steuerung</b>	
<b>Teilhaushalt</b>	<b>80.08</b>	<b>Abteilung Strukturentwicklung, Wirtschaftsförderung u Internationale Beziehungen</b>	<b>verantwortlich: Frau Klose</b>

<u>Teilergebnishaushalt</u>	Ergebnis 2023	Nachtrag 2024	Ansatz 2025	Ansatz 2026	Ansatz 2027	Ansatz 2028	Ansatz 2029
<b>Muster 8</b>	EUR	EUR	EUR	EUR	EUR	EUR	EUR
	1	2	3	4	5	6	7
Steuern und ähnliche Abgaben	0,00	0	0	0	0	0	0
+ Zuwendungen, Umlagen nach Arten und aufgelöste Sopo	605.152,36	3.353.300	1.195.000	824.500	678.500	493.700	306.000
darunter: Umlagen	0,00	0	0	0	0	0	0
aufgelöste Sonderposten	8.183,31	300	0	0	0	0	0
+ sonstige Transfererträge	0,00	0	0	0	0	0	0
+ öffentlich-rechtliche Leistungsentgelte	0,00	0	0	0	0	0	0
+ Privatrechtliche Leistungsentgelte	0,00	0	0	0	0	0	0
+ Kostenerstattungen und Kostenumlagen	0,00	0	0	0	0	0	0
+ Finanzerträge (Zinsen, Erträge a. Beteilig. u. ähnl. Erträge)	0,00	0	0	0	0	0	0
+/- aktivierte Eigenleistungen und Bestandsveränderungen	0,00	0	0	0	0	0	0
+ sonstige ordentliche Erträge	0,00	0	0	0	0	0	0
<b>= anteilige ordentliche Erträge</b>	<b>605.152,36</b>	<b>3.353.300</b>	<b>1.195.000</b>	<b>824.500</b>	<b>678.500</b>	<b>493.700</b>	<b>306.000</b>
Personalaufwendungen	820.089,62	911.900	982.600	1.013.900	1.050.700	1.084.800	1.123.400
+ Versorgungsaufwendungen	0,00	0	0	0	0	0	0
+ Aufwendungen für Sach- und Dienstleistungen	511.480,17	3.476.700	841.100	589.900	503.000	430.100	326.500
+ planmäßige Abschreibungen	13.177,48	13.300	13.000	13.000	13.000	0	0
+ Zinsen und ähnliche Aufwendungen	0,00	0	0	0	0	0	0
+ Transferaufwendungen und Abschreibungen auf Sopo	174.984,29	141.400	114.400	114.400	112.100	76.000	76.000
+ sonstige ordentliche Aufwendungen	68.489,67	181.900	145.500	138.800	48.400	38.700	38.700
<b>= anteilige ordentliche Aufwendungen</b>	<b>1.588.221,23</b>	<b>4.725.200</b>	<b>2.096.600</b>	<b>1.870.000</b>	<b>1.727.200</b>	<b>1.629.600</b>	<b>1.564.600</b>
<b>= anteiliges veranschlagtes ordentliches Ergebnis</b>	<b>-983.068,87</b>	<b>-1.371.900</b>	<b>-901.600</b>	<b>-1.045.500</b>	<b>-1.048.700</b>	<b>-1.135.900</b>	<b>-1.258.600</b>
Erträge aus interner Leistungsverrechnung	14.449,51	1.000	19.300	19.300	19.300	19.300	19.300
+ Aufwendungen für interne Leistungsverrechnung	115.431,25	81.700	151.200	151.500	151.800	152.100	152.500
darunter: kalkulatorische Zinsen	0,00	0	0	0	0	0	0
+ kalkulatorische Kosten	0,00	0	0	0	0	0	0
+ kalkulatorischer Vortrag eines Fehlbetrages aus dem Vorjahr	0,00	0	0	0	0	0	0
<b>= veranschlagtes kalkulatorisches Ergebnis</b>	<b>-100.981,74</b>	<b>-80.700</b>	<b>-131.900</b>	<b>-132.200</b>	<b>-132.500</b>	<b>-132.800</b>	<b>-133.200</b>
<b>= veranschlagter Nettoressourcenbedarf/-überschuss</b>	<b>-1.084.050,61</b>	<b>-1.452.600</b>	<b>-1.033.500</b>	<b>-1.177.700</b>	<b>-1.181.200</b>	<b>-1.268.700</b>	<b>-1.391.800</b>

## Doppischer Budgetplan 2025

Hauptbudget	90	Allgemeine Finanzverwaltung							
Teilhaushalt	90.01	Allgemeine Finanzverwaltung						verantwortlich: Herr Gampe	
<u>Teilergebnishaushalt</u>			Ergebnis 2023	Nachtrag 2024	Ansatz 2025	Ansatz 2026	Ansatz 2027	Ansatz 2028	Ansatz 2029
Muster 8	EUR	EUR	EUR	EUR	EUR	EUR	EUR	EUR	EUR
	1	2	3	4	5	6	7	7	7
Steuern und ähnliche Abgaben	0,00	0	0	0	0	0	0	0	0
+ Zuwendungen, Umlagen nach Arten und aufgelöste Sopo	2.828.846,77	0	0	0	0	0	0	0	0
darunter: Umlagen	0,00	0	0	0	0	0	0	0	0
aufgelöste Sonderposten	0,00	0	0	0	0	0	0	0	0
+ sonstige Transfererträge	0,00	0	0	0	0	0	0	0	0
+ öffentlich-rechtliche Leistungsentgelte	0,00	0	0	0	0	0	0	0	0
+ Privatrechtliche Leistungsentgelte	0,00	0	0	0	0	0	0	0	0
+ Kostenerstattungen und Kostenumlagen	0,00	0	0	0	0	0	0	0	0
+ Finanzerträge (Zinsen, Erträge a. Beteilig. u. ähnl. Erträge)	862,84	0	0	0	0	0	0	0	0
+/- aktivierte Eigenleistungen und Bestandsveränderungen	0,00	0	0	0	0	0	0	0	0
+ sonstige ordentliche Erträge	0,00	0	0	0	0	0	0	0	0
<b>= anteilige ordentliche Erträge</b>	<b>2.829.709,61</b>	<b>0</b>	<b>0</b>	<b>0</b>	<b>0</b>	<b>0</b>	<b>0</b>	<b>0</b>	<b>0</b>
Personalaufwendungen	0,00	0	0	0	0	0	0	0	0
+ Versorgungsaufwendungen	0,00	0	0	0	0	0	0	0	0
+ Aufwendungen für Sach- und Dienstleistungen	0,00	0	0	0	0	0	0	0	0
+ planmäßige Abschreibungen	0,00	200.000	200.000	200.000	200.000	200.000	200.000	200.000	200.000
+ Zinsen und ähnliche Aufwendungen	2.708.637,72	5.931.100	5.017.200	6.359.600	7.613.500	8.712.100	9.681.900	9.681.900	9.681.900
+ Transferaufwendungen und Abschreibungen auf Sopo	0,00	0	0	0	0	0	0	0	0
+ sonstige ordentliche Aufwendungen	0,00	0	0	0	0	0	0	0	0
<b>= anteilige ordentliche Aufwendungen</b>	<b>2.708.637,72</b>	<b>6.131.100</b>	<b>5.217.200</b>	<b>6.559.600</b>	<b>7.813.500</b>	<b>8.912.100</b>	<b>9.881.900</b>	<b>9.881.900</b>	<b>9.881.900</b>
<b>= anteiliges veranschlagtes ordentliches Ergebnis</b>	<b>121.071,89</b>	<b>-6.131.100</b>	<b>-5.217.200</b>	<b>-6.559.600</b>	<b>-7.813.500</b>	<b>-8.912.100</b>	<b>-9.881.900</b>	<b>-9.881.900</b>	<b>-9.881.900</b>
Erträge aus interner Leistungsverrechnung	281.691,76	690.300	786.800	1.053.500	1.269.600	1.364.400	1.342.200	1.342.200	1.342.200
+ Aufwendungen für interne Leistungsverrechnung	0,00	0	0	0	0	0	0	0	0
darunter: kalkulatorische Zinsen	0,00	0	0	0	0	0	0	0	0
+ kalkulatorische Kosten	0,00	0	0	0	0	0	0	0	0
+ kalkulatorischer Vortrag eines Fehlbetrages aus dem Vorjahr	0,00	0	0	0	0	0	0	0	0
<b>= veranschlagtes kalkulatorisches Ergebnis</b>	<b>281.691,76</b>	<b>690.300</b>	<b>786.800</b>	<b>1.053.500</b>	<b>1.269.600</b>	<b>1.364.400</b>	<b>1.342.200</b>	<b>1.342.200</b>	<b>1.342.200</b>
<b>= veranschlagter Nettoressourcenbedarf/-überschuss</b>	<b>402.763,65</b>	<b>-5.440.800</b>	<b>-4.430.400</b>	<b>-5.506.100</b>	<b>-6.543.900</b>	<b>-7.547.700</b>	<b>-8.539.700</b>	<b>-8.539.700</b>	<b>-8.539.700</b>

## Doppischer Budgetplan 2025

Hauptbudget	90	Allgemeine Finanzverwaltung							
Teilhaushalt	90.02	Allgemeine Finanzquellen	verantwortlich: Herr Gampe						
<u>Teilergebnishaushalt</u>			Ergebnis 2023	Nachtrag 2024	Ansatz 2025	Ansatz 2026	Ansatz 2027	Ansatz 2028	Ansatz 2029
Muster 8			EUR	EUR	EUR	EUR	EUR	EUR	EUR
			1	2	3	4	5	6	7
Steuern und ähnliche Abgaben			0,00	0	0	0	0	0	0
+ Zuwendungen, Umlagen nach Arten und aufgelöste Sopo			240.564.281,69	240.257.400	253.019.140	247.136.700	261.461.700	271.206.700	283.766.000
darunter: Umlagen			136.217.222,60	114.971.700	156.585.740	136.850.000	143.675.000	150.841.300	158.365.800
aufgelöste Sonderposten			2.166.644,16	2.219.000	2.216.300	2.216.300	2.216.300	0	0
+ sonstige Transfererträge			0,00	0	0	0	0	0	0
+ öffentlich-rechtliche Leistungsentgelte			0,00	0	0	0	0	0	0
+ Privatrechtliche Leistungsentgelte			0,00	0	0	0	0	0	0
+ Kostenerstattungen und Kostenumlagen			0,00	0	0	0	0	0	0
+ Finanzerträge (Zinsen, Erträge a. Beteilig. u. ähnl. Erträge)			0,00	0	0	0	0	0	0
+/- aktivierte Eigenleistungen und Bestandsveränderungen			0,00	0	0	0	0	0	0
+ sonstige ordentliche Erträge			0,00	0	0	0	0	0	0
<b>= anteilige ordentliche Erträge</b>			<b>240.564.281,69</b>	<b>240.257.400</b>	<b>253.019.140</b>	<b>247.136.700</b>	<b>261.461.700</b>	<b>271.206.700</b>	<b>283.766.000</b>
Personalaufwendungen			0,00	0	0	0	0	0	0
+ Versorgungsaufwendungen			0,00	0	0	0	0	0	0
+ Aufwendungen für Sach- und Dienstleistungen			0,00	180.000	0	0	0	0	0
+ planmäßige Abschreibungen			0,00	0	0	0	0	0	0
+ Zinsen und ähnliche Aufwendungen			0,00	0	0	0	0	0	0
+ Transferaufwendungen und Abschreibungen auf Sopo			47.441.133,09	41.586.300	46.002.500	50.011.900	54.165.300	59.333.000	59.333.000
+ sonstige ordentliche Aufwendungen			0,00	0	0	0	0	0	0
<b>= anteilige ordentliche Aufwendungen</b>			<b>47.441.133,09</b>	<b>41.766.300</b>	<b>46.002.500</b>	<b>50.011.900</b>	<b>54.165.300</b>	<b>59.333.000</b>	<b>59.333.000</b>
<b>= anteiliges veranschlagtes ordentliches Ergebnis</b>			<b>193.123.148,60</b>	<b>198.491.100</b>	<b>207.016.640</b>	<b>197.124.800</b>	<b>207.296.400</b>	<b>211.873.700</b>	<b>224.433.000</b>
Erträge aus interner Leistungsverrechnung			0,00	0	0	0	0	0	0
+ Aufwendungen für interne Leistungsverrechnung			0,00	0	0	0	0	0	0
darunter: kalkulatorische Zinsen			0,00	0	0	0	0	0	0
+ kalkulatorische Kosten			0,00	0	0	0	0	0	0
+ kalkulatorischer Vortrag eines Fehlbetrages aus dem Vorjahr			0,00	0	0	0	0	0	0
<b>= veranschlagtes kalkulatorisches Ergebnis</b>			<b>0,00</b>	<b>0</b>	<b>0</b>	<b>0</b>	<b>0</b>	<b>0</b>	<b>0</b>
<b>= veranschlagter Nettoressourcenbedarf/-überschuss</b>			<b>193.123.148,60</b>	<b>198.491.100</b>	<b>207.016.640</b>	<b>197.124.800</b>	<b>207.296.400</b>	<b>211.873.700</b>	<b>224.433.000</b>

## Doppischer Budgetplan 2025

Hauptbudget	91	Globale Minderaufwendung							
Teilhaushalt	91.01	Globale Minderaufwendung	verantwortlich: Herr Gampe						
<u>Teilergebnishaushalt</u>			Ergebnis 2023	Nachtrag 2024	Ansatz 2025	Ansatz 2026	Ansatz 2027	Ansatz 2028	Ansatz 2029
Muster 8			EUR	EUR	EUR	EUR	EUR	EUR	EUR
			1	2	3	4	5	6	7
Steuern und ähnliche Abgaben			0,00	0	0	0	0	0	0
+ Zuwendungen, Umlagen nach Arten und aufgelöste Sopo			0,00	0	0	0	0	0	0
darunter: Umlagen			0,00	0	0	0	0	0	0
aufgelöste Sonderposten			0,00	0	0	0	0	0	0
+ sonstige Transfererträge			0,00	0	0	0	0	0	0
+ öffentlich-rechtliche Leistungsentgelte			0,00	0	0	0	0	0	0
+ Privatrechtliche Leistungsentgelte			0,00	0	0	0	0	0	0
+ Kostenerstattungen und Kostenumlagen			0,00	0	0	0	0	0	0
+ Finanzerträge (Zinsen, Erträge a. Beteilig. u. ähnl. Erträge)			0,00	0	0	0	0	0	0
+/- aktivierte Eigenleistungen und Bestandsveränderungen			0,00	0	0	0	0	0	0
+ sonstige ordentliche Erträge			0,00	0	0	0	0	0	0
<b>= anteilige ordentliche Erträge</b>			<b>0,00</b>	<b>0</b>	<b>0</b>	<b>0</b>	<b>0</b>	<b>0</b>	<b>0</b>
Personalaufwendungen			0,00	-5.927.500	0	0	0	0	0
+ Versorgungsaufwendungen			0,00	0	0	0	0	0	0
+ Aufwendungen für Sach- und Dienstleistungen			0,00	0	0	0	0	0	0
+ planmäßige Abschreibungen			0,00	0	0	0	0	0	0
+ Zinsen und ähnliche Aufwendungen			0,00	0	0	0	0	0	0
+ Transferaufwendungen und Abschreibungen auf Sopo			0,00	0	0	0	0	0	0
+ sonstige ordentliche Aufwendungen			0,00	0	0	0	0	0	0
<b>= anteilige ordentliche Aufwendungen</b>			<b>0,00</b>	<b>-5.927.500</b>	<b>0</b>	<b>0</b>	<b>0</b>	<b>0</b>	<b>0</b>
<b>= anteiliges veranschlagtes ordentliches Ergebnis</b>			<b>0,00</b>	<b>5.927.500</b>	<b>0</b>	<b>0</b>	<b>0</b>	<b>0</b>	<b>0</b>
Erträge aus interner Leistungsverrechnung			0,00	0	0	0	0	0	0
+ Aufwendungen für interne Leistungsverrechnung			0,00	0	0	0	0	0	0
darunter: kalkulatorische Zinsen			0,00	0	0	0	0	0	0
+ kalkulatorische Kosten			0,00	0	0	0	0	0	0
+ kalkulatorischer Vortrag eines Fehlbetrages aus dem Vorjahr			0,00	0	0	0	0	0	0
<b>= veranschlagtes kalkulatorisches Ergebnis</b>			<b>0,00</b>	<b>0</b>	<b>0</b>	<b>0</b>	<b>0</b>	<b>0</b>	<b>0</b>
<b>= veranschlagter Nettoressourcenbedarf/-überschuss</b>			<b>0,00</b>	<b>5.927.500</b>	<b>0</b>	<b>0</b>	<b>0</b>	<b>0</b>	<b>0</b>

## Doppischer Budgetplan 2025

Hauptbudget	01	Zentraler Service							
Teilhaushalt	01.01	Haupt- und Personalamt						verantwortlich: Herr Winter	
<u>Teilfinanzhaushalt A. Zahlungsübersicht</u>			Ergebnis 2023	Nachtrag 2024	Ansatz 2025	Ansatz 2026	Ansatz 2027	Ansatz 2028	Ansatz 2029
Muster 10			EUR	EUR	EUR	EUR	EUR	EUR	EUR
			1	2	3	4	5	6	7
anteilige Steuern und ähnliche Abgaben			0,00	0	0	0	0	0	0
+ anteilige Zuwendungen und Umlagen aus laufender Verwaltungstätigkeit			13.834,55	8.200	0	0	0	0	0
+ anteilige sonstige Transfereinzahlungen			0,00	0	0	0	0	0	0
+ anteilige öffentlich-rechtliche Leistungsentgelte			7.870,24	7.500	7.500	7.500	7.500	7.500	7.500
+ anteilige privatrechtliche Leistungsentgelte			2.472.901,86	2.298.100	1.199.400	1.210.300	1.209.800	1.210.000	1.215.000
+ anteilige Kostenerstattungen und Kostenumlagen			225.149,31	52.200	54.500	54.500	28.400	28.400	28.400
+ anteilige Zinsen und ähnliche Einzahlungen			0,00	0	0	0	0	0	0
+ anteilige sonst. haushaltswirksame Einz. aus lfd Verwaltungstätigkeit			944,46	300	500	500	500	500	500
<b>= anteilige Einzahlungen aus laufender Verwaltungstätigkeit</b>			<b>2.720.700,42</b>	<b>2.366.300</b>	<b>1.261.900</b>	<b>1.272.800</b>	<b>1.246.200</b>	<b>1.246.400</b>	<b>1.251.400</b>
anteilige Personalauszahlungen			5.400.338,52	6.057.300	5.806.000	6.083.900	6.377.200	6.690.400	7.088.000
+ anteilige Versorgungsauszahlungen			0,00	0	0	0	0	0	0
+ anteilige Auszahlungen für Sach- und Dienstleistungen			4.428.465,60	6.009.200	4.943.900	5.287.000	5.073.400	5.218.800	5.245.100
+ anteilige Zinsen und ähnliche Auszahlungen			0,00	0	0	0	0	0	0
+ anteilige Zuwendungen, Umlagen und sonst. Transferauszahlungen			0,00	0	0	0	0	0	0
+ sonstige haushaltswirksame Ausz. aus lfd. Verwaltungstätigkeit			1.104.049,64	1.197.000	1.237.600	1.308.300	1.270.400	1.277.000	1.289.300
<b>= anteilige Auszahlungen aus laufender Verwaltungstätigkeit</b>			<b>10.932.853,76</b>	<b>13.263.500</b>	<b>11.987.500</b>	<b>12.679.200</b>	<b>12.721.000</b>	<b>13.186.200</b>	<b>13.622.400</b>
<b>= anteiliger Zahlungsmittelsaldo aus laufender Verwaltungstätigkeit</b>			<b>-8.212.153,34</b>	<b>-10.897.200</b>	<b>-10.725.600</b>	<b>-11.406.400</b>	<b>-11.474.800</b>	<b>-11.939.800</b>	<b>-12.371.000</b>
anteilige Einzahlungen aus Investitionszuwendungen			11.701.671,09	7.894.300	8.186.000	0	0	0	0
darunter: investive Schlüsselzuweisungen			0,00	0	0	0	0	0	0
+ anteilige Einz. aus Investitionsbeiträgen u. ähnl. Entgelten für Investition			0,00	0	0	0	0	0	0
+ anteilige Einz. aus der Veräußerung immaterieller Vermögensgegenstände			0,00	0	0	0	0	0	0
+ anteilige Einz. Veräußerung v. Grundstücken, Gebäuden u. unbewegl. Vermög.			0,00	84.600	1.360.700	764.800	330.000	0	0
+ anteilige Einzahlungen aus der Veräußerung von übrigem Sachanlagevermögen			10.666,00	2.000	10.000	12.500	2.500	2.500	2.500
+ anteilige Einzahlungen aus der Veräußerung von Finanzanlagevermögen			0,00	0	0	0	0	0	0
+ anteilige Einzahlungen für sonstige Investitionstätigkeit			35.050,30	0	0	0	0	0	0
<b>= anteilige Einzahlungen für Investitionstätigkeit</b>			<b>11.747.387,39</b>	<b>7.980.900</b>	<b>9.556.700</b>	<b>777.300</b>	<b>332.500</b>	<b>2.500</b>	<b>2.500</b>
anteilige Ausz. für den Erwerb immaterieller Vermögensgegenstände			0,00	0	0	0	0	0	0
+ anteilige Ausz. Erwerb v. Grundstücken, Gebäuden u. unbewegl. Vermög.			5.512,16	0	0	0	0	0	0
+ anteilige Auszahlungen für Baumaßnahmen			14.970.311,93	8.227.200	9.036.000	100.000	0	0	0
+ anteilige Auszahlungen für den Erwerb von übrigem Sachanlagevermögen			428.683,90	938.000	0	0	194.000	196.000	105.000

## Doppischer Budgetplan 2025

Hauptbudget	01	Zentraler Service							
Teilhaushalt	01.01	Haupt- und Personalamt						verantwortlich: Herr Winter	
<b>Teilfinanzhaushalt A. Zahlungsübersicht</b>			Ergebnis 2023	Nachtrag 2024	Ansatz 2025	Ansatz 2026	Ansatz 2027	Ansatz 2028	Ansatz 2029
<b>Muster 10</b>			EUR	EUR	EUR	EUR	EUR	EUR	EUR
			1	2	3	4	5	6	7
+ anteilige Auszahlungen für den Erwerb von Finanzanlagevermögen			0,00	0	0	0	0	0	0
+ anteilige Auszahlungen für Investitionsförderungsmaßnahmen			0,00	0	0	0	0	0	0
+ anteilige Auszahlungen für sonstige Investitionstätigkeit			0,00	0	0	0	0	0	0
<b>= anteilige Auszahlungen für Investitionstätigkeit</b>			<b>15.404.507,99</b>	<b>9.165.200</b>	<b>9.036.000</b>	<b>100.000</b>	<b>194.000</b>	<b>196.000</b>	<b>105.000</b>
<b>= anteiliger Zahlungsmittelsaldo aus Investitionstätigkeit</b>			<b>-3.657.120,60</b>	<b>-1.184.300</b>	<b>520.700</b>	<b>677.300</b>	<b>138.500</b>	<b>-193.500</b>	<b>-102.500</b>
<b>= anteilig veranschlagter Finanzierungsmittelüberschuss/-bedarf</b>			<b>-11.869.273,94</b>	<b>-12.081.500</b>	<b>-10.204.900</b>	<b>-10.729.100</b>	<b>-11.336.300</b>	<b>-12.133.300</b>	<b>-12.473.500</b>

## Doppischer Budgetplan 2025

Hauptbudget	01	Zentraler Service							
Teilhaushalt	01.02	IT-Informationstechnik	verantwortlich: Herr Höhne						
<u>Teilfinanzhaushalt A. Zahlungsübersicht</u>			Ergebnis 2023	Nachtrag 2024	Ansatz 2025	Ansatz 2026	Ansatz 2027	Ansatz 2028	Ansatz 2029
Muster 10			EUR	EUR	EUR	EUR	EUR	EUR	EUR
			1	2	3	4	5	6	7
anteilige Steuern und ähnliche Abgaben			0,00	0	0	0	0	0	0
+ anteilige Zuwendungen und Umlagen aus laufender Verwaltungstätigkeit			0,00	1.600.000	0	0	0	0	0
+ anteilige sonstige Transfereinzahlungen			0,00	0	0	0	0	0	0
+ anteilige öffentlich-rechtliche Leistungsentgelte			0,00	0	0	0	0	0	0
+ anteilige privatrechtliche Leistungsentgelte			951,71	3.000	3.000	3.000	3.000	0	0
+ anteilige Kostenerstattungen und Kostenumlagen			238.327,55	4.500	4.500	4.500	4.500	0	0
+ anteilige Zinsen und ähnliche Einzahlungen			0,00	0	0	0	0	0	0
+ anteilige sonst. haushaltswirksame Einz. aus lfd Verwaltungstätigkeit			0,00	0	0	0	0	0	0
<b>= anteilige Einzahlungen aus laufender Verwaltungstätigkeit</b>			<b>239.279,26</b>	<b>1.607.500</b>	<b>7.500</b>	<b>7.500</b>	<b>7.500</b>	<b>0</b>	<b>0</b>
anteilige Personalauszahlungen			2.292.853,88	2.311.600	2.529.700	2.606.300	2.679.100	2.755.300	2.828.900
+ anteilige Versorgungsauszahlungen			0,00	0	0	0	0	0	0
+ anteilige Auszahlungen für Sach- und Dienstleistungen			1.744.513,13	2.448.000	3.318.500	3.223.500	3.130.500	2.984.500	3.024.500
+ anteilige Zinsen und ähnliche Auszahlungen			0,00	0	0	0	0	0	0
+ anteilige Zuwendungen, Umlagen und sonst. Transferauszahlungen			0,00	0	0	0	0	0	0
+ sonstige haushaltswirksame Ausz. aus lfd. Verwaltungstätigkeit			1.652.907,44	1.825.500	2.916.000	2.406.000	2.372.000	2.702.000	2.443.000
<b>= anteilige Auszahlungen aus laufender Verwaltungstätigkeit</b>			<b>5.690.274,45</b>	<b>6.585.100</b>	<b>8.764.200</b>	<b>8.235.800</b>	<b>8.181.600</b>	<b>8.441.800</b>	<b>8.296.400</b>
<b>= anteiliger Zahlungsmittelsaldo aus laufender Verwaltungstätigkeit</b>			<b>-5.450.995,19</b>	<b>-4.977.600</b>	<b>-8.756.700</b>	<b>-8.228.300</b>	<b>-8.174.100</b>	<b>-8.441.800</b>	<b>-8.296.400</b>
anteilige Einzahlungen aus Investitionszuwendungen			0,00	0	0	0	0	0	0
darunter: investive Schlüsselzuweisungen			0,00	0	0	0	0	0	0
+ anteilige Einz. aus Investitionsbeiträgen u. ähnl. Entgelten für Investition			0,00	0	0	0	0	0	0
+ anteilige Einz. aus der Veräußerung immaterieller Vermögensgegenstände			0,00	0	0	0	0	0	0
+ anteilige Einz. Veräußerung v. Grundstücken, Gebäuden u. unbewegl. Vermög.			0,00	0	0	0	0	0	0
+ anteilige Einzahlungen aus der Veräußerung von übrigem Sachanlagevermögen			0,00	0	0	0	0	0	0
+ anteilige Einzahlungen aus der Veräußerung von Finanzanlagevermögen			0,00	0	0	0	0	0	0
+ anteilige Einzahlungen für sonstige Investitionstätigkeit			0,00	0	0	0	0	0	0
<b>= anteilige Einzahlungen für Investitionstätigkeit</b>			<b>0,00</b>	<b>0</b>	<b>0</b>	<b>0</b>	<b>0</b>	<b>0</b>	<b>0</b>
anteilige Ausz. für den Erwerb immaterieller Vermögensgegenstände			22.502,68	230.000	252.000	296.000	55.000	0	0
+ anteilige Ausz. Erwerb v. Grundstücken, Gebäuden u. unbewegl. Vermög.			0,00	0	0	0	0	0	0
+ anteilige Auszahlungen für Baumaßnahmen			0,00	0	0	0	0	0	0
+ anteilige Auszahlungen für den Erwerb von übrigem Sachanlagevermögen			378.482,61	139.000	504.600	303.000	91.000	25.000	20.000

## Doppischer Budgetplan 2025

Hauptbudget	01	Zentraler Service							
Teilhaushalt	01.02	IT-Informationstechnik	verantwortlich: Herr Höhne						
<b>Teilfinanzhaushalt A. Zahlungsübersicht</b>			Ergebnis 2023	Nachtrag 2024	Ansatz 2025	Ansatz 2026	Ansatz 2027	Ansatz 2028	Ansatz 2029
<b>Muster 10</b>			EUR	EUR	EUR	EUR	EUR	EUR	EUR
			1	2	3	4	5	6	7
+ anteilige Auszahlungen für den Erwerb von Finanzanlagevermögen			0,00	0	0	0	0	0	0
+ anteilige Auszahlungen für Investitionsförderungsmaßnahmen			0,00	0	0	0	0	0	0
+ anteilige Auszahlungen für sonstige Investitionstätigkeit			0,00	0	0	0	0	0	0
<b>= anteilige Auszahlungen für Investitionstätigkeit</b>			<b>400.985,29</b>	<b>369.000</b>	<b>756.600</b>	<b>599.000</b>	<b>146.000</b>	<b>25.000</b>	<b>20.000</b>
<b>= anteiliger Zahlungsmittelsaldo aus Investitionstätigkeit</b>			<b>-400.985,29</b>	<b>-369.000</b>	<b>-756.600</b>	<b>-599.000</b>	<b>-146.000</b>	<b>-25.000</b>	<b>-20.000</b>
<b>= anteilig veranschlagter Finanzierungsmittelüberschuss/-bedarf</b>			<b>-5.851.980,48</b>	<b>-5.346.600</b>	<b>-9.513.300</b>	<b>-8.827.300</b>	<b>-8.320.100</b>	<b>-8.466.800</b>	<b>-8.316.400</b>

## Doppischer Budgetplan 2025

Hauptbudget	01	Zentraler Service							
Teilhaushalt	01.03	Zentrales Rechnungswesen	verantwortlich: Frau Zerban						
<u>Teilfinanzhaushalt A. Zahlungsübersicht</u>			Ergebnis 2023	Nachtrag 2024	Ansatz 2025	Ansatz 2026	Ansatz 2027	Ansatz 2028	Ansatz 2029
Muster 10			EUR	EUR	EUR	EUR	EUR	EUR	EUR
			1	2	3	4	5	6	7
anteilige Steuern und ähnliche Abgaben			0,00	0	0	0	0	0	0
+ anteilige Zuwendungen und Umlagen aus laufender Verwaltungstätigkeit			0,00	0	0	0	0	0	0
+ anteilige sonstige Transfereinzahlungen			0,00	0	0	0	0	0	0
+ anteilige öffentlich-rechtliche Leistungsentgelte			594,40	1.200	1.000	1.000	1.000	1.000	1.000
+ anteilige privatrechtliche Leistungsentgelte			0,00	0	0	0	0	0	0
+ anteilige Kostenerstattungen und Kostenumlagen			27.788,93	16.400	17.600	18.000	18.400	18.800	19.200
+ anteilige Zinsen und ähnliche Einzahlungen			0,00	0	0	0	0	0	0
+ anteilige sonst. haushaltswirksame Einz. aus lfd Verwaltungstätigkeit			435.109,06	402.800	404.000	404.000	404.000	404.000	404.000
<b>= anteilige Einzahlungen aus laufender Verwaltungstätigkeit</b>			<b>463.492,39</b>	<b>420.400</b>	<b>422.600</b>	<b>423.000</b>	<b>423.400</b>	<b>423.800</b>	<b>424.200</b>
anteilige Personalauszahlungen			2.615.185,94	2.880.600	2.152.500	2.217.400	2.279.400	2.344.300	2.407.700
+ anteilige Versorgungsauszahlungen			0,00	0	0	0	0	0	0
+ anteilige Auszahlungen für Sach- und Dienstleistungen			78.383,20	96.500	74.800	74.800	84.500	89.800	89.800
+ anteilige Zinsen und ähnliche Auszahlungen			0,00	0	0	0	0	0	0
+ anteilige Zuwendungen, Umlagen und sonst. Transferauszahlungen			0,00	0	0	0	0	0	0
+ sonstige haushaltswirksame Ausz. aus lfd. Verwaltungstätigkeit			274.306,72	71.500	77.600	78.100	78.200	78.700	78.700
<b>= anteilige Auszahlungen aus laufender Verwaltungstätigkeit</b>			<b>2.967.875,86</b>	<b>3.048.600</b>	<b>2.304.900</b>	<b>2.370.300</b>	<b>2.442.100</b>	<b>2.512.800</b>	<b>2.576.200</b>
<b>= anteiliger Zahlungsmittelsaldo aus laufender Verwaltungstätigkeit</b>			<b>-2.504.383,47</b>	<b>-2.628.200</b>	<b>-1.882.300</b>	<b>-1.947.300</b>	<b>-2.018.700</b>	<b>-2.089.000</b>	<b>-2.152.000</b>
anteilige Einzahlungen aus Investitionszuwendungen			0,00	0	0	0	0	0	0
darunter: investive Schlüsselzuweisungen			0,00	0	0	0	0	0	0
+ anteilige Einz. aus Investitionsbeiträgen u. ähnl. Entgelten für Investition			0,00	0	0	0	0	0	0
+ anteilige Einz. aus der Veräußerung immaterieller Vermögensgegenstände			0,00	0	0	0	0	0	0
+ anteilige Einz. Veräußerung v. Grundstücken, Gebäuden u. unbewegl. Vermög.			0,00	0	0	0	0	0	0
+ anteilige Einzahlungen aus der Veräußerung von übrigem Sachanlagevermögen			0,00	0	0	0	0	0	0
+ anteilige Einzahlungen aus der Veräußerung von Finanzanlagevermögen			0,00	0	0	0	0	0	0
+ anteilige Einzahlungen für sonstige Investitionstätigkeit			0,00	0	0	0	0	0	0
<b>= anteilige Einzahlungen für Investitionstätigkeit</b>			<b>0,00</b>	<b>0</b>	<b>0</b>	<b>0</b>	<b>0</b>	<b>0</b>	<b>0</b>
anteilige Ausz. für den Erwerb immaterieller Vermögensgegenstände			0,00	0	0	0	0	0	0
+ anteilige Ausz. Erwerb v. Grundstücken, Gebäuden u. unbewegl. Vermög.			0,00	0	0	0	0	0	0
+ anteilige Auszahlungen für Baumaßnahmen			0,00	0	0	0	0	0	0
+ anteilige Auszahlungen für den Erwerb von übrigem Sachanlagevermögen			0,00	0	0	0	0	0	0

## Doppischer Budgetplan 2025

<b>Hauptbudget</b>	01	Zentraler Service							
<b>Teilhaushalt</b>	01.03	Zentrales Rechnungswesen						verantwortlich: Frau Zerban	
<b>Teilfinanzhaushalt A. Zahlungsübersicht</b>			Ergebnis 2023	Nachtrag 2024	Ansatz 2025	Ansatz 2026	Ansatz 2027	Ansatz 2028	Ansatz 2029
<b>Muster 10</b>			EUR	EUR	EUR	EUR	EUR	EUR	EUR
			1	2	3	4	5	6	7
+ anteilige Auszahlungen für den Erwerb von Finanzanlagevermögen			0,00	0	0	0	0	0	0
+ anteilige Auszahlungen für Investitionsförderungsmaßnahmen			0,00	0	0	0	0	0	0
+ anteilige Auszahlungen für sonstige Investitionstätigkeit			0,00	0	0	0	0	0	0
<b>= anteilige Auszahlungen für Investitionstätigkeit</b>			<b>0,00</b>	<b>0</b>	<b>0</b>	<b>0</b>	<b>0</b>	<b>0</b>	<b>0</b>
= anteiliger Zahlungsmittelsaldo aus Investitionstätigkeit			0,00	0	0	0	0	0	0
<b>= anteilig veranschlagter Finanzierungsmittelüberschuss/-bedarf</b>			<b>-2.504.383,47</b>	<b>-2.628.200</b>	<b>-1.882.300</b>	<b>-1.947.300</b>	<b>-2.018.700</b>	<b>-2.089.000</b>	<b>-2.152.000</b>

## Doppischer Budgetplan 2025

Hauptbudget	01	Zentraler Service							
Teilhaushalt	01.04	Bürgerservice	verantwortlich: Herr Rummler						
<u>Teilfinanzhaushalt A. Zahlungsübersicht</u>			Ergebnis 2023	Nachtrag 2024	Ansatz 2025	Ansatz 2026	Ansatz 2027	Ansatz 2028	Ansatz 2029
Muster 10			EUR	EUR	EUR	EUR	EUR	EUR	EUR
			1	2	3	4	5	6	7
anteilige Steuern und ähnliche Abgaben			0,00	0	0	0	0	0	0
+ anteilige Zuwendungen und Umlagen aus laufender Verwaltungstätigkeit			0,00	0	0	0	0	0	0
+ anteilige sonstige Transfereinzahlungen			0,00	0	0	0	0	0	0
+ anteilige öffentlich-rechtliche Leistungsentgelte			2.448.561,10	2.760.000	2.560.000	2.460.000	2.360.000	2.360.000	2.360.000
+ anteilige privatrechtliche Leistungsentgelte			591,50	500	500	500	500	500	500
+ anteilige Kostenerstattungen und Kostenumlagen			26.315,43	0	0	0	0	0	0
+ anteilige Zinsen und ähnliche Einzahlungen			0,00	0	0	0	0	0	0
+ anteilige sonst. haushaltswirksame Einz. aus lfd Verwaltungstätigkeit			1.000,00	0	0	0	0	0	0
<b>= anteilige Einzahlungen aus laufender Verwaltungstätigkeit</b>			<b>2.476.468,03</b>	<b>2.760.500</b>	<b>2.560.500</b>	<b>2.460.500</b>	<b>2.360.500</b>	<b>2.360.500</b>	<b>2.360.500</b>
anteilige Personalauszahlungen			3.177.630,94	3.345.700	3.453.200	3.557.500	3.665.200	3.773.100	3.882.100
+ anteilige Versorgungsauszahlungen			0,00	0	0	0	0	0	0
+ anteilige Auszahlungen für Sach- und Dienstleistungen			1.648,00	10.300	7.300	7.300	7.300	7.300	7.300
+ anteilige Zinsen und ähnliche Auszahlungen			0,00	0	0	0	0	0	0
+ anteilige Zuwendungen, Umlagen und sonst. Transferauszahlungen			0,00	0	0	0	0	0	0
+ sonstige haushaltswirksame Ausz. aus lfd. Verwaltungstätigkeit			293.826,54	348.600	332.500	327.500	322.500	322.500	322.500
<b>= anteilige Auszahlungen aus laufender Verwaltungstätigkeit</b>			<b>3.473.105,48</b>	<b>3.704.600</b>	<b>3.793.000</b>	<b>3.892.300</b>	<b>3.995.000</b>	<b>4.102.900</b>	<b>4.211.900</b>
<b>= anteiliger Zahlungsmittelsaldo aus laufender Verwaltungstätigkeit</b>			<b>-996.637,45</b>	<b>-944.100</b>	<b>-1.232.500</b>	<b>-1.431.800</b>	<b>-1.634.500</b>	<b>-1.742.400</b>	<b>-1.851.400</b>
anteilige Einzahlungen aus Investitionszuwendungen			0,00	0	0	0	0	0	0
darunter: investive Schlüsselzuweisungen			0,00	0	0	0	0	0	0
+ anteilige Einz. aus Investitionsbeiträgen u. ähnl. Entgelten für Investition			0,00	0	0	0	0	0	0
+ anteilige Einz. aus der Veräußerung immaterieller Vermögensgegenstände			0,00	0	0	0	0	0	0
+ anteilige Einz. Veräußerung v. Grundstücken, Gebäuden u. unbewegl. Vermög.			0,00	0	0	0	0	0	0
+ anteilige Einzahlungen aus der Veräußerung von übrigem Sachanlagevermögen			0,00	0	0	0	0	0	0
+ anteilige Einzahlungen aus der Veräußerung von Finanzanlagevermögen			0,00	0	0	0	0	0	0
+ anteilige Einzahlungen für sonstige Investitionstätigkeit			0,00	0	0	0	0	0	0
<b>= anteilige Einzahlungen für Investitionstätigkeit</b>			<b>0,00</b>	<b>0</b>	<b>0</b>	<b>0</b>	<b>0</b>	<b>0</b>	<b>0</b>
anteilige Ausz. für den Erwerb immaterieller Vermögensgegenstände			0,00	0	0	0	0	0	0
+ anteilige Ausz. Erwerb v. Grundstücken, Gebäuden u. unbewegl. Vermög.			0,00	0	0	0	0	0	0
+ anteilige Auszahlungen für Baumaßnahmen			0,00	0	0	0	0	0	0
+ anteilige Auszahlungen für den Erwerb von übrigem Sachanlagevermögen			0,00	0	0	0	0	0	0

## Doppischer Budgetplan 2025

Hauptbudget	01	Zentraler Service	verantwortlich: Herr Rummler						
Teilhaushalt	01.04	Bürgerservice							
<b>Teilfinanzhaushalt A. Zahlungsübersicht</b>			Ergebnis 2023	Nachtrag 2024	Ansatz 2025	Ansatz 2026	Ansatz 2027	Ansatz 2028	Ansatz 2029
<b>Muster 10</b>			EUR	EUR	EUR	EUR	EUR	EUR	EUR
			1	2	3	4	5	6	7
+ anteilige Auszahlungen für den Erwerb von Finanzanlagevermögen			0,00	0	0	0	0	0	0
+ anteilige Auszahlungen für Investitionsförderungsmaßnahmen			0,00	0	0	0	0	0	0
+ anteilige Auszahlungen für sonstige Investitionstätigkeit			0,00	0	0	0	0	0	0
<b>= anteilige Auszahlungen für Investitionstätigkeit</b>			<b>0,00</b>	<b>0</b>	<b>0</b>	<b>0</b>	<b>0</b>	<b>0</b>	<b>0</b>
= anteiliger Zahlungsmittelsaldo aus Investitionstätigkeit			0,00	0	0	0	0	0	0
<b>= anteilig veranschlagter Finanzierungsmittelüberschuss/-bedarf</b>			<b>-996.637,45</b>	<b>-944.100</b>	<b>-1.232.500</b>	<b>-1.431.800</b>	<b>-1.634.500</b>	<b>-1.742.400</b>	<b>-1.851.400</b>

## Doppischer Budgetplan 2025

Hauptbudget	01	Zentraler Service							
Teilhaushalt	01.05	Organisationsentwicklung und Beratung						verantwortlich: Frau Heidrich	
<u>Teilfinanzhaushalt A. Zahlungsübersicht</u>			Ergebnis 2023	Nachtrag 2024	Ansatz 2025	Ansatz 2026	Ansatz 2027	Ansatz 2028	Ansatz 2029
Muster 10			EUR	EUR	EUR	EUR	EUR	EUR	EUR
			1	2	3	4	5	6	7
anteilige Steuern und ähnliche Abgaben			0,00	0	0	0	0	0	0
+ anteilige Zuwendungen und Umlagen aus laufender Verwaltungstätigkeit			0,00	0	0	0	0	0	0
+ anteilige sonstige Transfereinzahlungen			0,00	0	0	0	0	0	0
+ anteilige öffentlich-rechtliche Leistungsentgelte			0,00	0	0	0	0	0	0
+ anteilige privatrechtliche Leistungsentgelte			0,00	0	0	0	0	0	0
+ anteilige Kostenerstattungen und Kostenumlagen			11.181,92	85.700	104.800	85.000	85.000	85.000	85.000
+ anteilige Zinsen und ähnliche Einzahlungen			0,00	0	0	0	0	0	0
+ anteilige sonst. haushaltswirksame Einz. aus lfd Verwaltungstätigkeit			0,00	0	0	0	0	0	0
<b>= anteilige Einzahlungen aus laufender Verwaltungstätigkeit</b>			<b>11.181,92</b>	<b>85.700</b>	<b>104.800</b>	<b>85.000</b>	<b>85.000</b>	<b>85.000</b>	<b>85.000</b>
anteilige Personalauszahlungen			1.110.043,28	1.249.900	1.418.100	1.454.600	1.464.700	1.497.600	1.536.300
+ anteilige Versorgungsauszahlungen			0,00	0	0	0	0	0	0
+ anteilige Auszahlungen für Sach- und Dienstleistungen			8.539,35	43.000	119.000	119.000	119.000	119.000	119.000
+ anteilige Zinsen und ähnliche Auszahlungen			0,00	0	0	0	0	0	0
+ anteilige Zuwendungen, Umlagen und sonst. Transferauszahlungen			0,00	0	0	0	0	0	0
+ sonstige haushaltswirksame Ausz. aus lfd. Verwaltungstätigkeit			10.212,18	21.600	23.000	18.000	18.000	18.000	18.000
<b>= anteilige Auszahlungen aus laufender Verwaltungstätigkeit</b>			<b>1.128.794,81</b>	<b>1.314.500</b>	<b>1.560.100</b>	<b>1.591.600</b>	<b>1.601.700</b>	<b>1.634.600</b>	<b>1.673.300</b>
<b>= anteiliger Zahlungsmittelsaldo aus laufender Verwaltungstätigkeit</b>			<b>-1.117.612,89</b>	<b>-1.228.800</b>	<b>-1.455.300</b>	<b>-1.506.600</b>	<b>-1.516.700</b>	<b>-1.549.600</b>	<b>-1.588.300</b>
anteilige Einzahlungen aus Investitionszuwendungen			0,00	0	0	0	0	0	0
darunter: investive Schlüsselzuweisungen			0,00	0	0	0	0	0	0
+ anteilige Einz. aus Investitionsbeiträgen u. ähnl. Entgelten für Investition			0,00	0	0	0	0	0	0
+ anteilige Einz. aus der Veräußerung immaterieller Vermögensgegenstände			0,00	0	0	0	0	0	0
+ anteilige Einz. Veräußerung v. Grundstücken, Gebäuden u. unbewegl. Vermög.			0,00	0	0	0	0	0	0
+ anteilige Einzahlungen aus der Veräußerung von übrigem Sachanlagevermögen			0,00	0	0	0	0	0	0
+ anteilige Einzahlungen aus der Veräußerung von Finanzanlagevermögen			0,00	0	0	0	0	0	0
+ anteilige Einzahlungen für sonstige Investitionstätigkeit			0,00	0	0	0	0	0	0
<b>= anteilige Einzahlungen für Investitionstätigkeit</b>			<b>0,00</b>	<b>0</b>	<b>0</b>	<b>0</b>	<b>0</b>	<b>0</b>	<b>0</b>
anteilige Ausz. für den Erwerb immaterieller Vermögensgegenstände			0,00	0	0	0	0	0	0
+ anteilige Ausz. Erwerb v. Grundstücken, Gebäuden u. unbewegl. Vermög.			0,00	0	0	0	0	0	0
+ anteilige Auszahlungen für Baumaßnahmen			0,00	0	0	0	0	0	0
+ anteilige Auszahlungen für den Erwerb von übrigem Sachanlagevermögen			0,00	0	0	0	0	0	0

## Doppischer Budgetplan 2025

Hauptbudget	01	Zentraler Service							
Teilhaushalt	01.05	Organisationsentwicklung und Beratung						verantwortlich: Frau Heidrich	
<b>Teilfinanzhaushalt A. Zahlungsübersicht</b>			Ergebnis 2023	Nachtrag 2024	Ansatz 2025	Ansatz 2026	Ansatz 2027	Ansatz 2028	Ansatz 2029
<b>Muster 10</b>			EUR	EUR	EUR	EUR	EUR	EUR	EUR
			1	2	3	4	5	6	7
+ anteilige Auszahlungen für den Erwerb von Finanzanlagevermögen			0,00	0	0	0	0	0	0
+ anteilige Auszahlungen für Investitionsförderungsmaßnahmen			0,00	0	0	0	0	0	0
+ anteilige Auszahlungen für sonstige Investitionstätigkeit			0,00	0	0	0	0	0	0
<b>= anteilige Auszahlungen für Investitionstätigkeit</b>			<b>0,00</b>	<b>0</b>	<b>0</b>	<b>0</b>	<b>0</b>	<b>0</b>	<b>0</b>
= anteiliger Zahlungsmittelsaldo aus Investitionstätigkeit			0,00	0	0	0	0	0	0
<b>= anteilig veranschlagter Finanzierungsmittelüberschuss/-bedarf</b>			<b>-1.117.612,89</b>	<b>-1.228.800</b>	<b>-1.455.300</b>	<b>-1.506.600</b>	<b>-1.516.700</b>	<b>-1.549.600</b>	<b>-1.588.300</b>

## Doppischer Budgetplan 2025

Hauptbudget	10	Öffentliche Sicherheit und Ordnung							
Teilhaushalt	10.01	Ordnungsamt	verantwortlich: Herr Orgus						
<u>Teilfinanzhaushalt A. Zahlungsübersicht</u>			Ergebnis 2023	Nachtrag 2024	Ansatz 2025	Ansatz 2026	Ansatz 2027	Ansatz 2028	Ansatz 2029
Muster 10			EUR	EUR	EUR	EUR	EUR	EUR	EUR
			1	2	3	4	5	6	7
anteilige Steuern und ähnliche Abgaben			0,00	0	0	0	0	0	0
+ anteilige Zuwendungen und Umlagen aus laufender Verwaltungstätigkeit			1.428.989,24	1.365.000	1.464.500	1.464.500	1.464.500	1.464.500	1.464.500
+ anteilige sonstige Transfereinzahlungen			13.181,96	5.000	10.000	10.000	10.000	10.000	10.000
+ anteilige öffentlich-rechtliche Leistungsentgelte			846.603,35	548.200	905.700	905.700	902.700	902.700	902.700
+ anteilige privatrechtliche Leistungsentgelte			1.924.103,92	801.000	851.000	851.000	801.000	801.000	801.000
+ anteilige Kostenerstattungen und Kostenumlagen			15.292.459,62	20.806.600	26.438.100	27.080.400	27.102.600	27.902.600	28.702.600
+ anteilige Zinsen und ähnliche Einzahlungen			0,00	0	0	0	0	0	0
+ anteilige sonst. haushaltswirksame Einz. aus lfd Verwaltungstätigkeit			4.579.213,04	3.618.000	4.927.000	4.927.000	4.927.000	4.927.000	4.927.000
<b>= anteilige Einzahlungen aus laufender Verwaltungstätigkeit</b>			<b>24.084.551,13</b>	<b>27.143.800</b>	<b>34.596.300</b>	<b>35.238.600</b>	<b>35.207.800</b>	<b>36.007.800</b>	<b>36.807.800</b>
anteilige Personalauszahlungen			6.210.316,02	6.520.700	7.197.500	7.412.300	7.637.400	7.866.400	8.094.800
+ anteilige Versorgungsauszahlungen			0,00	0	0	0	0	0	0
+ anteilige Auszahlungen für Sach- und Dienstleistungen			1.401.910,85	1.066.800	1.997.300	2.027.300	2.076.800	2.126.800	2.176.800
+ anteilige Zinsen und ähnliche Auszahlungen			0,00	0	0	0	0	0	0
+ anteilige Zuwendungen, Umlagen und sonst. Transferauszahlungen			9.676.627,55	11.230.200	14.760.500	15.444.000	15.831.000	16.361.500	16.682.000
+ sonstige haushaltswirksame Ausz. aus lfd. Verwaltungstätigkeit			8.846.581,96	12.161.300	11.936.600	12.035.600	11.792.100	12.092.100	12.592.100
<b>= anteilige Auszahlungen aus laufender Verwaltungstätigkeit</b>			<b>26.135.436,38</b>	<b>30.979.000</b>	<b>35.891.900</b>	<b>36.919.200</b>	<b>37.337.300</b>	<b>38.446.800</b>	<b>39.545.700</b>
<b>= anteiliger Zahlungsmittelsaldo aus laufender Verwaltungstätigkeit</b>			<b>-2.050.885,25</b>	<b>-3.835.200</b>	<b>-1.295.600</b>	<b>-1.680.600</b>	<b>-2.129.500</b>	<b>-2.439.000</b>	<b>-2.737.900</b>
anteilige Einzahlungen aus Investitionszuwendungen			2.880.936,34	0	0	0	0	0	0
darunter: investive Schlüsselzuweisungen			0,00	0	0	0	0	0	0
+ anteilige Einz. aus Investitionsbeiträgen u. ähnl. Entgelten für Investition			0,00	0	0	0	0	0	0
+ anteilige Einz. aus der Veräußerung immaterieller Vermögensgegenstände			0,00	0	0	0	0	0	0
+ anteilige Einz. Veräußerung v. Grundstücken, Gebäuden u. unbewegl. Vermög.			0,00	0	0	0	0	0	0
+ anteilige Einzahlungen aus der Veräußerung von übrigem Sachanlagevermögen			0,00	0	0	0	0	0	0
+ anteilige Einzahlungen aus der Veräußerung von Finanzanlagevermögen			0,00	0	0	0	0	0	0
+ anteilige Einzahlungen für sonstige Investitionstätigkeit			0,00	0	0	0	0	0	0
<b>= anteilige Einzahlungen für Investitionstätigkeit</b>			<b>2.880.936,34</b>	<b>0</b>	<b>0</b>	<b>0</b>	<b>0</b>	<b>0</b>	<b>0</b>
anteilige Ausz. für den Erwerb immaterieller Vermögensgegenstände			0,00	0	0	0	0	0	0
+ anteilige Ausz. Erwerb v. Grundstücken, Gebäuden u. unbewegl. Vermög.			0,00	0	0	0	0	0	0
+ anteilige Auszahlungen für Baumaßnahmen			0,00	0	0	0	0	0	0
+ anteilige Auszahlungen für den Erwerb von übrigem Sachanlagevermögen			0,00	0	0	0	0	0	0

## Doppischer Budgetplan 2025

Hauptbudget	10	Öffentliche Sicherheit und Ordnung	
Teilhaushalt	10.01	Ordnungsamt	verantwortlich: Herr Orgus

<u>Teilfinanzhaushalt A. Zahlungsübersicht</u>	Ergebnis 2023	Nachtrag 2024	Ansatz 2025	Ansatz 2026	Ansatz 2027	Ansatz 2028	Ansatz 2029
Muster 10	EUR	EUR	EUR	EUR	EUR	EUR	EUR
	1	2	3	4	5	6	7
+ anteilige Auszahlungen für den Erwerb von Finanzanlagevermögen	0,00	0	0	0	0	0	0
+ anteilige Auszahlungen für Investitionsförderungsmaßnahmen	0,00	0	0	0	0	0	0
+ anteilige Auszahlungen für sonstige Investitionstätigkeit	0,00	0	0	0	0	0	0
<b>= anteilige Auszahlungen für Investitionstätigkeit</b>	<b>0,00</b>	<b>0</b>	<b>0</b>	<b>0</b>	<b>0</b>	<b>0</b>	<b>0</b>
<b>= anteiliger Zahlungsmittelsaldo aus Investitionstätigkeit</b>	<b>2.880.936,34</b>	<b>0</b>	<b>0</b>	<b>0</b>	<b>0</b>	<b>0</b>	<b>0</b>
<b>= anteilig veranschlagter Finanzierungsmittelüberschuss/-bedarf</b>	<b>830.051,09</b>	<b>-3.835.200</b>	<b>-1.295.600</b>	<b>-1.680.600</b>	<b>-2.129.500</b>	<b>-2.439.000</b>	<b>-2.737.900</b>

## Doppischer Budgetplan 2025

Hauptbudget	10	Öffentliche Sicherheit und Ordnung						verantwortlich: Herr Dr. Mann	
Teilhaushalt	10.02	LÜVA							
<u>Teilfinanzhaushalt A. Zahlungsübersicht</u>			Ergebnis 2023	Nachtrag 2024	Ansatz 2025	Ansatz 2026	Ansatz 2027	Ansatz 2028	Ansatz 2029
Muster 10			EUR	EUR	EUR	EUR	EUR	EUR	EUR
			1	2	3	4	5	6	7
anteilige Steuern und ähnliche Abgaben			0,00	0	0	0	0	0	0
+ anteilige Zuwendungen und Umlagen aus laufender Verwaltungstätigkeit			2.381,08	0	0	0	0	0	0
+ anteilige sonstige Transfereinzahlungen			0,00	0	0	0	0	0	0
+ anteilige öffentlich-rechtliche Leistungsentgelte			175.987,49	212.000	234.500	234.500	234.500	234.500	234.500
+ anteilige privatrechtliche Leistungsentgelte			0,00	0	0	0	0	0	0
+ anteilige Kostenerstattungen und Kostenumlagen			189.936,64	90.000	100.000	100.000	100.000	100.000	100.000
+ anteilige Zinsen und ähnliche Einzahlungen			0,00	0	0	0	0	0	0
+ anteilige sonst. haushaltswirksame Einz. aus lfd Verwaltungstätigkeit			8.281,02	16.500	21.500	21.500	21.500	21.500	21.500
<b>= anteilige Einzahlungen aus laufender Verwaltungstätigkeit</b>			<b>376.586,23</b>	<b>318.500</b>	<b>356.000</b>	<b>356.000</b>	<b>356.000</b>	<b>356.000</b>	<b>356.000</b>
anteilige Personalauszahlungen			3.330.787,18	3.597.000	3.271.200	3.371.700	3.476.500	3.583.800	3.691.100
+ anteilige Versorgungsauszahlungen			0,00	0	0	0	0	0	0
+ anteilige Auszahlungen für Sach- und Dienstleistungen			424.021,65	204.000	226.900	225.400	224.400	224.500	224.500
+ anteilige Zinsen und ähnliche Auszahlungen			0,00	0	0	0	0	0	0
+ anteilige Zuwendungen, Umlagen und sonst. Transferauszahlungen			110.227,00	120.000	120.000	130.000	130.000	130.000	130.000
+ sonstige haushaltswirksame Ausz. aus lfd. Verwaltungstätigkeit			77.615,45	92.600	92.600	92.900	93.200	93.500	93.600
<b>= anteilige Auszahlungen aus laufender Verwaltungstätigkeit</b>			<b>3.942.651,28</b>	<b>4.013.600</b>	<b>3.710.700</b>	<b>3.820.000</b>	<b>3.924.100</b>	<b>4.031.800</b>	<b>4.139.200</b>
<b>= anteiliger Zahlungsmittelsaldo aus laufender Verwaltungstätigkeit</b>			<b>-3.566.065,05</b>	<b>-3.695.100</b>	<b>-3.354.700</b>	<b>-3.464.000</b>	<b>-3.568.100</b>	<b>-3.675.800</b>	<b>-3.783.200</b>
anteilige Einzahlungen aus Investitionszuwendungen			19.319,49	0	0	0	0	0	0
darunter: investive Schlüsselzuweisungen			0,00	0	0	0	0	0	0
+ anteilige Einz. aus Investitionsbeiträgen u. ähnl. Entgelten für Investition			0,00	0	0	0	0	0	0
+ anteilige Einz. aus der Veräußerung immaterieller Vermögensgegenstände			0,00	0	0	0	0	0	0
+ anteilige Einz. Veräußerung v. Grundstücken, Gebäuden u. unbewegl. Vermög.			0,00	0	0	0	0	0	0
+ anteilige Einzahlungen aus der Veräußerung von übrigem Sachanlagevermögen			0,00	0	0	0	0	0	0
+ anteilige Einzahlungen aus der Veräußerung von Finanzanlagevermögen			0,00	0	0	0	0	0	0
+ anteilige Einzahlungen für sonstige Investitionstätigkeit			0,00	0	0	0	0	0	0
<b>= anteilige Einzahlungen für Investitionstätigkeit</b>			<b>19.319,49</b>	<b>0</b>	<b>0</b>	<b>0</b>	<b>0</b>	<b>0</b>	<b>0</b>
anteilige Ausz. für den Erwerb immaterieller Vermögensgegenstände			0,00	0	0	0	0	0	0
+ anteilige Ausz. Erwerb v. Grundstücken, Gebäuden u. unbewegl. Vermög.			0,00	0	0	0	0	0	0
+ anteilige Auszahlungen für Baumaßnahmen			0,00	0	0	0	0	0	0
+ anteilige Auszahlungen für den Erwerb von übrigem Sachanlagevermögen			82.575,13	1.500	0	0	0	0	0

## Doppischer Budgetplan 2025

Hauptbudget	10	Öffentliche Sicherheit und Ordnung						verantwortlich: Herr Dr. Mann	
Teilhaushalt	10.02	LÜVA							
<b>Teilfinanzhaushalt A. Zahlungsübersicht</b>			Ergebnis 2023	Nachtrag 2024	Ansatz 2025	Ansatz 2026	Ansatz 2027	Ansatz 2028	Ansatz 2029
<b>Muster 10</b>			EUR	EUR	EUR	EUR	EUR	EUR	EUR
			1	2	3	4	5	6	7
+ anteilige Auszahlungen für den Erwerb von Finanzanlagevermögen			0,00	0	0	0	0	0	0
+ anteilige Auszahlungen für Investitionsförderungsmaßnahmen			0,00	0	0	0	0	0	0
+ anteilige Auszahlungen für sonstige Investitionstätigkeit			0,00	0	0	0	0	0	0
<b>= anteilige Auszahlungen für Investitionstätigkeit</b>			<b>82.575,13</b>	<b>1.500</b>	<b>0</b>	<b>0</b>	<b>0</b>	<b>0</b>	<b>0</b>
<b>= anteiliger Zahlungsmittelsaldo aus Investitionstätigkeit</b>			<b>-63.255,64</b>	<b>-1.500</b>	<b>0</b>	<b>0</b>	<b>0</b>	<b>0</b>	<b>0</b>
<b>= anteilig veranschlagter Finanzierungsmittelüberschuss/-bedarf</b>			<b>-3.629.320,69</b>	<b>-3.696.600</b>	<b>-3.354.700</b>	<b>-3.464.000</b>	<b>-3.568.100</b>	<b>-3.675.800</b>	<b>-3.783.200</b>

## Doppischer Budgetplan 2025

Hauptbudget	10	Öffentliche Sicherheit und Ordnung							
Teilhaushalt	10.04	Umweltamt						verantwortlich: Herr Müller	
<u>Teilfinanzhaushalt A. Zahlungsübersicht</u>			Ergebnis 2023	Nachtrag 2024	Ansatz 2025	Ansatz 2026	Ansatz 2027	Ansatz 2028	Ansatz 2029
Muster 10			EUR	EUR	EUR	EUR	EUR	EUR	EUR
			1	2	3	4	5	6	7
anteilige Steuern und ähnliche Abgaben			0,00	0	0	0	0	0	0
+ anteilige Zuwendungen und Umlagen aus laufender Verwaltungstätigkeit			555.639,28	335.200	426.900	394.900	394.900	350.900	350.900
+ anteilige sonstige Transfereinzahlungen			0,00	0	0	0	0	0	0
+ anteilige öffentlich-rechtliche Leistungsentgelte			454.626,31	265.500	320.500	320.500	320.500	320.500	320.500
+ anteilige privatrechtliche Leistungsentgelte			0,00	0	0	0	0	0	0
+ anteilige Kostenerstattungen und Kostenumlagen			179.731,13	365.200	158.800	124.500	111.200	111.200	111.200
+ anteilige Zinsen und ähnliche Einzahlungen			0,00	0	0	0	0	0	0
+ anteilige sonst. haushaltswirksame Einz. aus lfd Verwaltungstätigkeit			2.693,13	77.000	655.600	79.700	79.700	79.700	79.700
<b>= anteilige Einzahlungen aus laufender Verwaltungstätigkeit</b>			<b>1.192.689,85</b>	<b>1.042.900</b>	<b>1.561.800</b>	<b>919.600</b>	<b>906.300</b>	<b>862.300</b>	<b>862.300</b>
anteilige Personalauszahlungen			5.795.678,77	5.950.500	6.315.300	6.512.500	6.618.600	6.885.900	7.088.000
+ anteilige Versorgungsauszahlungen			0,00	0	0	0	0	0	0
+ anteilige Auszahlungen für Sach- und Dienstleistungen			681.669,70	849.300	918.200	718.900	768.800	757.800	746.800
+ anteilige Zinsen und ähnliche Auszahlungen			0,00	0	0	0	0	0	0
+ anteilige Zuwendungen, Umlagen und sonst. Transferauszahlungen			85.000,00	69.000	69.000	69.000	69.000	0	0
+ sonstige haushaltswirksame Ausz. aus lfd. Verwaltungstätigkeit			138.491,24	209.300	787.300	200.700	201.100	174.100	174.100
<b>= anteilige Auszahlungen aus laufender Verwaltungstätigkeit</b>			<b>6.700.839,71</b>	<b>7.078.100</b>	<b>8.089.800</b>	<b>7.501.100</b>	<b>7.657.500</b>	<b>7.817.800</b>	<b>8.008.900</b>
<b>= anteiliger Zahlungsmittelsaldo aus laufender Verwaltungstätigkeit</b>			<b>-5.508.149,86</b>	<b>-6.035.200</b>	<b>-6.528.000</b>	<b>-6.581.500</b>	<b>-6.751.200</b>	<b>-6.955.500</b>	<b>-7.146.600</b>
anteilige Einzahlungen aus Investitionszuwendungen			27.942,02	0	0	0	0	0	0
darunter: investive Schlüsselzuweisungen			0,00	0	0	0	0	0	0
+ anteilige Einz. aus Investitionsbeiträgen u. ähnl. Entgelten für Investition			0,00	0	0	0	0	0	0
+ anteilige Einz. aus der Veräußerung immaterieller Vermögensgegenstände			0,00	0	0	0	0	0	0
+ anteilige Einz. Veräußerung v. Grundstücken, Gebäuden u. unbewegl. Vermög.			0,00	0	0	0	0	0	0
+ anteilige Einzahlungen aus der Veräußerung von übrigem Sachanlagevermögen			0,00	0	0	0	0	0	0
+ anteilige Einzahlungen aus der Veräußerung von Finanzanlagevermögen			0,00	0	0	0	0	0	0
+ anteilige Einzahlungen für sonstige Investitionstätigkeit			0,00	0	0	0	0	0	0
<b>= anteilige Einzahlungen für Investitionstätigkeit</b>			<b>27.942,02</b>	<b>0</b>	<b>0</b>	<b>0</b>	<b>0</b>	<b>0</b>	<b>0</b>
anteilige Ausz. für den Erwerb immaterieller Vermögensgegenstände			0,00	0	0	0	0	0	0
+ anteilige Ausz. Erwerb v. Grundstücken, Gebäuden u. unbewegl. Vermög.			0,00	0	0	0	0	0	0
+ anteilige Auszahlungen für Baumaßnahmen			0,00	0	0	0	0	0	0
+ anteilige Auszahlungen für den Erwerb von übrigem Sachanlagevermögen			16.588,60	0	0	0	0	0	0

## Doppischer Budgetplan 2025

Hauptbudget	10	Öffentliche Sicherheit und Ordnung	
Teilhaushalt	10.04	Umweltamt	verantwortlich: Herr Müller

<u>Teilfinanzhaushalt A. Zahlungsübersicht</u>	Ergebnis 2023	Nachtrag 2024	Ansatz 2025	Ansatz 2026	Ansatz 2027	Ansatz 2028	Ansatz 2029
Muster 10	EUR	EUR	EUR	EUR	EUR	EUR	EUR
	1	2	3	4	5	6	7
+ anteilige Auszahlungen für den Erwerb von Finanzanlagevermögen	0,00	0	0	0	0	0	0
+ anteilige Auszahlungen für Investitionsförderungsmaßnahmen	0,00	0	0	0	0	0	0
+ anteilige Auszahlungen für sonstige Investitionstätigkeit	0,00	0	0	0	0	0	0
<b>= anteilige Auszahlungen für Investitionstätigkeit</b>	<b>16.588,60</b>	<b>0</b>	<b>0</b>	<b>0</b>	<b>0</b>	<b>0</b>	<b>0</b>
<b>= anteiliger Zahlungsmittelsaldo aus Investitionstätigkeit</b>	<b>11.353,42</b>	<b>0</b>	<b>0</b>	<b>0</b>	<b>0</b>	<b>0</b>	<b>0</b>
<b>= anteilig veranschlagter Finanzierungsmittelüberschuss/-bedarf</b>	<b>-5.496.796,44</b>	<b>-6.035.200</b>	<b>-6.528.000</b>	<b>-6.581.500</b>	<b>-6.751.200</b>	<b>-6.955.500</b>	<b>-7.146.600</b>

## Doppischer Budgetplan 2025

Hauptbudget	10	Öffentliche Sicherheit und Ordnung							
Teilhaushalt	10.05	Kreisforstamt	verantwortlich: Herr Wilde						
<u>Teilfinanzhaushalt A. Zahlungsübersicht</u>			Ergebnis 2023	Nachtrag 2024	Ansatz 2025	Ansatz 2026	Ansatz 2027	Ansatz 2028	Ansatz 2029
Muster 10	EUR	EUR	EUR	EUR	EUR	EUR	EUR	EUR	
	1	2	3	4	5	6	7		
anteilige Steuern und ähnliche Abgaben	0,00	0	0	0	0	0	0	0	
+ anteilige Zuwendungen und Umlagen aus laufender Verwaltungstätigkeit	157.744,82	0	12.200	12.200	12.200	12.200	12.200	12.200	
+ anteilige sonstige Transfereinzahlungen	0,00	0	0	0	0	0	0	0	
+ anteilige öffentlich-rechtliche Leistungsentgelte	48.525,16	54.000	60.000	60.000	60.000	60.000	60.000	60.000	
+ anteilige privatrechtliche Leistungsentgelte	70.253,48	109.600	114.500	111.400	102.700	102.700	102.700	102.700	
+ anteilige Kostenerstattungen und Kostenumlagen	45.187,59	325.000	309.400	353.600	312.700	327.700	331.700	331.700	
+ anteilige Zinsen und ähnliche Einzahlungen	0,00	0	0	0	0	0	0	0	
+ anteilige sonst. haushaltswirksame Einz. aus lfd Verwaltungstätigkeit	10.641,45	0	0	0	0	0	0	0	
<b>= anteilige Einzahlungen aus laufender Verwaltungstätigkeit</b>	<b>332.352,50</b>	<b>488.600</b>	<b>496.100</b>	<b>537.200</b>	<b>487.600</b>	<b>502.600</b>	<b>506.600</b>	<b>506.600</b>	
anteilige Personalauszahlungen	1.838.216,63	2.190.300	2.172.400	2.175.600	2.270.600	2.362.700	2.459.100	2.459.100	
+ anteilige Versorgungsauszahlungen	0,00	0	0	0	0	0	0	0	
+ anteilige Auszahlungen für Sach- und Dienstleistungen	177.143,13	279.000	206.100	243.900	198.700	199.700	193.700	193.700	
+ anteilige Zinsen und ähnliche Auszahlungen	0,00	0	0	0	0	0	0	0	
+ anteilige Zuwendungen, Umlagen und sonst. Transferauszahlungen	6.130,00	6.600	6.600	6.900	7.200	7.200	7.200	7.200	
+ sonstige haushaltswirksame Ausz. aus lfd. Verwaltungstätigkeit	71.725,15	94.600	88.100	95.000	88.500	89.500	88.500	88.500	
<b>= anteilige Auszahlungen aus laufender Verwaltungstätigkeit</b>	<b>2.093.214,91</b>	<b>2.570.500</b>	<b>2.473.200</b>	<b>2.521.400</b>	<b>2.565.000</b>	<b>2.659.100</b>	<b>2.748.500</b>	<b>2.748.500</b>	
<b>= anteiliger Zahlungsmittelsaldo aus laufender Verwaltungstätigkeit</b>	<b>-1.760.862,41</b>	<b>-2.081.900</b>	<b>-1.977.100</b>	<b>-1.984.200</b>	<b>-2.077.400</b>	<b>-2.156.500</b>	<b>-2.241.900</b>	<b>-2.241.900</b>	
anteilige Einzahlungen aus Investitionszuwendungen	0,00	0	125.000	125.000	0	0	0	0	
darunter: investive Schlüsselzuweisungen	0,00	0	0	0	0	0	0	0	
+ anteilige Einz. aus Investitionsbeiträgen u. ähnl. Entgelten für Investition	0,00	0	0	0	0	0	0	0	
+ anteilige Einz. aus der Veräußerung immaterieller Vermögensgegenstände	0,00	0	0	0	0	0	0	0	
+ anteilige Einz. Veräußerung v. Grundstücken, Gebäuden u. unbewegl. Vermög.	0,00	0	0	0	0	0	0	0	
+ anteilige Einzahlungen aus der Veräußerung von übrigem Sachanlagevermögen	0,00	0	0	0	0	0	0	0	
+ anteilige Einzahlungen aus der Veräußerung von Finanzanlagevermögen	0,00	0	0	0	0	0	0	0	
+ anteilige Einzahlungen für sonstige Investitionstätigkeit	0,00	0	0	0	0	0	0	0	
<b>= anteilige Einzahlungen für Investitionstätigkeit</b>	<b>0,00</b>	<b>0</b>	<b>125.000</b>	<b>125.000</b>	<b>0</b>	<b>0</b>	<b>0</b>	<b>0</b>	
anteilige Ausz. für den Erwerb immaterieller Vermögensgegenstände	0,00	0	0	0	0	0	0	0	
+ anteilige Ausz. Erwerb v. Grundstücken, Gebäuden u. unbewegl. Vermög.	0,00	0	0	0	0	0	0	0	
+ anteilige Auszahlungen für Baumaßnahmen	0,00	0	0	0	0	0	0	0	
+ anteilige Auszahlungen für den Erwerb von übrigem Sachanlagevermögen	15.197,87	0	125.000	125.000	53.000	0	0	0	

## Doppischer Budgetplan 2025

<b>Hauptbudget</b>	<b>10</b>	<b>Öffentliche Sicherheit und Ordnung</b>						<b>verantwortlich: Herr Wilde</b>	
<b>Teilhaushalt</b>	<b>10.05</b>	<b>Kreisforstamt</b>							
<b><u>Teilfinanzhaushalt A. Zahlungsübersicht</u></b>			Ergebnis 2023	Nachtrag 2024	Ansatz 2025	Ansatz 2026	Ansatz 2027	Ansatz 2028	Ansatz 2029
<b>Muster 10</b>			EUR	EUR	EUR	EUR	EUR	EUR	EUR
			1	2	3	4	5	6	7
+ anteilige Auszahlungen für den Erwerb von Finanzanlagevermögen			0,00	0	0	0	0	0	0
+ anteilige Auszahlungen für Investitionsförderungsmaßnahmen			0,00	0	0	0	0	0	0
+ anteilige Auszahlungen für sonstige Investitionstätigkeit			0,00	0	0	0	0	0	0
<b>= anteilige Auszahlungen für Investitionstätigkeit</b>			<b>15.197,87</b>	<b>0</b>	<b>125.000</b>	<b>125.000</b>	<b>53.000</b>	<b>0</b>	<b>0</b>
<b>= anteiliger Zahlungsmittelsaldo aus Investitionstätigkeit</b>			<b>-15.197,87</b>	<b>0</b>	<b>0</b>	<b>0</b>	<b>-53.000</b>	<b>0</b>	<b>0</b>
<b>= anteilig veranschlagter Finanzierungsmittelüberschuss/-bedarf</b>			<b>-1.776.060,28</b>	<b>-2.081.900</b>	<b>-1.977.100</b>	<b>-1.984.200</b>	<b>-2.130.400</b>	<b>-2.156.500</b>	<b>-2.241.900</b>

## Doppischer Budgetplan 2025

Hauptbudget	10	Öffentliche Sicherheit und Ordnung	
Teilhaushalt	10.06	Brandschutz/Kat.-schutz/Rettungswesen	verantwortlich: Herr Mierisch

<u>Teilfinanzhaushalt A. Zahlungsübersicht</u>	Ergebnis 2023	Nachtrag 2024	Ansatz 2025	Ansatz 2026	Ansatz 2027	Ansatz 2028	Ansatz 2029
Muster 10	EUR	EUR	EUR	EUR	EUR	EUR	EUR
	1	2	3	4	5	6	7
anteilige Steuern und ähnliche Abgaben	0,00	0	0	0	0	0	0
+ anteilige Zuwendungen und Umlagen aus laufender Verwaltungstätigkeit	96.095,83	137.600	219.400	169.400	81.400	81.400	81.400
+ anteilige sonstige Transfereinzahlungen	0,00	0	0	0	0	0	0
+ anteilige öffentlich-rechtliche Leistungsentgelte	35.737.632,90	35.207.000	36.090.200	42.419.500	43.193.400	43.898.800	44.808.700
+ anteilige privatrechtliche Leistungsentgelte	210.657,13	305.000	242.100	247.300	252.600	258.000	263.500
+ anteilige Kostenerstattungen und Kostenumlagen	287.460,51	2.500	36.000	1.500	1.500	1.500	1.500
+ anteilige Zinsen und ähnliche Einzahlungen	0,00	0	0	0	0	0	0
+ anteilige sonst. haushaltswirksame Einz. aus lfd Verwaltungstätigkeit	0,00	30.000	30.000	30.000	30.000	0	0
<b>= anteilige Einzahlungen aus laufender Verwaltungstätigkeit</b>	<b>36.331.846,37</b>	<b>35.682.100</b>	<b>36.617.700</b>	<b>42.867.700</b>	<b>43.558.900</b>	<b>44.239.700</b>	<b>45.155.100</b>
anteilige Personalauszahlungen	1.715.882,76	1.881.900	1.818.700	1.876.800	1.948.200	2.018.300	2.091.000
+ anteilige Versorgungsauszahlungen	0,00	0	0	0	0	0	0
+ anteilige Auszahlungen für Sach- und Dienstleistungen	788.985,58	1.408.400	1.740.200	1.575.400	1.434.100	1.386.800	1.424.300
+ anteilige Zinsen und ähnliche Auszahlungen	0,00	0	0	0	0	0	0
+ anteilige Zuwendungen, Umlagen und sonst. Transferauszahlungen	136.129,32	157.000	215.200	225.200	225.200	225.200	225.200
+ sonstige haushaltswirksame Ausz. aus lfd. Verwaltungstätigkeit	31.056.023,95	33.776.200	36.128.200	38.410.200	39.167.200	39.936.000	40.723.700
<b>= anteilige Auszahlungen aus laufender Verwaltungstätigkeit</b>	<b>33.697.021,61</b>	<b>37.223.500</b>	<b>39.902.300</b>	<b>42.087.600</b>	<b>42.774.700</b>	<b>43.566.300</b>	<b>44.464.200</b>
<b>= anteiliger Zahlungsmittelsaldo aus laufender Verwaltungstätigkeit</b>	<b>2.634.824,76</b>	<b>-1.541.400</b>	<b>-3.284.600</b>	<b>780.100</b>	<b>784.200</b>	<b>673.400</b>	<b>690.900</b>
anteilige Einzahlungen aus Investitionszuwendungen	1.244.087,06	346.000	364.000	160.000	26.000	26.000	0
darunter: investive Schlüsselzuweisungen	0,00	0	0	0	0	0	0
+ anteilige Einz. aus Investitionsbeiträgen u. ähnl. Entgelten für Investition	0,00	0	0	0	0	0	0
+ anteilige Einz. aus der Veräußerung immaterieller Vermögensgegenstände	0,00	0	0	0	0	0	0
+ anteilige Einz. Veräußerung v. Grundstücken, Gebäuden u. unbewegl. Vermög.	0,00	0	0	0	0	0	0
+ anteilige Einzahlungen aus der Veräußerung von übrigem Sachanlagevermögen	2.002,51	61.500	15.000	159.000	139.000	126.000	7.000
+ anteilige Einzahlungen aus der Veräußerung von Finanzanlagevermögen	0,00	0	0	0	0	0	0
+ anteilige Einzahlungen für sonstige Investitionstätigkeit	871,24	0	0	0	0	0	0
<b>= anteilige Einzahlungen für Investitionstätigkeit</b>	<b>1.246.960,81</b>	<b>407.500</b>	<b>379.000</b>	<b>319.000</b>	<b>165.000</b>	<b>152.000</b>	<b>7.000</b>
anteilige Ausz. für den Erwerb immaterieller Vermögensgegenstände	0,00	1.100	10.700	130.000	10.000	10.000	10.000
+ anteilige Ausz. Erwerb v. Grundstücken, Gebäuden u. unbewegl. Vermög.	11.421,97	70.000	0	50.000	0	0	0
+ anteilige Auszahlungen für Baumaßnahmen	2.498.906,48	2.500.000	3.700.000	7.500.000	4.480.000	1.500.000	0
+ anteilige Auszahlungen für den Erwerb von übrigem Sachanlagevermögen	2.743.821,28	3.440.100	4.175.800	2.543.600	4.185.000	3.359.600	3.969.600

## Doppischer Budgetplan 2025

Hauptbudget	10	Öffentliche Sicherheit und Ordnung	
Teilhaushalt	10.06	Brandschutz/Kat.-schutz/Rettungswesen	verantwortlich: Herr Mierisch

<u>Teilfinanzhaushalt A. Zahlungsübersicht</u>	Ergebnis 2023	Nachtrag 2024	Ansatz 2025	Ansatz 2026	Ansatz 2027	Ansatz 2028	Ansatz 2029
Muster 10	EUR	EUR	EUR	EUR	EUR	EUR	EUR
	1	2	3	4	5	6	7
+ anteilige Auszahlungen für den Erwerb von Finanzanlagevermögen	0,00	0	0	0	0	0	0
+ anteilige Auszahlungen für Investitionsförderungsmaßnahmen	269.492,79	323.500	758.400	426.100	990.500	473.000	348.900
+ anteilige Auszahlungen für sonstige Investitionstätigkeit	0,00	0	0	0	0	0	0
<b>= anteilige Auszahlungen für Investitionstätigkeit</b>	<b>5.523.642,52</b>	<b>6.334.700</b>	<b>8.644.900</b>	<b>10.649.700</b>	<b>9.665.500</b>	<b>5.342.600</b>	<b>4.328.500</b>
<b>= anteiliger Zahlungsmittelsaldo aus Investitionstätigkeit</b>	<b>-4.276.681,71</b>	<b>-5.927.200</b>	<b>-8.265.900</b>	<b>-10.330.700</b>	<b>-9.500.500</b>	<b>-5.190.600</b>	<b>-4.321.500</b>
<b>= anteilig veranschlagter Finanzierungsmittelüberschuss/-bedarf</b>	<b>-1.641.856,95</b>	<b>-7.468.600</b>	<b>-11.550.500</b>	<b>-9.550.600</b>	<b>-8.716.300</b>	<b>-4.517.200</b>	<b>-3.630.600</b>

## Doppischer Budgetplan 2025

Hauptbudget	20	Schulen und Sport							
Teilhaushalt	20.01	Schulverwaltung	verantwortlich: Frau Kieschnick						
<u>Teilfinanzhaushalt A. Zahlungsübersicht</u>			Ergebnis 2023	Nachtrag 2024	Ansatz 2025	Ansatz 2026	Ansatz 2027	Ansatz 2028	Ansatz 2029
Muster 10			EUR	EUR	EUR	EUR	EUR	EUR	EUR
			1	2	3	4	5	6	7
anteilige Steuern und ähnliche Abgaben			0,00	0	0	0	0	0	0
+ anteilige Zuwendungen und Umlagen aus laufender Verwaltungstätigkeit			315.458,00	244.000	351.000	396.000	396.000	396.000	396.000
+ anteilige sonstige Transfereinzahlungen			0,00	0	0	0	0	0	0
+ anteilige öffentlich-rechtliche Leistungsentgelte			156,30	300	300	300	300	300	300
+ anteilige privatrechtliche Leistungsentgelte			1.937,20	100	100	100	100	0	0
+ anteilige Kostenerstattungen und Kostenumlagen			12.000,01	0	0	0	0	0	0
+ anteilige Zinsen und ähnliche Einzahlungen			0,00	0	0	0	0	0	0
+ anteilige sonst. haushaltswirksame Einz. aus lfd Verwaltungstätigkeit			400,00	200	200	200	200	200	200
<b>= anteilige Einzahlungen aus laufender Verwaltungstätigkeit</b>			<b>329.951,51</b>	<b>244.600</b>	<b>351.600</b>	<b>396.600</b>	<b>396.600</b>	<b>396.500</b>	<b>396.500</b>
anteilige Personalauszahlungen			1.333.039,71	1.271.000	1.489.200	1.500.900	1.543.300	1.586.700	1.629.800
+ anteilige Versorgungsauszahlungen			0,00	0	0	0	0	0	0
+ anteilige Auszahlungen für Sach- und Dienstleistungen			787.422,14	810.000	1.011.200	1.069.200	1.069.200	1.069.200	1.069.200
+ anteilige Zinsen und ähnliche Auszahlungen			0,00	0	0	0	0	0	0
+ anteilige Zuwendungen, Umlagen und sonst. Transferauszahlungen			164.766,52	295.000	270.000	270.000	280.000	280.000	280.000
+ sonstige haushaltswirksame Ausz. aus lfd. Verwaltungstätigkeit			23.092,89	18.300	30.200	30.200	30.200	30.200	30.200
<b>= anteilige Auszahlungen aus laufender Verwaltungstätigkeit</b>			<b>2.308.321,26</b>	<b>2.394.300</b>	<b>2.800.600</b>	<b>2.870.300</b>	<b>2.922.700</b>	<b>2.966.100</b>	<b>3.009.200</b>
<b>= anteiliger Zahlungsmittelsaldo aus laufender Verwaltungstätigkeit</b>			<b>-1.978.369,75</b>	<b>-2.149.700</b>	<b>-2.449.000</b>	<b>-2.473.700</b>	<b>-2.526.100</b>	<b>-2.569.600</b>	<b>-2.612.700</b>
anteilige Einzahlungen aus Investitionszuwendungen			0,00	0	0	0	0	0	0
darunter: investive Schlüsselzuweisungen			0,00	0	0	0	0	0	0
+ anteilige Einz. aus Investitionsbeiträgen u. ähnl. Entgelten für Investition			0,00	0	0	0	0	0	0
+ anteilige Einz. aus der Veräußerung immaterieller Vermögensgegenstände			0,00	0	0	0	0	0	0
+ anteilige Einz. Veräußerung v. Grundstücken, Gebäuden u. unbewegl. Vermög.			0,00	0	0	0	0	0	0
+ anteilige Einzahlungen aus der Veräußerung von übrigem Sachanlagevermögen			0,00	0	0	0	0	0	0
+ anteilige Einzahlungen aus der Veräußerung von Finanzanlagevermögen			0,00	0	0	0	0	0	0
+ anteilige Einzahlungen für sonstige Investitionstätigkeit			0,00	0	0	0	0	0	0
<b>= anteilige Einzahlungen für Investitionstätigkeit</b>			<b>0,00</b>	<b>0</b>	<b>0</b>	<b>0</b>	<b>0</b>	<b>0</b>	<b>0</b>
anteilige Ausz. für den Erwerb immaterieller Vermögensgegenstände			0,00	0	0	0	0	0	0
+ anteilige Ausz. Erwerb v. Grundstücken, Gebäuden u. unbewegl. Vermög.			0,00	0	0	0	0	0	0
+ anteilige Auszahlungen für Baumaßnahmen			0,00	0	0	0	0	0	0
+ anteilige Auszahlungen für den Erwerb von übrigem Sachanlagevermögen			0,00	0	0	0	0	0	0

## Doppischer Budgetplan 2025

Hauptbudget	20	Schulen und Sport	
Teilhaushalt	20.01	Schulverwaltung	verantwortlich: Frau Kieschnick

<u>Teilfinanzhaushalt A. Zahlungsübersicht</u>	Ergebnis 2023	Nachtrag 2024	Ansatz 2025	Ansatz 2026	Ansatz 2027	Ansatz 2028	Ansatz 2029
Muster 10	EUR	EUR	EUR	EUR	EUR	EUR	EUR
	1	2	3	4	5	6	7
+ anteilige Auszahlungen für den Erwerb von Finanzanlagevermögen	0,00	0	0	0	0	0	0
+ anteilige Auszahlungen für Investitionsförderungsmaßnahmen	0,00	0	0	0	0	0	0
+ anteilige Auszahlungen für sonstige Investitionstätigkeit	0,00	0	0	0	0	0	0
<b>= anteilige Auszahlungen für Investitionstätigkeit</b>	<b>0,00</b>	<b>0</b>	<b>0</b>	<b>0</b>	<b>0</b>	<b>0</b>	<b>0</b>
<b>= anteiliger Zahlungsmittelsaldo aus Investitionstätigkeit</b>	<b>0,00</b>	<b>0</b>	<b>0</b>	<b>0</b>	<b>0</b>	<b>0</b>	<b>0</b>
<b>= anteilig veranschlagter Finanzierungsmittelüberschuss/-bedarf</b>	<b>-1.978.369,75</b>	<b>-2.149.700</b>	<b>-2.449.000</b>	<b>-2.473.700</b>	<b>-2.526.100</b>	<b>-2.569.600</b>	<b>-2.612.700</b>

## Doppischer Budgetplan 2025

Hauptbudget	20	Schulen und Sport							
Teilhaushalt	20.02	Schülerbeförderung						verantwortlich: Frau Kieschnick	
<u>Teilfinanzhaushalt A. Zahlungsübersicht</u>			Ergebnis 2023	Nachtrag 2024	Ansatz 2025	Ansatz 2026	Ansatz 2027	Ansatz 2028	Ansatz 2029
Muster 10			EUR	EUR	EUR	EUR	EUR	EUR	EUR
			1	2	3	4	5	6	7
anteilige Steuern und ähnliche Abgaben			0,00	0	0	0	0	0	0
+ anteilige Zuwendungen und Umlagen aus laufender Verwaltungstätigkeit			3.615.188,00	3.615.000	3.615.000	3.615.000	3.615.000	3.615.000	3.615.000
+ anteilige sonstige Transfereinzahlungen			0,00	0	0	0	0	0	0
+ anteilige öffentlich-rechtliche Leistungsentgelte			314.651,76	160.100	90.100	90.100	90.100	90.100	90.100
+ anteilige privatrechtliche Leistungsentgelte			0,00	0	0	0	0	0	0
+ anteilige Kostenerstattungen und Kostenumlagen			10.887,44	0	0	0	0	0	0
+ anteilige Zinsen und ähnliche Einzahlungen			0,00	0	0	0	0	0	0
+ anteilige sonst. haushaltswirksame Einz. aus lfd Verwaltungstätigkeit			0,00	0	0	0	0	0	0
<b>= anteilige Einzahlungen aus laufender Verwaltungstätigkeit</b>			<b>3.940.727,20</b>	<b>3.775.100</b>	<b>3.705.100</b>	<b>3.705.100</b>	<b>3.705.100</b>	<b>3.705.100</b>	<b>3.705.100</b>
anteilige Personalauszahlungen			224.777,17	281.900	185.800	191.000	195.900	185.900	191.000
+ anteilige Versorgungsauszahlungen			0,00	0	0	0	0	0	0
+ anteilige Auszahlungen für Sach- und Dienstleistungen			14.014.558,13	9.856.500	10.123.000	10.256.500	10.455.800	10.597.400	10.597.400
+ anteilige Zinsen und ähnliche Auszahlungen			0,00	0	0	0	0	0	0
+ anteilige Zuwendungen, Umlagen und sonst. Transferauszahlungen			0,00	0	0	0	0	0	0
+ sonstige haushaltswirksame Ausz. aus lfd. Verwaltungstätigkeit			506,71	1.400	1.400	1.400	1.400	1.400	1.400
<b>= anteilige Auszahlungen aus laufender Verwaltungstätigkeit</b>			<b>14.239.842,01</b>	<b>10.139.800</b>	<b>10.310.200</b>	<b>10.448.900</b>	<b>10.653.100</b>	<b>10.784.700</b>	<b>10.789.800</b>
<b>= anteiliger Zahlungsmittelsaldo aus laufender Verwaltungstätigkeit</b>			<b>-10.299.114,81</b>	<b>-6.364.700</b>	<b>-6.605.100</b>	<b>-6.743.800</b>	<b>-6.948.000</b>	<b>-7.079.600</b>	<b>-7.084.700</b>
anteilige Einzahlungen aus Investitionszuwendungen			0,00	0	0	0	0	0	0
darunter: investive Schlüsselzuweisungen			0,00	0	0	0	0	0	0
+ anteilige Einz. aus Investitionsbeiträgen u. ähnl. Entgelten für Investition			0,00	0	0	0	0	0	0
+ anteilige Einz. aus der Veräußerung immaterieller Vermögensgegenstände			0,00	0	0	0	0	0	0
+ anteilige Einz. Veräußerung v. Grundstücken, Gebäuden u. unbewegl. Vermög.			0,00	0	0	0	0	0	0
+ anteilige Einzahlungen aus der Veräußerung von übrigem Sachanlagevermögen			0,00	0	0	0	0	0	0
+ anteilige Einzahlungen aus der Veräußerung von Finanzanlagevermögen			0,00	0	0	0	0	0	0
+ anteilige Einzahlungen für sonstige Investitionstätigkeit			0,00	0	0	0	0	0	0
<b>= anteilige Einzahlungen für Investitionstätigkeit</b>			<b>0,00</b>	<b>0</b>	<b>0</b>	<b>0</b>	<b>0</b>	<b>0</b>	<b>0</b>
anteilige Ausz. für den Erwerb immaterieller Vermögensgegenstände			0,00	0	0	0	0	0	0
+ anteilige Ausz. Erwerb v. Grundstücken, Gebäuden u. unbewegl. Vermög.			0,00	0	0	0	0	0	0
+ anteilige Auszahlungen für Baumaßnahmen			0,00	0	0	0	0	0	0
+ anteilige Auszahlungen für den Erwerb von übrigem Sachanlagevermögen			0,00	0	0	0	0	0	0

## Doppischer Budgetplan 2025

Hauptbudget	20	Schulen und Sport	
Teilhaushalt	20.02	Schülerbeförderung	verantwortlich: Frau Kieschnick

<u>Teilfinanzhaushalt A. Zahlungsübersicht</u>	Ergebnis 2023	Nachtrag 2024	Ansatz 2025	Ansatz 2026	Ansatz 2027	Ansatz 2028	Ansatz 2029
Muster 10	EUR	EUR	EUR	EUR	EUR	EUR	EUR
	1	2	3	4	5	6	7
+ anteilige Auszahlungen für den Erwerb von Finanzanlagevermögen	0,00	0	0	0	0	0	0
+ anteilige Auszahlungen für Investitionsförderungsmaßnahmen	0,00	0	0	0	0	0	0
+ anteilige Auszahlungen für sonstige Investitionstätigkeit	0,00	0	0	0	0	0	0
<b>= anteilige Auszahlungen für Investitionstätigkeit</b>	<b>0,00</b>	<b>0</b>	<b>0</b>	<b>0</b>	<b>0</b>	<b>0</b>	<b>0</b>
<b>= anteiliger Zahlungsmittelsaldo aus Investitionstätigkeit</b>	<b>0,00</b>	<b>0</b>	<b>0</b>	<b>0</b>	<b>0</b>	<b>0</b>	<b>0</b>
<b>= anteilig veranschlagter Finanzierungsmittelüberschuss/-bedarf</b>	<b>-10.299.114,81</b>	<b>-6.364.700</b>	<b>-6.605.100</b>	<b>-6.743.800</b>	<b>-6.948.000</b>	<b>-7.079.600</b>	<b>-7.084.700</b>

## Doppischer Budgetplan 2025

Hauptbudget	20	Schulen und Sport							
Teilhaushalt	20.03	Gymnasien	verantwortlich: Frau Kieschnick						
<u>Teilfinanzhaushalt A. Zahlungsübersicht</u>	Ergebnis 2023	Nachtrag 2024	Ansatz 2025	Ansatz 2026	Ansatz 2027	Ansatz 2028	Ansatz 2029		
Muster 10	EUR	EUR	EUR	EUR	EUR	EUR	EUR	EUR	EUR
	1	2	3	4	5	6	7		
anteilige Steuern und ähnliche Abgaben	0,00	0	0	0	0	0	0	0	0
+ anteilige Zuwendungen und Umlagen aus laufender Verwaltungstätigkeit	1.042.647,15	1.024.400	1.220.800	1.434.300	445.600	258.600	258.600	258.600	258.600
+ anteilige sonstige Transfereinzahlungen	0,00	0	0	0	0	0	0	0	0
+ anteilige öffentlich-rechtliche Leistungsentgelte	348,10	1.100	900	900	900	900	900	900	900
+ anteilige privatrechtliche Leistungsentgelte	156.597,77	56.800	64.500	64.500	64.500	64.500	64.500	64.500	64.500
+ anteilige Kostenerstattungen und Kostenumlagen	0,00	0	0	0	0	0	0	0	0
+ anteilige Zinsen und ähnliche Einzahlungen	0,00	0	0	0	0	0	0	0	0
+ anteilige sonst. haushaltswirksame Einz. aus lfd Verwaltungstätigkeit	0,00	0	0	0	0	0	0	0	0
<b>= anteilige Einzahlungen aus laufender Verwaltungstätigkeit</b>	<b>1.199.593,02</b>	<b>1.082.300</b>	<b>1.286.200</b>	<b>1.499.700</b>	<b>511.000</b>	<b>324.000</b>	<b>324.000</b>	<b>324.000</b>	<b>324.000</b>
anteilige Personalauszahlungen	744.404,68	765.400	786.100	810.200	833.000	856.300	879.400	879.400	879.400
+ anteilige Versorgungsauszahlungen	0,00	0	0	0	0	0	0	0	0
+ anteilige Auszahlungen für Sach- und Dienstleistungen	3.473.366,20	5.305.400	5.598.600	5.964.400	4.960.100	4.512.400	4.452.200	4.452.200	4.452.200
+ anteilige Zinsen und ähnliche Auszahlungen	0,00	0	0	0	0	0	0	0	0
+ anteilige Zuwendungen, Umlagen und sonst. Transferauszahlungen	71.268,17	18.500	19.600	20.000	20.000	20.000	20.000	20.000	20.000
+ sonstige haushaltswirksame Ausz. aus lfd. Verwaltungstätigkeit	49.402,80	70.100	82.600	82.700	82.900	82.900	83.100	83.100	83.100
<b>= anteilige Auszahlungen aus laufender Verwaltungstätigkeit</b>	<b>4.338.441,85</b>	<b>6.159.400</b>	<b>6.486.900</b>	<b>6.877.300</b>	<b>5.896.000</b>	<b>5.471.600</b>	<b>5.434.700</b>	<b>5.434.700</b>	<b>5.434.700</b>
<b>= anteiliger Zahlungsmittelsaldo aus laufender Verwaltungstätigkeit</b>	<b>-3.138.848,83</b>	<b>-5.077.100</b>	<b>-5.200.700</b>	<b>-5.377.600</b>	<b>-5.385.000</b>	<b>-5.147.600</b>	<b>-5.110.700</b>	<b>-5.110.700</b>	<b>-5.110.700</b>
anteilige Einzahlungen aus Investitionszuwendungen	193.794,23	0	375.000	2.657.000	0	3.127.500	4.875.000	4.875.000	4.875.000
darunter: investive Schlüsselzuweisungen	0,00	0	0	0	0	0	0	0	0
+ anteilige Einz. aus Investitionsbeiträgen u. ähnl. Entgelten für Investition	0,00	0	0	0	0	0	0	0	0
+ anteilige Einz. aus der Veräußerung immaterieller Vermögensgegenstände	0,00	0	0	0	0	0	0	0	0
+ anteilige Einz. Veräußerung v. Grundstücken, Gebäuden u. unbewegl. Vermög.	0,00	0	0	0	0	0	0	0	0
+ anteilige Einzahlungen aus der Veräußerung von übrigem Sachanlagevermögen	0,00	0	0	0	0	0	0	0	0
+ anteilige Einzahlungen aus der Veräußerung von Finanzanlagevermögen	0,00	0	0	0	0	0	0	0	0
+ anteilige Einzahlungen für sonstige Investitionstätigkeit	0,00	0	0	0	0	0	0	0	0
<b>= anteilige Einzahlungen für Investitionstätigkeit</b>	<b>193.794,23</b>	<b>0</b>	<b>375.000</b>	<b>2.657.000</b>	<b>0</b>	<b>3.127.500</b>	<b>4.875.000</b>	<b>4.875.000</b>	<b>4.875.000</b>
anteilige Ausz. für den Erwerb immaterieller Vermögensgegenstände	1.247,00	3.000	0	0	2.000	2.000	2.000	2.000	2.000
+ anteilige Ausz. Erwerb v. Grundstücken, Gebäuden u. unbewegl. Vermög.	0,00	0	0	0	0	0	0	0	0
+ anteilige Auszahlungen für Baumaßnahmen	10.567,88	0	700.000	2.847.500	570.000	3.800.000	6.000.000	6.000.000	6.000.000
+ anteilige Auszahlungen für den Erwerb von übrigem Sachanlagevermögen	266.890,52	96.000	0	0	65.000	65.000	65.000	65.000	65.000

## Doppischer Budgetplan 2025

<b>Hauptbudget</b>	20	<b>Schulen und Sport</b>							
<b>Teilhaushalt</b>	20.03	<b>Gymnasien</b>	<b>verantwortlich: Frau Kieschnick</b>						
<b>Teilfinanzhaushalt A. Zahlungsübersicht</b>			Ergebnis 2023	Nachtrag 2024	Ansatz 2025	Ansatz 2026	Ansatz 2027	Ansatz 2028	Ansatz 2029
<b>Muster 10</b>			EUR	EUR	EUR	EUR	EUR	EUR	EUR
			1	2	3	4	5	6	7
+ anteilige Auszahlungen für den Erwerb von Finanzanlagevermögen			0,00	0	0	0	0	0	0
+ anteilige Auszahlungen für Investitionsförderungsmaßnahmen			0,00	0	0	0	0	0	0
+ anteilige Auszahlungen für sonstige Investitionstätigkeit			0,00	0	0	0	0	0	0
<b>= anteilige Auszahlungen für Investitionstätigkeit</b>			<b>278.705,40</b>	<b>99.000</b>	<b>700.000</b>	<b>2.847.500</b>	<b>637.000</b>	<b>3.867.000</b>	<b>6.067.000</b>
<b>= anteiliger Zahlungsmittelsaldo aus Investitionstätigkeit</b>			<b>-84.911,17</b>	<b>-99.000</b>	<b>-325.000</b>	<b>-190.500</b>	<b>-637.000</b>	<b>-739.500</b>	<b>-1.192.000</b>
<b>= anteilig veranschlagter Finanzierungsmittelüberschuss/-bedarf</b>			<b>-3.223.760,00</b>	<b>-5.176.100</b>	<b>-5.525.700</b>	<b>-5.568.100</b>	<b>-6.022.000</b>	<b>-5.887.100</b>	<b>-6.302.700</b>

## Doppischer Budgetplan 2025

Hauptbudget	20	Schulen und Sport								
Teilhaushalt	20.04	Berufliche Schulzentren								verantwortlich: Frau Kieschnick
<u>Teilfinanzhaushalt A. Zahlungsübersicht</u>			Ergebnis 2023	Nachtrag 2024	Ansatz 2025	Ansatz 2026	Ansatz 2027	Ansatz 2028	Ansatz 2029	
<u>Muster 10</u>			EUR	EUR	EUR	EUR	EUR	EUR	EUR	
			1	2	3	4	5	6	7	
anteilige Steuern und ähnliche Abgaben			0,00	0	0	0	0	0	0	
+ anteilige Zuwendungen und Umlagen aus laufender Verwaltungstätigkeit			1.852.293,40	1.161.000	3.809.600	2.084.700	2.471.300	2.326.300	2.139.300	
+ anteilige sonstige Transfereinzahlungen			0,00	0	0	0	0	0	0	
+ anteilige öffentlich-rechtliche Leistungsentgelte			424,10	500	400	400	400	400	400	
+ anteilige privatrechtliche Leistungsentgelte			208.888,99	151.700	151.000	151.000	151.000	151.000	151.000	
+ anteilige Kostenerstattungen und Kostenumlagen			0,00	100	100	0	0	0	0	
+ anteilige Zinsen und ähnliche Einzahlungen			0,00	0	0	0	0	0	0	
+ anteilige sonst. haushaltswirksame Einz. aus lfd Verwaltungstätigkeit			0,00	0	0	0	0	0	0	
<b>= anteilige Einzahlungen aus laufender Verwaltungstätigkeit</b>			<b>2.061.606,49</b>	<b>1.313.300</b>	<b>3.961.100</b>	<b>2.236.100</b>	<b>2.622.700</b>	<b>2.477.700</b>	<b>2.290.700</b>	
anteilige Personalauszahlungen			1.338.760,52	1.271.300	1.389.400	1.475.200	1.520.100	1.516.700	1.554.100	
+ anteilige Versorgungsauszahlungen			0,00	0	0	0	0	0	0	
+ anteilige Auszahlungen für Sach- und Dienstleistungen			2.967.437,08	4.653.200	7.686.300	5.862.200	7.230.710	6.694.410	6.510.610	
+ anteilige Zinsen und ähnliche Auszahlungen			0,00	0	0	0	0	0	0	
+ anteilige Zuwendungen, Umlagen und sonst. Transferauszahlungen			11.830,78	0	0	0	0	0	0	
+ sonstige haushaltswirksame Ausz. aus lfd. Verwaltungstätigkeit			156.753,86	173.400	103.300	104.600	105.400	104.600	104.500	
<b>= anteilige Auszahlungen aus laufender Verwaltungstätigkeit</b>			<b>4.474.782,24</b>	<b>6.097.900</b>	<b>9.179.000</b>	<b>7.442.000</b>	<b>8.856.210</b>	<b>8.315.710</b>	<b>8.169.210</b>	
<b>= anteiliger Zahlungsmittelsaldo aus laufender Verwaltungstätigkeit</b>			<b>-2.413.175,75</b>	<b>-4.784.600</b>	<b>-5.217.900</b>	<b>-5.205.900</b>	<b>-6.233.510</b>	<b>-5.838.010</b>	<b>-5.878.510</b>	
anteilige Einzahlungen aus Investitionszuwendungen			1.452.866,96	1.425.000	7.914.300	3.872.500	750.000	0	0	
darunter: investive Schlüsselzuweisungen			0,00	0	0	0	0	0	0	
+ anteilige Einz. aus Investitionsbeiträgen u. ähnl. Entgelten für Investition			0,00	0	0	0	0	0	0	
+ anteilige Einz. aus der Veräußerung immaterieller Vermögensgegenstände			0,00	0	0	0	0	0	0	
+ anteilige Einz. Veräußerung v. Grundstücken, Gebäuden u. unbewegl. Vermög.			0,00	0	0	0	0	0	0	
+ anteilige Einzahlungen aus der Veräußerung von übrigem Sachanlagevermögen			0,00	0	0	0	0	0	0	
+ anteilige Einzahlungen aus der Veräußerung von Finanzanlagevermögen			0,00	0	0	0	0	0	0	
+ anteilige Einzahlungen für sonstige Investitionstätigkeit			0,00	0	0	0	0	0	0	
<b>= anteilige Einzahlungen für Investitionstätigkeit</b>			<b>1.452.866,96</b>	<b>1.425.000</b>	<b>7.914.300</b>	<b>3.872.500</b>	<b>750.000</b>	<b>0</b>	<b>0</b>	
anteilige Ausz. für den Erwerb immaterieller Vermögensgegenstände			2.927,88	8.500	3.800	0	4.500	4.500	4.500	
+ anteilige Ausz. Erwerb v. Grundstücken, Gebäuden u. unbewegl. Vermög.			0,00	0	0	0	0	0	0	
+ anteilige Auszahlungen für Baumaßnahmen			1.174.372,77	1.500.000	4.103.700	4.170.600	1.000.000	0	0	
+ anteilige Auszahlungen für den Erwerb von übrigem Sachanlagevermögen			362.910,50	117.300	4.081.800	0	86.300	81.300	81.300	

## Doppischer Budgetplan 2025

Hauptbudget	20	Schulen und Sport	
Teilhaushalt	20.04	Berufliche Schulzentren	verantwortlich: Frau Kieschnick

<u>Teilfinanzhaushalt A. Zahlungsübersicht</u>	Ergebnis 2023	Nachtrag 2024	Ansatz 2025	Ansatz 2026	Ansatz 2027	Ansatz 2028	Ansatz 2029
Muster 10	EUR	EUR	EUR	EUR	EUR	EUR	EUR
	1	2	3	4	5	6	7
+ anteilige Auszahlungen für den Erwerb von Finanzanlagevermögen	0,00	0	0	0	0	0	0
+ anteilige Auszahlungen für Investitionsförderungsmaßnahmen	0,00	0	0	0	0	0	0
+ anteilige Auszahlungen für sonstige Investitionstätigkeit	0,00	0	0	0	0	0	0
<b>= anteilige Auszahlungen für Investitionstätigkeit</b>	<b>1.540.211,15</b>	<b>1.625.800</b>	<b>8.189.300</b>	<b>4.170.600</b>	<b>1.090.800</b>	<b>85.800</b>	<b>85.800</b>
<b>= anteiliger Zahlungsmittelsaldo aus Investitionstätigkeit</b>	<b>-87.344,19</b>	<b>-200.800</b>	<b>-275.000</b>	<b>-298.100</b>	<b>-340.800</b>	<b>-85.800</b>	<b>-85.800</b>
<b>= anteilig veranschlagter Finanzierungsmittelüberschuss/-bedarf</b>	<b>-2.500.519,94</b>	<b>-4.985.400</b>	<b>-5.492.900</b>	<b>-5.504.000</b>	<b>-6.574.310</b>	<b>-5.923.810</b>	<b>-5.964.310</b>

## Doppischer Budgetplan 2025

Hauptbudget	20	Schulen und Sport	
Teilhaushalt	20.05	Förderschulen	verantwortlich: Frau Kieschnick

<u>Teilfinanzhaushalt A. Zahlungsübersicht</u> Muster 10	Ergebnis 2023	Nachtrag 2024	Ansatz 2025	Ansatz 2026	Ansatz 2027	Ansatz 2028	Ansatz 2029
	EUR	EUR	EUR	EUR	EUR	EUR	EUR
	1	2	3	4	5	6	7
anteilige Steuern und ähnliche Abgaben	0,00	0	0	0	0	0	0
+ anteilige Zuwendungen und Umlagen aus laufender Verwaltungstätigkeit	904.396,05	701.600	554.200	878.200	534.300	535.300	536.300
+ anteilige sonstige Transfereinzahlungen	0,00	0	0	0	0	0	0
+ anteilige öffentlich-rechtliche Leistungsentgelte	0,00	0	0	0	0	0	0
+ anteilige privatrechtliche Leistungsentgelte	177.228,26	155.500	143.700	143.700	143.700	143.700	143.700
+ anteilige Kostenerstattungen und Kostenumlagen	0,00	5.400	0	0	0	0	0
+ anteilige Zinsen und ähnliche Einzahlungen	0,00	0	0	0	0	0	0
+ anteilige sonst. haushaltswirksame Einz. aus lfd Verwaltungstätigkeit	0,00	0	0	0	0	0	0
<b>= anteilige Einzahlungen aus laufender Verwaltungstätigkeit</b>	<b>1.081.624,31</b>	<b>862.500</b>	<b>697.900</b>	<b>1.021.900</b>	<b>678.000</b>	<b>679.000</b>	<b>680.000</b>
anteilige Personalauszahlungen	1.119.407,13	1.102.600	1.203.400	1.240.500	1.274.100	1.311.200	1.346.300
+ anteilige Versorgungsauszahlungen	0,00	0	0	0	0	0	0
+ anteilige Auszahlungen für Sach- und Dienstleistungen	2.260.028,53	2.731.000	2.910.400	3.361.100	2.818.400	2.965.300	3.093.800
+ anteilige Zinsen und ähnliche Auszahlungen	0,00	0	0	0	0	0	0
+ anteilige Zuwendungen, Umlagen und sonst. Transferauszahlungen	333.725,41	261.600	307.100	313.100	319.300	325.900	512.800
+ sonstige haushaltswirksame Ausz. aus lfd. Verwaltungstätigkeit	58.799,11	136.400	122.000	123.200	149.250	125.550	126.100
<b>= anteilige Auszahlungen aus laufender Verwaltungstätigkeit</b>	<b>3.771.960,18</b>	<b>4.231.600</b>	<b>4.542.900</b>	<b>5.037.900</b>	<b>4.561.050</b>	<b>4.727.950</b>	<b>5.079.000</b>
<b>= anteiliger Zahlungsmittelsaldo aus laufender Verwaltungstätigkeit</b>	<b>-2.690.335,87</b>	<b>-3.369.100</b>	<b>-3.845.000</b>	<b>-4.016.000</b>	<b>-3.883.050</b>	<b>-4.048.950</b>	<b>-4.399.000</b>
anteilige Einzahlungen aus Investitionszuwendungen	178.167,56	486.000	595.000	1.200.000	1.325.000	5.475.000	4.500.000
darunter: investive Schlüsselzuweisungen	0,00	0	0	0	0	0	0
+ anteilige Einz. aus Investitionsbeiträgen u. ähnl. Entgelten für Investition	0,00	0	0	0	0	0	0
+ anteilige Einz. aus der Veräußerung immaterieller Vermögensgegenstände	0,00	0	0	0	0	0	0
+ anteilige Einz. Veräußerung v. Grundstücken, Gebäuden u. unbewegl. Vermög.	0,00	0	0	0	0	0	0
+ anteilige Einzahlungen aus der Veräußerung von übrigem Sachanlagevermögen	0,00	0	0	0	0	0	0
+ anteilige Einzahlungen aus der Veräußerung von Finanzanlagevermögen	0,00	0	0	0	0	0	0
+ anteilige Einzahlungen für sonstige Investitionstätigkeit	0,00	0	0	0	0	0	0
<b>= anteilige Einzahlungen für Investitionstätigkeit</b>	<b>178.167,56</b>	<b>486.000</b>	<b>595.000</b>	<b>1.200.000</b>	<b>1.325.000</b>	<b>5.475.000</b>	<b>4.500.000</b>
anteilige Ausz. für den Erwerb immaterieller Vermögensgegenstände	0,00	3.000	0	0	1.000	1.000	1.000
+ anteilige Ausz. Erwerb v. Grundstücken, Gebäuden u. unbewegl. Vermög.	0,00	0	0	0	0	0	0
+ anteilige Auszahlungen für Baumaßnahmen	21.435,26	795.000	952.000	2.000.000	1.500.000	6.600.000	6.000.000
+ anteilige Auszahlungen für den Erwerb von übrigem Sachanlagevermögen	185.164,48	57.000	0	0	59.000	59.000	59.000

## Doppischer Budgetplan 2025

Hauptbudget	20	Schulen und Sport	
Teilhaushalt	20.05	Förderschulen	verantwortlich: Frau Kieschnick

<u>Teilfinanzhaushalt A. Zahlungsübersicht</u>	Ergebnis 2023	Nachtrag 2024	Ansatz 2025	Ansatz 2026	Ansatz 2027	Ansatz 2028	Ansatz 2029
Muster 10	EUR	EUR	EUR	EUR	EUR	EUR	EUR
	1	2	3	4	5	6	7
+ anteilige Auszahlungen für den Erwerb von Finanzanlagevermögen	0,00	0	0	0	0	0	0
+ anteilige Auszahlungen für Investitionsförderungsmaßnahmen	0,00	0	0	0	0	0	0
+ anteilige Auszahlungen für sonstige Investitionstätigkeit	0,00	0	0	0	0	0	0
<b>= anteilige Auszahlungen für Investitionstätigkeit</b>	<b>206.599,74</b>	<b>855.000</b>	<b>952.000</b>	<b>2.000.000</b>	<b>1.560.000</b>	<b>6.660.000</b>	<b>6.060.000</b>
<b>= anteiliger Zahlungsmittelsaldo aus Investitionstätigkeit</b>	<b>-28.432,18</b>	<b>-369.000</b>	<b>-357.000</b>	<b>-800.000</b>	<b>-235.000</b>	<b>-1.185.000</b>	<b>-1.560.000</b>
<b>= anteilig veranschlagter Finanzierungsmittelüberschuss/-bedarf</b>	<b>-2.718.768,05</b>	<b>-3.738.100</b>	<b>-4.202.000</b>	<b>-4.816.000</b>	<b>-4.118.050</b>	<b>-5.233.950</b>	<b>-5.959.000</b>

## Doppischer Budgetplan 2025

Hauptbudget	30	Kultur	
Teilhaushalt	30.01	Kultur	verantwortlich: Landrat, Herr Dr. Meyer

<u>Teilfinanzhaushalt A. Zahlungsübersicht</u>	Ergebnis 2023	Nachtrag 2024	Ansatz 2025	Ansatz 2026	Ansatz 2027	Ansatz 2028	Ansatz 2029
Muster 10	EUR	EUR	EUR	EUR	EUR	EUR	EUR
	1	2	3	4	5	6	7
anteilige Steuern und ähnliche Abgaben	0,00	0	0	0	0	0	0
+ anteilige Zuwendungen und Umlagen aus laufender Verwaltungstätigkeit	0,00	0	0	0	0	0	0
+ anteilige sonstige Transfereinzahlungen	0,00	0	0	0	0	0	0
+ anteilige öffentlich-rechtliche Leistungsentgelte	0,00	0	0	0	0	0	0
+ anteilige privatrechtliche Leistungsentgelte	0,00	0	0	0	0	0	0
+ anteilige Kostenerstattungen und Kostenumlagen	574.974,38	444.400	0	0	0	0	0
+ anteilige Zinsen und ähnliche Einzahlungen	0,00	0	0	0	0	0	0
+ anteilige sonst. haushaltswirksame Einz. aus lfd Verwaltungstätigkeit	0,00	0	0	0	0	0	0
<b>= anteilige Einzahlungen aus laufender Verwaltungstätigkeit</b>	<b>574.974,38</b>	<b>444.400</b>	<b>0</b>	<b>0</b>	<b>0</b>	<b>0</b>	<b>0</b>
anteilige Personalauszahlungen	564.392,96	558.300	0	0	0	0	0
+ anteilige Versorgungsauszahlungen	0,00	0	0	0	0	0	0
+ anteilige Auszahlungen für Sach- und Dienstleistungen	0,00	1.700	0	0	0	0	0
+ anteilige Zinsen und ähnliche Auszahlungen	0,00	0	0	0	0	0	0
+ anteilige Zuwendungen, Umlagen und sonst. Transferauszahlungen	0,00	0	0	0	0	0	0
+ sonstige haushaltswirksame Ausz. aus lfd. Verwaltungstätigkeit	1.097,11	3.800	0	0	0	0	0
<b>= anteilige Auszahlungen aus laufender Verwaltungstätigkeit</b>	<b>565.490,07</b>	<b>563.800</b>	<b>0</b>	<b>0</b>	<b>0</b>	<b>0</b>	<b>0</b>
<b>= anteiliger Zahlungsmittelsaldo aus laufender Verwaltungstätigkeit</b>	<b>9.484,31</b>	<b>-119.400</b>	<b>0</b>	<b>0</b>	<b>0</b>	<b>0</b>	<b>0</b>
anteilige Einzahlungen aus Investitionszuwendungen	0,00	0	0	0	0	0	0
darunter: investive Schlüsselzuweisungen	0,00	0	0	0	0	0	0
+ anteilige Einz. aus Investitionsbeiträgen u. ähnl. Entgelten für Investition	0,00	0	0	0	0	0	0
+ anteilige Einz. aus der Veräußerung immaterieller Vermögensgegenstände	0,00	0	0	0	0	0	0
+ anteilige Einz. Veräußerung v. Grundstücken, Gebäuden u. unbewegl. Vermög.	0,00	0	0	0	0	0	0
+ anteilige Einzahlungen aus der Veräußerung von übrigem Sachanlagevermögen	0,00	0	0	0	0	0	0
+ anteilige Einzahlungen aus der Veräußerung von Finanzanlagevermögen	0,00	0	0	0	0	0	0
+ anteilige Einzahlungen für sonstige Investitionstätigkeit	0,00	0	0	0	0	0	0
<b>= anteilige Einzahlungen für Investitionstätigkeit</b>	<b>0,00</b>	<b>0</b>	<b>0</b>	<b>0</b>	<b>0</b>	<b>0</b>	<b>0</b>
anteilige Ausz. für den Erwerb immaterieller Vermögensgegenstände	0,00	0	0	0	0	0	0
+ anteilige Ausz. Erwerb v. Grundstücken, Gebäuden u. unbewegl. Vermög.	0,00	0	0	0	0	0	0
+ anteilige Auszahlungen für Baumaßnahmen	0,00	0	0	0	0	0	0
+ anteilige Auszahlungen für den Erwerb von übrigem Sachanlagevermögen	0,00	0	0	0	0	0	0

## Doppischer Budgetplan 2025

Hauptbudget	30	Kultur	
Teilhaushalt	30.01	Kultur	verantwortlich: Landrat, Herr Dr. Meyer

<u>Teilfinanzhaushalt A. Zahlungsübersicht</u>	Ergebnis 2023	Nachtrag 2024	Ansatz 2025	Ansatz 2026	Ansatz 2027	Ansatz 2028	Ansatz 2029
Muster 10	EUR	EUR	EUR	EUR	EUR	EUR	EUR
	1	2	3	4	5	6	7
+ anteilige Auszahlungen für den Erwerb von Finanzanlagevermögen	0,00	0	0	0	0	0	0
+ anteilige Auszahlungen für Investitionsförderungsmaßnahmen	0,00	0	0	0	0	0	0
+ anteilige Auszahlungen für sonstige Investitionstätigkeit	0,00	0	0	0	0	0	0
<b>= anteilige Auszahlungen für Investitionstätigkeit</b>	<b>0,00</b>	<b>0</b>	<b>0</b>	<b>0</b>	<b>0</b>	<b>0</b>	<b>0</b>
<b>= anteiliger Zahlungsmittelsaldo aus Investitionstätigkeit</b>	<b>0,00</b>	<b>0</b>	<b>0</b>	<b>0</b>	<b>0</b>	<b>0</b>	<b>0</b>
<b>= anteilig veranschlagter Finanzierungsmittelüberschuss/-bedarf</b>	<b>9.484,31</b>	<b>-119.400</b>	<b>0</b>	<b>0</b>	<b>0</b>	<b>0</b>	<b>0</b>

## Doppischer Budgetplan 2025

Hauptbudget	41	Soziales							
Teilhaushalt	41.01	Sozialamt	verantwortlich: Frau Rösler						
<u>Teilfinanzhaushalt A. Zahlungsübersicht</u>			Ergebnis 2023	Nachtrag 2024	Ansatz 2025	Ansatz 2026	Ansatz 2027	Ansatz 2028	Ansatz 2029
Muster 10	EUR	EUR	EUR	EUR	EUR	EUR	EUR	EUR	EUR
	1	2	3	4	5	6	7	7	7
anteilige Steuern und ähnliche Abgaben	0,00	0	0	0	0	0	0	0	0
+ anteilige Zuwendungen und Umlagen aus laufender Verwaltungstätigkeit	0,00	0	0	0	0	0	0	0	0
+ anteilige sonstige Transfereinzahlungen	1.181.184,84	1.338.000	1.351.200	1.392.500	1.435.100	1.478.800	1.524.200	1.524.200	1.524.200
+ anteilige öffentlich-rechtliche Leistungsentgelte	534,80	500	600	600	600	600	600	600	600
+ anteilige privatrechtliche Leistungsentgelte	0,00	0	0	0	0	0	0	0	0
+ anteilige Kostenerstattungen und Kostenumlagen	13.147.389,86	15.256.000	17.807.100	20.390.300	21.002.000	21.578.000	22.280.900	22.280.900	22.280.900
+ anteilige Zinsen und ähnliche Einzahlungen	0,00	0	0	0	0	0	0	0	0
+ anteilige sonst. haushaltswirksame Einz. aus lfd Verwaltungstätigkeit	0,00	500	0	0	0	0	0	0	0
<b>= anteilige Einzahlungen aus laufender Verwaltungstätigkeit</b>	<b>14.329.109,50</b>	<b>16.595.000</b>	<b>19.158.900</b>	<b>21.783.400</b>	<b>22.437.700</b>	<b>23.057.400</b>	<b>23.805.700</b>	<b>23.805.700</b>	<b>23.805.700</b>
anteilige Personalauszahlungen	5.606.937,50	5.965.200	6.088.900	6.285.700	6.502.700	6.677.800	6.825.000	6.825.000	6.825.000
+ anteilige Versorgungsauszahlungen	0,00	0	0	0	0	0	0	0	0
+ anteilige Auszahlungen für Sach- und Dienstleistungen	566.039,52	583.100	692.600	712.700	733.700	755.300	777.500	777.500	777.500
+ anteilige Zinsen und ähnliche Auszahlungen	0,00	0	0	0	0	0	0	0	0
+ anteilige Zuwendungen, Umlagen und sonst. Transferauszahlungen	42.618.418,25	52.748.500	61.646.650	69.152.000	71.246.400	73.404.600	75.628.500	75.628.500	75.628.500
+ sonstige haushaltswirksame Ausz. aus lfd. Verwaltungstätigkeit	216.503,44	233.400	241.700	247.600	254.900	261.300	269.200	269.200	269.200
<b>= anteilige Auszahlungen aus laufender Verwaltungstätigkeit</b>	<b>49.007.898,71</b>	<b>59.530.200</b>	<b>68.669.850</b>	<b>76.398.000</b>	<b>78.737.700</b>	<b>81.099.000</b>	<b>83.500.200</b>	<b>83.500.200</b>	<b>83.500.200</b>
<b>= anteiliger Zahlungsmittelsaldo aus laufender Verwaltungstätigkeit</b>	<b>-34.678.789,21</b>	<b>-42.935.200</b>	<b>-49.510.950</b>	<b>-54.614.600</b>	<b>-56.300.000</b>	<b>-58.041.600</b>	<b>-59.694.500</b>	<b>-59.694.500</b>	<b>-59.694.500</b>
anteilige Einzahlungen aus Investitionszuwendungen	0,00	0	0	0	0	0	0	0	0
darunter: investive Schlüsselzuweisungen	0,00	0	0	0	0	0	0	0	0
+ anteilige Einz. aus Investitionsbeiträgen u. ähnl. Entgelten für Investition	0,00	0	0	0	0	0	0	0	0
+ anteilige Einz. aus der Veräußerung immaterieller Vermögensgegenstände	0,00	0	0	0	0	0	0	0	0
+ anteilige Einz. Veräußerung v. Grundstücken, Gebäuden u. unbewegl. Vermög.	0,00	0	0	0	0	0	0	0	0
+ anteilige Einzahlungen aus der Veräußerung von übrigem Sachanlagevermögen	0,00	0	0	0	0	0	0	0	0
+ anteilige Einzahlungen aus der Veräußerung von Finanzanlagevermögen	0,00	0	0	0	0	0	0	0	0
+ anteilige Einzahlungen für sonstige Investitionstätigkeit	0,00	0	0	0	0	0	0	0	0
<b>= anteilige Einzahlungen für Investitionstätigkeit</b>	<b>0,00</b>	<b>0</b>	<b>0</b>	<b>0</b>	<b>0</b>	<b>0</b>	<b>0</b>	<b>0</b>	<b>0</b>
anteilige Ausz. für den Erwerb immaterieller Vermögensgegenstände	0,00	0	0	0	0	0	0	0	0
+ anteilige Ausz. Erwerb v. Grundstücken, Gebäuden u. unbewegl. Vermög.	0,00	0	0	0	0	0	0	0	0
+ anteilige Auszahlungen für Baumaßnahmen	0,00	0	0	0	0	0	0	0	0
+ anteilige Auszahlungen für den Erwerb von übrigem Sachanlagevermögen	0,00	0	0	0	0	0	0	0	0

## Doppischer Budgetplan 2025

Hauptbudget	41	Soziales	
Teilhaushalt	41.01	Sozialamt	verantwortlich: Frau Rösler

<u>Teilfinanzhaushalt A. Zahlungsübersicht</u>	Ergebnis 2023	Nachtrag 2024	Ansatz 2025	Ansatz 2026	Ansatz 2027	Ansatz 2028	Ansatz 2029
Muster 10	EUR	EUR	EUR	EUR	EUR	EUR	EUR
	1	2	3	4	5	6	7
+ anteilige Auszahlungen für den Erwerb von Finanzanlagevermögen	0,00	0	0	0	0	0	0
+ anteilige Auszahlungen für Investitionsförderungsmaßnahmen	81.332,18	70.000	0	0	0	0	0
+ anteilige Auszahlungen für sonstige Investitionstätigkeit	0,00	0	0	0	0	0	0
<b>= anteilige Auszahlungen für Investitionstätigkeit</b>	<b>81.332,18</b>	<b>70.000</b>	<b>0</b>	<b>0</b>	<b>0</b>	<b>0</b>	<b>0</b>
<b>= anteiliger Zahlungsmittelsaldo aus Investitionstätigkeit</b>	<b>-81.332,18</b>	<b>-70.000</b>	<b>0</b>	<b>0</b>	<b>0</b>	<b>0</b>	<b>0</b>
<b>= anteilig veranschlagter Finanzierungsmittelüberschuss/-bedarf</b>	<b>-34.760.121,39</b>	<b>-43.005.200</b>	<b>-49.510.950</b>	<b>-54.614.600</b>	<b>-56.300.000</b>	<b>-58.041.600</b>	<b>-59.694.500</b>

## Doppischer Budgetplan 2025

Hauptbudget	45	Jugend						verantwortlich: Frau Drewke	
Teilhaushalt	45.01	Jugendamt							
<u>Teilfinanzhaushalt A. Zahlungsübersicht</u>			Ergebnis 2023	Nachtrag 2024	Ansatz 2025	Ansatz 2026	Ansatz 2027	Ansatz 2028	Ansatz 2029
<u>Muster 10</u>			EUR	EUR	EUR	EUR	EUR	EUR	EUR
			1	2	3	4	5	6	7
anteilige Steuern und ähnliche Abgaben			0,00	0	0	0	0	0	0
+ anteilige Zuwendungen und Umlagen aus laufender Verwaltungstätigkeit			4.132.146,86	3.973.400	4.097.800	3.977.800	3.977.800	3.977.800	3.977.800
+ anteilige sonstige Transfereinzahlungen			3.848.522,06	3.516.600	3.478.300	3.637.800	3.648.300	3.659.300	3.670.300
+ anteilige öffentlich-rechtliche Leistungsentgelte			0,00	0	0	0	0	0	0
+ anteilige privatrechtliche Leistungsentgelte			0,00	0	0	0	0	0	0
+ anteilige Kostenerstattungen und Kostenumlagen			14.457.838,95	16.954.500	17.935.900	18.640.900	18.881.700	19.194.700	19.524.700
+ anteilige Zinsen und ähnliche Einzahlungen			0,00	0	0	0	0	0	0
+ anteilige sonst. haushaltswirksame Einz. aus lfd Verwaltungstätigkeit			5.838,28	1.100	0	0	0	0	0
<b>= anteilige Einzahlungen aus laufender Verwaltungstätigkeit</b>			<b>22.444.346,15</b>	<b>24.445.600</b>	<b>25.512.000</b>	<b>26.256.500</b>	<b>26.507.800</b>	<b>26.831.800</b>	<b>27.172.800</b>
anteilige Personalauszahlungen			12.072.675,72	12.444.400	13.627.100	13.998.700	14.366.000	14.777.800	15.182.200
+ anteilige Versorgungsauszahlungen			0,00	0	0	0	0	0	0
+ anteilige Auszahlungen für Sach- und Dienstleistungen			93.696,42	121.800	102.300	108.500	108.500	108.500	108.500
+ anteilige Zinsen und ähnliche Auszahlungen			141,10	0	0	0	0	0	0
+ anteilige Zuwendungen, Umlagen und sonst. Transferauszahlungen			72.121.588,25	84.803.200	96.014.800	102.992.900	107.224.300	111.640.500	116.273.600
+ sonstige haushaltswirksame Ausz. aus lfd. Verwaltungstätigkeit			2.570.268,79	2.370.700	2.699.300	2.947.300	2.948.300	2.950.300	2.952.300
<b>= anteilige Auszahlungen aus laufender Verwaltungstätigkeit</b>			<b>86.858.370,28</b>	<b>99.740.100</b>	<b>112.443.500</b>	<b>120.047.400</b>	<b>124.647.100</b>	<b>129.477.100</b>	<b>134.516.600</b>
<b>= anteiliger Zahlungsmittelsaldo aus laufender Verwaltungstätigkeit</b>			<b>-64.414.024,13</b>	<b>-75.294.500</b>	<b>-86.931.500</b>	<b>-93.790.900</b>	<b>-98.139.300</b>	<b>-102.645.300</b>	<b>-107.343.800</b>
anteilige Einzahlungen aus Investitionszuwendungen			356.288,86	0	0	0	0	0	0
darunter: investive Schlüsselzuweisungen			0,00	0	0	0	0	0	0
+ anteilige Einz. aus Investitionsbeiträgen u. ähnl. Entgelten für Investition			0,00	0	0	0	0	0	0
+ anteilige Einz. aus der Veräußerung immaterieller Vermögensgegenstände			0,00	0	0	0	0	0	0
+ anteilige Einz. Veräußerung v. Grundstücken, Gebäuden u. unbewegl. Vermög.			0,00	0	0	0	0	0	0
+ anteilige Einzahlungen aus der Veräußerung von übrigem Sachanlagevermögen			0,00	0	0	0	0	0	0
+ anteilige Einzahlungen aus der Veräußerung von Finanzanlagevermögen			0,00	0	0	0	0	0	0
+ anteilige Einzahlungen für sonstige Investitionstätigkeit			0,00	0	0	0	0	0	0
<b>= anteilige Einzahlungen für Investitionstätigkeit</b>			<b>356.288,86</b>	<b>0</b>	<b>0</b>	<b>0</b>	<b>0</b>	<b>0</b>	<b>0</b>
anteilige Ausz. für den Erwerb immaterieller Vermögensgegenstände			0,00	0	0	0	0	0	0
+ anteilige Ausz. Erwerb v. Grundstücken, Gebäuden u. unbewegl. Vermög.			0,00	0	0	0	0	0	0
+ anteilige Auszahlungen für Baumaßnahmen			0,00	0	0	0	0	0	0
+ anteilige Auszahlungen für den Erwerb von übrigem Sachanlagevermögen			0,00	0	0	0	0	0	0

## Doppischer Budgetplan 2025

Hauptbudget	45	Jugend	
Teilhaushalt	45.01	Jugendamt	verantwortlich: Frau Drewke

<u>Teilfinanzhaushalt A. Zahlungsübersicht</u>	Ergebnis 2023	Nachtrag 2024	Ansatz 2025	Ansatz 2026	Ansatz 2027	Ansatz 2028	Ansatz 2029
Muster 10	EUR	EUR	EUR	EUR	EUR	EUR	EUR
	1	2	3	4	5	6	7
+ anteilige Auszahlungen für den Erwerb von Finanzanlagevermögen	0,00	0	0	0	0	0	0
+ anteilige Auszahlungen für Investitionsförderungsmaßnahmen	388.877,77	100.000	100.000	100.000	100.000	100.000	100.000
+ anteilige Auszahlungen für sonstige Investitionstätigkeit	0,00	0	0	0	0	0	0
<b>= anteilige Auszahlungen für Investitionstätigkeit</b>	<b>388.877,77</b>	<b>100.000</b>	<b>100.000</b>	<b>100.000</b>	<b>100.000</b>	<b>100.000</b>	<b>100.000</b>
<b>= anteiliger Zahlungsmittelsaldo aus Investitionstätigkeit</b>	<b>-32.588,91</b>	<b>-100.000</b>	<b>-100.000</b>	<b>-100.000</b>	<b>-100.000</b>	<b>-100.000</b>	<b>-100.000</b>
<b>= anteilig veranschlagter Finanzierungsmittelüberschuss/-bedarf</b>	<b>-64.446.613,04</b>	<b>-75.394.500</b>	<b>-87.031.500</b>	<b>-93.890.900</b>	<b>-98.239.300</b>	<b>-102.745.300</b>	<b>-107.443.800</b>

## Doppischer Budgetplan 2025

Hauptbudget	48	SGB II	
Teilhaushalt	48.01	Jobcenter Landkreis Görlitz	verantwortlich: Herr Breitenstein

<u>Teilfinanzhaushalt A. Zahlungsübersicht</u>	Ergebnis 2023	Nachtrag 2024	Ansatz 2025	Ansatz 2026	Ansatz 2027	Ansatz 2028	Ansatz 2029
Muster 10	EUR	EUR	EUR	EUR	EUR	EUR	EUR
	1	2	3	4	5	6	7
anteilige Steuern und ähnliche Abgaben	4.147.395,38	3.813.700	2.950.000	2.650.000	2.650.000	2.650.000	2.650.000
+ anteilige Zuwendungen und Umlagen aus laufender Verwaltungstätigkeit	154.331.729,39	177.105.700	186.997.600	201.084.300	206.905.400	206.276.200	206.215.700
+ anteilige sonstige Transfereinzahlungen	7.211.431,54	6.791.400	7.804.900	8.181.400	8.363.900	8.346.300	8.346.300
+ anteilige öffentlich-rechtliche Leistungsentgelte	0,00	0	0	0	0	0	0
+ anteilige privatrechtliche Leistungsentgelte	5.367,11	500	500	500	600	600	600
+ anteilige Kostenerstattungen und Kostenumlagen	47.547,94	61.400	48.000	48.000	48.000	48.000	48.000
+ anteilige Zinsen und ähnliche Einzahlungen	0,00	0	0	0	0	0	0
+ anteilige sonst. haushaltswirksame Einz. aus lfd Verwaltungstätigkeit	37.878,93	42.000	36.500	36.500	36.500	36.500	36.500
<b>= anteilige Einzahlungen aus laufender Verwaltungstätigkeit</b>	<b>165.781.350,29</b>	<b>187.814.700</b>	<b>197.837.500</b>	<b>212.000.700</b>	<b>218.004.400</b>	<b>217.357.600</b>	<b>217.297.100</b>
anteilige Personalauszahlungen	21.350.921,23	21.733.100	23.049.000	23.600.700	24.051.100	24.484.700	24.970.400
+ anteilige Versorgungsauszahlungen	0,00	0	0	0	0	0	0
+ anteilige Auszahlungen für Sach- und Dienstleistungen	2.724.197,21	2.743.100	2.342.900	2.583.700	2.611.000	2.656.900	2.693.400
+ anteilige Zinsen und ähnliche Auszahlungen	0,00	0	0	0	0	0	0
+ anteilige Zuwendungen, Umlagen und sonst. Transferauszahlungen	153.682.056,97	177.958.300	187.966.500	203.290.100	210.136.700	209.490.000	209.429.500
+ sonstige haushaltswirksame Ausz. aus lfd. Verwaltungstätigkeit	1.991.159,95	1.216.700	1.553.500	1.349.900	1.400.400	1.415.400	1.430.400
<b>= anteilige Auszahlungen aus laufender Verwaltungstätigkeit</b>	<b>179.748.335,36</b>	<b>203.651.200</b>	<b>214.911.900</b>	<b>230.824.400</b>	<b>238.199.200</b>	<b>238.047.000</b>	<b>238.523.700</b>
<b>= anteiliger Zahlungsmittelsaldo aus laufender Verwaltungstätigkeit</b>	<b>-13.966.985,07</b>	<b>-15.836.500</b>	<b>-17.074.400</b>	<b>-18.823.700</b>	<b>-20.194.800</b>	<b>-20.689.400</b>	<b>-21.226.600</b>
anteilige Einzahlungen aus Investitionszuwendungen	0,00	17.000	17.000	17.000	17.000	17.000	17.000
darunter: investive Schlüsselzuweisungen	0,00	0	0	0	0	0	0
+ anteilige Einz. aus Investitionsbeiträgen u. ähnl. Entgelten für Investition	0,00	0	0	0	0	0	0
+ anteilige Einz. aus der Veräußerung immaterieller Vermögensgegenstände	0,00	0	0	0	0	0	0
+ anteilige Einz. Veräußerung v. Grundstücken, Gebäuden u. unbewegl. Vermög.	0,00	0	0	0	0	0	0
+ anteilige Einzahlungen aus der Veräußerung von übrigem Sachanlagevermögen	0,00	0	0	0	0	0	0
+ anteilige Einzahlungen aus der Veräußerung von Finanzanlagevermögen	0,00	0	0	0	0	0	0
+ anteilige Einzahlungen für sonstige Investitionstätigkeit	0,00	0	0	0	0	0	0
<b>= anteilige Einzahlungen für Investitionstätigkeit</b>	<b>0,00</b>	<b>17.000</b>	<b>17.000</b>	<b>17.000</b>	<b>17.000</b>	<b>17.000</b>	<b>17.000</b>
anteilige Ausz. für den Erwerb immaterieller Vermögensgegenstände	0,00	10.000	10.000	10.000	10.000	10.000	10.000
+ anteilige Ausz. Erwerb v. Grundstücken, Gebäuden u. unbewegl. Vermög.	0,00	0	0	0	0	0	0
+ anteilige Auszahlungen für Baumaßnahmen	0,00	0	0	0	0	0	0
+ anteilige Auszahlungen für den Erwerb von übrigem Sachanlagevermögen	0,00	10.000	10.000	10.000	10.000	10.000	10.000

## Doppischer Budgetplan 2025

<b>Hauptbudget</b>	<b>48</b>	<b>SGB II</b>							
<b>Teilhaushalt</b>	<b>48.01</b>	<b>Jobcenter Landkreis Görlitz</b>						<b>verantwortlich: Herr Breitenstein</b>	
<b>Teilfinanzhaushalt A. Zahlungsübersicht</b>			Ergebnis 2023	Nachtrag 2024	Ansatz 2025	Ansatz 2026	Ansatz 2027	Ansatz 2028	Ansatz 2029
<b>Muster 10</b>			EUR	EUR	EUR	EUR	EUR	EUR	EUR
			1	2	3	4	5	6	7
+ anteilige Auszahlungen für den Erwerb von Finanzanlagevermögen			0,00	0	0	0	0	0	0
+ anteilige Auszahlungen für Investitionsförderungsmaßnahmen			0,00	0	0	0	0	0	0
+ anteilige Auszahlungen für sonstige Investitionstätigkeit			0,00	0	0	0	0	0	0
<b>= anteilige Auszahlungen für Investitionstätigkeit</b>			<b>0,00</b>	<b>20.000</b>	<b>20.000</b>	<b>20.000</b>	<b>20.000</b>	<b>20.000</b>	<b>20.000</b>
<b>= anteiliger Zahlungsmittelsaldo aus Investitionstätigkeit</b>			<b>0,00</b>	<b>-3.000</b>	<b>-3.000</b>	<b>-3.000</b>	<b>-3.000</b>	<b>-3.000</b>	<b>-3.000</b>
<b>= anteilig veranschlagter Finanzierungsmittelüberschuss/-bedarf</b>			<b>-13.966.985,07</b>	<b>-15.839.500</b>	<b>-17.077.400</b>	<b>-18.826.700</b>	<b>-20.197.800</b>	<b>-20.692.400</b>	<b>-21.229.600</b>

## Doppischer Budgetplan 2025

Hauptbudget	50	Gesundheit							
Teilhaushalt	50.01	Gesundheitsamt	verantwortlich: Frau Dr. Schynol						
<u>Teilfinanzhaushalt A. Zahlungsübersicht</u>			Ergebnis 2023	Nachtrag 2024	Ansatz 2025	Ansatz 2026	Ansatz 2027	Ansatz 2028	Ansatz 2029
Muster 10			EUR	EUR	EUR	EUR	EUR	EUR	EUR
			1	2	3	4	5	6	7
anteilige Steuern und ähnliche Abgaben			0,00	0	0	0	0	0	0
+ anteilige Zuwendungen und Umlagen aus laufender Verwaltungstätigkeit			2.597.394,53	1.957.300	1.816.100	2.009.800	933.100	933.100	933.100
+ anteilige sonstige Transfereinzahlungen			0,00	0	0	0	0	0	0
+ anteilige öffentlich-rechtliche Leistungsentgelte			664.040,14	878.900	525.000	505.000	505.000	505.000	540.000
+ anteilige privatrechtliche Leistungsentgelte			0,00	0	200	200	200	200	200
+ anteilige Kostenerstattungen und Kostenumlagen			144.896,10	103.200	126.300	101.100	88.500	88.500	88.500
+ anteilige Zinsen und ähnliche Einzahlungen			0,00	0	0	0	0	0	0
+ anteilige sonst. haushaltswirksame Einz. aus lfd Verwaltungstätigkeit			0,00	0	0	0	0	0	0
<b>= anteilige Einzahlungen aus laufender Verwaltungstätigkeit</b>			<b>3.406.330,77</b>	<b>2.939.400</b>	<b>2.467.600</b>	<b>2.616.100</b>	<b>1.526.800</b>	<b>1.526.800</b>	<b>1.561.800</b>
anteilige Personalauszahlungen			6.368.024,47	6.791.600	6.919.000	7.043.900	7.241.100	7.446.600	7.647.900
+ anteilige Versorgungsauszahlungen			0,00	0	0	0	0	0	0
+ anteilige Auszahlungen für Sach- und Dienstleistungen			285.646,66	320.600	381.700	335.900	331.100	329.600	353.600
+ anteilige Zinsen und ähnliche Auszahlungen			0,00	0	0	0	0	0	0
+ anteilige Zuwendungen, Umlagen und sonst. Transferauszahlungen			1.212.130,09	1.380.800	1.400.000	1.400.000	1.400.000	1.400.000	1.400.000
+ sonstige haushaltswirksame Ausz. aus lfd. Verwaltungstätigkeit			99.068,94	113.800	152.600	140.600	131.100	130.100	130.600
<b>= anteilige Auszahlungen aus laufender Verwaltungstätigkeit</b>			<b>7.964.870,16</b>	<b>8.606.800</b>	<b>8.853.300</b>	<b>8.920.400</b>	<b>9.103.300</b>	<b>9.306.300</b>	<b>9.532.100</b>
<b>= anteiliger Zahlungsmittelsaldo aus laufender Verwaltungstätigkeit</b>			<b>-4.558.539,39</b>	<b>-5.667.400</b>	<b>-6.385.700</b>	<b>-6.304.300</b>	<b>-7.576.500</b>	<b>-7.779.500</b>	<b>-7.970.300</b>
anteilige Einzahlungen aus Investitionszuwendungen			0,00	0	0	0	0	0	0
darunter: investive Schlüsselzuweisungen			0,00	0	0	0	0	0	0
+ anteilige Einz. aus Investitionsbeiträgen u. ähnl. Entgelten für Investition			0,00	0	0	0	0	0	0
+ anteilige Einz. aus der Veräußerung immaterieller Vermögensgegenstände			0,00	0	0	0	0	0	0
+ anteilige Einz. Veräußerung v. Grundstücken, Gebäuden u. unbewegl. Vermög.			0,00	0	0	0	0	0	0
+ anteilige Einzahlungen aus der Veräußerung von übrigem Sachanlagevermögen			0,00	0	0	0	0	0	0
+ anteilige Einzahlungen aus der Veräußerung von Finanzanlagevermögen			0,00	0	0	0	0	0	0
+ anteilige Einzahlungen für sonstige Investitionstätigkeit			0,00	0	0	0	0	0	0
<b>= anteilige Einzahlungen für Investitionstätigkeit</b>			<b>0,00</b>	<b>0</b>	<b>0</b>	<b>0</b>	<b>0</b>	<b>0</b>	<b>0</b>
anteilige Ausz. für den Erwerb immaterieller Vermögensgegenstände			0,00	0	0	0	0	0	0
+ anteilige Ausz. Erwerb v. Grundstücken, Gebäuden u. unbewegl. Vermög.			0,00	0	0	0	0	0	0
+ anteilige Auszahlungen für Baumaßnahmen			0,00	0	0	0	0	0	0
+ anteilige Auszahlungen für den Erwerb von übrigem Sachanlagevermögen			4.419,90	2.000	0	0	0	0	0

## Doppischer Budgetplan 2025

Hauptbudget	50	Gesundheit	
Teilhaushalt	50.01	Gesundheitsamt	verantwortlich: Frau Dr. Schynol

<u>Teilfinanzhaushalt A. Zahlungsübersicht</u>	Ergebnis 2023	Nachtrag 2024	Ansatz 2025	Ansatz 2026	Ansatz 2027	Ansatz 2028	Ansatz 2029
Muster 10	EUR	EUR	EUR	EUR	EUR	EUR	EUR
	1	2	3	4	5	6	7
+ anteilige Auszahlungen für den Erwerb von Finanzanlagevermögen	0,00	0	0	0	0	0	0
+ anteilige Auszahlungen für Investitionsförderungsmaßnahmen	0,00	0	0	0	0	0	0
+ anteilige Auszahlungen für sonstige Investitionstätigkeit	0,00	0	0	0	0	0	0
<b>= anteilige Auszahlungen für Investitionstätigkeit</b>	<b>4.419,90</b>	<b>2.000</b>	<b>0</b>	<b>0</b>	<b>0</b>	<b>0</b>	<b>0</b>
<b>= anteiliger Zahlungsmittelsaldo aus Investitionstätigkeit</b>	<b>-4.419,90</b>	<b>-2.000</b>	<b>0</b>	<b>0</b>	<b>0</b>	<b>0</b>	<b>0</b>
<b>= anteilig veranschlagter Finanzierungsmittelüberschuss/-bedarf</b>	<b>-4.562.959,29</b>	<b>-5.669.400</b>	<b>-6.385.700</b>	<b>-6.304.300</b>	<b>-7.576.500</b>	<b>-7.779.500</b>	<b>-7.970.300</b>

## Doppischer Budgetplan 2025

Hauptbudget	60	Bau-, Wohnungswesen und Verkehr	
Teilhaushalt	60.01	Amt für Vermessungswesen und Flurneuordnung	verantwortlich: Frau Trenkler

<u>Teilfinanzhaushalt A. Zahlungsübersicht</u>	Ergebnis 2023	Nachtrag 2024	Ansatz 2025	Ansatz 2026	Ansatz 2027	Ansatz 2028	Ansatz 2029
Muster 10	EUR	EUR	EUR	EUR	EUR	EUR	EUR
	1	2	3	4	5	6	7
anteilige Steuern und ähnliche Abgaben	0,00	0	0	0	0	0	0
+ anteilige Zuwendungen und Umlagen aus laufender Verwaltungstätigkeit	0,00	0	0	0	0	0	0
+ anteilige sonstige Transfereinzahlungen	0,00	0	0	0	0	0	0
+ anteilige öffentlich-rechtliche Leistungsentgelte	521.563,77	498.200	518.200	518.200	518.200	518.200	518.200
+ anteilige privatrechtliche Leistungsentgelte	426,20	500	300	300	300	300	300
+ anteilige Kostenerstattungen und Kostenumlagen	154.505,12	87.500	58.000	80.000	59.000	106.000	104.000
+ anteilige Zinsen und ähnliche Einzahlungen	0,00	0	0	0	0	0	0
+ anteilige sonst. haushaltswirksame Einz. aus lfd Verwaltungstätigkeit	17.547,32	0	0	0	0	0	0
<b>= anteilige Einzahlungen aus laufender Verwaltungstätigkeit</b>	<b>694.042,41</b>	<b>586.200</b>	<b>576.500</b>	<b>598.500</b>	<b>577.500</b>	<b>624.500</b>	<b>622.500</b>
anteilige Personalauszahlungen	6.205.286,62	6.716.500	6.687.200	6.890.400	7.139.400	7.432.000	7.679.600
+ anteilige Versorgungsauszahlungen	0,00	0	0	0	0	0	0
+ anteilige Auszahlungen für Sach- und Dienstleistungen	202.017,31	232.200	232.600	152.700	216.700	293.700	328.700
+ anteilige Zinsen und ähnliche Auszahlungen	0,00	0	0	0	0	0	0
+ anteilige Zuwendungen, Umlagen und sonst. Transferauszahlungen	0,00	0	0	0	0	0	0
+ sonstige haushaltswirksame Ausz. aus lfd. Verwaltungstätigkeit	62.552,20	60.400	68.400	67.900	67.900	67.900	67.900
<b>= anteilige Auszahlungen aus laufender Verwaltungstätigkeit</b>	<b>6.469.856,13</b>	<b>7.009.100</b>	<b>6.988.200</b>	<b>7.111.000</b>	<b>7.424.000</b>	<b>7.793.600</b>	<b>8.076.200</b>
<b>= anteiliger Zahlungsmittelsaldo aus laufender Verwaltungstätigkeit</b>	<b>-5.775.813,72</b>	<b>-6.422.900</b>	<b>-6.411.700</b>	<b>-6.512.500</b>	<b>-6.846.500</b>	<b>-7.169.100</b>	<b>-7.453.700</b>
anteilige Einzahlungen aus Investitionszuwendungen	0,00	0	0	0	0	0	0
darunter: investive Schlüsselzuweisungen	0,00	0	0	0	0	0	0
+ anteilige Einz. aus Investitionsbeiträgen u. ähnl. Entgelten für Investition	0,00	0	0	0	0	0	0
+ anteilige Einz. aus der Veräußerung immaterieller Vermögensgegenstände	0,00	0	0	0	0	0	0
+ anteilige Einz. Veräußerung v. Grundstücken, Gebäuden u. unbewegl. Vermög.	0,00	0	0	0	0	0	0
+ anteilige Einzahlungen aus der Veräußerung von übrigem Sachanlagevermögen	0,00	0	0	0	0	0	0
+ anteilige Einzahlungen aus der Veräußerung von Finanzanlagevermögen	0,00	0	0	0	0	0	0
+ anteilige Einzahlungen für sonstige Investitionstätigkeit	0,00	0	0	0	0	0	0
<b>= anteilige Einzahlungen für Investitionstätigkeit</b>	<b>0,00</b>	<b>0</b>	<b>0</b>	<b>0</b>	<b>0</b>	<b>0</b>	<b>0</b>
anteilige Ausz. für den Erwerb immaterieller Vermögensgegenstände	0,00	0	0	0	0	0	0
+ anteilige Ausz. Erwerb v. Grundstücken, Gebäuden u. unbewegl. Vermög.	0,00	0	0	0	0	0	0
+ anteilige Auszahlungen für Baumaßnahmen	0,00	0	0	0	0	0	0
+ anteilige Auszahlungen für den Erwerb von übrigem Sachanlagevermögen	0,00	0	0	0	0	0	0

## Doppischer Budgetplan 2025

Hauptbudget	60	Bau-, Wohnungswesen und Verkehr	
Teilhaushalt	60.01	Amt für Vermessungswesen und Flurneuordnung	verantwortlich: Frau Trenkler

<u>Teilfinanzhaushalt A. Zahlungsübersicht</u>	Ergebnis 2023	Nachtrag 2024	Ansatz 2025	Ansatz 2026	Ansatz 2027	Ansatz 2028	Ansatz 2029
Muster 10	EUR	EUR	EUR	EUR	EUR	EUR	EUR
	1	2	3	4	5	6	7
+ anteilige Auszahlungen für den Erwerb von Finanzanlagevermögen	0,00	0	0	0	0	0	0
+ anteilige Auszahlungen für Investitionsförderungsmaßnahmen	0,00	0	0	0	0	0	0
+ anteilige Auszahlungen für sonstige Investitionstätigkeit	0,00	0	0	0	0	0	0
<b>= anteilige Auszahlungen für Investitionstätigkeit</b>	<b>0,00</b>	<b>0</b>	<b>0</b>	<b>0</b>	<b>0</b>	<b>0</b>	<b>0</b>
<b>= anteiliger Zahlungsmittelsaldo aus Investitionstätigkeit</b>	<b>0,00</b>	<b>0</b>	<b>0</b>	<b>0</b>	<b>0</b>	<b>0</b>	<b>0</b>
<b>= anteilig veranschlagter Finanzierungsmittelüberschuss/-bedarf</b>	<b>-5.775.813,72</b>	<b>-6.422.900</b>	<b>-6.411.700</b>	<b>-6.512.500</b>	<b>-6.846.500</b>	<b>-7.169.100</b>	<b>-7.453.700</b>

## Doppischer Budgetplan 2025

Hauptbudget	60	Bau-, Wohnungswesen und Verkehr	
Teilhaushalt	60.02	Amt für Kreisentwicklung	verantwortlich: Herr Freymann

<u>Teilfinanzhaushalt A. Zahlungsübersicht</u>	Ergebnis 2023	Nachtrag 2024	Ansatz 2025	Ansatz 2026	Ansatz 2027	Ansatz 2028	Ansatz 2029
Muster 10	EUR	EUR	EUR	EUR	EUR	EUR	EUR
	1	2	3	4	5	6	7
anteilige Steuern und ähnliche Abgaben	0,00	0	0	0	0	0	0
+ anteilige Zuwendungen und Umlagen aus laufender Verwaltungstätigkeit	0,00	0	0	0	0	0	0
+ anteilige sonstige Transfereinzahlungen	0,00	0	0	0	0	0	0
+ anteilige öffentlich-rechtliche Leistungsentgelte	0,00	0	0	0	0	0	0
+ anteilige privatrechtliche Leistungsentgelte	0,00	0	0	0	0	0	0
+ anteilige Kostenerstattungen und Kostenumlagen	0,00	0	0	0	0	0	0
+ anteilige Zinsen und ähnliche Einzahlungen	0,00	0	0	0	0	0	0
+ anteilige sonst. haushaltswirksame Einz. aus lfd Verwaltungstätigkeit	0,00	0	0	0	0	0	0
<b>= anteilige Einzahlungen aus laufender Verwaltungstätigkeit</b>	<b>0,00</b>	<b>0</b>	<b>0</b>	<b>0</b>	<b>0</b>	<b>0</b>	<b>0</b>
anteilige Personalauszahlungen	0,00	0	0	0	0	0	0
+ anteilige Versorgungsauszahlungen	0,00	0	0	0	0	0	0
+ anteilige Auszahlungen für Sach- und Dienstleistungen	0,00	0	0	0	0	0	0
+ anteilige Zinsen und ähnliche Auszahlungen	0,00	0	0	0	0	0	0
+ anteilige Zuwendungen, Umlagen und sonst. Transferauszahlungen	0,00	0	0	0	0	0	0
+ sonstige haushaltswirksame Ausz. aus lfd. Verwaltungstätigkeit	0,00	0	0	0	0	0	0
<b>= anteilige Auszahlungen aus laufender Verwaltungstätigkeit</b>	<b>0,00</b>	<b>0</b>	<b>0</b>	<b>0</b>	<b>0</b>	<b>0</b>	<b>0</b>
<b>= anteiliger Zahlungsmittelsaldo aus laufender Verwaltungstätigkeit</b>	<b>0,00</b>	<b>0</b>	<b>0</b>	<b>0</b>	<b>0</b>	<b>0</b>	<b>0</b>
anteilige Einzahlungen aus Investitionszuwendungen	0,00	0	0	0	0	0	0
darunter: investive Schlüsselzuweisungen	0,00	0	0	0	0	0	0
+ anteilige Einz. aus Investitionsbeiträgen u. ähnl. Entgelten für Investition	0,00	0	0	0	0	0	0
+ anteilige Einz. aus der Veräußerung immaterieller Vermögensgegenstände	0,00	0	0	0	0	0	0
+ anteilige Einz. Veräußerung v. Grundstücken, Gebäuden u. unbewegl. Vermög.	0,00	0	0	0	0	0	0
+ anteilige Einzahlungen aus der Veräußerung von übrigem Sachanlagevermögen	0,00	0	0	0	0	0	0
+ anteilige Einzahlungen aus der Veräußerung von Finanzanlagevermögen	0,00	0	0	0	0	0	0
+ anteilige Einzahlungen für sonstige Investitionstätigkeit	0,00	0	0	0	0	0	0
<b>= anteilige Einzahlungen für Investitionstätigkeit</b>	<b>0,00</b>	<b>0</b>	<b>0</b>	<b>0</b>	<b>0</b>	<b>0</b>	<b>0</b>
anteilige Ausz. für den Erwerb immaterieller Vermögensgegenstände	0,00	0	0	0	0	0	0
+ anteilige Ausz. Erwerb v. Grundstücken, Gebäuden u. unbewegl. Vermög.	0,00	0	0	0	0	0	0
+ anteilige Auszahlungen für Baumaßnahmen	0,00	0	0	0	0	0	0
+ anteilige Auszahlungen für den Erwerb von übrigem Sachanlagevermögen	0,00	0	0	0	0	0	0

## Doppischer Budgetplan 2025

Hauptbudget	60	Bau-, Wohnungswesen und Verkehr	
Teilhaushalt	60.02	Amt für Kreisentwicklung	verantwortlich: Herr Freymann

<u>Teilfinanzhaushalt A. Zahlungsübersicht</u>	Ergebnis 2023	Nachtrag 2024	Ansatz 2025	Ansatz 2026	Ansatz 2027	Ansatz 2028	Ansatz 2029
Muster 10	EUR	EUR	EUR	EUR	EUR	EUR	EUR
	1	2	3	4	5	6	7
+ anteilige Auszahlungen für den Erwerb von Finanzanlagevermögen	0,00	0	0	0	0	0	0
+ anteilige Auszahlungen für Investitionsförderungsmaßnahmen	0,00	0	0	0	0	0	0
+ anteilige Auszahlungen für sonstige Investitionstätigkeit	0,00	0	0	0	0	0	0
<b>= anteilige Auszahlungen für Investitionstätigkeit</b>	<b>0,00</b>	<b>0</b>	<b>0</b>	<b>0</b>	<b>0</b>	<b>0</b>	<b>0</b>
<b>= anteiliger Zahlungsmittelsaldo aus Investitionstätigkeit</b>	<b>0,00</b>	<b>0</b>	<b>0</b>	<b>0</b>	<b>0</b>	<b>0</b>	<b>0</b>
<b>= anteilig veranschlagter Finanzierungsmittelüberschuss/-bedarf</b>	<b>0,00</b>	<b>0</b>	<b>0</b>	<b>0</b>	<b>0</b>	<b>0</b>	<b>0</b>

## Doppischer Budgetplan 2025

Hauptbudget	60	Bau-, Wohnungswesen und Verkehr							
Teilhaushalt	60.03	Bauaufsicht						verantwortlich: Herr Heinrich	
<u>Teilfinanzhaushalt A. Zahlungsübersicht</u>			Ergebnis 2023	Nachtrag 2024	Ansatz 2025	Ansatz 2026	Ansatz 2027	Ansatz 2028	Ansatz 2029
Muster 10			EUR	EUR	EUR	EUR	EUR	EUR	EUR
			1	2	3	4	5	6	7
anteilige Steuern und ähnliche Abgaben			0,00	0	0	0	0	0	0
+ anteilige Zuwendungen und Umlagen aus laufender Verwaltungstätigkeit			0,00	1.500	1.500	1.500	1.500	1.500	1.500
+ anteilige sonstige Transfereinzahlungen			0,00	0	0	0	0	0	0
+ anteilige öffentlich-rechtliche Leistungsentgelte			657.707,17	650.000	630.000	630.000	630.000	630.000	630.000
+ anteilige privatrechtliche Leistungsentgelte			0,00	30.000	30.000	30.000	30.000	30.000	30.000
+ anteilige Kostenerstattungen und Kostenumlagen			0,00	0	0	0	0	0	0
+ anteilige Zinsen und ähnliche Einzahlungen			0,00	0	0	0	0	0	0
+ anteilige sonst. haushaltswirksame Einz. aus lfd Verwaltungstätigkeit			6.951,63	20.000	20.000	20.000	20.000	15.400	15.400
<b>= anteilige Einzahlungen aus laufender Verwaltungstätigkeit</b>			<b>664.658,80</b>	<b>701.500</b>	<b>681.500</b>	<b>681.500</b>	<b>681.500</b>	<b>676.900</b>	<b>676.900</b>
anteilige Personalauszahlungen			1.691.771,38	1.869.400	1.775.800	1.830.200	1.880.900	1.934.200	1.986.600
+ anteilige Versorgungsauszahlungen			0,00	0	0	0	0	0	0
+ anteilige Auszahlungen für Sach- und Dienstleistungen			1.700,80	36.400	36.400	36.400	36.400	34.600	34.600
+ anteilige Zinsen und ähnliche Auszahlungen			0,00	0	0	0	0	0	0
+ anteilige Zuwendungen, Umlagen und sonst. Transferauszahlungen			275.000,00	275.000	275.000	275.000	275.000	275.000	275.000
+ sonstige haushaltswirksame Ausz. aus lfd. Verwaltungstätigkeit			8.022,93	32.400	32.400	32.400	32.400	18.900	18.900
<b>= anteilige Auszahlungen aus laufender Verwaltungstätigkeit</b>			<b>1.976.495,11</b>	<b>2.213.200</b>	<b>2.119.600</b>	<b>2.174.000</b>	<b>2.224.700</b>	<b>2.262.700</b>	<b>2.315.100</b>
<b>= anteiliger Zahlungsmittelsaldo aus laufender Verwaltungstätigkeit</b>			<b>-1.311.836,31</b>	<b>-1.511.700</b>	<b>-1.438.100</b>	<b>-1.492.500</b>	<b>-1.543.200</b>	<b>-1.585.800</b>	<b>-1.638.200</b>
anteilige Einzahlungen aus Investitionszuwendungen			0,00	0	0	0	0	0	0
darunter: investive Schlüsselzuweisungen			0,00	0	0	0	0	0	0
+ anteilige Einz. aus Investitionsbeiträgen u. ähnl. Entgelten für Investition			0,00	0	0	0	0	0	0
+ anteilige Einz. aus der Veräußerung immaterieller Vermögensgegenstände			0,00	0	0	0	0	0	0
+ anteilige Einz. Veräußerung v. Grundstücken, Gebäuden u. unbewegl. Vermög.			0,00	0	0	0	0	0	0
+ anteilige Einzahlungen aus der Veräußerung von übrigem Sachanlagevermögen			0,00	0	0	0	0	0	0
+ anteilige Einzahlungen aus der Veräußerung von Finanzanlagevermögen			0,00	0	0	0	0	0	0
+ anteilige Einzahlungen für sonstige Investitionstätigkeit			0,00	0	0	0	0	0	0
<b>= anteilige Einzahlungen für Investitionstätigkeit</b>			<b>0,00</b>	<b>0</b>	<b>0</b>	<b>0</b>	<b>0</b>	<b>0</b>	<b>0</b>
anteilige Ausz. für den Erwerb immaterieller Vermögensgegenstände			0,00	0	0	0	0	0	0
+ anteilige Ausz. Erwerb v. Grundstücken, Gebäuden u. unbewegl. Vermög.			0,00	0	0	0	0	0	0
+ anteilige Auszahlungen für Baumaßnahmen			0,00	0	0	0	0	0	0
+ anteilige Auszahlungen für den Erwerb von übrigem Sachanlagevermögen			0,00	0	0	0	0	0	0

## Doppischer Budgetplan 2025

Hauptbudget	60	Bau-, Wohnungswesen und Verkehr	
Teilhaushalt	60.03	Bauaufsicht	verantwortlich: Herr Heinrich

<u>Teilfinanzhaushalt A. Zahlungsübersicht</u>	Ergebnis 2023	Nachtrag 2024	Ansatz 2025	Ansatz 2026	Ansatz 2027	Ansatz 2028	Ansatz 2029
Muster 10	EUR	EUR	EUR	EUR	EUR	EUR	EUR
	1	2	3	4	5	6	7
+ anteilige Auszahlungen für den Erwerb von Finanzanlagevermögen	0,00	0	0	0	0	0	0
+ anteilige Auszahlungen für Investitionsförderungsmaßnahmen	0,00	0	0	0	0	0	0
+ anteilige Auszahlungen für sonstige Investitionstätigkeit	0,00	0	0	0	0	0	0
<b>= anteilige Auszahlungen für Investitionstätigkeit</b>	<b>0,00</b>	<b>0</b>	<b>0</b>	<b>0</b>	<b>0</b>	<b>0</b>	<b>0</b>
<b>= anteiliger Zahlungsmittelsaldo aus Investitionstätigkeit</b>	<b>0,00</b>	<b>0</b>	<b>0</b>	<b>0</b>	<b>0</b>	<b>0</b>	<b>0</b>
<b>= anteilig veranschlagter Finanzierungsmittelüberschuss/-bedarf</b>	<b>-1.311.836,31</b>	<b>-1.511.700</b>	<b>-1.438.100</b>	<b>-1.492.500</b>	<b>-1.543.200</b>	<b>-1.585.800</b>	<b>-1.638.200</b>

## Doppischer Budgetplan 2025

Hauptbudget	60	Bau-, Wohnungswesen und Verkehr							
Teilhaushalt	60.04	Amt für Hoch- und Tiefbau						verantwortlich: Herr Steinert	
<u>Teilfinanzhaushalt A. Zahlungsübersicht</u>			Ergebnis 2023	Nachtrag 2024	Ansatz 2025	Ansatz 2026	Ansatz 2027	Ansatz 2028	Ansatz 2029
Muster 10			EUR	EUR	EUR	EUR	EUR	EUR	EUR
			1	2	3	4	5	6	7
anteilige Steuern und ähnliche Abgaben			0,00	0	0	0	0	0	0
+ anteilige Zuwendungen und Umlagen aus laufender Verwaltungstätigkeit			4.285.231,82	4.486.500	4.188.500	4.188.500	4.188.500	4.188.500	4.188.500
+ anteilige sonstige Transfereinzahlungen			0,00	0	0	0	0	0	0
+ anteilige öffentlich-rechtliche Leistungsentgelte			6.581,62	12.000	10.000	10.000	10.000	10.000	10.000
+ anteilige privatrechtliche Leistungsentgelte			108.066,55	38.500	42.000	42.000	42.000	42.000	42.000
+ anteilige Kostenerstattungen und Kostenumlagen			4.245.434,77	3.390.000	3.390.000	3.390.000	3.390.000	3.390.000	3.390.000
+ anteilige Zinsen und ähnliche Einzahlungen			0,00	0	0	0	0	0	0
+ anteilige sonst. haushaltswirksame Einz. aus lfd Verwaltungstätigkeit			0,00	0	0	0	0	0	0
<b>= anteilige Einzahlungen aus laufender Verwaltungstätigkeit</b>			<b>8.645.314,76</b>	<b>7.927.000</b>	<b>7.630.500</b>	<b>7.630.500</b>	<b>7.630.500</b>	<b>7.630.500</b>	<b>7.630.500</b>
anteilige Personalauszahlungen			8.693.098,98	9.002.700	8.889.400	9.158.700	9.415.000	9.682.200	9.942.700
+ anteilige Versorgungsauszahlungen			0,00	0	0	0	0	0	0
+ anteilige Auszahlungen für Sach- und Dienstleistungen			6.190.667,88	5.233.900	5.233.900	5.233.000	5.233.000	5.227.000	5.227.000
+ anteilige Zinsen und ähnliche Auszahlungen			8.199,30	1.100	1.000	1.000	1.000	1.000	1.000
+ anteilige Zuwendungen, Umlagen und sonst. Transferauszahlungen			0,00	0	0	0	0	0	0
+ sonstige haushaltswirksame Ausz. aus lfd. Verwaltungstätigkeit			41.336,35	46.000	46.500	31.000	31.000	27.000	27.000
<b>= anteilige Auszahlungen aus laufender Verwaltungstätigkeit</b>			<b>14.933.302,51</b>	<b>14.283.700</b>	<b>14.170.800</b>	<b>14.423.700</b>	<b>14.680.000</b>	<b>14.937.200</b>	<b>15.197.700</b>
<b>= anteiliger Zahlungsmittelsaldo aus laufender Verwaltungstätigkeit</b>			<b>-6.287.987,75</b>	<b>-6.356.700</b>	<b>-6.540.300</b>	<b>-6.793.200</b>	<b>-7.049.500</b>	<b>-7.306.700</b>	<b>-7.567.200</b>
anteilige Einzahlungen aus Investitionszuwendungen			12.633.014,94	8.737.136	9.908.000	9.390.300	8.201.900	10.366.400	7.848.000
darunter: investive Schlüsselzuweisungen			0,00	0	0	0	0	0	0
+ anteilige Einz. aus Investitionsbeiträgen u. ähnl. Entgelten für Investition			0,00	0	0	0	0	0	0
+ anteilige Einz. aus der Veräußerung immaterieller Vermögensgegenstände			0,00	0	0	0	0	0	0
+ anteilige Einz. Veräußerung v. Grundstücken, Gebäuden u. unbewegl. Vermög.			2.897,39	0	0	0	0	0	0
+ anteilige Einzahlungen aus der Veräußerung von übrigem Sachanlagevermögen			0,00	0	0	0	0	0	0
+ anteilige Einzahlungen aus der Veräußerung von Finanzanlagevermögen			0,00	0	0	0	0	0	0
+ anteilige Einzahlungen für sonstige Investitionstätigkeit			91.996,73	0	0	0	0	0	0
<b>= anteilige Einzahlungen für Investitionstätigkeit</b>			<b>12.727.909,06</b>	<b>8.737.136</b>	<b>9.908.000</b>	<b>9.390.300</b>	<b>8.201.900</b>	<b>10.366.400</b>	<b>7.848.000</b>
anteilige Ausz. für den Erwerb immaterieller Vermögensgegenstände			0,00	0	0	0	0	0	0
+ anteilige Ausz. Erwerb v. Grundstücken, Gebäuden u. unbewegl. Vermög.			103.312,20	23.994	35.000	35.000	35.000	35.000	35.000
+ anteilige Auszahlungen für Baumaßnahmen			9.152.388,34	9.300.242	11.338.900	12.008.500	11.137.500	12.758.400	8.620.000
+ anteilige Auszahlungen für den Erwerb von übrigem Sachanlagevermögen			1.025.277,19	900.000	1.250.000	975.000	975.000	975.000	975.000

## Doppischer Budgetplan 2025

Hauptbudget	60	Bau-, Wohnungswesen und Verkehr	
Teilhaushalt	60.04	Amt für Hoch- und Tiefbau	verantwortlich: Herr Steinert

<u>Teilfinanzhaushalt A. Zahlungsübersicht</u>	Ergebnis 2023	Nachtrag 2024	Ansatz 2025	Ansatz 2026	Ansatz 2027	Ansatz 2028	Ansatz 2029
Muster 10	EUR	EUR	EUR	EUR	EUR	EUR	EUR
	1	2	3	4	5	6	7
+ anteilige Auszahlungen für den Erwerb von Finanzanlagevermögen	0,00	0	0	0	0	0	0
+ anteilige Auszahlungen für Investitionsförderungsmaßnahmen	2.458,88	0	0	0	0	0	0
+ anteilige Auszahlungen für sonstige Investitionstätigkeit	0,00	0	0	0	0	0	0
<b>= anteilige Auszahlungen für Investitionstätigkeit</b>	<b>10.283.436,61</b>	<b>10.224.236</b>	<b>12.623.900</b>	<b>13.018.500</b>	<b>12.147.500</b>	<b>13.768.400</b>	<b>9.630.000</b>
<b>= anteiliger Zahlungsmittelsaldo aus Investitionstätigkeit</b>	<b>2.444.472,45</b>	<b>-1.487.100</b>	<b>-2.715.900</b>	<b>-3.628.200</b>	<b>-3.945.600</b>	<b>-3.402.000</b>	<b>-1.782.000</b>
<b>= anteilig veranschlagter Finanzierungsmittelüberschuss/-bedarf</b>	<b>-3.843.515,30</b>	<b>-7.843.800</b>	<b>-9.256.200</b>	<b>-10.421.400</b>	<b>-10.995.100</b>	<b>-10.708.700</b>	<b>-9.349.200</b>

## Doppischer Budgetplan 2025

Hauptbudget	60	Bau-, Wohnungswesen und Verkehr							
Teilhaushalt	60.05	Amt für Infrastruktur und Mobilität						verantwortlich: Herr Freymann	
<u>Teilfinanzhaushalt A. Zahlungsübersicht</u>			Ergebnis 2023	Nachtrag 2024	Ansatz 2025	Ansatz 2026	Ansatz 2027	Ansatz 2028	Ansatz 2029
Muster 10			EUR	EUR	EUR	EUR	EUR	EUR	EUR
			1	2	3	4	5	6	7
anteilige Steuern und ähnliche Abgaben			0,00	0	0	0	0	0	0
+ anteilige Zuwendungen und Umlagen aus laufender Verwaltungstätigkeit			9.682.138,88	7.357.500	9.839.950	7.710.300	8.109.450	7.178.885	7.154.653
+ anteilige sonstige Transfereinzahlungen			0,00	0	0	0	0	0	0
+ anteilige öffentlich-rechtliche Leistungsentgelte			232.977,56	285.000	300.000	300.000	300.000	300.000	300.000
+ anteilige privatrechtliche Leistungsentgelte			196,94	0	0	0	0	0	0
+ anteilige Kostenerstattungen und Kostenumlagen			13.603.012,73	14.817.900	16.866.500	16.866.500	16.866.500	16.866.500	16.866.500
+ anteilige Zinsen und ähnliche Einzahlungen			0,00	0	0	0	0	0	0
+ anteilige sonst. haushaltswirksame Einz. aus lfd Verwaltungstätigkeit			0,00	25.000	25.000	25.000	25.000	25.000	25.000
<b>= anteilige Einzahlungen aus laufender Verwaltungstätigkeit</b>			<b>23.518.326,11</b>	<b>22.485.400</b>	<b>27.031.450</b>	<b>24.901.800</b>	<b>25.300.950</b>	<b>24.370.385</b>	<b>24.346.153</b>
anteilige Personalauszahlungen			2.218.663,82	2.322.900	2.277.100	2.346.800	2.419.200	2.494.700	2.568.500
+ anteilige Versorgungsauszahlungen			0,00	0	0	0	0	0	0
+ anteilige Auszahlungen für Sach- und Dienstleistungen			327.167,52	135.500	400.000	396.500	396.500	396.500	361.550
+ anteilige Zinsen und ähnliche Auszahlungen			0,00	0	0	0	0	0	0
+ anteilige Zuwendungen, Umlagen und sonst. Transferauszahlungen			31.125.997,66	28.769.300	33.108.500	34.762.350	36.184.500	37.671.685	39.238.040
+ sonstige haushaltswirksame Ausz. aus lfd. Verwaltungstätigkeit			170.672,85	282.700	288.700	288.700	288.700	281.500	281.500
<b>= anteilige Auszahlungen aus laufender Verwaltungstätigkeit</b>			<b>33.842.501,85</b>	<b>31.510.400</b>	<b>36.074.300</b>	<b>37.794.350</b>	<b>39.288.900</b>	<b>40.844.385</b>	<b>42.449.590</b>
<b>= anteiliger Zahlungsmittelsaldo aus laufender Verwaltungstätigkeit</b>			<b>-10.324.175,74</b>	<b>-9.025.000</b>	<b>-9.042.850</b>	<b>-12.892.550</b>	<b>-13.987.950</b>	<b>-16.474.000</b>	<b>-18.103.437</b>
anteilige Einzahlungen aus Investitionszuwendungen			16.445.207,24	125.147.400	125.147.400	0	0	0	0
darunter: investive Schlüsselzuweisungen			0,00	0	0	0	0	0	0
+ anteilige Einz. aus Investitionsbeiträgen u. ähnl. Entgelten für Investition			0,00	0	0	0	0	0	0
+ anteilige Einz. aus der Veräußerung immaterieller Vermögensgegenstände			0,00	0	0	0	0	0	0
+ anteilige Einz. Veräußerung v. Grundstücken, Gebäuden u. unbewegl. Vermög.			0,00	0	0	0	0	0	0
+ anteilige Einzahlungen aus der Veräußerung von übrigem Sachanlagevermögen			0,00	0	0	0	0	0	0
+ anteilige Einzahlungen aus der Veräußerung von Finanzanlagevermögen			0,00	0	0	0	0	0	0
+ anteilige Einzahlungen für sonstige Investitionstätigkeit			0,00	0	0	0	0	0	0
<b>= anteilige Einzahlungen für Investitionstätigkeit</b>			<b>16.445.207,24</b>	<b>125.147.400</b>	<b>125.147.400</b>	<b>0</b>	<b>0</b>	<b>0</b>	<b>0</b>
anteilige Ausz. für den Erwerb immaterieller Vermögensgegenstände			0,00	0	0	0	0	0	0
+ anteilige Ausz. Erwerb v. Grundstücken, Gebäuden u. unbewegl. Vermög.			0,00	0	0	0	0	0	0
+ anteilige Auszahlungen für Baumaßnahmen			0,00	0	0	0	0	0	0
+ anteilige Auszahlungen für den Erwerb von übrigem Sachanlagevermögen			110.789,00	0	0	0	0	0	0

## Doppischer Budgetplan 2025

<b>Hauptbudget</b>	<b>60</b>	<b>Bau-, Wohnungswesen und Verkehr</b>						
<b>Teilhaushalt</b>	<b>60.05</b>	<b>Amt für Infrastruktur und Mobilität</b>	<b>verantwortlich: Herr Freymann</b>					
<b><u>Teilfinanzhaushalt A. Zahlungsübersicht</u></b>		Ergebnis 2023	Nachtrag 2024	Ansatz 2025	Ansatz 2026	Ansatz 2027	Ansatz 2028	Ansatz 2029
<b>Muster 10</b>		EUR	EUR	EUR	EUR	EUR	EUR	EUR
		1	2	3	4	5	6	7
+ anteilige Auszahlungen für den Erwerb von Finanzanlagevermögen		0,00	0	0	0	0	0	0
+ anteilige Auszahlungen für Investitionsförderungsmaßnahmen		18.666.331,21	125.147.400	125.147.400	0	0	0	0
+ anteilige Auszahlungen für sonstige Investitionstätigkeit		0,00	0	0	0	0	0	0
<b>= anteilige Auszahlungen für Investitionstätigkeit</b>		<b>18.777.120,21</b>	<b>125.147.400</b>	<b>125.147.400</b>	<b>0</b>	<b>0</b>	<b>0</b>	<b>0</b>
= anteiliger Zahlungsmittelsaldo aus Investitionstätigkeit		-2.331.912,97	0	0	0	0	0	0
<b>= anteilig veranschlagter Finanzierungsmittelüberschuss/-bedarf</b>		<b>-12.656.088,71</b>	<b>-9.025.000</b>	<b>-9.042.850</b>	<b>-12.892.550</b>	<b>-13.987.950</b>	<b>-16.474.000</b>	<b>-18.103.437</b>

## Doppischer Budgetplan 2025

Hauptbudget	72	Abfallwirtschaft	
Teilhaushalt	72.03	Regiebetrieb Abfallwirtschaft	verantwortlich: Frau Straube

<u>Teilfinanzhaushalt A. Zahlungsübersicht</u>	Ergebnis 2023	Nachtrag 2024	Ansatz 2025	Ansatz 2026	Ansatz 2027	Ansatz 2028	Ansatz 2029
Muster 10	EUR	EUR	EUR	EUR	EUR	EUR	EUR
	1	2	3	4	5	6	7
anteilige Steuern und ähnliche Abgaben	0,00	0	0	0	0	0	0
+ anteilige Zuwendungen und Umlagen aus laufender Verwaltungstätigkeit	25.750,00	0	0	0	0	0	0
+ anteilige sonstige Transfereinzahlungen	0,00	0	0	0	0	0	0
+ anteilige öffentlich-rechtliche Leistungsentgelte	19.417.093,05	19.667.400	20.240.400	20.221.300	20.405.700	0	0
+ anteilige privatrechtliche Leistungsentgelte	327.535,01	1.100.900	947.300	945.900	903.700	0	0
+ anteilige Kostenerstattungen und Kostenumlagen	0,00	0	0	0	0	0	0
+ anteilige Zinsen und ähnliche Einzahlungen	0,00	0	0	0	0	0	0
+ anteilige sonst. haushaltswirksame Einz. aus lfd Verwaltungstätigkeit	249.695,53	68.000	68.000	68.000	68.000	0	0
<b>= anteilige Einzahlungen aus laufender Verwaltungstätigkeit</b>	<b>20.020.073,59</b>	<b>20.836.300</b>	<b>21.255.700</b>	<b>21.235.200</b>	<b>21.377.400</b>	<b>0</b>	<b>0</b>
anteilige Personalauszahlungen	784.541,69	805.400	819.300	844.000	867.700	892.200	916.600
+ anteilige Versorgungsauszahlungen	0,00	0	0	0	0	0	0
+ anteilige Auszahlungen für Sach- und Dienstleistungen	18.745.908,63	18.571.000	18.614.100	18.621.500	18.974.200	0	0
+ anteilige Zinsen und ähnliche Auszahlungen	0,00	0	0	0	0	0	0
+ anteilige Zuwendungen, Umlagen und sonst. Transferauszahlungen	131.095,00	131.000	131.000	131.000	131.000	0	0
+ sonstige haushaltswirksame Ausz. aus lfd. Verwaltungstätigkeit	547.433,24	844.000	838.900	835.200	831.600	0	0
<b>= anteilige Auszahlungen aus laufender Verwaltungstätigkeit</b>	<b>20.208.978,56</b>	<b>20.351.400</b>	<b>20.403.300</b>	<b>20.431.700</b>	<b>20.804.500</b>	<b>892.200</b>	<b>916.600</b>
<b>= anteiliger Zahlungsmittelsaldo aus laufender Verwaltungstätigkeit</b>	<b>-188.904,97</b>	<b>484.900</b>	<b>852.400</b>	<b>803.500</b>	<b>572.900</b>	<b>-892.200</b>	<b>-916.600</b>
anteilige Einzahlungen aus Investitionszuwendungen	0,00	0	0	0	0	0	0
darunter: investive Schlüsselzuweisungen	0,00	0	0	0	0	0	0
+ anteilige Einz. aus Investitionsbeiträgen u. ähnl. Entgelten für Investition	0,00	0	0	0	0	0	0
+ anteilige Einz. aus der Veräußerung immaterieller Vermögensgegenstände	0,00	0	0	0	0	0	0
+ anteilige Einz. Veräußerung v. Grundstücken, Gebäuden u. unbewegl. Vermög.	0,00	0	0	0	0	0	0
+ anteilige Einzahlungen aus der Veräußerung von übrigem Sachanlagevermögen	0,00	0	0	0	0	0	0
+ anteilige Einzahlungen aus der Veräußerung von Finanzanlagevermögen	0,00	0	0	0	0	0	0
+ anteilige Einzahlungen für sonstige Investitionstätigkeit	0,00	0	0	0	0	0	0
<b>= anteilige Einzahlungen für Investitionstätigkeit</b>	<b>0,00</b>	<b>0</b>	<b>0</b>	<b>0</b>	<b>0</b>	<b>0</b>	<b>0</b>
anteilige Ausz. für den Erwerb immaterieller Vermögensgegenstände	0,00	0	0	0	0	0	0
+ anteilige Ausz. Erwerb v. Grundstücken, Gebäuden u. unbewegl. Vermög.	0,00	0	0	0	0	0	0
+ anteilige Auszahlungen für Baumaßnahmen	0,00	0	0	0	0	0	0
+ anteilige Auszahlungen für den Erwerb von übrigem Sachanlagevermögen	0,00	0	0	0	0	0	0

## Doppischer Budgetplan 2025

Hauptbudget	72	Abfallwirtschaft	
Teilhaushalt	72.03	Regiebetrieb Abfallwirtschaft	verantwortlich: Frau Straube

<u>Teilfinanzhaushalt A. Zahlungsübersicht</u>	Ergebnis 2023	Nachtrag 2024	Ansatz 2025	Ansatz 2026	Ansatz 2027	Ansatz 2028	Ansatz 2029
Muster 10	EUR	EUR	EUR	EUR	EUR	EUR	EUR
	1	2	3	4	5	6	7
+ anteilige Auszahlungen für den Erwerb von Finanzanlagevermögen	0,00	0	0	0	0	0	0
+ anteilige Auszahlungen für Investitionsförderungsmaßnahmen	0,00	0	0	0	0	0	0
+ anteilige Auszahlungen für sonstige Investitionstätigkeit	0,00	0	0	0	0	0	0
<b>= anteilige Auszahlungen für Investitionstätigkeit</b>	<b>0,00</b>	<b>0</b>	<b>0</b>	<b>0</b>	<b>0</b>	<b>0</b>	<b>0</b>
<b>= anteiliger Zahlungsmittelsaldo aus Investitionstätigkeit</b>	<b>0,00</b>	<b>0</b>	<b>0</b>	<b>0</b>	<b>0</b>	<b>0</b>	<b>0</b>
<b>= anteilig veranschlagter Finanzierungsmittelüberschuss/-bedarf</b>	<b>-188.904,97</b>	<b>484.900</b>	<b>852.400</b>	<b>803.500</b>	<b>572.900</b>	<b>-892.200</b>	<b>-916.600</b>

## Doppischer Budgetplan 2025

Hauptbudget	80	Zentrale Steuerung	
Teilhaushalt	80.01	Verwaltungsleitung und Geschäftsstelle Kreistag	verantwortlich: Landrat, Herr Dr. Meyer

<u>Teilfinanzhaushalt A. Zahlungsübersicht</u>	Ergebnis 2023	Nachtrag 2024	Ansatz 2025	Ansatz 2026	Ansatz 2027	Ansatz 2028	Ansatz 2029
Muster 10	EUR	EUR	EUR	EUR	EUR	EUR	EUR
	1	2	3	4	5	6	7
anteilige Steuern und ähnliche Abgaben	0,00	0	0	0	0	0	0
+ anteilige Zuwendungen und Umlagen aus laufender Verwaltungstätigkeit	29.287,98	150.000	188.500	188.500	0	0	0
+ anteilige sonstige Transfereinzahlungen	0,00	0	0	0	0	0	0
+ anteilige öffentlich-rechtliche Leistungsentgelte	0,00	5.000	5.400	5.400	5.400	0	0
+ anteilige privatrechtliche Leistungsentgelte	0,00	0	0	0	0	0	0
+ anteilige Kostenerstattungen und Kostenumlagen	36.760,30	3.000	2.000	2.000	2.000	0	0
+ anteilige Zinsen und ähnliche Einzahlungen	0,00	0	0	0	0	0	0
+ anteilige sonst. haushaltswirksame Einz. aus lfd Verwaltungstätigkeit	0,00	0	0	0	0	0	0
<b>= anteilige Einzahlungen aus laufender Verwaltungstätigkeit</b>	<b>66.048,28</b>	<b>158.000</b>	<b>195.900</b>	<b>195.900</b>	<b>7.400</b>	<b>0</b>	<b>0</b>
anteilige Personalauszahlungen	1.695.258,76	1.792.600	1.662.500	1.802.000	1.839.900	1.822.400	1.897.500
+ anteilige Versorgungsauszahlungen	0,00	0	0	0	0	0	0
+ anteilige Auszahlungen für Sach- und Dienstleistungen	26.385,67	54.200	66.200	64.500	64.500	43.300	43.300
+ anteilige Zinsen und ähnliche Auszahlungen	0,00	0	0	0	0	0	0
+ anteilige Zuwendungen, Umlagen und sonst. Transferauszahlungen	32.317,07	1.000	37.000	37.000	37.000	37.000	37.000
+ sonstige haushaltswirksame Ausz. aus lfd. Verwaltungstätigkeit	603.837,16	935.800	889.600	805.100	726.900	312.900	312.900
<b>= anteilige Auszahlungen aus laufender Verwaltungstätigkeit</b>	<b>2.357.798,66</b>	<b>2.783.600</b>	<b>2.655.300</b>	<b>2.708.600</b>	<b>2.668.300</b>	<b>2.215.600</b>	<b>2.290.700</b>
<b>= anteiliger Zahlungsmittelsaldo aus laufender Verwaltungstätigkeit</b>	<b>-2.291.750,38</b>	<b>-2.625.600</b>	<b>-2.459.400</b>	<b>-2.512.700</b>	<b>-2.660.900</b>	<b>-2.215.600</b>	<b>-2.290.700</b>
anteilige Einzahlungen aus Investitionszuwendungen	0,00	0	0	0	0	0	0
darunter: investive Schlüsselzuweisungen	0,00	0	0	0	0	0	0
+ anteilige Einz. aus Investitionsbeiträgen u. ähnl. Entgelten für Investition	0,00	0	0	0	0	0	0
+ anteilige Einz. aus der Veräußerung immaterieller Vermögensgegenstände	0,00	0	0	0	0	0	0
+ anteilige Einz. Veräußerung v. Grundstücken, Gebäuden u. unbewegl. Vermög.	0,00	0	0	0	0	0	0
+ anteilige Einzahlungen aus der Veräußerung von übrigem Sachanlagevermögen	0,00	0	0	0	0	0	0
+ anteilige Einzahlungen aus der Veräußerung von Finanzanlagevermögen	0,00	0	0	0	0	0	0
+ anteilige Einzahlungen für sonstige Investitionstätigkeit	0,00	0	0	0	0	0	0
<b>= anteilige Einzahlungen für Investitionstätigkeit</b>	<b>0,00</b>	<b>0</b>	<b>0</b>	<b>0</b>	<b>0</b>	<b>0</b>	<b>0</b>
anteilige Ausz. für den Erwerb immaterieller Vermögensgegenstände	0,00	0	0	0	0	0	0
+ anteilige Ausz. Erwerb v. Grundstücken, Gebäuden u. unbewegl. Vermög.	0,00	0	0	0	0	0	0
+ anteilige Auszahlungen für Baumaßnahmen	0,00	0	0	0	0	0	0
+ anteilige Auszahlungen für den Erwerb von übrigem Sachanlagevermögen	0,00	0	0	0	0	0	0

## Doppischer Budgetplan 2025

<b>Hauptbudget</b>	<b>80</b>	<b>Zentrale Steuerung</b>	
<b>Teilhaushalt</b>	<b>80.01</b>	<b>Verwaltungsleitung und Geschäftsstelle Kreistag</b>	<b>verantwortlich: Landrat, Herr Dr. Meyer</b>

<u>Teilfinanzhaushalt A. Zahlungsübersicht</u>	Ergebnis 2023	Nachtrag 2024	Ansatz 2025	Ansatz 2026	Ansatz 2027	Ansatz 2028	Ansatz 2029
<u>Muster 10</u>	EUR	EUR	EUR	EUR	EUR	EUR	EUR
	1	2	3	4	5	6	7
+ anteilige Auszahlungen für den Erwerb von Finanzanlagevermögen	0,00	0	0	0	0	0	0
+ anteilige Auszahlungen für Investitionsförderungsmaßnahmen	0,00	0	0	0	0	0	0
+ anteilige Auszahlungen für sonstige Investitionstätigkeit	0,00	0	0	0	0	0	0
<b>= anteilige Auszahlungen für Investitionstätigkeit</b>	<b>0,00</b>	<b>0</b>	<b>0</b>	<b>0</b>	<b>0</b>	<b>0</b>	<b>0</b>
<b>= anteiliger Zahlungsmittelsaldo aus Investitionstätigkeit</b>	<b>0,00</b>	<b>0</b>	<b>0</b>	<b>0</b>	<b>0</b>	<b>0</b>	<b>0</b>
<b>= anteilig veranschlagter Finanzierungsmittelüberschuss/-bedarf</b>	<b>-2.291.750,38</b>	<b>-2.625.600</b>	<b>-2.459.400</b>	<b>-2.512.700</b>	<b>-2.660.900</b>	<b>-2.215.600</b>	<b>-2.290.700</b>

## Doppischer Budgetplan 2025

Hauptbudget	80	Zentrale Steuerung							
Teilhaushalt	80.02	Dezernat I	verantwortlich: Herr Gampe						
<u>Teilfinanzhaushalt A. Zahlungsübersicht</u>			Ergebnis 2023	Nachtrag 2024	Ansatz 2025	Ansatz 2026	Ansatz 2027	Ansatz 2028	Ansatz 2029
Muster 10			EUR	EUR	EUR	EUR	EUR	EUR	EUR
			1	2	3	4	5	6	7
anteilige Steuern und ähnliche Abgaben			0,00	0	0	0	0	0	0
+ anteilige Zuwendungen und Umlagen aus laufender Verwaltungstätigkeit			0,00	0	0	0	0	0	0
+ anteilige sonstige Transfereinzahlungen			0,00	0	0	0	0	0	0
+ anteilige öffentlich-rechtliche Leistungsentgelte			0,00	0	0	0	0	0	0
+ anteilige privatrechtliche Leistungsentgelte			0,00	0	0	0	0	0	0
+ anteilige Kostenerstattungen und Kostenumlagen			51.039,00	50.000	0	0	0	0	0
+ anteilige Zinsen und ähnliche Einzahlungen			0,00	0	0	0	0	0	0
+ anteilige sonst. haushaltswirksame Einz. aus lfd Verwaltungstätigkeit			3.050,04	0	0	0	0	0	0
<b>= anteilige Einzahlungen aus laufender Verwaltungstätigkeit</b>			<b>54.089,04</b>	<b>50.000</b>	<b>0</b>	<b>0</b>	<b>0</b>	<b>0</b>	<b>0</b>
anteilige Personalauszahlungen			781.145,81	964.400	1.422.900	1.466.800	1.522.200	1.576.400	1.632.700
+ anteilige Versorgungsauszahlungen			0,00	0	0	0	0	0	0
+ anteilige Auszahlungen für Sach- und Dienstleistungen			88.185,60	7.100	23.000	21.000	8.000	8.000	8.000
+ anteilige Zinsen und ähnliche Auszahlungen			0,00	0	0	0	0	0	0
+ anteilige Zuwendungen, Umlagen und sonst. Transferauszahlungen			0,00	0	0	0	0	0	0
+ sonstige haushaltswirksame Ausz. aus lfd. Verwaltungstätigkeit			8.640,75	18.800	8.800	8.800	8.800	8.800	8.800
<b>= anteilige Auszahlungen aus laufender Verwaltungstätigkeit</b>			<b>877.972,16</b>	<b>990.300</b>	<b>1.454.700</b>	<b>1.496.600</b>	<b>1.539.000</b>	<b>1.593.200</b>	<b>1.649.500</b>
<b>= anteiliger Zahlungsmittelsaldo aus laufender Verwaltungstätigkeit</b>			<b>-823.883,12</b>	<b>-940.300</b>	<b>-1.454.700</b>	<b>-1.496.600</b>	<b>-1.539.000</b>	<b>-1.593.200</b>	<b>-1.649.500</b>
anteilige Einzahlungen aus Investitionszuwendungen			0,00	0	0	0	0	0	0
darunter: investive Schlüsselzuweisungen			0,00	0	0	0	0	0	0
+ anteilige Einz. aus Investitionsbeiträgen u. ähnl. Entgelten für Investition			0,00	0	0	0	0	0	0
+ anteilige Einz. aus der Veräußerung immaterieller Vermögensgegenstände			0,00	0	0	0	0	0	0
+ anteilige Einz. Veräußerung v. Grundstücken, Gebäuden u. unbewegl. Vermög.			0,00	0	0	0	0	0	0
+ anteilige Einzahlungen aus der Veräußerung von übrigem Sachanlagevermögen			0,00	0	0	0	0	0	0
+ anteilige Einzahlungen aus der Veräußerung von Finanzanlagevermögen			0,00	0	0	0	0	0	0
+ anteilige Einzahlungen für sonstige Investitionstätigkeit			0,00	0	0	0	0	0	0
<b>= anteilige Einzahlungen für Investitionstätigkeit</b>			<b>0,00</b>	<b>0</b>	<b>0</b>	<b>0</b>	<b>0</b>	<b>0</b>	<b>0</b>
anteilige Ausz. für den Erwerb immaterieller Vermögensgegenstände			0,00	0	0	0	0	0	0
+ anteilige Ausz. Erwerb v. Grundstücken, Gebäuden u. unbewegl. Vermög.			0,00	0	0	0	0	0	0
+ anteilige Auszahlungen für Baumaßnahmen			0,00	0	0	0	0	0	0
+ anteilige Auszahlungen für den Erwerb von übrigem Sachanlagevermögen			0,00	0	0	0	0	0	0

## Doppischer Budgetplan 2025

Hauptbudget	80	Zentrale Steuerung							
Teilhaushalt	80.02	Dezernat I						verantwortlich: Herr Gampe	
<b>Teilfinanzhaushalt A. Zahlungsübersicht</b>			Ergebnis 2023	Nachtrag 2024	Ansatz 2025	Ansatz 2026	Ansatz 2027	Ansatz 2028	Ansatz 2029
<b>Muster 10</b>			EUR	EUR	EUR	EUR	EUR	EUR	EUR
			1	2	3	4	5	6	7
+ anteilige Auszahlungen für den Erwerb von Finanzanlagevermögen			0,00	0	0	0	0	0	0
+ anteilige Auszahlungen für Investitionsförderungsmaßnahmen			0,00	0	0	0	0	0	0
+ anteilige Auszahlungen für sonstige Investitionstätigkeit			0,00	0	0	0	0	0	0
<b>= anteilige Auszahlungen für Investitionstätigkeit</b>			<b>0,00</b>	<b>0</b>	<b>0</b>	<b>0</b>	<b>0</b>	<b>0</b>	<b>0</b>
= anteiliger Zahlungsmittelsaldo aus Investitionstätigkeit			0,00	0	0	0	0	0	0
<b>= anteilig veranschlagter Finanzierungsmittelüberschuss/-bedarf</b>			<b>-823.883,12</b>	<b>-940.300</b>	<b>-1.454.700</b>	<b>-1.496.600</b>	<b>-1.539.000</b>	<b>-1.593.200</b>	<b>-1.649.500</b>

## Doppischer Budgetplan 2025

Hauptbudget	80	Zentrale Steuerung							
Teilhaushalt	80.03	Dezernat II	verantwortlich: Frau Weber						
<u>Teilfinanzhaushalt A. Zahlungsübersicht</u>			Ergebnis 2023	Nachtrag 2024	Ansatz 2025	Ansatz 2026	Ansatz 2027	Ansatz 2028	Ansatz 2029
Muster 10			EUR	EUR	EUR	EUR	EUR	EUR	EUR
			1	2	3	4	5	6	7
anteilige Steuern und ähnliche Abgaben			0,00	0	0	0	0	0	0
+ anteilige Zuwendungen und Umlagen aus laufender Verwaltungstätigkeit			313.174,09	403.500	390.000	390.000	390.000	390.000	390.000
+ anteilige sonstige Transfereinzahlungen			0,00	0	0	0	0	0	0
+ anteilige öffentlich-rechtliche Leistungsentgelte			0,00	0	0	0	0	0	0
+ anteilige privatrechtliche Leistungsentgelte			0,00	0	0	0	0	0	0
+ anteilige Kostenerstattungen und Kostenumlagen			955,60	0	0	0	0	0	0
+ anteilige Zinsen und ähnliche Einzahlungen			0,00	0	0	0	0	0	0
+ anteilige sonst. haushaltswirksame Einz. aus lfd Verwaltungstätigkeit			0,00	0	0	0	0	0	0
<b>= anteilige Einzahlungen aus laufender Verwaltungstätigkeit</b>			<b>314.129,69</b>	<b>403.500</b>	<b>390.000</b>	<b>390.000</b>	<b>390.000</b>	<b>390.000</b>	<b>390.000</b>
anteilige Personalauszahlungen			828.183,83	974.700	1.024.500	1.057.700	1.102.200	1.144.900	1.190.500
+ anteilige Versorgungsauszahlungen			0,00	0	0	0	0	0	0
+ anteilige Auszahlungen für Sach- und Dienstleistungen			41.527,05	50.500	75.000	75.000	75.000	75.000	75.000
+ anteilige Zinsen und ähnliche Auszahlungen			0,00	0	0	0	0	0	0
+ anteilige Zuwendungen, Umlagen und sonst. Transferauszahlungen			193.517,00	225.000	212.700	212.700	212.700	212.700	212.700
+ sonstige haushaltswirksame Ausz. aus lfd. Verwaltungstätigkeit			2.726,50	4.100	3.300	3.300	3.300	3.300	3.300
<b>= anteilige Auszahlungen aus laufender Verwaltungstätigkeit</b>			<b>1.065.954,38</b>	<b>1.254.300</b>	<b>1.315.500</b>	<b>1.348.700</b>	<b>1.393.200</b>	<b>1.435.900</b>	<b>1.481.500</b>
<b>= anteiliger Zahlungsmittelsaldo aus laufender Verwaltungstätigkeit</b>			<b>-751.824,69</b>	<b>-850.800</b>	<b>-925.500</b>	<b>-958.700</b>	<b>-1.003.200</b>	<b>-1.045.900</b>	<b>-1.091.500</b>
anteilige Einzahlungen aus Investitionszuwendungen			0,00	0	0	0	0	0	0
darunter: investive Schlüsselzuweisungen			0,00	0	0	0	0	0	0
+ anteilige Einz. aus Investitionsbeiträgen u. ähnl. Entgelten für Investition			0,00	0	0	0	0	0	0
+ anteilige Einz. aus der Veräußerung immaterieller Vermögensgegenstände			0,00	0	0	0	0	0	0
+ anteilige Einz. Veräußerung v. Grundstücken, Gebäuden u. unbewegl. Vermög.			0,00	0	0	0	0	0	0
+ anteilige Einzahlungen aus der Veräußerung von übrigem Sachanlagevermögen			0,00	0	0	0	0	0	0
+ anteilige Einzahlungen aus der Veräußerung von Finanzanlagevermögen			0,00	0	0	0	0	0	0
+ anteilige Einzahlungen für sonstige Investitionstätigkeit			0,00	0	0	0	0	0	0
<b>= anteilige Einzahlungen für Investitionstätigkeit</b>			<b>0,00</b>	<b>0</b>	<b>0</b>	<b>0</b>	<b>0</b>	<b>0</b>	<b>0</b>
anteilige Ausz. für den Erwerb immaterieller Vermögensgegenstände			0,00	0	0	0	0	0	0
+ anteilige Ausz. Erwerb v. Grundstücken, Gebäuden u. unbewegl. Vermög.			0,00	0	0	0	0	0	0
+ anteilige Auszahlungen für Baumaßnahmen			0,00	0	0	0	0	0	0
+ anteilige Auszahlungen für den Erwerb von übrigem Sachanlagevermögen			0,00	0	0	0	0	0	0

## Doppischer Budgetplan 2025

Hauptbudget	80	Zentrale Steuerung	
Teilhaushalt	80.03	Dezernat II	verantwortlich: Frau Weber

<u>Teilfinanzhaushalt A. Zahlungsübersicht</u>	Ergebnis 2023	Nachtrag 2024	Ansatz 2025	Ansatz 2026	Ansatz 2027	Ansatz 2028	Ansatz 2029
Muster 10	EUR	EUR	EUR	EUR	EUR	EUR	EUR
	1	2	3	4	5	6	7
+ anteilige Auszahlungen für den Erwerb von Finanzanlagevermögen	0,00	0	0	0	0	0	0
+ anteilige Auszahlungen für Investitionsförderungsmaßnahmen	0,00	0	0	0	0	0	0
+ anteilige Auszahlungen für sonstige Investitionstätigkeit	0,00	0	0	0	0	0	0
<b>= anteilige Auszahlungen für Investitionstätigkeit</b>	<b>0,00</b>	<b>0</b>	<b>0</b>	<b>0</b>	<b>0</b>	<b>0</b>	<b>0</b>
<b>= anteiliger Zahlungsmittelsaldo aus Investitionstätigkeit</b>	<b>0,00</b>	<b>0</b>	<b>0</b>	<b>0</b>	<b>0</b>	<b>0</b>	<b>0</b>
<b>= anteilig veranschlagter Finanzierungsmittelüberschuss/-bedarf</b>	<b>-751.824,69</b>	<b>-850.800</b>	<b>-925.500</b>	<b>-958.700</b>	<b>-1.003.200</b>	<b>-1.045.900</b>	<b>-1.091.500</b>

## Doppischer Budgetplan 2025

Hauptbudget	80	Zentrale Steuerung							
Teilhaushalt	80.04	Dezernat III	verantwortlich: Herr Rublack						
<u>Teilfinanzhaushalt A. Zahlungsübersicht</u>			Ergebnis 2023	Nachtrag 2024	Ansatz 2025	Ansatz 2026	Ansatz 2027	Ansatz 2028	Ansatz 2029
Muster 10			EUR	EUR	EUR	EUR	EUR	EUR	EUR
			1	2	3	4	5	6	7
anteilige Steuern und ähnliche Abgaben			0,00	0	0	0	0	0	0
+ anteilige Zuwendungen und Umlagen aus laufender Verwaltungstätigkeit			0,00	40.000	40.000	40.000	40.000	0	0
+ anteilige sonstige Transfereinzahlungen			0,00	0	0	0	0	0	0
+ anteilige öffentlich-rechtliche Leistungsentgelte			0,00	0	0	0	0	0	0
+ anteilige privatrechtliche Leistungsentgelte			0,00	0	0	0	0	0	0
+ anteilige Kostenerstattungen und Kostenumlagen			22.822,93	0	0	0	0	0	0
+ anteilige Zinsen und ähnliche Einzahlungen			0,00	0	0	0	0	0	0
+ anteilige sonst. haushaltswirksame Einz. aus lfd Verwaltungstätigkeit			0,00	0	0	0	0	0	0
<b>= anteilige Einzahlungen aus laufender Verwaltungstätigkeit</b>			<b>22.822,93</b>	<b>40.000</b>	<b>40.000</b>	<b>40.000</b>	<b>40.000</b>	<b>0</b>	<b>0</b>
anteilige Personalauszahlungen			641.375,89	680.700	841.200	868.400	903.100	936.700	972.100
+ anteilige Versorgungsauszahlungen			0,00	0	0	0	0	0	0
+ anteilige Auszahlungen für Sach- und Dienstleistungen			22.844,34	23.500	28.000	28.000	28.000	28.000	28.000
+ anteilige Zinsen und ähnliche Auszahlungen			0,00	0	0	0	0	0	0
+ anteilige Zuwendungen, Umlagen und sonst. Transferauszahlungen			65.000,00	65.000	75.000	75.000	75.000	75.000	75.000
+ sonstige haushaltswirksame Ausz. aus lfd. Verwaltungstätigkeit			52.571,46	57.500	58.000	58.000	58.000	58.000	58.000
<b>= anteilige Auszahlungen aus laufender Verwaltungstätigkeit</b>			<b>781.791,69</b>	<b>826.700</b>	<b>1.002.200</b>	<b>1.029.400</b>	<b>1.064.100</b>	<b>1.097.700</b>	<b>1.133.100</b>
<b>= anteiliger Zahlungsmittelsaldo aus laufender Verwaltungstätigkeit</b>			<b>-758.968,76</b>	<b>-786.700</b>	<b>-962.200</b>	<b>-989.400</b>	<b>-1.024.100</b>	<b>-1.097.700</b>	<b>-1.133.100</b>
anteilige Einzahlungen aus Investitionszuwendungen			0,00	0	0	0	0	0	0
darunter: investive Schlüsselzuweisungen			0,00	0	0	0	0	0	0
+ anteilige Einz. aus Investitionsbeiträgen u. ähnl. Entgelten für Investition			0,00	0	0	0	0	0	0
+ anteilige Einz. aus der Veräußerung immaterieller Vermögensgegenstände			0,00	0	0	0	0	0	0
+ anteilige Einz. Veräußerung v. Grundstücken, Gebäuden u. unbewegl. Vermög.			0,00	0	0	0	0	0	0
+ anteilige Einzahlungen aus der Veräußerung von übrigem Sachanlagevermögen			0,00	0	0	0	0	0	0
+ anteilige Einzahlungen aus der Veräußerung von Finanzanlagevermögen			0,00	0	0	0	0	0	0
+ anteilige Einzahlungen für sonstige Investitionstätigkeit			0,00	0	0	0	0	0	0
<b>= anteilige Einzahlungen für Investitionstätigkeit</b>			<b>0,00</b>	<b>0</b>	<b>0</b>	<b>0</b>	<b>0</b>	<b>0</b>	<b>0</b>
anteilige Ausz. für den Erwerb immaterieller Vermögensgegenstände			0,00	0	0	0	0	0	0
+ anteilige Ausz. Erwerb v. Grundstücken, Gebäuden u. unbewegl. Vermög.			0,00	0	0	0	0	0	0
+ anteilige Auszahlungen für Baumaßnahmen			0,00	0	0	0	0	0	0
+ anteilige Auszahlungen für den Erwerb von übrigem Sachanlagevermögen			0,00	0	0	0	0	0	0

## Doppischer Budgetplan 2025

Hauptbudget	80	Zentrale Steuerung	
Teilhaushalt	80.04	Dezernat III	verantwortlich: Herr Rublack

<u>Teilfinanzhaushalt A. Zahlungsübersicht</u>	Ergebnis 2023	Nachtrag 2024	Ansatz 2025	Ansatz 2026	Ansatz 2027	Ansatz 2028	Ansatz 2029
Muster 10	EUR	EUR	EUR	EUR	EUR	EUR	EUR
	1	2	3	4	5	6	7
+ anteilige Auszahlungen für den Erwerb von Finanzanlagevermögen	0,00	0	0	0	0	0	0
+ anteilige Auszahlungen für Investitionsförderungsmaßnahmen	0,00	0	0	0	0	0	0
+ anteilige Auszahlungen für sonstige Investitionstätigkeit	0,00	0	0	0	0	0	0
<b>= anteilige Auszahlungen für Investitionstätigkeit</b>	<b>0,00</b>	<b>0</b>	<b>0</b>	<b>0</b>	<b>0</b>	<b>0</b>	<b>0</b>
<b>= anteiliger Zahlungsmittelsaldo aus Investitionstätigkeit</b>	<b>0,00</b>	<b>0</b>	<b>0</b>	<b>0</b>	<b>0</b>	<b>0</b>	<b>0</b>
<b>= anteilig veranschlagter Finanzierungsmittelüberschuss/-bedarf</b>	<b>-758.968,76</b>	<b>-786.700</b>	<b>-962.200</b>	<b>-989.400</b>	<b>-1.024.100</b>	<b>-1.097.700</b>	<b>-1.133.100</b>

## Doppischer Budgetplan 2025

Hauptbudget	80	Zentrale Steuerung							
Teilhaushalt	80.05	Rechnungsprüfungsamt	verantwortlich: Frau Hoffmann						
<u>Teilfinanzhaushalt A. Zahlungsübersicht</u>			Ergebnis 2023	Nachtrag 2024	Ansatz 2025	Ansatz 2026	Ansatz 2027	Ansatz 2028	Ansatz 2029
Muster 10			EUR	EUR	EUR	EUR	EUR	EUR	EUR
			1	2	3	4	5	6	7
anteilige Steuern und ähnliche Abgaben			0,00	0	0	0	0	0	0
+ anteilige Zuwendungen und Umlagen aus laufender Verwaltungstätigkeit			0,00	0	0	0	0	0	0
+ anteilige sonstige Transfereinzahlungen			0,00	0	0	0	0	0	0
+ anteilige öffentlich-rechtliche Leistungsentgelte			0,00	0	0	0	0	0	0
+ anteilige privatrechtliche Leistungsentgelte			0,00	0	0	0	0	0	0
+ anteilige Kostenerstattungen und Kostenumlagen			6.805,06	10.000	23.500	13.000	4.100	4.100	4.100
+ anteilige Zinsen und ähnliche Einzahlungen			0,00	0	0	0	0	0	0
+ anteilige sonst. haushaltswirksame Einz. aus lfd Verwaltungstätigkeit			0,00	0	0	0	0	0	0
<b>= anteilige Einzahlungen aus laufender Verwaltungstätigkeit</b>			<b>6.805,06</b>	<b>10.000</b>	<b>23.500</b>	<b>13.000</b>	<b>4.100</b>	<b>4.100</b>	<b>4.100</b>
anteilige Personalauszahlungen			621.573,50	601.600	588.400	606.200	623.100	640.700	657.900
+ anteilige Versorgungsauszahlungen			0,00	0	0	0	0	0	0
+ anteilige Auszahlungen für Sach- und Dienstleistungen			1.843,00	3.400	2.600	2.600	2.600	2.600	2.600
+ anteilige Zinsen und ähnliche Auszahlungen			0,00	0	0	0	0	0	0
+ anteilige Zuwendungen, Umlagen und sonst. Transferauszahlungen			0,00	0	0	0	0	0	0
+ sonstige haushaltswirksame Ausz. aus lfd. Verwaltungstätigkeit			1.758,05	2.600	1.800	1.800	1.800	1.800	1.800
<b>= anteilige Auszahlungen aus laufender Verwaltungstätigkeit</b>			<b>625.174,55</b>	<b>607.600</b>	<b>592.800</b>	<b>610.600</b>	<b>627.500</b>	<b>645.100</b>	<b>662.300</b>
<b>= anteiliger Zahlungsmittelsaldo aus laufender Verwaltungstätigkeit</b>			<b>-618.369,49</b>	<b>-597.600</b>	<b>-569.300</b>	<b>-597.600</b>	<b>-623.400</b>	<b>-641.000</b>	<b>-658.200</b>
anteilige Einzahlungen aus Investitionszuwendungen			0,00	0	0	0	0	0	0
darunter: investive Schlüsselzuweisungen			0,00	0	0	0	0	0	0
+ anteilige Einz. aus Investitionsbeiträgen u. ähnl. Entgelten für Investition			0,00	0	0	0	0	0	0
+ anteilige Einz. aus der Veräußerung immaterieller Vermögensgegenstände			0,00	0	0	0	0	0	0
+ anteilige Einz. Veräußerung v. Grundstücken, Gebäuden u. unbewegl. Vermög.			0,00	0	0	0	0	0	0
+ anteilige Einzahlungen aus der Veräußerung von übrigem Sachanlagevermögen			0,00	0	0	0	0	0	0
+ anteilige Einzahlungen aus der Veräußerung von Finanzanlagevermögen			0,00	0	0	0	0	0	0
+ anteilige Einzahlungen für sonstige Investitionstätigkeit			0,00	0	0	0	0	0	0
<b>= anteilige Einzahlungen für Investitionstätigkeit</b>			<b>0,00</b>	<b>0</b>	<b>0</b>	<b>0</b>	<b>0</b>	<b>0</b>	<b>0</b>
anteilige Ausz. für den Erwerb immaterieller Vermögensgegenstände			0,00	0	0	0	0	0	0
+ anteilige Ausz. Erwerb v. Grundstücken, Gebäuden u. unbewegl. Vermög.			0,00	0	0	0	0	0	0
+ anteilige Auszahlungen für Baumaßnahmen			0,00	0	0	0	0	0	0
+ anteilige Auszahlungen für den Erwerb von übrigem Sachanlagevermögen			0,00	0	0	0	0	0	0

## Doppischer Budgetplan 2025

Hauptbudget	80	Zentrale Steuerung	
Teilhaushalt	80.05	Rechnungsprüfungsamt	verantwortlich: Frau Hoffmann

<u>Teilfinanzhaushalt A. Zahlungsübersicht</u>	Ergebnis 2023	Nachtrag 2024	Ansatz 2025	Ansatz 2026	Ansatz 2027	Ansatz 2028	Ansatz 2029
Muster 10	EUR	EUR	EUR	EUR	EUR	EUR	EUR
	1	2	3	4	5	6	7
+ anteilige Auszahlungen für den Erwerb von Finanzanlagevermögen	0,00	0	0	0	0	0	0
+ anteilige Auszahlungen für Investitionsförderungsmaßnahmen	0,00	0	0	0	0	0	0
+ anteilige Auszahlungen für sonstige Investitionstätigkeit	0,00	0	0	0	0	0	0
<b>= anteilige Auszahlungen für Investitionstätigkeit</b>	<b>0,00</b>	<b>0</b>	<b>0</b>	<b>0</b>	<b>0</b>	<b>0</b>	<b>0</b>
<b>= anteiliger Zahlungsmittelsaldo aus Investitionstätigkeit</b>	<b>0,00</b>	<b>0</b>	<b>0</b>	<b>0</b>	<b>0</b>	<b>0</b>	<b>0</b>
<b>= anteilig veranschlagter Finanzierungsmittelüberschuss/-bedarf</b>	<b>-618.369,49</b>	<b>-597.600</b>	<b>-569.300</b>	<b>-597.600</b>	<b>-623.400</b>	<b>-641.000</b>	<b>-658.200</b>

## Doppischer Budgetplan 2025

Hauptbudget	80	Zentrale Steuerung							
Teilhaushalt	80.06	Rechts- und Kommunalamt	verantwortlich: Herr Ilg						
<u>Teilfinanzhaushalt A. Zahlungsübersicht</u>			Ergebnis 2023	Nachtrag 2024	Ansatz 2025	Ansatz 2026	Ansatz 2027	Ansatz 2028	Ansatz 2029
Muster 10			EUR	EUR	EUR	EUR	EUR	EUR	EUR
			1	2	3	4	5	6	7
anteilige Steuern und ähnliche Abgaben			0,00	0	0	0	0	0	0
+ anteilige Zuwendungen und Umlagen aus laufender Verwaltungstätigkeit			0,00	0	0	0	0	0	0
+ anteilige sonstige Transfereinzahlungen			0,00	0	0	0	0	0	0
+ anteilige öffentlich-rechtliche Leistungsentgelte			8.908,97	4.100	4.100	4.100	4.100	4.000	4.000
+ anteilige privatrechtliche Leistungsentgelte			0,00	0	0	0	0	0	0
+ anteilige Kostenerstattungen und Kostenumlagen			2.851,66	36.000	83.000	3.000	3.000	3.000	43.000
+ anteilige Zinsen und ähnliche Einzahlungen			0,00	0	0	0	0	0	0
+ anteilige sonst. haushaltswirksame Einz. aus lfd Verwaltungstätigkeit			0,00	0	0	0	0	0	0
<b>= anteilige Einzahlungen aus laufender Verwaltungstätigkeit</b>			<b>11.760,63</b>	<b>40.100</b>	<b>87.100</b>	<b>7.100</b>	<b>7.100</b>	<b>7.000</b>	<b>47.000</b>
anteilige Personalauszahlungen			1.422.712,43	1.474.500	1.689.800	1.744.500	1.814.000	1.880.600	1.950.400
+ anteilige Versorgungsauszahlungen			0,00	0	0	0	0	0	0
+ anteilige Auszahlungen für Sach- und Dienstleistungen			72,70	5.200	5.200	5.200	5.200	5.200	5.200
+ anteilige Zinsen und ähnliche Auszahlungen			0,00	0	0	0	0	0	0
+ anteilige Zuwendungen, Umlagen und sonst. Transferauszahlungen			0,00	0	0	0	0	0	0
+ sonstige haushaltswirksame Ausz. aus lfd. Verwaltungstätigkeit			73.988,03	214.900	238.900	158.900	158.900	158.900	248.900
<b>= anteilige Auszahlungen aus laufender Verwaltungstätigkeit</b>			<b>1.496.773,16</b>	<b>1.694.600</b>	<b>1.933.900</b>	<b>1.908.600</b>	<b>1.978.100</b>	<b>2.044.700</b>	<b>2.204.500</b>
<b>= anteiliger Zahlungsmittelsaldo aus laufender Verwaltungstätigkeit</b>			<b>-1.485.012,53</b>	<b>-1.654.500</b>	<b>-1.846.800</b>	<b>-1.901.500</b>	<b>-1.971.000</b>	<b>-2.037.700</b>	<b>-2.157.500</b>
anteilige Einzahlungen aus Investitionszuwendungen			0,00	0	0	0	0	0	0
darunter: investive Schlüsselzuweisungen			0,00	0	0	0	0	0	0
+ anteilige Einz. aus Investitionsbeiträgen u. ähnl. Entgelten für Investition			0,00	0	0	0	0	0	0
+ anteilige Einz. aus der Veräußerung immaterieller Vermögensgegenstände			0,00	0	0	0	0	0	0
+ anteilige Einz. Veräußerung v. Grundstücken, Gebäuden u. unbewegl. Vermög.			0,00	0	0	0	0	0	0
+ anteilige Einzahlungen aus der Veräußerung von übrigem Sachanlagevermögen			0,00	0	0	0	0	0	0
+ anteilige Einzahlungen aus der Veräußerung von Finanzanlagevermögen			0,00	0	0	0	0	0	0
+ anteilige Einzahlungen für sonstige Investitionstätigkeit			0,00	0	0	0	0	0	0
<b>= anteilige Einzahlungen für Investitionstätigkeit</b>			<b>0,00</b>	<b>0</b>	<b>0</b>	<b>0</b>	<b>0</b>	<b>0</b>	<b>0</b>
anteilige Ausz. für den Erwerb immaterieller Vermögensgegenstände			0,00	0	0	0	0	0	0
+ anteilige Ausz. Erwerb v. Grundstücken, Gebäuden u. unbewegl. Vermög.			0,00	0	0	0	0	0	0
+ anteilige Auszahlungen für Baumaßnahmen			0,00	0	0	0	0	0	0
+ anteilige Auszahlungen für den Erwerb von übrigem Sachanlagevermögen			0,00	0	0	0	0	0	0

## Doppischer Budgetplan 2025

Hauptbudget	80	Zentrale Steuerung	
Teilhaushalt	80.06	Rechts- und Kommunalamt	verantwortlich: Herr Ilg

<u>Teilfinanzhaushalt A. Zahlungsübersicht</u>	Ergebnis 2023	Nachtrag 2024	Ansatz 2025	Ansatz 2026	Ansatz 2027	Ansatz 2028	Ansatz 2029
Muster 10	EUR	EUR	EUR	EUR	EUR	EUR	EUR
	1	2	3	4	5	6	7
+ anteilige Auszahlungen für den Erwerb von Finanzanlagevermögen	0,00	0	0	0	0	0	0
+ anteilige Auszahlungen für Investitionsförderungsmaßnahmen	0,00	0	0	0	0	0	0
+ anteilige Auszahlungen für sonstige Investitionstätigkeit	0,00	0	0	0	0	0	0
<b>= anteilige Auszahlungen für Investitionstätigkeit</b>	<b>0,00</b>	<b>0</b>	<b>0</b>	<b>0</b>	<b>0</b>	<b>0</b>	<b>0</b>
<b>= anteiliger Zahlungsmittelsaldo aus Investitionstätigkeit</b>	<b>0,00</b>	<b>0</b>	<b>0</b>	<b>0</b>	<b>0</b>	<b>0</b>	<b>0</b>
<b>= anteilig veranschlagter Finanzierungsmittelüberschuss/-bedarf</b>	<b>-1.485.012,53</b>	<b>-1.654.500</b>	<b>-1.846.800</b>	<b>-1.901.500</b>	<b>-1.971.000</b>	<b>-2.037.700</b>	<b>-2.157.500</b>

## Doppischer Budgetplan 2025

Hauptbudget	80	Zentrale Steuerung								
Teilhaushalt	80.07	Beteiligungen								verantwortlich: Frau Miedek
<u>Teilfinanzhaushalt A. Zahlungsübersicht</u>			Ergebnis 2023	Nachtrag 2024	Ansatz 2025	Ansatz 2026	Ansatz 2027	Ansatz 2028	Ansatz 2029	
Muster 10			EUR	EUR	EUR	EUR	EUR	EUR	EUR	
			1	2	3	4	5	6	7	
anteilige Steuern und ähnliche Abgaben			0,00	0	0	0	0	0	0	
+ anteilige Zuwendungen und Umlagen aus laufender Verwaltungstätigkeit			0,00	0	20.000	20.000	20.000	20.000	20.000	
+ anteilige sonstige Transfereinzahlungen			0,00	0	0	0	0	0	0	
+ anteilige öffentlich-rechtliche Leistungsentgelte			0,00	0	0	0	0	0	0	
+ anteilige privatrechtliche Leistungsentgelte			0,00	0	953.800	960.000	960.000	960.000	960.000	
+ anteilige Kostenerstattungen und Kostenumlagen			7.039,78	0	50.000	50.000	50.000	50.000	50.000	
+ anteilige Zinsen und ähnliche Einzahlungen			580.492,76	1.316.000	1.431.300	1.475.400	1.479.400	1.494.300	1.509.900	
+ anteilige sonst. haushaltswirksame Einz. aus lfd Verwaltungstätigkeit			0,00	0	0	0	0	0	0	
<b>= anteilige Einzahlungen aus laufender Verwaltungstätigkeit</b>			<b>587.532,54</b>	<b>1.316.000</b>	<b>2.455.100</b>	<b>2.505.400</b>	<b>2.509.400</b>	<b>2.524.300</b>	<b>2.539.900</b>	
anteilige Personalauszahlungen			0,00	0	228.600	235.300	242.100	248.700	255.500	
+ anteilige Versorgungsauszahlungen			0,00	0	0	0	0	0	0	
+ anteilige Auszahlungen für Sach- und Dienstleistungen			0,00	0	39.400	40.400	41.400	42.400	43.500	
+ anteilige Zinsen und ähnliche Auszahlungen			0,00	0	0	0	0	0	0	
+ anteilige Zuwendungen, Umlagen und sonst. Transferauszahlungen			6.336.180,04	6.806.200	7.716.800	7.917.300	8.100.300	8.283.300	8.438.200	
+ sonstige haushaltswirksame Ausz. aus lfd. Verwaltungstätigkeit			174.477,20	314.600	395.900	416.400	417.000	419.300	421.800	
<b>= anteilige Auszahlungen aus laufender Verwaltungstätigkeit</b>			<b>6.510.657,24</b>	<b>7.120.800</b>	<b>8.380.700</b>	<b>8.609.400</b>	<b>8.800.800</b>	<b>8.993.700</b>	<b>9.159.000</b>	
<b>= anteiliger Zahlungsmittelsaldo aus laufender Verwaltungstätigkeit</b>			<b>-5.923.124,70</b>	<b>-5.804.800</b>	<b>-5.925.600</b>	<b>-6.104.000</b>	<b>-6.291.400</b>	<b>-6.469.400</b>	<b>-6.619.100</b>	
anteilige Einzahlungen aus Investitionszuwendungen			0,00	0	3.303.700	6.298.300	0	0	0	
darunter: investive Schlüsselzuweisungen			0,00	0	0	0	0	0	0	
+ anteilige Einz. aus Investitionsbeiträgen u. ähnl. Entgelten für Investition			0,00	0	0	0	0	0	0	
+ anteilige Einz. aus der Veräußerung immaterieller Vermögensgegenstände			0,00	0	0	0	0	0	0	
+ anteilige Einz. Veräußerung v. Grundstücken, Gebäuden u. unbewegl. Vermög.			0,00	0	0	0	0	0	0	
+ anteilige Einzahlungen aus der Veräußerung von übrigem Sachanlagevermögen			0,00	0	0	0	0	0	0	
+ anteilige Einzahlungen aus der Veräußerung von Finanzanlagevermögen			100,00	0	0	0	0	0	0	
+ anteilige Einzahlungen für sonstige Investitionstätigkeit			0,00	0	0	0	0	0	0	
<b>= anteilige Einzahlungen für Investitionstätigkeit</b>			<b>100,00</b>	<b>0</b>	<b>3.303.700</b>	<b>6.298.300</b>	<b>0</b>	<b>0</b>	<b>0</b>	
anteilige Ausz. für den Erwerb immaterieller Vermögensgegenstände			0,00	0	0	0	0	0	0	
+ anteilige Ausz. Erwerb v. Grundstücken, Gebäuden u. unbewegl. Vermög.			0,00	0	0	0	0	0	0	
+ anteilige Auszahlungen für Baumaßnahmen			148.326,05	0	3.150.000	6.298.300	0	0	0	
+ anteilige Auszahlungen für den Erwerb von übrigem Sachanlagevermögen			0,00	0	0	0	0	0	0	

## Doppischer Budgetplan 2025

<b>Hauptbudget</b>	<b>80</b>	<b>Zentrale Steuerung</b>							
<b>Teilhaushalt</b>	<b>80.07</b>	<b>Beteiligungen</b>						<b>verantwortlich: Frau Miedek</b>	
<b><u>Teilfinanzhaushalt A. Zahlungsübersicht</u></b>			Ergebnis 2023	Nachtrag 2024	Ansatz 2025	Ansatz 2026	Ansatz 2027	Ansatz 2028	Ansatz 2029
<b>Muster 10</b>			EUR	EUR	EUR	EUR	EUR	EUR	EUR
			1	2	3	4	5	6	7
+ anteilige Auszahlungen für den Erwerb von Finanzanlagevermögen			0,00	0	0	0	0	0	0
+ anteilige Auszahlungen für Investitionsförderungsmaßnahmen			660.106,73	0	0	0	0	0	0
+ anteilige Auszahlungen für sonstige Investitionstätigkeit			0,00	0	0	0	0	0	0
<b>= anteilige Auszahlungen für Investitionstätigkeit</b>			<b>808.432,78</b>	<b>0</b>	<b>3.150.000</b>	<b>6.298.300</b>	<b>0</b>	<b>0</b>	<b>0</b>
 <b>= anteiliger Zahlungsmittelsaldo aus Investitionstätigkeit</b>			 <b>-808.332,78</b>	 <b>0</b>	 <b>153.700</b>	 <b>0</b>	 <b>0</b>	 <b>0</b>	 <b>0</b>
 <b>= anteilig veranschlagter Finanzierungsmittelüberschuss/-bedarf</b>			 <b>-6.731.457,48</b>	 <b>-5.804.800</b>	 <b>-5.771.900</b>	 <b>-6.104.000</b>	 <b>-6.291.400</b>	 <b>-6.469.400</b>	 <b>-6.619.100</b>

## Doppischer Budgetplan 2025

Hauptbudget	80	Zentrale Steuerung	
Teilhaushalt	80.08	Abteilung Strukturentwicklung, Wirtschaftsförderung u Internationale Beziehungen	verantwortlich: Frau Klose

<u>Teilfinanzhaushalt A. Zahlungsübersicht</u>	Ergebnis 2023	Nachtrag 2024	Ansatz 2025	Ansatz 2026	Ansatz 2027	Ansatz 2028	Ansatz 2029
Muster 10	EUR	EUR	EUR	EUR	EUR	EUR	EUR
	1	2	3	4	5	6	7
anteilige Steuern und ähnliche Abgaben	0,00	0	0	0	0	0	0
+ anteilige Zuwendungen und Umlagen aus laufender Verwaltungstätigkeit	608.897,35	3.353.000	1.195.000	824.500	678.500	493.700	306.000
+ anteilige sonstige Transfereinzahlungen	0,00	0	0	0	0	0	0
+ anteilige öffentlich-rechtliche Leistungsentgelte	0,00	0	0	0	0	0	0
+ anteilige privatrechtliche Leistungsentgelte	0,00	0	0	0	0	0	0
+ anteilige Kostenerstattungen und Kostenumlagen	0,00	0	0	0	0	0	0
+ anteilige Zinsen und ähnliche Einzahlungen	0,00	0	0	0	0	0	0
+ anteilige sonst. haushaltswirksame Einz. aus lfd Verwaltungstätigkeit	0,00	0	0	0	0	0	0
<b>= anteilige Einzahlungen aus laufender Verwaltungstätigkeit</b>	<b>608.897,35</b>	<b>3.353.000</b>	<b>1.195.000</b>	<b>824.500</b>	<b>678.500</b>	<b>493.700</b>	<b>306.000</b>
anteilige Personalauszahlungen	820.089,62	911.900	982.600	1.013.900	1.050.700	1.084.800	1.123.400
+ anteilige Versorgungsauszahlungen	0,00	0	0	0	0	0	0
+ anteilige Auszahlungen für Sach- und Dienstleistungen	731.774,56	3.476.700	841.100	589.900	503.000	430.100	326.500
+ anteilige Zinsen und ähnliche Auszahlungen	0,00	0	0	0	0	0	0
+ anteilige Zuwendungen, Umlagen und sonst. Transferauszahlungen	84.342,37	103.000	76.000	76.000	76.000	76.000	76.000
+ sonstige haushaltswirksame Ausz. aus lfd. Verwaltungstätigkeit	77.779,49	181.900	145.500	138.800	48.400	38.700	38.700
<b>= anteilige Auszahlungen aus laufender Verwaltungstätigkeit</b>	<b>1.713.986,04</b>	<b>4.673.500</b>	<b>2.045.200</b>	<b>1.818.600</b>	<b>1.678.100</b>	<b>1.629.600</b>	<b>1.564.600</b>
<b>= anteiliger Zahlungsmittelsaldo aus laufender Verwaltungstätigkeit</b>	<b>-1.105.088,69</b>	<b>-1.320.500</b>	<b>-850.200</b>	<b>-994.100</b>	<b>-999.600</b>	<b>-1.135.900</b>	<b>-1.258.600</b>
anteilige Einzahlungen aus Investitionszuwendungen	0,00	0	0	0	0	0	0
darunter: investive Schlüsselzuweisungen	0,00	0	0	0	0	0	0
+ anteilige Einz. aus Investitionsbeiträgen u. ähnl. Entgelten für Investition	0,00	0	0	0	0	0	0
+ anteilige Einz. aus der Veräußerung immaterieller Vermögensgegenstände	0,00	0	0	0	0	0	0
+ anteilige Einz. Veräußerung v. Grundstücken, Gebäuden u. unbewegl. Vermög.	0,00	0	0	0	0	0	0
+ anteilige Einzahlungen aus der Veräußerung von übrigem Sachanlagevermögen	0,00	0	0	0	0	0	0
+ anteilige Einzahlungen aus der Veräußerung von Finanzanlagevermögen	0,00	0	0	0	0	0	0
+ anteilige Einzahlungen für sonstige Investitionstätigkeit	0,00	0	0	0	0	0	0
<b>= anteilige Einzahlungen für Investitionstätigkeit</b>	<b>0,00</b>	<b>0</b>	<b>0</b>	<b>0</b>	<b>0</b>	<b>0</b>	<b>0</b>
anteilige Ausz. für den Erwerb immaterieller Vermögensgegenstände	0,00	0	0	0	0	0	0
+ anteilige Ausz. Erwerb v. Grundstücken, Gebäuden u. unbewegl. Vermög.	0,00	0	0	0	0	0	0
+ anteilige Auszahlungen für Baumaßnahmen	0,00	0	0	0	0	0	0
+ anteilige Auszahlungen für den Erwerb von übrigem Sachanlagevermögen	0,00	0	0	0	0	0	0

## Doppischer Budgetplan 2025

Hauptbudget	80	Zentrale Steuerung	
Teilhaushalt	80.08	Abteilung Strukturentwicklung, Wirtschaftsförderung u Internationale Beziehungen	verantwortlich: Frau Klose

<u>Teilfinanzhaushalt A. Zahlungsübersicht</u>	Ergebnis 2023	Nachtrag 2024	Ansatz 2025	Ansatz 2026	Ansatz 2027	Ansatz 2028	Ansatz 2029
Muster 10	EUR	EUR	EUR	EUR	EUR	EUR	EUR
	1	2	3	4	5	6	7
+ anteilige Auszahlungen für den Erwerb von Finanzanlagevermögen	0,00	0	0	0	0	0	0
+ anteilige Auszahlungen für Investitionsförderungsmaßnahmen	17.850,00	0	0	0	0	0	0
+ anteilige Auszahlungen für sonstige Investitionstätigkeit	0,00	0	0	0	0	0	0
<b>= anteilige Auszahlungen für Investitionstätigkeit</b>	<b>17.850,00</b>	<b>0</b>	<b>0</b>	<b>0</b>	<b>0</b>	<b>0</b>	<b>0</b>
<b>= anteiliger Zahlungsmittelsaldo aus Investitionstätigkeit</b>	<b>-17.850,00</b>	<b>0</b>	<b>0</b>	<b>0</b>	<b>0</b>	<b>0</b>	<b>0</b>
<b>= anteilig veranschlagter Finanzierungsmittelüberschuss/-bedarf</b>	<b>-1.122.938,69</b>	<b>-1.320.500</b>	<b>-850.200</b>	<b>-994.100</b>	<b>-999.600</b>	<b>-1.135.900</b>	<b>-1.258.600</b>

## Doppischer Budgetplan 2025

Hauptbudget	90	Allgemeine Finanzverwaltung							
Teilhaushalt	90.01	Allgemeine Finanzverwaltung						verantwortlich: Herr Gampe	
<u>Teilfinanzhaushalt A. Zahlungsübersicht</u>			Ergebnis 2023	Nachtrag 2024	Ansatz 2025	Ansatz 2026	Ansatz 2027	Ansatz 2028	Ansatz 2029
Muster 10			EUR	EUR	EUR	EUR	EUR	EUR	EUR
			1	2	3	4	5	6	7
anteilige Steuern und ähnliche Abgaben			0,00	0	0	0	0	0	0
+ anteilige Zuwendungen und Umlagen aus laufender Verwaltungstätigkeit			2.828.846,77	0	0	0	0	0	0
+ anteilige sonstige Transfereinzahlungen			0,00	0	0	0	0	0	0
+ anteilige öffentlich-rechtliche Leistungsentgelte			0,00	0	0	0	0	0	0
+ anteilige privatrechtliche Leistungsentgelte			0,00	0	0	0	0	0	0
+ anteilige Kostenerstattungen und Kostenumlagen			0,00	0	0	0	0	0	0
+ anteilige Zinsen und ähnliche Einzahlungen			116,32	0	0	0	0	0	0
+ anteilige sonst. haushaltswirksame Einz. aus lfd Verwaltungstätigkeit			5.738,01	150.000	150.000	150.000	150.000	150.000	150.000
<b>= anteilige Einzahlungen aus laufender Verwaltungstätigkeit</b>			<b>2.834.701,10</b>	<b>150.000</b>	<b>150.000</b>	<b>150.000</b>	<b>150.000</b>	<b>150.000</b>	<b>150.000</b>
anteilige Personalauszahlungen			0,00	0	0	0	0	0	0
+ anteilige Versorgungsauszahlungen			0,00	0	0	0	0	0	0
+ anteilige Auszahlungen für Sach- und Dienstleistungen			0,00	0	0	0	0	0	0
+ anteilige Zinsen und ähnliche Auszahlungen			2.410.744,43	5.931.100	5.017.200	6.359.600	7.613.500	8.712.100	9.681.900
+ anteilige Zuwendungen, Umlagen und sonst. Transferauszahlungen			0,00	0	0	0	0	0	0
+ sonstige haushaltswirksame Ausz. aus lfd. Verwaltungstätigkeit			2.192,39	150.000	150.000	150.000	150.000	150.000	150.000
<b>= anteilige Auszahlungen aus laufender Verwaltungstätigkeit</b>			<b>2.412.936,82</b>	<b>6.081.100</b>	<b>5.167.200</b>	<b>6.509.600</b>	<b>7.763.500</b>	<b>8.862.100</b>	<b>9.831.900</b>
<b>= anteiliger Zahlungsmittelsaldo aus laufender Verwaltungstätigkeit</b>			<b>421.764,28</b>	<b>-5.931.100</b>	<b>-5.017.200</b>	<b>-6.359.600</b>	<b>-7.613.500</b>	<b>-8.712.100</b>	<b>-9.681.900</b>
anteilige Einzahlungen aus Investitionszuwendungen			0,00	0	0	0	0	0	0
darunter: investive Schlüsselzuweisungen			0,00	0	0	0	0	0	0
+ anteilige Einz. aus Investitionsbeiträgen u. ähnl. Entgelten für Investition			0,00	0	0	0	0	0	0
+ anteilige Einz. aus der Veräußerung immaterieller Vermögensgegenstände			0,00	0	0	0	0	0	0
+ anteilige Einz. Veräußerung v. Grundstücken, Gebäuden u. unbewegl. Vermög.			0,00	0	0	0	0	0	0
+ anteilige Einzahlungen aus der Veräußerung von übrigem Sachanlagevermögen			0,00	0	0	0	0	0	0
+ anteilige Einzahlungen aus der Veräußerung von Finanzanlagevermögen			0,00	0	0	0	0	0	0
+ anteilige Einzahlungen für sonstige Investitionstätigkeit			0,00	0	0	0	0	0	0
<b>= anteilige Einzahlungen für Investitionstätigkeit</b>			<b>0,00</b>	<b>0</b>	<b>0</b>	<b>0</b>	<b>0</b>	<b>0</b>	<b>0</b>
anteilige Ausz. für den Erwerb immaterieller Vermögensgegenstände			0,00	0	0	0	0	0	0
+ anteilige Ausz. Erwerb v. Grundstücken, Gebäuden u. unbewegl. Vermög.			0,00	0	0	0	0	0	0
+ anteilige Auszahlungen für Baumaßnahmen			0,00	0	0	0	0	0	0
+ anteilige Auszahlungen für den Erwerb von übrigem Sachanlagevermögen			0,00	0	0	0	0	0	0

## Doppischer Budgetplan 2025

Hauptbudget	90	Allgemeine Finanzverwaltung	
Teilhaushalt	90.01	Allgemeine Finanzverwaltung	verantwortlich: Herr Gampe

<u>Teilfinanzhaushalt A. Zahlungsübersicht</u>	Ergebnis 2023	Nachtrag 2024	Ansatz 2025	Ansatz 2026	Ansatz 2027	Ansatz 2028	Ansatz 2029
Muster 10	EUR	EUR	EUR	EUR	EUR	EUR	EUR
	1	2	3	4	5	6	7
+ anteilige Auszahlungen für den Erwerb von Finanzanlagevermögen	0,00	0	0	0	0	0	0
+ anteilige Auszahlungen für Investitionsförderungsmaßnahmen	0,00	0	0	0	0	0	0
+ anteilige Auszahlungen für sonstige Investitionstätigkeit	0,00	0	0	0	0	0	0
<b>= anteilige Auszahlungen für Investitionstätigkeit</b>	<b>0,00</b>	<b>0</b>	<b>0</b>	<b>0</b>	<b>0</b>	<b>0</b>	<b>0</b>
<b>= anteiliger Zahlungsmittelsaldo aus Investitionstätigkeit</b>	<b>0,00</b>	<b>0</b>	<b>0</b>	<b>0</b>	<b>0</b>	<b>0</b>	<b>0</b>
<b>= anteilig veranschlagter Finanzierungsmittelüberschuss/-bedarf</b>	<b>421.764,28</b>	<b>-5.931.100</b>	<b>-5.017.200</b>	<b>-6.359.600</b>	<b>-7.613.500</b>	<b>-8.712.100</b>	<b>-9.681.900</b>

## Doppischer Budgetplan 2025

Hauptbudget	90	Allgemeine Finanzverwaltung							
Teilhaushalt	90.02	Allgemeine Finanzquellen	verantwortlich: Herr Gampe						
<u>Teilfinanzhaushalt A. Zahlungsübersicht</u>			Ergebnis 2023	Nachtrag 2024	Ansatz 2025	Ansatz 2026	Ansatz 2027	Ansatz 2028	Ansatz 2029
Muster 10	EUR	EUR	EUR	EUR	EUR	EUR	EUR	EUR	EUR
	1	2	3	4	5	6	7	7	7
anteilige Steuern und ähnliche Abgaben	0,00	0	0	0	0	0	0	0	0
+ anteilige Zuwendungen und Umlagen aus laufender Verwaltungstätigkeit	237.706.878,36	238.038.400	250.802.840	244.920.400	259.245.400	271.206.700	283.766.000	283.766.000	283.766.000
+ anteilige sonstige Transfereinzahlungen	0,00	0	0	0	0	0	0	0	0
+ anteilige öffentlich-rechtliche Leistungsentgelte	0,00	0	0	0	0	0	0	0	0
+ anteilige privatrechtliche Leistungsentgelte	0,00	0	0	0	0	0	0	0	0
+ anteilige Kostenerstattungen und Kostenumlagen	0,00	0	0	0	0	0	0	0	0
+ anteilige Zinsen und ähnliche Einzahlungen	0,00	0	0	0	0	0	0	0	0
+ anteilige sonst. haushaltswirksame Einz. aus lfd Verwaltungstätigkeit	0,00	0	0	0	0	0	0	0	0
<b>= anteilige Einzahlungen aus laufender Verwaltungstätigkeit</b>	<b>237.706.878,36</b>	<b>238.038.400</b>	<b>250.802.840</b>	<b>244.920.400</b>	<b>259.245.400</b>	<b>271.206.700</b>	<b>283.766.000</b>	<b>283.766.000</b>	<b>283.766.000</b>
anteilige Personalauszahlungen	0,00	0	0	0	0	0	0	0	0
+ anteilige Versorgungsauszahlungen	0,00	0	0	0	0	0	0	0	0
+ anteilige Auszahlungen für Sach- und Dienstleistungen	0,00	180.000	0	0	0	0	0	0	0
+ anteilige Zinsen und ähnliche Auszahlungen	0,00	0	0	0	0	0	0	0	0
+ anteilige Zuwendungen, Umlagen und sonst. Transferauszahlungen	47.070.246,70	41.428.200	45.847.200	49.856.600	54.010.000	59.177.700	59.177.700	59.177.700	59.177.700
+ sonstige haushaltswirksame Ausz. aus lfd. Verwaltungstätigkeit	0,00	0	0	0	0	0	0	0	0
<b>= anteilige Auszahlungen aus laufender Verwaltungstätigkeit</b>	<b>47.070.246,70</b>	<b>41.608.200</b>	<b>45.847.200</b>	<b>49.856.600</b>	<b>54.010.000</b>	<b>59.177.700</b>	<b>59.177.700</b>	<b>59.177.700</b>	<b>59.177.700</b>
<b>= anteiliger Zahlungsmittelsaldo aus laufender Verwaltungstätigkeit</b>	<b>190.636.631,66</b>	<b>196.430.200</b>	<b>204.955.640</b>	<b>195.063.800</b>	<b>205.235.400</b>	<b>212.029.000</b>	<b>224.588.300</b>	<b>224.588.300</b>	<b>224.588.300</b>
anteilige Einzahlungen aus Investitionszuwendungen	3.990.846,11	3.000.000	0	0	2.500.000	2.500.000	2.500.000	2.500.000	2.500.000
darunter: investive Schlüsselzuweisungen	3.924.272,19	3.000.000	0	0	2.500.000	2.500.000	2.500.000	2.500.000	2.500.000
+ anteilige Einz. aus Investitionsbeiträgen u. ähnl. Entgelten für Investition	0,00	0	0	0	0	0	0	0	0
+ anteilige Einz. aus der Veräußerung immaterieller Vermögensgegenstände	0,00	0	0	0	0	0	0	0	0
+ anteilige Einz. Veräußerung v. Grundstücken, Gebäuden u. unbewegl. Vermög.	0,00	0	0	0	0	0	0	0	0
+ anteilige Einzahlungen aus der Veräußerung von übrigem Sachanlagevermögen	0,00	0	0	0	0	0	0	0	0
+ anteilige Einzahlungen aus der Veräußerung von Finanzanlagevermögen	0,00	0	0	0	0	0	0	0	0
+ anteilige Einzahlungen für sonstige Investitionstätigkeit	0,00	0	0	0	0	0	0	0	0
<b>= anteilige Einzahlungen für Investitionstätigkeit</b>	<b>3.990.846,11</b>	<b>3.000.000</b>	<b>0</b>	<b>0</b>	<b>2.500.000</b>	<b>2.500.000</b>	<b>2.500.000</b>	<b>2.500.000</b>	<b>2.500.000</b>
anteilige Ausz. für den Erwerb immaterieller Vermögensgegenstände	0,00	0	0	0	0	0	0	0	0
+ anteilige Ausz. Erwerb v. Grundstücken, Gebäuden u. unbewegl. Vermög.	0,00	0	0	0	0	0	0	0	0
+ anteilige Auszahlungen für Baumaßnahmen	0,00	0	0	0	0	0	0	0	0
+ anteilige Auszahlungen für den Erwerb von übrigem Sachanlagevermögen	0,00	0	0	0	0	0	0	0	0

## Doppischer Budgetplan 2025

<b>Hauptbudget</b>	<b>90</b>	<b>Allgemeine Finanzverwaltung</b>						<b>verantwortlich: Herr Gampe</b>	
<b>Teilhaushalt</b>	<b>90.02</b>	<b>Allgemeine Finanzquellen</b>							
<b><u>Teilfinanzhaushalt A. Zahlungsübersicht</u></b>			Ergebnis 2023	Nachtrag 2024	Ansatz 2025	Ansatz 2026	Ansatz 2027	Ansatz 2028	Ansatz 2029
<b>Muster 10</b>			EUR	EUR	EUR	EUR	EUR	EUR	EUR
			1	2	3	4	5	6	7
+ anteilige Auszahlungen für den Erwerb von Finanzanlagevermögen			0,00	0	0	0	0	0	0
+ anteilige Auszahlungen für Investitionsförderungsmaßnahmen			0,00	0	0	0	0	0	0
+ anteilige Auszahlungen für sonstige Investitionstätigkeit			0,00	0	0	0	0	0	0
<b>= anteilige Auszahlungen für Investitionstätigkeit</b>			<b>0,00</b>	<b>0</b>	<b>0</b>	<b>0</b>	<b>0</b>	<b>0</b>	<b>0</b>
<b>= anteiliger Zahlungsmittelsaldo aus Investitionstätigkeit</b>			<b>3.990.846,11</b>	<b>3.000.000</b>	<b>0</b>	<b>0</b>	<b>2.500.000</b>	<b>2.500.000</b>	<b>2.500.000</b>
<b>= anteilig veranschlagter Finanzierungsmittelüberschuss/-bedarf</b>			<b>194.627.477,77</b>	<b>199.430.200</b>	<b>204.955.640</b>	<b>195.063.800</b>	<b>207.735.400</b>	<b>214.529.000</b>	<b>227.088.300</b>

## Doppischer Budgetplan 2025

Hauptbudget	91	Globale Minderaufwendung							
Teilhaushalt	91.01	Globale Minderaufwendung	verantwortlich: Herr Gampe						
<u>Teilfinanzhaushalt A. Zahlungsübersicht</u>			Ergebnis 2023	Nachtrag 2024	Ansatz 2025	Ansatz 2026	Ansatz 2027	Ansatz 2028	Ansatz 2029
Muster 10			EUR	EUR	EUR	EUR	EUR	EUR	EUR
			1	2	3	4	5	6	7
anteilige Steuern und ähnliche Abgaben			0,00	0	0	0	0	0	0
+ anteilige Zuwendungen und Umlagen aus laufender Verwaltungstätigkeit			0,00	0	0	0	0	0	0
+ anteilige sonstige Transfereinzahlungen			0,00	0	0	0	0	0	0
+ anteilige öffentlich-rechtliche Leistungsentgelte			0,00	0	0	0	0	0	0
+ anteilige privatrechtliche Leistungsentgelte			0,00	0	0	0	0	0	0
+ anteilige Kostenerstattungen und Kostenumlagen			0,00	0	0	0	0	0	0
+ anteilige Zinsen und ähnliche Einzahlungen			0,00	0	0	0	0	0	0
+ anteilige sonst. haushaltswirksame Einz. aus lfd Verwaltungstätigkeit			0,00	0	0	0	0	0	0
<b>= anteilige Einzahlungen aus laufender Verwaltungstätigkeit</b>			<b>0,00</b>	<b>0</b>	<b>0</b>	<b>0</b>	<b>0</b>	<b>0</b>	<b>0</b>
anteilige Personalauszahlungen			0,00	-5.927.500	0	0	0	0	0
+ anteilige Versorgungsauszahlungen			0,00	0	0	0	0	0	0
+ anteilige Auszahlungen für Sach- und Dienstleistungen			0,00	0	0	0	0	0	0
+ anteilige Zinsen und ähnliche Auszahlungen			0,00	0	0	0	0	0	0
+ anteilige Zuwendungen, Umlagen und sonst. Transferauszahlungen			0,00	0	0	0	0	0	0
+ sonstige haushaltswirksame Ausz. aus lfd. Verwaltungstätigkeit			0,00	0	0	0	0	0	0
<b>= anteilige Auszahlungen aus laufender Verwaltungstätigkeit</b>			<b>0,00</b>	<b>-5.927.500</b>	<b>0</b>	<b>0</b>	<b>0</b>	<b>0</b>	<b>0</b>
<b>= anteiliger Zahlungsmittelsaldo aus laufender Verwaltungstätigkeit</b>			<b>0,00</b>	<b>5.927.500</b>	<b>0</b>	<b>0</b>	<b>0</b>	<b>0</b>	<b>0</b>
anteilige Einzahlungen aus Investitionszuwendungen			0,00	0	0	0	0	0	0
darunter: investive Schlüsselzuweisungen			0,00	0	0	0	0	0	0
+ anteilige Einz. aus Investitionsbeiträgen u. ähnl. Entgelten für Investition			0,00	0	0	0	0	0	0
+ anteilige Einz. aus der Veräußerung immaterieller Vermögensgegenstände			0,00	0	0	0	0	0	0
+ anteilige Einz. Veräußerung v. Grundstücken, Gebäuden u. unbewegl. Vermög.			0,00	0	0	0	0	0	0
+ anteilige Einzahlungen aus der Veräußerung von übrigem Sachanlagevermögen			0,00	0	0	0	0	0	0
+ anteilige Einzahlungen aus der Veräußerung von Finanzanlagevermögen			0,00	0	0	0	0	0	0
+ anteilige Einzahlungen für sonstige Investitionstätigkeit			0,00	0	0	0	0	0	0
<b>= anteilige Einzahlungen für Investitionstätigkeit</b>			<b>0,00</b>	<b>0</b>	<b>0</b>	<b>0</b>	<b>0</b>	<b>0</b>	<b>0</b>
anteilige Ausz. für den Erwerb immaterieller Vermögensgegenstände			0,00	0	0	0	0	0	0
+ anteilige Ausz. Erwerb v. Grundstücken, Gebäuden u. unbewegl. Vermög.			0,00	0	0	0	0	0	0
+ anteilige Auszahlungen für Baumaßnahmen			0,00	0	0	0	0	0	0
+ anteilige Auszahlungen für den Erwerb von übrigem Sachanlagevermögen			0,00	0	0	0	0	0	0

## Doppischer Budgetplan 2025

<b>Hauptbudget</b>	<b>91</b>	<b>Globale Minderaufwendung</b>							
<b>Teilhaushalt</b>	<b>91.01</b>	<b>Globale Minderaufwendung</b>	<b>verantwortlich: Herr Gampe</b>						
<b>Teilfinanzhaushalt A. Zahlungsübersicht</b>			Ergebnis 2023	Nachtrag 2024	Ansatz 2025	Ansatz 2026	Ansatz 2027	Ansatz 2028	Ansatz 2029
<b>Muster 10</b>			EUR	EUR	EUR	EUR	EUR	EUR	EUR
			1	2	3	4	5	6	7
+ anteilige Auszahlungen für den Erwerb von Finanzanlagevermögen			0,00	0	0	0	0	0	0
+ anteilige Auszahlungen für Investitionsförderungsmaßnahmen			0,00	0	0	0	0	0	0
+ anteilige Auszahlungen für sonstige Investitionstätigkeit			0,00	0	0	0	0	0	0
<b>= anteilige Auszahlungen für Investitionstätigkeit</b>			<b>0,00</b>	<b>0</b>	<b>0</b>	<b>0</b>	<b>0</b>	<b>0</b>	<b>0</b>
= anteiliger Zahlungsmittelsaldo aus Investitionstätigkeit			0,00	0	0	0	0	0	0
<b>= anteilig veranschlagter Finanzierungsmittelüberschuss/-bedarf</b>			<b>0,00</b>	<b>5.927.500</b>	<b>0</b>	<b>0</b>	<b>0</b>	<b>0</b>	<b>0</b>

## Finanzaushalt; Investitionen und Finanzierung 2025 - 2029

Maßnahme/Produkt/Planungsstelle	2023	2024	2025	2026	2027	2028	2029
	RG-ERG	Nachtrag	Plan	Plan	Plan	Plan	Plan
<b>Gesamtsaldo Finanzaushalt</b>	<b>-2.562.757</b>	<b>-6.812.900</b>	<b>-12.124.000</b>	<b>-15.272.200</b>	<b>-12.322.400</b>	<b>-8.424.400</b>	<b>-6.666.800</b>
1000 - Vermögenserwerb	-2.165.207	-3.630.500	-4.055.800	-2.756.400	-4.872.600	-3.991.200	-4.590.200
1002 - PC-Technik (EDV)		-60.000	0	0	0		
1003 - sonst. Technik (EDV)	-67.830	-23.000	-20.000				
1004 - Netzkomponenten (EDV)	-68.546	-56.000	-308.600	-10.000	-20.000	-20.000	-20.000
1005 - Software und Installation ( EDV)	-17.282	-240.000	-130.000	-10.000	-10.000	-10.000	-10.000
1007 - Brandschutz Vermögenserwerb	-25.385	-44.000	-63.200	0	-54.000	-54.000	
1008 - CIFAD III - Landkreis Lebuser Land		-80.000	-74.000	-40.000			
1018 - Finanzanlagevermögen	100						
1019 - Erwerb Verwaltung 4.0	-39.218		-308.000	-589.000	-126.000	-5.000	
1020 - Maßnahmen in Bezug zur ASP	-63.256						
1021 - Vermögenserwerb ÖGD	-152.453						
1022 - JTF Vermögenserwerb			0				
1046 - Vermögenserwerb Autobahntunnel A4	-773.617						
1100 - KFZ-Rettungsdienst	2.003	61.500	15.000	159.000	139.000	126.000	7.000
2105 - BSZ Christoph-Lüders GR - energetische Sanierung	315.000						
2114 - BSZ Wsw - Neubau Ausbildungshalle	-304.114						
2123 - BSZ Löbau Neubau Wohnheim	-58.834	-75.000	-175.000	-150.000			
2124 - BSZ Zittau Neubau Ausbildungshalle,			-100.000	-148.100	-250.000		
2125 - BSZ Löbau JTF Anbau Ausbildungshalle Grüne Berufe			0	0			
2126 - BSZ Löbau JTF Anbau Lagerhalle, Fachkabinett			0				
2127 - BSZ Weißwasser JTF Solarpanel (Beschattung			0				
2302 - Christ.-Weise Gymn. - Neubau Sporthalle	-5.942						
2305 - Gymnasium Seifhennersdorf - 2. BA Gebäude +	-4.626						
2314 - Landau- Gymnasium - Sanierung / Ersatzneubau			-200.000	0	-500.000	-525.000	-1.125.000
2317 - Geschwister-Scholl-Gymnasium Löbau - Sanierung			0	181.400	-70.000	-147.500	
2319 - Oberlandgymnasium Seifhennersdorf Teilsanierung			-125.000	-371.900			
2509 - Förderschule E Rietschen	116.415						
2510 - Gutenbergschule Niesky Sanierung 2.BA und 3.BA			0				
2521 - FSZ G Zittau Sanierung, ELA Brandschutz, Beleuchtung,		-309.000	-257.000	-800.000			
2523 - FÖS G WSW Ersatzneubau Schulgebäude	-17.850		-100.000	0	-175.000	-1.125.000	-1.500.000

## Finanzhaushalt; Investitionen und Finanzierung 2025 - 2029

Maßnahme/Produkt/Planungsstelle	2023	2024	2025	2026	2027	2028	2029
	RG-ERG	Nachtrag	Plan	Plan	Plan	Plan	Plan
4013 - Verwaltungsgebäude Hochwaldstr. Zittau	160.996						
4025 - Erweiterung Verwaltungsstandort Görlitz	-3.345.600	-1.168.900	-500.000				
4028 - Rettungswache Zittau		-2.000.000	-1.500.000	-3.000.000	-2.980.000		
4029 - Rettungswache Krauschwitz (Neubau)	-624.061						
4030 - Rettungswache Mücka/Förstgen	-15.406		-200.000				
4033 - Rettungswache Schleife (Neubau)	-25.612						
4034 - Rettungswache Rietschen (Neubau)	-1.000						
4035 - Rettungswache Jonsdorf (Neubau)	-171.653						
4038 - Bürgerbüro Weißwasser	71.065						
4041 - Bürgerbüro Niesky			-350.000				
4044 - Sanierung und Umbau Verwaltungsstandort Löbau				-100.000	0		
4046 - Errichtung Autobahntunnel A4	-990.638						
4047 - Erneuerungen Straßenmeistereien	-939						
4048 - Bürgerbüro Zittau	-385.874						
4049 - Rettungswache Reichenbach (Ersatzneubau)		-500.000	0	-1.500.000			
4050 - Rettungswache Spitzkunnersdorf Außenstelle		-30.000	-1.000.000	-1.500.000			
4051 - Rettungswache Ebersbach-Neugersdorf		-40.000	-1.000.000	-1.500.000	-500.000		
4052 - Neubau Straßenmeisterei Löbau	-359.864						
4053 - Neubau Bürogebäude Straßenmeisterei Niesky	-146.721						
4054 - Bedarfszuweisung Asyl 2023 für Investition	2.880.936						
4055 - Bauvorhaben Waldbühne Jonsdorf	-148.326		153.700	0			
4056 - Energetische Sanierung RK1 Niesky	87.840						
4057 - Neubau Rettungswache Herrnhut				-50.000	-1.000.000	-1.500.000	
6000 - Grundstückserwerb Kreisstraßen	-67.622	-23.994	-35.000	-35.000	-35.000	-35.000	-35.000
6004 - Gebäudemanagement	-5.512	84.600	1.360.700	764.800	330.000		
6007 - Projekterstellung Straßen, Brücken			-50.000	-20.000	-20.000	-20.000	-20.000
6206 - K8413 Uhsmannsdorf-Rothenburg Straßenausbau	-85.695						
6210 - K 8473 Ausbau OD Uhyst	136.620						
6213 - K 8614 Rennersdorf Brücke Bw 1	-59.434		0				
6214 - K 8613 Berthelsdorf Ersatzneubau Bw 13,			-140.000	-667.700			
6216 - K 8617 Mittelherwigsdorf ENB Stw Hauptstr.50	-336.219						

## Finanzhaushalt; Investitionen und Finanzierung 2025 - 2029

Maßnahme/Produkt/Planungsstelle	2023	2024	2025	2026	2027	2028	2029
	RG-ERG	Nachtrag	Plan	Plan	Plan	Plan	Plan
6219 - K 8615 Großhennersdorf Bw 3 Ersatzneubau	55.143						
6224 - K 8472 Zimpel Ausbau OD				-100.000	-125.000	-216.500	
6226 - K 8432 Ausbau Horka - Biehain, 1. und 2.BA	16.506						
6227 - K 8617 Uhsmannsdorf - Spree Ausbau			-12.000		-825.100		
6233 - Jonsdorf-Großschönau BA 2.2 Jägerwäldchen-Jonsdorf	93.429	-40.000	-130.400	-114.200			
6237 - K 8455 Diehsa Ausbau OD				0	-170.000	-165.000	-301.100
6238 - K 8409 Sohland Brücke Bw 1	105.283	-249.180	-35.000				
6239 - K 8409 Brücke Sohland Bw 4		-243.209					
6240 - K 8651 OD Jonsdorf Ausbau, 1.1 und 1.2 BA	-1.442						
6241 - K 8638 Zittau Äußere Oybiner Straße Kreisverkehr	-12.986	27.038		0	0		
6246 - K 8633 Wittgendorf Bw 4			0	-100.000	-170.000	-280.800	
6247 - K 8671 Kottmarhäuser 1. BA Instands., 2. BA Ausbau	-441						
6253 - K 8470 Petershain Ausbau OD					-70.000	-154.200	
6256 - K 8417 Ausbau/Brücke Horka - Uhsmannsdorf, 1. und	27.074						
6258 - K 8413 OD Rothenburg, Ausbau Uhsmannsdorfer Str.	-88.441						
6259 - K 8636 Ortsdurchfahrt Eckartsberg	-8.881		-148.000				
6260 - K 8617 Dittersbach OA bis S 128 2. BA	1.289.069	-16.463	-52.200				
6262 - K 8632 Dittelsdorf Ersatzneubau Bw 4, Pflasterersatz			-80.000	-140.000	-562.000		
6263 - K 8632 Dittelsdorf Bw 3 Ersatzneubau +	878.573	-537.630	-71.000				
6264 - K 8636 Eckartsberg Umbau KP S132		-30.000	-130.000				
6266 - K 8674 Großschweidnitz Ausbau OD 1. BA				-80.000	-140.000	-425.200	
6299 - K 8409 Ausbau OD Sohland			-100.000	-484.800			
6301 - K 8613 Bernstadt a.d.E. OT Kunnersdorf Stw. 1	461.300	-45.662					
6304 - K 8416 Trebus Ausbau OD			-140.000	-362.000			
6305 - K 8417 Horka Ausbau OD							2.056.600
6306 - K 8456 Ausbau OD Ndr. Seifersdorf "Städt`l"					-180.000	-180.000	-2.400.000
6307 - K 8480 Ausbau OD Sagar	8.104						
6309 - Kreisbahnradweg 3. BA Königshain-Hilbersdorf			-85.000	-276.300	-276.200		
6327 - K 8672 Ausbau Obercunnersdorf	742.448	0					
6331 - K 8415 Hähnichen Ausbau OD, Ersatzneubau BW 2					-200.000	-230.000	-520.200
6333 - K 8610 OD Herrnhut Knotenpunkt Christian-David-	22.842						

## Finanzhaushalt; Investitionen und Finanzierung 2025 - 2029

Maßnahme/Produkt/Planungsstelle	2023	2024	2025	2026	2027	2028	2029
	RG-ERG	Nachtrag	Plan	Plan	Plan	Plan	Plan
6338 - K 8632 Schlegel Bw 1		-50.000	-309.000	0			
6339 - K 8472 Klitten Bw 2 Ersatzneubau					-90.000	-160.000	-260.000
6348 - K 8416 Trebus Ausbau OD					-90.000	-683.600	
6353 - K 8415 Hähnichen - Neusorge Ausbau, 1. BA	-57.120	0	10.000	-516.700	0		
6354 - K 8633 Wittgendorf Stw 10 Ersatzneubau			-219.800	0			
6358 - K 8656 Mittelherwigsdorf Umbau KP S139 westl. MHD						-143.000	
6359 - K 8413 Ausbau OD Rothenburg, Uhsmannsdorfer			-340.200	-169.200			
6361 - K 8610 Ausbau Geh- und Radweg in der OD Herrnhut	-59.704						
6362 - Dunkelhäuser - Rothenburg Radweg	-202.559						
6363 - K 8613 Rennersdorf Ersatzneubau Bw 4			-50.000	-80.000	-418.000		
6364 - Radweg Euldorf-Großhennersdorf				-80.000	-172.000		
6365 - K 8655 Ausbau Mittelherwigsdorf - Hainewalde			-210.800				
6831 - K 8638 Olbersdorf ENB Stw 8 (5154 570)	54.627						
6839 - K 8651 Jonsdorf OD 3. BA (Heide)				-100.000	-100.000	-406.400	
6840 - K 8676 Neusalza-Spremberg Ausbau Bahnhofstr.	-119.875						
6847 - K 8413 Rietschen - Hammerstadt, 1. bis 3 BA	466.667						
7001 - Zuschuss Leitstellen	-269.493	-323.500	-758.400	-426.100	-970.500	-453.000	-328.900
7004 - Zuschuß Kita	-32.589	-100.000	-100.000	-100.000	-100.000	-100.000	-100.000
7015 - Zuschuss Barrierefreies Bauen	-340.528						
7016 - Zuschuss Behinderteneinrichtung	-81.332	-70.000					
7019 - Zuschuss Theater	-17.850						
7022 - Zuschuss feuerwehrtechnische Zentren					-20.000	-20.000	-20.000
7024 - Breitbandausbau	-143.575	0	0				
7025 - Zuschuss Klinikum Oberlausitzer Bergland gGmbH	-660.107						
7028 - Breitbandausbau Cluster 1	-453.649						
7029 - Breitbandausbau Cluster 2	-548.956						
7030 - Breitbandausbau Cluster 3	-338.795						
7031 - Breitbandausbau Cluster 4	-349.272						
7032 - Breitbandausbau Cluster 5	96.321						
7036 - Breitbandausbau Cluster 9	-220.445						
7037 - Breitbandausbau Cluster 10	-33.014						

## Finanzhaushalt; Investitionen und Finanzierung 2025 - 2029

Maßnahme/Produkt/Planungsstelle	2023	2024	2025	2026	2027	2028	2029
	RG-ERG	Nachtrag	Plan	Plan	Plan	Plan	Plan
7042 - Breitbandausbau hellgraue Flecken		0	0				
9999 - allg. Zuweisungen	3.924.272	3.000.000	0	0	2.500.000	2.500.000	2.500.000

# Stellenplan 2025

# Stellenplan für Haushaltsjahr 2025

Laufbahngruppe und Amtsbezeichnung	Besoldungsgruppe	Zahl der Stellen						Vermerke, Erläuterungen		
		insgesamt	darunter		Nachrichtlich			ATZ-passiv	kw-Vermerk	DM
			mit Zulage	Leerstellen	Zahl der Stellen 2024	Zahl der tatsächl. besetzten Stellen am 30.06.2024	davon Kernverwaltung			
1	2	3	4	5	6	7	8	9a	9b	9c
<b>Teil A - Beamte</b>										
Höherer Dienst	B 7	1,00			1,00	1,00	1,00			
	B 6	0,00			0,00	1,00				
	B 5	1,00			1,00	1,00	1,00			
	B 4	1,00			1,00	0,00	1,00			
	A 15	7,00			7,00	3,90	7,00			
	A 14	2,00			2,00	4,00	2,00	1,00		
	A 13	1,00			1,00	1,00	1,00	1,00		
Gehobener Dienst	A 13 gD	1,00			1,00	0,00	1,00			
	A 12	6,00			6,00	5,90	5,50			
	A 11	7,00			7,00	6,41	7,00			
	A 10	11,00			11,00	11,43	11,00			
	A 9	0,00			0,00	1,00	0,00			
Mittlerer Dienst	A 9 mittl. Dienst	6,00			6,00	3,75	6,00			
	A 8	7,00			7,00	7,88	7,00			
	A 7	1,00			1,00	0,00	1,00			
Einfacher Dienst	A 5	1,00			1,00		1,00			
	A 4	0,00			0,00	1,00				
<b>Insgesamt:</b>		<b>53,00</b>	<b>0,00</b>	<b>0,00</b>	<b>53,00</b>	<b>49,26</b>	<b>52,50</b>	<b>2,00</b>	<b>0,00</b>	<b>0,00</b>

Laufbahngruppe und Amtsbezeichnung	Entgeltgruppe	Zahl der Stellen						Vermerke, Erläuterungen		
		insgesamt	darunter		Zahl der Stellen 2024	Nachrichtlich		ATZ-Passiv	kw-Vermerk	DM
			mit Zulage	Leerstellen		Zahl der tatsächl. besetzten Stellen am 30.06.2024	davon Kernverwaltung			
1	2	3	4	5	6	7	8	9a	9b	9c
<b>Teil B - tariflich Beschäftigte</b>										
Angestellte h.D.	EG 15	22,51			22,51	15,13	22,51			1,00
	EG 14	14,56			14,56	11,13	13,56			2,00
	EG 13	32,13			34,13	30,10	32,13			1,00
Angestellte g.D.	EG 12	42,00			42,00	33,79	40,00			
	EG 11	107,38			107,67	102,70	105,67	1,00	3,77	7,62
	EG 10	162,96			161,96	137,40	156,86		2,00	6,00
	EG 9c	151,16			147,16	112,06	142,16	1,00	1,00	9,25
	S 18	1,00			1,00	1,00	1,00			
	S 17	6,00			6,00	6,00	6,00			
	S 15	0,75			0,75	0,74	0,75			
	S 14	52,54			52,54	48,46	52,54			
	S 12	44,37			48,60	32,97	38,52			6,85
	S 11b	13,82			14,82	15,72	12,00			1,82
	S 8b (3)	0,00			0,00	2,90	0,00			
Angestellte m.D.	EG 9b	240,72			241,39	175,96	229,22	2,00	2,90	10,77
	EG 9a	383,87			387,66	336,78	382,85	7,00	4,00	11,52
	EG 8	31,77			31,77	25,95	9,00			
	EG 7	86,06			84,96	72,76	69,79		2,00	1,16
	EG 6	146,98			148,78	131,71	100,06		2,96	2,23
	EG 5	106,21			107,37	104,01	37,16		0,77	
	S 8b (1)	6,60			6,60	5,67	0,00			
	S 8a	2,44			1,44	0,85	0,00			2,44
	S 4	0,00			0,00	0,82	0,00			
Angestellte e.D.	EG 4	12,00			12,00	9,77	12,00			
	EG 3	4,41			4,03	3,03	3,00			
	EG 2Ü	0,77			0,77	0,77	0,00			
	EG 2	1,84			1,84	4,36	0,17		0,18	1,67
<b>Insgesamt:</b>		<b>1.674,86</b>	<b>0,00</b>	<b>0,00</b>	<b>1.682,29</b>	<b>1.422,53</b>	<b>1.466,95</b>	<b>11,00</b>	<b>19,57</b>	<b>65,32</b>
<b>Stellen insgesamt (A + B)</b>		<b>1.727,86</b>	<b>0,00</b>	<b>0,00</b>	<b>1.735,29</b>	<b>1.471,79</b>	<b>1.519,45</b>	<b>13,00</b>	<b>19,57</b>	<b>65,32</b>



II. tariflich Beschäftigte

Budget	Bezeichnung	Entgeltgruppen TVöD																	Stellen 2025	Erläuterungen		
		15	14	13	12	11	10	9c	9b	9a	8	7	6	5	4	3	2 U	2		ATZ-passiv	kw-Vorwerk	DM
01.01	Haupt- und Personalamt		1,00			5,00	3,00	10,00	5,00	11,00	1,00	1,00	5,96	3,00	3,00			0,18	49,14		1,14	
01.02	IT-Informationstechnik			1,00	4,00	6,00	19,00		1,00	1,00		1,00							33,00			
01.03	Zentrales Rechnungswesen					1,00	3,00	1,00	1,00	13,00		5,00	10,00						34,00		2,00	
01.04	Bürgerservice				1,00		2,00	1,00	3,00	12,00		34,00	3,00						56,00		2,00	
01.05	Organisationsentw./Beratung			1,00		10,77	3,00	1,00											15,77		4,77	
10.01	Ordnungsamt		1,00	1,00	1,00	4,00	2,00	16,00	24,00	32,77	1,00	1,00	8,00	7,00		2,00		100,77	1,00	2,00	11,00	
10.02	LüVA	6,00	6,00	1,00				5,00	1,00	19,86	6,77	1,16	1,23					48,03			6,74	
10.04	Umweltamt	1,00		3,90	5,00	7,00	29,46	29,04	0,92	2,00		2,00						80,32				
10.05	Forstamt			2,00		3,00	6,50	3,25	1,00	1,50		1,00	1,51	3,00				22,76			3,75	
10.06	Brand-/Kat-schutz/Rettungsw.	1,42			1,00	5,00		4,00	1,00	4,00	1,00	1,00	1,51	3,03				22,96				
20.01	Schulverwaltung			1,00		3,00	3,00		2,00	8,92		2,00						19,92	1,00			
20.02	Schülerbeförderung								1,00	1,00		0,90						2,90				
20.03	Gymnasien												8,31	3,00		0,51		11,82				
20.04	Berufsschulzentren								1,00			2,00	9,76	3,77		0,90		17,43				
20.05	Förderschulen												10,92				0,77	1,67	13,36		1,67	
41.01	Sozialamt		1,00		1,00	3,00	3,00	11,00	12,00	40,00		1,00	2,00	3,00				77,00		1,00		
45.01	Jugendamt		1,00			5,00	8,00	12,00	12,52	49,38		6,00		1,00				94,90	2,00	3,00	1,68	
48.01	Jobcenter Görlitz	1,00	1,00	2,00	2,00	26,00	23,00	29,87	143,37	101,80	1,00	2,00	43,64	7,65	8,00			392,33	4,00	0,90	2,00	
50.01	Gesundheitsamt	11,09	2,56	4,23		5,00	3,00	1,00	5,77	19,88	2,00	1,00	19,38	2,00				76,91	2,00		14,77	
60.01	Amt für Vermes u Flurneuord.			5,00	15,00	3,00	2,00		3,00	29,00	2,00		2,00			1,00		62,00		2,00		
60.03	Bauaufsicht				2,00	1,00	11,00	2,00	3,64	1,00		1,00	2,00	0,77				24,41		0,77		
60.04	Amt für Hoch- und Tiefbau	1,00			4,00	1,00	16,00	3,00	6,00	5,00	16,00	15,00	9,00	68,00				144,00				
60.05	Amt Infrastruktur und Mobilität		1,00			5,00	6,00	6,00	1,00	9,00		4,00						32,00			1,00	
72.03	Regiebetrieb Abfallwirtschaft				1,00			2,00	1,00	1,00		1,00	8,75	1,00				15,75				
80.01	Verw.leitung und GS Kreistag					2,00	1,00	3,00	3,50	7,77		1,00			1,00			19,27	1,00			
80.02	Dezernat I				3,00	3,00	1,00	4,00	3,00	3,00								17,00				
80.03	Dezernat II			3,00		1,00		1,00		5,00								10,00			2,00	
80.04	Dezernat III	1,00			1,00	1,00			2,00	4,00								9,00				
80.05	Rechnungsprüfungsamt			1,00		2,00	5,00											8,00				
80.06	Rechts- und Kommunalamt			5,00			8,00			1,00		1,00						15,00				
80.07	Beteiligungen				1,00		2,00											3,00				
80.08	Abteilung SWIB			1,00		4,62	3,00	6,00	2,00		1,00	1,00						18,62			9,62	
	<b>gesamt</b>	<b>22,51</b>	<b>14,56</b>	<b>32,13</b>	<b>42,00</b>	<b>107,38</b>	<b>162,96</b>	<b>151,16</b>	<b>240,72</b>	<b>383,87</b>	<b>31,77</b>	<b>86,06</b>	<b>146,98</b>	<b>106,21</b>	<b>12,00</b>	<b>4,41</b>	<b>0,77</b>	<b>1,84</b>	<b>1.547,36</b>	<b>11,00</b>	<b>19,57</b>	<b>54,22</b>

III. tariflich Beschäftigte S-Gruppen

Budget	Bezeichnung	Entgeltgruppen S-Gruppen TVöD																Stellen 2025	Erläuterungen			
		S 18	S 17	S 16	S 15	S 14	S 13	S 12	S 11b	S 11a	S 10	S 9	S 8b	S 8a	S 7	S 4	S 3		S 2	ATZ-passiv	kw-Vorwerk	DM
20.3	Gymnasien																	2,44	2,44		2,44	
20.04	Berufsschulzentren							5,85											5,85		5,84	
20.05	Förderschulen												6,60						6,60			
41.01	Sozialamt							7,00	1,00										8,00			
45.01	Jugendamt	1,00	6,00		0,75	45,00		20,75	10,82										84,32		1,82	
50.01	Gesundheitsamt					7,54		10,77	2,00										20,31		1,00	
	<b>gesamt</b>	<b>1,00</b>	<b>6,00</b>	<b>0,00</b>	<b>0,75</b>	<b>52,54</b>	<b>0,00</b>	<b>44,37</b>	<b>13,82</b>	<b>0,00</b>	<b>0,00</b>	<b>0,00</b>	<b>6,60</b>	<b>2,44</b>	<b>0,00</b>	<b>0,00</b>	<b>0,00</b>	<b>0,00</b>	<b>127,51</b>	<b>0,00</b>	<b>0,00</b>	<b>11,10</b>

Gesamt 1.727,86 13,00 19,57 65,32

Teil C: - nachrichtlich - Aufteilung der Stellen nach Produktgruppen

I. Beamte

Produktgruppe	Bezeichnung	Besoldungsgruppen B						Besoldungsgruppen A															Stellen 2025	Erläuterungen						
								höherer Dienst			gehobener Dienst					mittlerer Dienst					einfacher Dienst			ATZ-passiv	Iw-Vormerk	DM				
		B7	B6	B5	B4	B3	B2	A16	A15	A14	A13	A12	A11	A10	A9	A9	A8	A7	A6	A5	A5	A4					A3	A2	A1	
11.1	Verwaltungssteuerung und -service	1,00		1,00	1,00				2,00	1,00			1,00														7,00			
12.2	Ordnungsangelegenheiten								1,00					1,00	1,00												4,00			
12.6	Brandschutz											1,00															1,00			
12.8	Katastrophenschutz												1,00														1,00			
31.2	Grundsicherung für Arbeitssuchende													2,00	4,00												6,00			
31.3	Hilfen für Asylbewerber																					1,00					1,00			
34.1	Unterhaltsvorschussleistungen														1,00												1,00			
36.3	Sonstige Leistungen der Kinder-, Jugend																										1,00			
51.1	Räumliche Planungs- und Entwicklungsmaßnahmen								1,00					3,00													5,00			
51.2	Flächen- und Grundstücksbezogene								1,00					1,00	2,00	1,00		4,00	7,00								16,00			
55.2	Öffentliche Gewässer und Wasserbauliche											1,00			1,00												2,00	1,00		
55.5	Land- und Forstwirtschaft								1,00	1,00					1,00	4,00											7,00	1,00		
57.1	Wirtschaftsförderung								1,00																		1,00			
	<b>gesamt</b>	1,00	0,00	1,00	1,00	0,00	0,00	0,00	7,00	2,00	1,00	1,00	6,00	7,00	11,00	0,00	6,00	7,00	1,00	0,00	0,00	1,00	0,00	0,00	0,00	0,00	53,00	2,00	0,00	0,00

II. tariflich Beschäftigte

Produktgruppe	Bezeichnung	Entgeltgruppen TVöD																	Stellen 2025	Erläuterungen		
		15	14	13	12	11	10	9c	9b	9a	8	7	6	5	4	3	2 U	2		ATZ-passiv	kw-Vermerk	DM
11.1	Verwaltungssteuerung und -service	1,00	1,00	11,00	11,00	31,77	54,00	21,00	15,50	47,77	1,00	9,00	15,96	3,00	4,00			0,18	227,17	1,00	7,91	2,00
12.2	Ordnungsangelegenheiten	6,00	7,00	1,00	2,00	3,00	2,00	19,00	14,00	62,64	7,77	36,16	9,23	5,00		2,00			176,80	1,00	3,00	6,74
12.6	Brandschutz				1,00	2,00				3,00		1,00							7,00			
12.7	Rettungsdienst	1,42				1,00		2,00	1,00		1,00		1,51	3,03					10,96			
12.8	Katastrophenschutz					2,00		2,00		1,00									5,00			
21.7	Gymnasien												8,31	3,00		0,51			11,82			
22.1	Förderschulen												10,92				0,77	1,67	13,36			1,67
23.1	Berufliche Schulen								1,00			2,00	9,76	3,77		0,90			17,43			
24.1	Schülerbeförderung									1,00	1,00		0,90						2,90			
24.3	Sonstige schulische Aufgaben			2,00		4,62	1,00		2,00	1,00		3,00							13,62			4,62
25.4	Sonstige Sparten- und regionsübergreifend									1,00									1,00			
31.1	Grundversorgung und Hilfen nach dem Z		1,00			2,00	1,00	1,00	6,00	16,00		1,00	1,00	1,00					30,00			
31.2	Grundsicherung für Arbeitssuchende nach	1,00	1,00	2,00	2,00	26,00	23,00	29,87	143,37	101,80	1,00	2,00	43,64	7,65	8,00				392,33	4,00	0,90	2,00
31.3	Hilfen für Asylbewerber			1,00		2,00	2,00	2,00	10,00	8,00		3,00	2,00						30,00		1,00	2,00
31.4	Eingliederungshilfen				1,00	1,00		10,00	1,00	7,00			1,00	1,00					22,00			
34.1	Unterhaltsvorschussleistungen					1,00			5,00	19,62									25,62			
34.3	Betreuungsleistungen					1,00				1,00	1,00								3,00			
35.1	Sonstige soziale Hilfen und Leistungen					1,00	3,00	1,00	10,00	20,92									35,92	1,00	1,00	9,00
36.1	Förderung von Kindern in Tageseinrichtung		1,00			1,00		1,00	3,00	12,97		1,00							19,97	2,00	1,00	
36.2	Jugendarbeit							1,00	2,75										3,75		2,00	
36.3	Sonstige Leistungen der Kinder-, Jugend-					3,00	8,00	10,00	1,77	20,78		5,00	2,00						50,55			1,68
36.4	Hilfen für unbegleit. minderjährige Ausländer						1,00		1,00	1,00									3,00			
41.4	Gesundheitspflege	11,09	2,56	4,23		4,00	3,00	1,00	5,77	18,88	1,00	1,00	19,38	2,00					73,91	2,00		14,77
42.1	Förderung des Sports									1,00									1,00			
51.1	Räumliche Planungs- und Entwicklungsm		1,00	3,00	9,00	3,00	5,00	3,00	1,00	17,00		2,00	1,00						45,00			2,00
51.2	Flächen- und Grundstücksbezogenen Dar			2,00	5,00	2,00	2,00		3,00	13,00			1,00			1,00			29,00		2,00	
52.1	Bau- und Grundstücksordnung				2,00	1,00	11,00	1,00		1,00		1,00	2,00	0,77					19,77		0,77	
52.3	Denkmalschutz und -pflege							1,00	3,64										4,64			
53.6	Versorg. techn. Infrastruktur					1,00													1,00			1,00
53.7	Abfallwirtschaft				1,00			2,00	1,00	1,00		1,00	8,75	1,00					15,75			
54.2	Kreisstraßen	1,00			2,00	1,00	7,00	2,00	5,00	3,00	16,00	15,00	9,00	68,00					129,00			
54.7	Öffentlicher Personennahverkehr					1,00													1,00			
55.2	Öffentliche Gewässer und Wasserbaulich			3,00	2,00		9,00	7,79				1,00							24,79			
55.4	Naturschutz und Landschaftspflege			0,90	1,00	3,00	5,54	15,77	0,92	0,50									27,62			2,75
55.5	Land- und Forstwirtschaft			2,00	1,00	5,00	7,50	7,00	1,00	1,00	2,00	3,00	1,51	3,00					34,01			1,00
56.1	Umweltschutzmaßnahmen	1,00			2,00	2,00	14,92	7,73		2,00		1,00							30,65			
57.1	Wirtschaftsförderung						3,00	2,00			1,00								6,00			3,00
57.5	Tourismus							1,00											1,00			
	<b>gesamt</b>	<b>22,51</b>	<b>14,56</b>	<b>32,13</b>	<b>42,00</b>	<b>107,38</b>	<b>162,96</b>	<b>151,16</b>	<b>240,72</b>	<b>383,87</b>	<b>31,77</b>	<b>86,06</b>	<b>146,98</b>	<b>106,21</b>	<b>12,00</b>	<b>4,41</b>	<b>0,77</b>	<b>1,84</b>	<b>1.547,36</b>	<b>11,00</b>	<b>19,57</b>	<b>54,22</b>

III. tariflich Beschäftigte S-Gruppen

Produkt- gruppe	Bezeichnung	Entgeltgruppen S-Gruppen TVöD																	Stellen 2025	Erläuterungen			
		S 18	S 17	S 16	S 15	S 14	S 13	S 12	S 11b	S 11a	S 10	S 9	S 8b	S 8a	S 7	S 4	S 3	S 2		ATZ- passiv	kw-Vermerk	DM	
21.7	Gymnasien													2,44						2,44			2,44
22.1	Förderschulen												6,60							6,60			6,60
23.1	Berufliche Schulen							5,85												5,85			5,85
31.1	Grundversorgung und Hilfen nach dem								1,00											1,00			
31.4	Eingliederungshilfe							7,00												7,00			
34.3	Betreuungsleistungen							8,77												8,77			
36.1	Förderung von Kindern in Tageseinrichtungen								4,00											4,00			
36.2	Jugendarbeit		1,00						1,00											2,00			
36.3	Sonstige Leistungen der Kinder-, Jugend	1,00	5,00		0,75	44,00		20,75	5,82											77,32			1,82
36.4	Hilfen für unbegl mindjähr Ausländer					1,00														1,00			
41.4	Gesundheitspflege					7,54		2,00	2,00											11,54			1,00
	<b>gesamt</b>	<b>1,00</b>	<b>6,00</b>	<b>0,00</b>	<b>0,75</b>	<b>52,54</b>	<b>0,00</b>	<b>44,37</b>	<b>13,82</b>	<b>0,00</b>	<b>0,00</b>	<b>0,00</b>	<b>6,60</b>	<b>2,44</b>	<b>0,00</b>	<b>0,00</b>	<b>0,00</b>	<b>0,00</b>	<b>127,51</b>	<b>0,00</b>	<b>0,00</b>	<b>11,10</b>	

<b>gesamt</b>	<b>1.727,86</b>	<b>13,00</b>	<b>19,57</b>	<b>65,32</b>
---------------	-----------------	--------------	--------------	--------------



II. tariflich Beschäftigte

Produkt	Bezeichnung	Entgeltgruppen TVöD																Stellen 2025	Erläuterungen				
		15	14	13	12	11	10	9c	9b	9a	8	7	6	5	4	3	2 U		2	ATZ: passiv	kw- Vormerk	DM	
11.1.1.01	Kreistag									2,00										2,00			
11.1.1.02	Landrat					2,00				2,00	4,77					1,00					9,77	1,00	
11.1.1.03	1. BGO Leitung Dezernat I					1,00					3,00										4,00		
11.1.1.04	2. BGO/Leitung Dezernat II				3,00		1,00			1,00		5,00									10,00		2,00
11.1.1.05	Leitung Dezernat III	1,00				1,00	1,00					2,00	4,00								9,00		
11.1.1.07	Hauptamtliche Beauftragte									3,00											3,00		
11.1.1.12	Beteiligungsmanagement					1,00			2,00												3,00		
11.1.2.01	Organisationsangelegenheiten				1,00		10,77	3,00	1,00	1,00											16,77		4,77
11.1.2.02	Personalangelegenheiten					1,00			9,00			7,00	1,00								18,00		
11.1.2.03	Rechtsamt				5,00							1,00		1,00							7,00		
11.1.2.04	Personalrat, Schwerbehinderten							1,00		1,50	1,00				1,00						4,50		
11.1.2.05	Stabstelle Strategische Steuer					2,00	1,00			1,00	1,00										5,00		
11.1.2.06	Stabstelle Haushalt/Control				1,00	1,00	1,00	1,00	3,00	1,00											7,00		
11.1.2.09	Baumanagement				2,00			9,00	1,00	1,00	2,00										15,00		
11.1.3.01	Zentrales Rechnungswesen					1,00	3,00	1,00	1,00	13,00					5,00	10,00					34,00		2,00
11.1.4.01	Rechnungsprüfung			1,00			2,00	5,00													8,00		
11.1.5.01	Kommunalaufsicht							8,00													8,00		
11.1.6.01	Zentrale Dienste					1,00		1,00		1,00				5,96	3,00	3,00			0,18	15,14		1,14	
11.1.6.02	Gebäude- und Liegensch. managn.					1,00	1,00			3,00	3,00										8,00		
11.1.6.03	IT Informationstechnik			1,00	4,00	6,00	19,00		1,00	1,00				1,00							33,00		
11.1.6.99	Verwaltungsprodukt Haupt/Perso		1,00			2,00	2,00			1,00				1,00							7,00		
12.2.1.01	Ordnungsaufgaben				1,00					4,00	5,00			1,00							11,00		
12.2.1.02	Melde- und Personenstandswesen								2,00												2,00		
12.2.1.03	Aufenthaltsregelungen					1,00			11,00	2,00					4,00						18,00		1,00
12.2.1.04	Ordnungswidrigkeitenrecht					1,00					16,77			1,00	4,00		2,00				24,77	1,00	
12.2.1.99	Verwaltungsprodukt Ordnungsamt		1,00							2,00	1,00	1,00			1,00					6,00			
12.2.2.01	Verkehrsrechtl. Ano., Gen. u. Erl					1,00				1,00	8,00										10,00		
12.2.2.02	Bürgerservice				1,00		2,00	1,00	4,00	12,00			34,00	3,00							57,00		2,00
12.2.3.01	Lebensmittelüberwachung/Strahl	1,00		1,00						9,52	1,00		1,00								13,52		
12.2.3.02	Fleischhygiene/Tiernebenprod.	2,00	1,00							4,00	1,00										8,00		
12.2.3.03	Tiergesundheit	1,00	4,00						2,00	5,34	2,00	0,16	0,23								14,74		6,74
12.2.3.04	Tierschutz u. Tierarzneimittel	2,00	1,00						1,00			2,77									6,77		
12.2.3.99	Verwaltungsprodukt LUVA								2,00	1,00	1,00		1,00								5,00		
12.6.1.01	Brandschutz					2,00					3,00										5,00		
12.6.1.99	Verwaltungsprodukt BKR				1,00								1,00								2,00		
12.7.1.01	Rettungsdienst	1,42				1,00		2,00	1,00			1,00			1,51	3,03					10,96		
12.8.1.01	Katastrophen- und Zivilschutz					2,00		2,00		1,00											5,00		
21.7.1.01	Geschwister-Scholl-Gymnasium L															2,00					2,00		
21.7.1.02	Christian-Weise-Gymnasium															2,00					2,00		
21.7.1.03	Oberland Gymnasium Seiffhenners														1,54						1,54		
21.7.1.04	Friedrich-Schleiermacher-Gymn														1,77	2,00					3,77		
21.7.1.05	Landau-Gymnasium Weißwasser														1,00	1,00		0,51			2,51		
22.1.3.01	Lisa-Tetzner Schule Zittau														0,90						0,90		
22.1.3.02	Astrid-Lindgren Schule Weißwas														1,77					0,77	2,54		
22.1.5.01	Friedrich-Fröbel Schule Olbers														1,00						1,00		
22.1.5.02	Förd.zent. Oberl. Albert Schw.														1,00					0,51	1,51		0,51
22.1.5.03	Brüder-Grimm Schule Weißwasser														1,90					0,64	2,54		0,64
22.1.5.04	Gutenbergschule Niesky														2,00					0,51	2,51		0,51
22.1.7.01	Hans-Fallada Schule Rietschen														1,54						1,54		
22.1.8.01	Klinik- und Krankenhausschule														0,82						0,82		
23.1.1.01	BSZ Löbau												1,00	2,00							3,00		
23.1.1.02	BSZ Zittau														2,00						2,00		
23.1.1.03	BSZ Weißwasser									1,00			1,00	1,86							4,76		

Produkt	Bezeichnung	Entgeltgruppen TVöD																Stellen 2025	Erläuterungen		
		15	14	13	12	11	10	9c	9b	9a	8	7	6	5	4	3	2 Ü		2	ATZ: neu/alt	W- Vermerk
23.1.1.05	BSZ Christoph-Lüders Görnitz											3,00	3,77					6,77			
23.1.3.01	Berufsförderschule Lobbau											0,90						0,90			
24.1.1.01	Schülerbeförderung								1,00	1,00		0,90						2,90			
24.3.1.01	Sonstige schulüberg. Maßnahmen					2,00			2,00	1,00		1,00						6,00			
24.3.1.03	Regionale Bildungsprojekte			1,00		2,62						1,00						4,62			4,62
24.3.1.99	Verwaltungsprodukt Schul- u Sp			1,00			1,00					1,00						3,00			
25.4.1.01	Kulturförderung								1,00									1,00			
31.1.1.01	Hilfe zum Lebensunterhalt					1,00				6,00								7,00			
31.1.1.99	Verwaltungsprodukt Sozialamt		1,00				1,00					1,00	1,00	1,00				5,00			
31.1.2.01	Hilfe zur Pflege					1,00		1,00	6,00	1,00								9,00			
31.1.7.01	GrundSichg Alter/Erwerbsmndg									9,00								9,00			
31.2.7.01	Verwaltungskosten im JC GR	1,00	1,00	2,00	2,00	26,00	23,00	29,87	143,37	101,80	1,00	2,00	43,64	7,65	8,00			392,33	4,00	0,90	2,00
31.3.1.01	Asylangelegenheiten			1,00		2,00	2,00	2,00	10,00	8,00			3,00	2,00				30,00		1,00	2,00
31.4.1.01	Einglied.hilfe f.behind. Men.				1,00			10,00										11,00			
31.4.1.02	Feststellung Schwerbehind.eig.					1,00			1,00	7,00			1,00	1,00				11,00			
34.1.1.01	Unterhaltsvorschuss					1,00			5,00	19,62								25,62			
34.3.1.01	Betreuungsleistungen					1,00				1,00	1,00							3,00			
35.1.5.01	Wohngeld						1,00			12,00								13,00		1,00	
35.1.6.01	BAföG					1,00	2,00			6,92								9,92	1,00		
35.1.7.01	Landesblindengeld								4,00									4,00			
35.1.8.02	Soziale Integration							1,00	6,00	2,00								9,00			9,00
36.1.1.01	Förderung von Kindern in Kitas							1,00	2,00	11,97								14,97	2,00	1,00	
36.1.1.99	Verwaltungsprodukt Jugendamt		1,00			1,00			1,00	1,00		1,00						5,00			
36.2.1.01	Jugendarbeit							1,00	2,75									3,75		2,00	
36.3.1.01	Jugendsozialarbeit								0,77									0,77			
36.3.2.01	Förderung der Erziehung									1,68								1,68			1,68
36.3.3.01	Leistungen für Kinder					1,00				14,10		5,00		1,00				21,10			
36.3.5.02	Rechtliche Vertretung					2,00	7,00	10,00										19,00			
36.3.6.01	Erziehungsgeld						1,00		1,00	5,00				1,00				8,00			
36.4.1.01	Hilfen für UMA						1,00		1,00	1,00								3,00			
41.4.1.01	Arztärztlicher Dienst	4,59		1,00								1,00		6,00	2,00			14,59			
41.4.1.02	Hygiene			1,00		1,00				13,88								15,88	2,00		
41.4.1.03	Kinder- und Jugendärztlicher D	4,00	2,56										10,38					16,95			
41.4.1.04	Gesundheitsförderung								2,77									2,77			0,77
41.4.1.05	Soz.psych.Dienst/Beratungsdie.	0,50		2,23				1,00		1,00								4,73			
41.4.1.99	Verwaltungsprodukt Gesundheits	2,00				3,00	3,00		3,00	4,00		1,00	3,00					19,00			14,00
42.1.1.01	Sportförderung									1,00								1,00			
51.1.1.01	Bauleitplanung						3,00											3,00			
51.1.1.02	Sonstige Planung						2,00											2,00			
51.1.1.05	Strategie- und Kreisentwicklun					1,00		3,00										4,00			2,00
51.1.1.07	Regionaler Strukturwandel					1,00			1,00									2,00			
51.1.1.99	Verwaltungsprodukt AIM		1,00									2,00						3,00			
51.1.2.01	Flurneuordnung			3,00	9,00	1,00				17,00			1,00					31,00			
51.2.1.02	Grundstückswertermittlung						1,00		1,00	3,00								5,00			
51.2.1.05	Geoinformationssystem						1,00			1,00								2,00			
51.2.1.06	Wahrnehmung der Aufgaben der			2,00	5,00	2,00				9,00						1,00		19,00		2,00	
51.2.1.99	Verwaltungsprodukt AVF								2,00				1,00					3,00			
52.1.1.01	Baugenehmigungsverfahren				1,00	1,00	11,00	1,00		1,00			2,00					17,00			
52.1.1.99	Verwaltungsprodukt Bauaufsicht				1,00							1,00			0,77			2,77		0,77	
52.3.1.01	Denkmalschutz							1,00	3,64									4,64			
53.6.1.01	Versorg. techn. Infrastruktur					1,00												1,00			1,00
53.7.1.03	Regiebetrieb Abfallwirtschaft				1,00			2,00	1,00	1,00		1,00	8,75	1,00				15,75			
54.2.1.02	Straßenmeistereien				2,00		7,00		3,00	3,00	16,00	14,00	9,00	68,00				122,00			
54.2.1.99	Verwaltungsprodukt Amt HuT	1,00				1,00		2,00	2,00			1,00						7,00			

Produkt	Bezeichnung	Entgeltgruppen TVöD																	Stellen 2025	Erläuterungen		
		15	14	13	12	11	10	9c	9b	9a	8	7	6	5	4	3	2 Ü	2		ATZ- pausch	kw- Vermerk	DM
54.7.1.01	ÖPNV					1,00													1,00			
55.2.1.01	Schutz Grund- und Oberflächenw			3,00	2,00	2,00	9,00	7,79									1,00		24,79			
55.4.1.01	Naturschutz			0,90	1,00	3,00	2,00	9,62	0,92										17,44			
55.4.1.02	Bodenschutz/Altlasten						3,54	3,90											7,44			
55.4.1.04	Wolfsbüro							2,25		0,50									2,75			2,75
55.5.1.01	Aufgaben der unteren Landwirts				1,00		1,00					2,00							4,00			
55.5.3.01	Vollzug von Förderprogrammen					2,00		6,00								2,00			10,00			
55.5.5.01	Forst- und Jagdbehörde			2,00		3,00	6,50	1,00	1,00	1,00			1,00	1,51	3,00				20,01			1,00
56.1.1.01	Abfallrechtliche Maßnahmen				1,00	1,00	0,82	3,73											6,55			
56.1.1.02	Immissionsschutzrech Maßnahmen				1,00	1,00	13,10	3,00											18,10			
56.1.1.99	Verwaltungsprodukt Umweltamt	1,00					1,00	1,00		2,00			1,00						6,00			
57.1.1.01	Wirtschaftsförderung						3,00	2,00											5,00			3,00
57.1.1.99	Verwaltungsprodukt Abtl. SWIB											1,00							1,00			
57.5.1.01	Tourismusförderung							1,00											1,00			
	<b>gesamt</b>	<b>22,51</b>	<b>14,56</b>	<b>32,13</b>	<b>42,00</b>	<b>107,38</b>	<b>162,96</b>	<b>151,16</b>	<b>240,72</b>	<b>383,87</b>	<b>31,77</b>	<b>86,06</b>	<b>146,98</b>	<b>106,21</b>	<b>12,00</b>	<b>4,41</b>	<b>0,77</b>	<b>1,84</b>	<b>1547,36</b>	<b>11,00</b>	<b>19,57</b>	<b>54,22</b>

### III. tariflich Beschäftigte S-Gruppen

Produkt	Bezeichnung	Entgeltgruppen S-Gruppen TVöD																	Stellen 2025	Erläuterungen		
		S 18	S 17	S 16	S 15	S 14	S 13	S 12	S 11b	S 11a	S 10	S 9	S 8b	S 8a	S 7	S 4	S 3	S 2		ATZ- pausch	kw- Vermerk	DM
21.7.1.01	Geschwister-Scholl-Gymnasium L													0,85					0,85			0,85
21.7.1.03	Oberland Gymnasium Seifenhenners													1,00					1,00			1,00
21.7.1.05	Landau-Gymnasium Weißwasser													0,59					0,59			0,59
22.1.5.02	Förd.zent. Oberl. Albert Schw.													2,87					2,87			
22.1.5.03	Brüder-Grimm Schule Weißwasser													2,29					2,29			
22.1.5.04	Gutenbergschule Niesky													1,44					1,44			
23.1.1.01	BSZ Löbau							1,92											1,92			1,92
23.1.1.02	BSZ Zittau							0,92											0,92			0,92
23.1.1.03	BSZ Weißwasser							1,00											1,00			1,00
23.1.1.05	BSZ Christoph-Lüders Görnitz							1,00											1,00			1,00
23.1.3.01	Berufsförderschule Löbau							1,00											1,00			1,00
31.1.2.01	Hilfe zur Pflege								1,00										1,00			
31.4.1.01	Einglied.hilfe f.behind. Men.							7,00											7,00			
34.3.1.01	Betreuungsleistungen							8,77											8,77			
36.1.1.01	Förderung von Kindern in Kitas								4,00										4,00			
36.2.1.01	Jugendarbeit		1,00						1,00										2,00			
36.3.1.01	Jugendsozialarbeit								4,00										4,00			
36.3.2.01	Förderung der Erziehung								1,82										1,82			1,82
36.3.3.01	Leistungen für Kinder	1,00	4,00			44,00		14,75											63,75			
36.3.5.01	Rechtliche Mitwirkung		1,00		0,75			6,00											7,75			
36.4.1.01	Hilfen für UMA					1,00													1,00			
41.4.1.02	Hygiene								1,00										1,00			
41.4.1.05	Soz.psych.Dienst/Beratungsdie.					7,54		1,00	1,00										9,54			
41.4.1.99	Verwaltungsprodukt Gesundheits							1,00											1,00			1,00
	<b>gesamt</b>	<b>1,00</b>	<b>6,00</b>	<b>0,00</b>	<b>0,75</b>	<b>52,54</b>	<b>0,00</b>	<b>44,37</b>	<b>13,82</b>	<b>0,00</b>	<b>0,00</b>	<b>0,00</b>	<b>6,60</b>	<b>2,44</b>	<b>0,00</b>	<b>0,00</b>	<b>0,00</b>	<b>0,00</b>	<b>127,51</b>	<b>0,00</b>	<b>0,00</b>	<b>11,10</b>

**gesamt 1.727,86 13,00 19,57 65,32**

## Teil D: - nachrichtlich - Ehrenbeamte, Beschäftigte in der Probe- oder Ausbildungszeit

### I. Ehrenbeamte

Bezeichnung	Aufwandsentschädigung	Zahl 2025	geplant im Jahr 2024	beschäftigt am 30.06.2024	Erläuterung
<b>Insgesamt</b>	-	-	-	-	-

### II. Beamte zur Anstellung

Bezeichnung	Besoldungsgruppe	Zahl 2025	geplant im Jahr 2024	beschäftigt am 30.06.2024	Erläuterung
<b>Insgesamt</b>	-	-	-	-	-

### III. Nachwuchskräfte und informatorisch Beschäftigte

Bezeichnung	Art der Verfügung	Zahl 2025	geplant im Jahr 2024	beschäftigt am 30.06.2024	Erläuterung
Assistentenanwärter		1,00	1,00		
Fachinformatiker für Systemint.		3,00	3,00	2,00	
Straßenwärter		10,00	10,00	10,00	
Student/in Berufsakademie		2,00	2,00		
Student/in Digitale Verwaltung		1,00	1,00		
Student/in Geomatik		1,00	1,00	1,00	
Student/in Informatik		1,00	1,00		
Student/in Verwaltungsdienst		16,00	16,00	15,00	
Vermessungstechniker		2,00	2,00	1,00	
Verwaltungsfachangestellte		34,00	34,00	23,00	
<b>Insgesamt</b>	-	<b>71,00</b>	<b>71,00</b>	<b>46,00</b>	-

#### IV. Drittmittelstellen

Dienststart	Struktureinheit	EG	BG Soll	KW Vollzug	Budget		Produkt	
<b>Pakt für den Öffentlichen Gesundheitsdienst (öGD)</b>								
SB Projektmanagement öGD	1001-00 Abtl. Organisationsentwicklung & Beratung	EG 10	1,00		50.01	Gesundheitsamt	41.4.1.99	Verwaltungsprodukt Gesundheits
SB Changemanagement öGD	1002-00 Abteilung IT	EG 11	1,00		50.01	Gesundheitsamt	41.4.1.99	Verwaltungsprodukt Gesundheits
SB Anwendungsmanagement öGD	1002-01 SG Anwendungsmanagement	EG 10	1,00		50.01	Gesundheitsamt	41.4.1.99	Verwaltungsprodukt Gesundheits
SB Regionalkoordinator öGD	2000-00 Dezernat II	EG 11	1,00		50.01	Gesundheitsamt	41.4.1.99	Verwaltungsprodukt Gesundheits
SB Masernschutz / Asyl öGD	2400-01 SG Amtsärztlicher Dienst	EG 6	1,00		50.01	Gesundheitsamt	41.4.1.99	Verwaltungsprodukt Gesundheits
SB Arzt öGD	2400-02 SG Jugendärztlicher und Jugendzahnärztlicher Dienst	EG 15	1,00		50.01	Gesundheitsamt	41.4.1.99	Verwaltungsprodukt Gesundheits
SB Medizinische Assistenz öGD	2400-02 SG Jugendärztlicher und Jugendzahnärztlicher Dienst	EG 6	1,00		50.01	Gesundheitsamt	41.4.1.99	Verwaltungsprodukt Gesundheits
SB Ges.-Aufs. Infekt.-schutz öGD	2400-03 SG Infektionsschutz / Kommunalhygiene / Wasser	EG 9a	1,00		50.01	Gesundheitsamt	41.4.1.99	Verwaltungsprodukt Gesundheits
SB Ges.-Aufs. Krankenhaushyg. öGD	2400-03 SG Infektionsschutz / Kommunalhygiene / Wasser	EG 9a	1,00		50.01	Gesundheitsamt	41.4.1.99	Verwaltungsprodukt Gesundheits
SB Ges.-Aufs. Kommunalhygiene öGD	2400-03 SG Infektionsschutz / Kommunalhygiene / Wasser	EG 9a	1,00		50.01	Gesundheitsamt	41.4.1.99	Verwaltungsprodukt Gesundheits
SB Ges.-Aufs. Infekt.-schutz öGD	2400-03 SG Infektionsschutz / Kommunalhygiene / Wasser	EG 9a	1,00		50.01	Gesundheitsamt	41.4.1.99	Verwaltungsprodukt Gesundheits
SB Betreuungsbehörde öGD	2400-04 SG Betreuungsbehörde	S 12	1,00		50.01	Gesundheitsamt	41.4.1.99	Verwaltungsprodukt Gesundheits
SGL Verwaltung/Digitalisierung öGD	2400-06 SG Interne Verwaltung	EG 11	1,00		50.01	Gesundheitsamt	41.4.1.99	Verwaltungsprodukt Gesundheits
SB Prozessmanager/Controlling öGD	2400-06 SG Interne Verwaltung	EG 10	1,00		50.01	Gesundheitsamt	41.4.1.99	Verwaltungsprodukt Gesundheits
SB Fachadministrator öGD	2400-06 SG Interne Verwaltung	EG 9b	1,00		50.01	Gesundheitsamt	41.4.1.99	Verwaltungsprodukt Gesundheits
<b>Gemeinsame Förderrichtlinie zur Eindämmung der Ausbreitung der Afrikanischen Schweinepest in Schweinebeständen (ASP)</b>								
MA Assistenzdienst/ASP	2000-00 Dezernat II	EG 9a	0,74	31.12.2024	10.02	LüVA	12.2.3.03	Tiergesundheit
SB ASP Haushalt	2300-03 SG Tiergesundheit / Tierschutz	EG 7	0,16	31.12.2024	10.02	LüVA	12.2.3.03	Tiergesundheit
SB ASP Lage/Tiergesundheitsaufs.	2300-03 SG Tiergesundheit / Tierschutz	EG 9a	1,00	31.12.2024	10.02	LüVA	12.2.3.03	Tiergesundheit
TL ASP Einsatz	2300-03 SG Tiergesundheit / Tierschutz	EG 14	1,00	31.12.2024	10.02	LüVA	12.2.3.03	Tiergesundheit
SB ASP Einsatz	2300-03 SG Tiergesundheit / Tierschutz	EG 9c	1,00	31.12.2024	10.02	LüVA	12.2.3.03	Tiergesundheit
TL ASP Versorgung	2300-03 SG Tiergesundheit / Tierschutz	EG 9a	1,00	31.12.2024	10.02	LüVA	12.2.3.03	Tiergesundheit
<b>weitere Förderprogramme</b>								
SB komm. Integrationskoordinator	1501-02 SG Leistungsgewährung/Unterbringung	EG 9b	1,00	31.12.2024	10.01	Ordnungsamt	31.3.1.01	Asylangelegenheiten
SB Koordinationskraft Integration	1501-03 SG Integration	EG 9c	1,00	31.12.2024	10.01	Ordnungsamt	35.1.8.02	Soziale Integration
SB komm. Integrationskoordinator	1501-03 SG Integration	EG 9b	4,00	31.12.2024	10.01	Ordnungsamt	35.1.8.02	Soziale Integration
SB Bildungsangeb.f. Neuzugewanderte	1501-03 SG Integration	EG 9b	2,00	31.12.2024	10.01	Ordnungsamt	35.1.8.02	Soziale Integration
SB Sprachmittler	1501-03 SG Integration	EG 9a	2,00		10.01	Ordnungsamt	35.1.8.02	Soziale Integration
SB Asyl/Rückkehr.berat.	1501-04 SG Asylrecht	EG 9b	1,00		10.01	Ordnungsamt	31.3.1.01	Asylangelegenheiten
SB Pflegekoordination	2000-00 Dezernat II	EG 9c	1,00		80.03	Dezernat II	11.1.1.04	2. BGO/Leitung Dezernat II
SB Projekt-ko. ambu/sta/med Vers.	2000-00 Dezernat II	EG 11	1,00		80.03	Dezernat II	11.1.1.04	2. BGO/Leitung Dezernat II
SB Familienhebamme	2100-00 Jugendamt	EG 9a	1,68	31.12.2024	45.01	Jugendamt	36.3.2.01	Förderung der Erziehung
SB Aufsuchende Präventive Arbeit	2100-00 Jugendamt	S 11b	1,82	31.12.2024	45.01	Jugendamt	36.3.2.01	Förderung der Erziehung
Abtl Amtlicher Tierarzt	2300-03 SG Tiergesundheit / Tierschutz	EG 14	1,00	31.12.2024	10.02	LüVA	12.2.3.03	Tiergesundheit
SB Veterinärwesen/Tierschutz	2300-03 SG Tiergesundheit / Tierschutz	EG 6	0,23	31.12.2024	10.02	LüVA	12.2.3.03	Tiergesundheit
SB Tiergesundheitsaufs./ Lage	2300-03 SG Tiergesundheit / Tierschutz	EG 9a	0,60	31.12.2024	10.02	LüVA	12.2.3.03	Tiergesundheit
SB Gesundheitsförderung Kita	2400-06 SG Interne Verwaltung	EG 9b	0,77	31.12.2026	50.01	Gesundheitsamt	41.4.1.04	Gesundheitsförderung und -vors

SB Proj.Leitng Rehapro	2502-00 GB Eingliederung WSW/NY/LÖB	EG 10	1,00	31.10.2026	48.01	Jobcenter Görlitz	31.2.7.01	Verwaltungskosten im JC GR
SB Proj.-MA Rehapro	2502-00 GB Eingliederung WSW/NY/LÖB	EG 9b	1,00	31.10.2026	48.01	Jobcenter Görlitz	31.2.7.01	Verwaltungskosten im JC GR
SB Breitbandausbau	3300-03 SG Planung und Projekte	EG 11	1,00	31.12.2025	60.05	AIM	53.6.1.01	Versorg. techn. Infrastruktur
SB Umweltbildung Wolf	3400-00 Kreisforstamt	EG 9c	2,25	31.12.2026	10.05	Forstamt	55.4.1.04	Wolfsbüro
SB Umweltbildung Wolf mD	3400-00 Kreisforstamt	EG 9a	0,50	31.12.2026	10.05	Forstamt	55.4.1.04	Wolfsbüro
SB Revierassistent	3400-01 SG Waldschutz / Forstbetrieb	EG 9c	1,00	31.12.2024	10.05	Forstamt	55.5.5.01	Forst- und Jagdbehörde
SB Sozialpädagoge	3700-04 SG Horte / BVJ	S 12	1,00		20.04	Berufsschulzentren	23.1.1.01	BSZ Löbau
SB Sozialpädagoge	3700-04 SG Horte / BVJ	S 12	0,92		20.04	Berufsschulzentren	23.1.1.01	BSZ Löbau
SB Sozialpädagoge	3700-04 SG Horte / BVJ	S 12	1,00		20.04	Berufsschulzentren	23.1.3.01	Berufsförderschule Löbau
SB Sozialpädagoge	3700-04 SG Horte / BVJ	S 12	0,92		20.04	Berufsschulzentren	23.1.1.02	BSZ Zittau
SB Sozialpädagoge	3700-04 SG Horte / BVJ	S 12	1,00		20.04	Berufsschulzentren	23.1.1.03	BSZ Weißwasser
SB Sozialpädagoge	3700-04 SG Horte / BVJ	S 12	1,00		20.04	Berufsschulzentren	23.1.1.05	BSZ Christoph-Lüders Görlitz
MA Schulklubbetreuung	3710-01 Gymnasium Löbau	S 8a	0,85		20.03	Gymnasien	21.7.1.01	Geschwister-Scholl-Gymnasium L
MA Schulklubbetreuung	3710-03 Gymnasium Seiffhennersdorf	S 8a	1,00	31.07.2025	20.03	Gymnasien	21.7.1.03	Oberland Gymnasium Seiffhenners
MA Schulklubbetreuung	3710-05 Gymnasium Weißwasser	S 8a	0,59		20.03	Gymnasien	21.7.1.05	Landau-Gymnasium Weißwasser
MA Schulklubbetreuung	3730-02 Förderschule-L-Niesky	EG 2	0,51	31.12.2025	20.05	Förderschulen	22.1.5.04	Gutenbergschule Niesky
MA Schulklubbetreuung	3730-03 Förderschule-L-Weißwasser	EG 2	0,64		20.05	Förderschulen	22.1.5.03	Brüder-Grimm Schule Weißwasser
MA Schulklubbetreuung	3730-06 Förderschulzentrum Oberland	EG 2	0,34	28.02.2031	20.05	Förderschulen	22.1.5.02	Förd.zent. Oberl. Albert Schw.
MA Schulklubbetreuung	3730-06 Förderschulzentrum Oberland	EG 2	0,17	31.08.2032	20.05	Förderschulen	22.1.5.02	Förd.zent. Oberl. Albert Schw.
SB Leitg. Landesst. Nachbarspr.	9001-00 Abteilung SWIB	EG 13	1,00	31.12.2024	80.08	Abteilung SWIB	24.3.1.03	Regionale Bildungsprojekte
SB Landesstelle Nachbarsprachen	9001-00 Abteilung SWIB	EG 11	2,62	31.12.2024	80.08	Abteilung SWIB	24.3.1.03	Regionale Bildungsprojekte
SB Landesstelle Nachbarsprachen	9001-00 Abteilung SWIB	EG 7	1,00	31.12.2024	80.08	Abteilung SWIB	24.3.1.03	Regionale Bildungsprojekte
SB Fachkräftekoordinator	9001-00 Abteilung SWIB	EG 9c	1,00	30.06.2026	80.08	Abteilung SWIB	57.1.1.01	Wirtschaftsförderung
SB Komm. Koordination Inklusion	9001-00 Abteilung SWIB	EG 9c	1,00	29.02.2028	80.08	Abteilung SWIB	51.1.1.05	Strategie- und Kreisentwicklun
SB Schnittstellenmanag. Inklusion	9001-00 Abteilung SWIB	EG 9c	1,00	29.02.2028	80.08	Abteilung SWIB	51.1.1.05	Strategie- und Kreisentwicklun
SB Klimamanagement	9001-00 Abteilung SWIB	EG 10	2,00	30.04.2026	80.08	Abteilung SWIB	57.1.1.01	Wirtschaftsförderung
<b>Summe</b>			<b>65,33</b>					

# Stellenplan 2026

# Stellenplan für Haushaltsjahr 2026

Laufbahngruppe und Amtsbezeichnung	Besoldungsgruppe	Zahl der Stellen						Vermerke, Erläuterungen		
		insgesamt	darunter		Nachrichtlich			ATZ-passiv	kw-Vermerk	DM
			mit Zulage	Leerstellen	Zahl der Stellen 2025	Zahl der tatsächl. besetzten Stellen am 30.06.2025	davon Kernverwaltung			
1	2	3	4	5	6	7	8	9a	9b	9c
<b>Teil A - Beamte</b>										
Höherer Dienst	B 7	1,00			1,00	1,00	1,00			
	B 6	0,00			0,00	1,00				
	B 5	1,00			1,00	1,00	1,00			
	B 4	1,00			1,00	0,00	1,00			
	A 15	7,00			7,00	5,00	7,00			
	A 14	1,00			2,00	3,00	2,00			
	A 13	0,00			1,00	1,00				
Gehobener Dienst	A 13 gD	1,00			1,00		1,00			
	A 12	6,00			6,00	6,00	5,50			
	A 11	8,00			7,00	5,63	8,00			
	A 10	11,00			11,00	10,68	11,00	1,00		
	A 9	0,00			0,00	1,00	0,00			
Mittlerer Dienst	A 9 mittl. Dienst	6,00			6,00	4,95	6,00			
	A 8	7,00			7,00	8,00	7,00			
	A 7	1,00			1,00		1,00			
Einfacher Dienst	A 5	1,00			1,00		1,00			
	A 4	0,00			0,00	1,00				
<b>Insgesamt:</b>		<b>52,00</b>	<b>0,00</b>	<b>0,00</b>	<b>53,00</b>	<b>49,25</b>	<b>52,50</b>	<b>1,00</b>	<b>0,00</b>	<b>0,00</b>

Laufbahngruppe und Amtsbezeichnung	Entgeltgruppe	Zahl der Stellen						Vermerke, Erläuterungen		
		insgesamt	darunter		Zahl der Stellen 2025	Nachrichtlich		ATZ-Passiv	kw-Vermerk	DM
			mit Zulage	Leerstellen		Zahl der tatsächl. besetzten Stellen am 30.06.2025	davon Kernverwaltung			
1	2	3	4	5	6	7	8	9a	9b	9c
<b>Teil B - tariflich Beschäftigte</b>										
Angestellte h.D.	EG 15	22,51			22,51	15,72	22,51			1,00
	EG 14	14,56			14,56	11,90	13,56			2,00
	EG 13	32,13			32,13	26,33	32,13			1,00
Angestellte g.D.	EG 12	43,00			42,00	32,85	40,00	1,00		
	EG 11	107,38			107,38	99,22	101,90	1,00	3,77	7,62
	EG 10	163,96			162,96	152,55	156,86	1,00	2,00	6,00
	EG 9c	151,16			151,16	116,34	142,16	1,00	1,00	9,25
	S 18	1,00			1,00	1,00	1,00			
	S 17	6,00			6,00	6,00	6,00			
	S 15	0,75			0,75	0,74	0,75			
	S 14	52,54			52,54	51,59	52,54			
	S 12	44,37			44,37	39,23	38,52			6,85
	S 11b	13,82			13,82	12,00	12,00			1,82
	S 8b (3)	0,00			0,00	1,00	0,00			
Angestellte m.D.	EG 9b	239,72			240,72	197,76	228,22	1,00	2,90	10,77
	EG 9a	379,87			383,87	335,55	379,85	4,00	3,00	11,52
	EG 8	31,77			31,77	30,90	9,00			
	EG 7	86,06			86,06	83,77	69,79		2,00	1,16
	EG 6	144,98			146,98	133,13	99,06		0,96	2,23
	EG 5	106,21			106,21	107,35	37,16		0,77	
	S 8b (1)	6,60			6,60	6,92	0,00			
	S 8a	2,44			2,44	0,85	0,00			2,44
	S 4	0,00			0,00	1,23	0,00			
Angestellte e.D.	EG 4	12,00			12,00	9,00	12,00			
	EG 3	4,41			4,41	3,41	3,00			
	EG 2Ü	0,77			0,77	0,77	0,00			
	EG 2	1,84			1,84	3,56	0,17		0,18	1,67
<b>Insgesamt:</b>		<b>1.669,86</b>	<b>0,00</b>	<b>0,00</b>	<b>1.674,86</b>	<b>1.480,66</b>	<b>1.458,18</b>	<b>9,00</b>	<b>16,57</b>	<b>65,32</b>
<b>Stellen insgesamt (A + B)</b>		<b>1.721,86</b>	<b>0,00</b>	<b>0,00</b>	<b>1.727,86</b>	<b>1.529,91</b>	<b>1.510,68</b>	<b>10,00</b>	<b>16,57</b>	<b>65,32</b>

Teil C: - nachrichtlich - Aufteilung der Stellen nach Budget

I. Beamte

Budget	Bezeichnung	Besoldungsgruppen B						Besoldungsgruppen A															Stellen 2026	Erläuterungen							
		B7	B6	B5	B4	B3	B2	höherer Dienst				gehobener Dienst				mittlerer Dienst				einfacher Dienst				ATZ-passiv	kw-Vermerk	DM					
								A16	A15	A14	A13	A13	A12	A11	A10	A9	A9	A8	A7	A6	A5	A5					A4	A3	A2	A1	
01.04	Bürgerservice																											1,00			
10.01	Ordnungsamt																											3,00			
10.02	LüVA								1,00																			1,00			
10.04	Umweltamt																											1,00			
10.05	Forstamt								1,00																			5,00			
10.06	Brand-/Kat-schutz/Rettungsw.												1,00	1,00														2,00			
41.01	Sozialamt																											1,00			
45.01	Jugendamt																											1,00			
48.01	Jobcenter Görlitz																											6,00			
60.01	Amt für Vermes u Flurneuord								2,00																			22,00	1,00		
60.05	Amt Infrastruktur und Mobilität																											1,00			
80.01	Verw.leitung und GS Kreistag	1,00																										2,00			
80.02	Dezernat I			1,00																								1,00			
80.03	Dezernat II				1,00																							1,00			
80.04	Dezernat III												1,00															1,00			
80.06	Rechts- und Kommunalamt												1,00	1,00														2,00			
80.08	Abteilung Strukturentwicklung, Wirts																											1,00			
	<b>gesamt</b>	1,00	0,00	1,00	1,00	0,00	0,00	0,00	7,00	1,00	0,00	1,00	6,00	8,00	11,00	0,00	6,00	7,00	1,00	0,00	0,00	1,00	0,00	0,00	0,00	0,00	52,00	1,00	0,00	0,00	

II. tariflich Beschäftigte

Budget	Bezeichnung	Entgeltgruppen TVöD																	Stellen 2026	Erläuterungen		
		15	14	13	12	11	10	9c	9b	9a	8	7	6	5	4	3	2 U	2		ATZ-passiv	kw-Vermerk	DM
01.01	Haupt- und Personalamt		1,00			5,00	3,00	10,00	5,00	11,00	1,00	1,00	5,96	3,00	3,00			0,18	49,14		1,14	
01.02	IT-Informationstechnik			1,00	4,00	6,00	19,00		1,00	1,00		1,00							33,00			
01.03	Zentrales Rechnungswesen					1,00	3,00	1,00	1,00	13,00		5,00	9,00						33,00		1,00	
01.04	Bürgerservice				1,00		2,00	1,00	3,00	12,00		34,00	3,00						56,00		2,00	
01.05	Organisationsentw./Beratung			1,00		11,77	3,00	1,00											16,77	1,00	4,77	
10.01	Ordnungsamt		1,00	1,00	1,00	4,00	2,00	16,00	24,00	31,77	1,00	1,00	7,00	7,00		2,00		98,77		1,00	11,00	
10.02	LüVA	6,00	6,00	1,00				5,00	1,00	19,86	6,77	1,16	1,23					48,03			6,74	
10.04	Umweltamt	1,00		3,90	5,00	7,00	30,46	29,04	0,92	2,00		2,00						81,32	1,00			
10.05	Forstamt			2,00		3,00	6,50	3,25	1,00	1,50		1,00	1,51	3,00				22,76			3,75	
10.06	Brand-/Kat-schutz/Rettungsw.	1,42			1,00	5,00		4,00	1,00	4,00	1,00	1,00	1,51	3,03				22,96				
20.01	Schulverwaltung			1,00		3,00	3,00		2,00	8,92		2,00						19,92	1,00			
20.02	Schülerbeförderung								1,00	1,00		0,90						2,90				
20.03	Gymnasien												8,31	3,00		0,51		11,82				
20.04	Berufsschulzentren								1,00		2,00	9,76	3,77		0,90			17,43				
20.05	Förderschulen												10,92				0,77	1,67	13,36		1,67	
41.01	Sozialamt		1,00		1,00	3,00	3,00	11,00	12,00	41,00		1,00	2,00	3,00				78,00	1,00	1,00		
45.01	Jugendamt		1,00			5,00	8,00	12,00	12,52	48,38		6,00		1,00				93,90	1,00	3,00	1,68	
48.01	Jobcenter Görlitz	1,00	1,00	2,00	2,00	25,00	23,00	29,87	142,37	101,80	1,00	2,00	43,64	7,65	8,00			390,33	2,00	0,90	2,00	
50.01	Gesundheitsamt	11,09	2,56	4,23		5,00	3,00	1,00	5,77	17,88	2,00	1,00	19,38	2,00				74,91			14,77	
60.01	Amt für Vermes u Flurneuord.			5,00	16,00	3,00	2,00		3,00	28,00	2,00		2,00			1,00		62,00	1,00	1,00		
60.03	Bauaufsicht				2,00	1,00	11,00	2,00	3,64	1,00		1,00	2,00	0,77				24,41		0,77		
60.04	Amt für Hoch- und Tiefbau	1,00			4,00	1,00	16,00	3,00	6,00	5,00	16,00	15,00	9,00	68,00				144,00				
60.05	Amt Infrastruktur und Mobilität		1,00			5,00	6,00	6,00	1,00	9,00		4,00						32,00			1,00	
72.03	Regiebetrieb Abfallwirtschaft				1,00			2,00	1,00	1,00		1,00	8,75	1,00				15,75				
80.01	Verw.leitung und GS Kreistag					2,00	1,00	3,00	3,50	7,77		1,00				1,00		19,27	1,00			
80.02	Dezernat I				3,00	3,00	1,00	4,00	3,00	3,00								17,00				
80.03	Dezernat II			3,00		1,00		1,00		5,00								10,00			2,00	
80.04	Dezernat III	1,00			1,00	1,00				2,00	4,00							9,00				
80.05	Rechnungsprüfungsamt			1,00		2,00	5,00											8,00				
80.06	Rechts- und Kommunalamt			5,00			8,00			1,00		1,00						15,00				
80.07	Beteiligungen				1,00		2,00											3,00				
80.08	Abteilung SWIB			1,00		4,62	3,00	6,00	2,00		1,00	1,00						18,62			9,62	
	<b>gesamt</b>	<b>22,51</b>	<b>14,56</b>	<b>32,13</b>	<b>43,00</b>	<b>107,38</b>	<b>163,96</b>	<b>151,16</b>	<b>239,72</b>	<b>379,87</b>	<b>31,77</b>	<b>86,06</b>	<b>144,98</b>	<b>106,21</b>	<b>12,00</b>	<b>4,41</b>	<b>0,77</b>	<b>1,84</b>	<b>1.542,36</b>	<b>9,00</b>	<b>16,57</b>	<b>54,22</b>

III. tariflich Beschäftigte S-Gruppen

Budget	Bezeichnung	Entgeltgruppen S-Gruppen TVöD																Stellen 2026	Erläuterungen		
		S 18	S 17	S 16	S 15	S 14	S 13	S 12	S 11b	S 11a	S 10	S 9	S 8b	S 8a	S 7	S 4	S 3		S 2	ATZ-passiv	kw-Vermerk
20.3	Gymnasien													2,44				2,44			2,44
20.04	Berufsschulzentren							5,85										5,85			5,85
20.05	Förderschulen												6,60					6,60			
41.01	Sozialamt							7,00	1,00									8,00			
45.01	Jugendamt	1,00	6,00		0,75	45,00		20,75	10,82									84,32			1,82
50.01	Gesundheitsamt					7,54		10,77	2,00									20,31			1,00
	<b>gesamt</b>	<b>1,00</b>	<b>6,00</b>	<b>0,00</b>	<b>0,75</b>	<b>52,54</b>	<b>0,00</b>	<b>44,37</b>	<b>13,82</b>	<b>0,00</b>	<b>0,00</b>	<b>0,00</b>	<b>6,60</b>	<b>2,44</b>	<b>0,00</b>	<b>0,00</b>	<b>0,00</b>	<b>127,51</b>	<b>0,00</b>	<b>0,00</b>	<b>11,10</b>

Gesamt 1.721,86 10,00 16,57 65,32

Teil C: - nachrichtlich - Aufteilung der Stellen nach Produktgruppen

I. Beamte

Produktgruppe	Bezeichnung	Besoldungsgruppen B						Besoldungsgruppen A															Stellen 2026	Erläuterungen																						
		B7	B6	B5	B4	B3	B2	höherer Dienst			gehobener Dienst					mittlerer Dienst					einfacher Dienst					ATZ-passiv	kw-Vormerk	DM																		
								A16	A15	A14	A13	A12	A11	A10	A9	A9	A8	A7	A6	A5	A5	A4		A3	A2				A1																	
11.1	Verwaltungssteuerung und -service	1,00		1,00	1,00				2,00	1,00			1,00																					7,00												
12.2	Ordnungsangelegenheiten								1,00					1,00	1,00																				4,00											
12.6	Brandschutz											1,00																							1,00											
12.8	Katastrophenschutz												1,00																							1,00										
31.2	Grundsicherung für Arbeitssuchende													2,00	4,00																					6,00										
31.3	Hilfen für Asylbewerber																					1,00															1,00									
34.1	Unterhaltsvorschussleistungen														1,00																						1,00									
36.3	Sonstige Leistungen der Kinder-, Jugend																																					1,00								
51.1	Räumliche Planungs- und Entwicklungsm									1,00				3,00																									5,00							
51.2	Flächen- und Grundstücksbezogene									1,00				1,00	3,00	1,00						4,00	7,00																	17,00	1,00					
55.2	Öffentliche Gewässer und Wasserbaulich														1,00																									1,00						
55.5	Land- und Forstwirtschaft									1,00					1,00	4,00																									6,00					
57.1	Wirtschaftsförderung									1,00																																1,00				
	<b>gesamt</b>	1,00	0,00	1,00	1,00	0,00	0,00	0,00	7,00	1,00	0,00	1,00	6,00	8,00	11,00	0,00	6,00	7,00	1,00	0,00	1,00	0,00	0,00	0,00	0,00	0,00	0,00	0,00	0,00	0,00	0,00	0,00	0,00	0,00	0,00	0,00	0,00	0,00	0,00	0,00	0,00	0,00	52,00	1,00	0,00	0,00

II. tariflich Beschäftigte

Produktgruppe	Bezeichnung	Entgeltgruppen TVöD																	Stellen 2026	Erläuterungen		
		15	14	13	12	11	10	9c	9b	9a	8	7	6	5	4	3	2 Ü	2		ATZ-passiv	Neuvermerk	DM
11.1	Verwaltungssteuerung und -service	1,00	1,00	11,00	11,00	32,77	54,00	21,00	15,50	47,77	1,00	9,00	14,96	3,00	4,00			0,18	227,17	2,00	6,91	2,00
12.2	Ordnungsangelegenheiten	6,00	7,00	1,00	2,00	3,00	2,00	19,00	14,00	61,84	7,77	36,16	8,23	5,00		2,00			174,80		2,00	6,74
12.6	Brandschutz				1,00	2,00				3,00		1,00							7,00			
12.7	Rettungsdienst	1,42				1,00		2,00	1,00		1,00		1,51	3,03					10,96			
12.8	Katastrophenschutz					2,00		2,00		1,00									5,00			
21.7	Gymnasien												8,31	3,00		0,51			11,82			
22.1	Förderschulen												10,92				0,77	1,67	13,36			1,67
23.1	Berufliche Schulen								1,00		2,00	9,76	3,77		0,90				17,43			
24.1	Schülerbeförderung								1,00	1,00		0,90							2,90			
24.3	Sonstige schulische Aufgaben			2,00		4,62	1,00		2,00	1,00	3,00								13,62			4,62
25.4	Sonstige Sparten- und regionsübergreifende								1,00										1,00			
31.1	Grundversorgung und Hilfen nach dem ZWölften		1,00			2,00	1,00	1,00	6,00	16,00		1,00	1,00	1,00					30,00			
31.2	Grundsicherung für Arbeitssuchende nach dem Zweiten Buch des Sozialgesetzbuch (SGB II)					25,00	23,00	29,87	142,37	101,80	1,00	2,00	43,84	7,65	8,00				390,33	2,00	0,90	2,00
31.3	Hilfen für Asylbewerber			1,00		2,00	2,00	2,00	10,00	8,00		3,00	2,00						30,00		1,00	2,00
31.4	Eingliederungshilfen				1,00	1,00		10,00	1,00	7,00		1,00	1,00						22,00			
34.1	Unterhaltsvorschussleistungen					1,00			5,00	19,62									25,62			
34.3	Betreuungsleistungen					1,00				1,00	1,00								3,00			
35.1	Sonstige soziale Hilfen und Leistungen					1,00	3,00	1,00	10,00	21,92									36,92	2,00	1,00	9,00
36.1	Förderung von Kindern in Tageseinrichtung		1,00			1,00		1,00	3,00	11,97		1,00							18,97	1,00	1,00	
36.2	Jugendarbeit							1,00	2,75										3,75		2,00	
36.3	Sonstige Leistungen der Kinder-, Jugend-					3,00	8,00	10,00	1,77	20,78		5,00	2,00						50,55			1,68
36.4	Hilfen für unbegleit. minderjährige Ausländer						1,00		1,00	1,00									3,00			
41.4	Gesundheitspflege	11,09	2,56	4,23		4,00	3,00	1,00	5,77	16,88	1,00	1,00	19,38	2,00					71,91			14,77
42.1	Förderung des Sports									1,00									1,00			
51.1	Räumliche Planungs- und Entwicklungsm		1,00	3,00	9,00	3,00	5,00	3,00	1,00	17,00		2,00	1,00						45,00			2,00
51.2	Flächen- und Grundstücksbezogenen Dar			2,00	6,00	2,00	2,00		3,00	12,00			1,00			1,00			29,00	1,00	1,00	
52.1	Bau- und Grundstücksordnung				2,00	1,00	11,00	1,00		1,00		1,00	2,00	0,77					19,77		0,77	
52.3	Denkmalschutz und -pflege							1,00	3,64										4,64			
53.6	Versorg. techn. Infrastruktur					1,00													1,00			1,00
53.7	Abfallwirtschaft				1,00			2,00	1,00	1,00		1,00	8,75	1,00					15,75			
54.2	Kreisstraßen	1,00			2,00	1,00	7,00	2,00	5,00	3,00	16,00	15,00	9,00	68,00					129,00			
54.7	Öffentlicher Personennahverkehr					1,00													1,00			
55.2	Öffentliche Gewässer und Wasserbaulich			3,00	2,00		10,00	7,79				1,00							25,79	1,00		
55.4	Naturschutz und Landschaftspflege			0,90	1,00	3,00	5,54	15,77	0,92	0,50									27,62			2,75
55.5	Land- und Forstwirtschaft			2,00	1,00	5,00	7,50	7,00	1,00	1,00	2,00	3,00	1,51	3,00					34,01			1,00
56.1	Umweltschutzmaßnahmen	1,00			2,00	2,00	14,92	7,73		2,00		1,00							30,65			
57.1	Wirtschaftsförderung						3,00	2,00			1,00								6,00			3,00
57.5	Tourismus							1,00											1,00			
	<b>gesamt</b>	<b>22,51</b>	<b>14,56</b>	<b>32,13</b>	<b>43,00</b>	<b>107,38</b>	<b>163,96</b>	<b>151,16</b>	<b>239,72</b>	<b>379,87</b>	<b>31,77</b>	<b>86,06</b>	<b>144,98</b>	<b>106,21</b>	<b>12,00</b>	<b>4,41</b>	<b>0,77</b>	<b>1,84</b>	<b>1.542,36</b>	<b>9,00</b>	<b>16,57</b>	<b>54,22</b>

III. tariflich Beschäftigte S-Gruppen

Produktgruppe	Bezeichnung	Entgeltgruppen S-Gruppen TVöD																Stellen 2026	Erläuterungen			
		S 18	S 17	S 16	S 15	S 14	S 13	S 12	S 11b	S 11a	S 10	S 9	S 8b	S 8a	S 7	S 4	S 3		S 2	ATZ-passiv	kw-Vermitt	DM
21.7	Gymnasien													2,44					2,44			2,44
22.1	Förderschulen												6,60						6,60			6,60
23.1	Berufliche Schulen							5,85											5,85			5,84
31.1	Grundversorgung und Hilfen nach dem								1,00										1,00			
31.4	Eingliederungshilfe							7,00											7,00			
34.3	Betreuungsleistungen							8,77											8,77			
36.1	Förderung von Kindern in Tageseinrichtung								4,00										4,00			
36.2	Jugendarbeit		1,00						1,00										2,00			
36.3	Sonstige Leistungen der Kinder-, Jugend	1,00	5,00		0,75	44,00		20,75	5,82										77,32			1,82
36.4	Hilfen für unbegl mindjähr Ausländer					1,00													1,00			
41.4	Gesundheitspflege					7,54		2,00	2,00										11,54			1,00
	<b>gesamt</b>	<b>1,00</b>	<b>6,00</b>	<b>0,00</b>	<b>0,75</b>	<b>52,54</b>	<b>0,00</b>	<b>44,37</b>	<b>13,82</b>	<b>0,00</b>	<b>0,00</b>	<b>0,00</b>	<b>6,60</b>	<b>2,44</b>	<b>0,00</b>	<b>0,00</b>	<b>0,00</b>	<b>127,51</b>	<b>0,00</b>	<b>0,00</b>	<b>11,10</b>	

<b>gesamt</b>	<b>1.721,86</b>	<b>10,00</b>	<b>16,57</b>	<b>65,32</b>
---------------	-----------------	--------------	--------------	--------------

Teil C: - nachrichtlich - Aufteilung der Stellen nach Produkten

I. Beamte

Produkt	Bezeichnung	Besoldungsgruppen B						Besoldungsgruppen A																		Stellen 2026	Erläuterungen										
								höherer Dienst			gehobener Dienst			mittlerer Dienst			einfacher Dienst						ATZ-passiv	kw-Vermerk	DM												
		B7	B6	B5	B4	B3	B2	A16	A15	A14	A13	A13	A12	A11	A10	A9	A9	A8	A7	A6	A5	A5					A4	A3	A2	A1							
11.1.1.02	Landrat	1,00																													1,00						
11.1.1.03	1. BGO/Leitung Dezernat I			1,00																												1,00					
11.1.1.04	2. BGO/Leitung Dezernat II					1,00																										1,00					
11.1.1.05	Leitung Dezernat III										1,00																					1,00					
11.1.1.07	Hauptamtliche Beauftragte													0,50																		0,50					
11.1.2.03	Rechtsamt									1,00	1,00																					2,00					
11.1.2.04	Personalrat, Schwerbehinderten													0,50																		0,50					
12.2.1.03	Aufenthaltsregelungen																			1,00												1,00					
12.2.1.04	Ordnungswidrigkeitenrecht																									1,00							1,00				
12.2.2.02	Bürgerservice																			1,00												1,00					
12.2.3.99	Verwaltungsprodukt LÜVA										1,00																					1,00					
12.6.1.99	Verwaltungsprodukt BKR																															1,00					
12.8.1.01	Katastrophen- und Zivilschutz													1,00																		1,00					
31.2.7.01	Verwaltungskosten im JC GR																															2,00	4,00		6,00		
31.3.1.01	Asylangelegenheiten																																		1,00		
34.1.1.01	Unterhaltsvorschuss																																	1,00			
36.3.6.01	Erziehungsgeld																																	1,00			
51.1.2.01	Flurneuordnung										1,00																							3,00	1,00	5,00	
51.2.1.02	Grundstückswertermittlung																																	1,00			
51.2.1.06	Wahrnehmung der Aufgaben der																																	1,00	15,00	1,00	
51.2.1.99	Verwaltungsprodukt AVF										1,00																							1,00			
55.2.1.01	Schutz Grund- und Oberflächenw																																	1,00			
55.5.3.01	Vollzug von Förderprogrammen																																		1,00		
55.5.5.01	Forst- und Jagdbehörde										1,00																							4,00		5,00	
57.1.1.99	Verwaltungsprodukt Abtl. SWIB										1,00																								1,00		
<b>gesamt</b>		1,00	0,00	1,00	1,00	0,00	0,00	0,00	0,00	7,00	1,00	0,00	1,00	6,00	8,00	11,00	0,00	6,00	7,00	1,00	0,00	0,00	1,00	0,00	0,00	0,00	0,00	0,00	0,00	52,00	1,00	0,00	0,00	0,00			

II. tariflich Beschäftigte

Produkt	Bezeichnung	Entgeltgruppen TVöD															Stellen 2026	Erläuterungen				
		15	14	13	12	11	10	9c	9b	9a	8	7	6	5	4	3		2 U	2	ATZ: passiv	kw- Vormerk	DM
11.1.1.01	Kreistag									2,00									2,00			
11.1.1.02	Landrat					2,00				2,00	4,77					1,00			9,77	1,00		
11.1.1.03	1. BGO Leitung Dezernat I					1,00					3,00								4,00			
11.1.1.04	2. BGO/Leitung Dezernat II				3,00	1,00			1,00		5,00								10,00			2,00
11.1.1.05	Leitung Dezernat III	1,00			1,00	1,00					2,00	4,00							9,00			
11.1.1.07	Hauptamtliche Beauftragte									3,00									3,00			
11.1.1.12	Beteiligungsmanagement				1,00			2,00											3,00			
11.1.2.01	Organisationsangelegenheiten				1,00	11,77	3,00	1,00	1,00										17,77	1,00	4,77	
11.1.2.02	Personalangelegenheiten					1,00			9,00			7,00	1,00						18,00			
11.1.2.03	Rechtsamt				5,00						1,00		1,00						7,00			
11.1.2.04	Personalrat, Schwerbehinderten						1,00			1,50	1,00			1,00					4,50			
11.1.2.05	Stabstelle Strategische Steuer				2,00	1,00			1,00	1,00									5,00			
11.1.2.06	Stabstelle Haushalt/Control				1,00	1,00	1,00	1,00	3,00	1,00									7,00			
11.1.2.09	Baumanagement				2,00			9,00	1,00	1,00	2,00								15,00			
11.1.3.01	Zentrales Rechnungswesen					1,00	3,00	1,00	1,00	13,00				5,00	9,00				33,00		1,00	
11.1.4.01	Rechnungsprüfung				1,00			2,00	5,00										8,00			
11.1.5.01	Kommunalaufsicht							8,00											8,00			
11.1.6.01	Zentrale Dienste					1,00		1,00		1,00			5,96	3,00	3,00			0,18	15,14		1,14	
11.1.6.02	Gebäude- und Liegensch. managn.					1,00	1,00			3,00	3,00								8,00			
11.1.6.03	IT Informationstechnik				1,00	4,00	6,00	19,00		1,00	1,00			1,00					33,00			
11.1.6.99	Verwaltungsprodukt Haupt/Perso			1,00			2,00	2,00		1,00				1,00					7,00			
12.2.1.01	Ordnungsaufgaben					1,00				4,00	5,00			1,00					11,00			
12.2.1.02	Melde- und Personenstandswesen								2,00										2,00			
12.2.1.03	Aufenthaltsregelungen					1,00			11,00	2,00							3,00		17,00			
12.2.1.04	Ordnungswidrigkeitenrecht					1,00					15,77			1,00	4,00		2,00		23,77			
12.2.1.99	Verwaltungsprodukt Ordnungsamt			1,00						2,00	1,00	1,00			1,00			6,00				
12.2.2.01	Verkehrsrechtl. Anz., Gen. u. Erl					1,00				1,00	8,00								10,00			
12.2.2.02	Bürgerservice				1,00		2,00	1,00	4,00	12,00			34,00	3,00					57,00		2,00	
12.2.3.01	Lebensmittelüberwachung/Strahl	1,00			1,00					9,52	1,00			1,00					13,52			
12.2.3.02	Fleischhygiene/Tiernebenprod.	2,00		1,00						4,00	1,00								8,00			
12.2.3.03	Tiergesundheit	1,00	4,00					2,00		5,34	2,00	0,16	0,23					14,74			6,74	
12.2.3.04	Tierschutz u. Tierarzneimittel	2,00	1,00					1,00				2,77							6,77			
12.2.3.99	Verwaltungsprodukt LÜVA							2,00	1,00	1,00			1,00						5,00			
12.6.1.01	Brandschutz					2,00					3,00								5,00			
12.6.1.99	Verwaltungsprodukt BKR				1,00								1,00						2,00			
12.7.1.01	Rettungsdienst	1,42				1,00		2,00	1,00			1,00		1,51	3,03				10,96			
12.8.1.01	Katastrophen- und Zivilschutz					2,00		2,00		1,00									5,00			
21.7.1.01	Geschwister-Scholl-Gymnasium L																2,00		2,00			
21.7.1.02	Christian-Weise-Gymnasium																	2,00	2,00			
21.7.1.03	Oberland Gymnasium Seiffhenners													1,54					1,54			
21.7.1.04	Friedrich-Schleiermacher-Gymn													1,77	2,00				3,77			
21.7.1.05	Landau-Gymnasium Weißwasser															1,00	1,00		0,51			2,51
22.1.3.01	Lisa-Tetzner Schule Zittau															0,90						0,90
22.1.3.02	Astrid-Lindgren Schule Weißwas															1,77				0,77		2,54
22.1.5.01	Friedrich-Fröbel Schule Olbers															1,00						1,00
22.1.5.02	Förd.zent. Oberl. Albert Schw.															1,00			0,51	1,51		0,51
22.1.5.03	Brüder-Grimm Schule Weißwasser															1,90			0,64	2,54		0,64
22.1.5.04	Gutenbergschule Niesky															2,00			0,51	2,51		0,51
22.1.7.01	Hans-Fallada Schule Rietschen															1,54				1,54		
22.1.8.01	Klinik- und Krankenhausschule															0,82				0,82		
23.1.1.01	BSZ Löbau													1,00	2,00					3,00		
23.1.1.02	BSZ Zittau															2,00				2,00		
23.1.1.03	BSZ Weißwasser									1,00			1,00	1,86						4,76		

Produkt	Bezeichnung	Entgeltgruppen TVöD																Stellen 2026	Erläuterungen		
		15	14	13	12	11	10	9c	9b	9a	8	7	6	5	4	3	2 Ü		2	ATZ: Gehalt	Vermerk
23.1.1.05	BSZ Christoph-Lüders Görnitz											3,00	3,77					6,77			
23.1.3.01	Berufsförderschule Lobbau											0,90						0,90			
24.1.1.01	Schülerbeförderung								1,00	1,00		0,90						2,90			
24.3.1.01	Sonstige schulüberg. Maßnahmen					2,00			2,00	1,00		1,00						6,00			
24.3.1.03	Regionale Bildungsprojekte			1,00	2,62							1,00						4,62			4,62
24.3.1.99	Verwaltungsprodukt Schul- u Sp			1,00			1,00					1,00						3,00			
25.4.1.01	Kulturförderung								1,00									1,00			
31.1.1.01	Hilfe zum Lebensunterhalt					1,00				6,00								7,00			
31.1.1.99	Verwaltungsprodukt Sozialamt		1,00				1,00					1,00	1,00	1,00				5,00			
31.1.2.01	Hilfe zur Pflege					1,00		1,00	6,00	1,00								9,00			
31.1.7.01	GrundSichg Alter/Erwerbsmndg									9,00								9,00			
31.2.7.01	Verwaltungskosten im JC GR	1,00	1,00	2,00	2,00	25,00	23,00	29,87	142,37	101,80	1,00	2,00	43,64	7,65	8,00			390,33	2,00	0,90	2,00
31.3.1.01	Asylangelegenheiten			1,00		2,00	2,00	2,00	10,00	8,00			3,00	2,00				30,00		1,00	2,00
31.4.1.01	Einglied.hilfe f.behind. Men.				1,00			10,00										11,00			
31.4.1.02	Feststellung Schwerbehind.eig.					1,00			1,00	7,00			1,00	1,00				11,00			
34.1.1.01	Unterhaltsvorschuss					1,00			5,00	19,62								25,62			
34.3.1.01	Betreuungsleistungen					1,00				1,00	1,00							3,00			
35.1.5.01	Wohngeld						1,00			13,00								14,00	1,00	1,00	
35.1.6.01	BAföG					1,00	2,00			6,92								9,92	1,00		
35.1.7.01	Landesblindengeld								4,00									4,00			
35.1.8.02	Soziale Integration							1,00	6,00	2,00								9,00			9,00
36.1.1.01	Förderung von Kindern in Kitas							1,00	2,00	10,97								13,97	1,00	1,00	
36.1.1.99	Verwaltungsprodukt Jugendamt		1,00			1,00			1,00	1,00		1,00						5,00			
36.2.1.01	Jugendarbeit							1,00	2,75									3,75		2,00	
36.3.1.01	Jugendsozialarbeit								0,77									0,77			
36.3.2.01	Förderung der Erziehung									1,68								1,68			1,68
36.3.3.01	Leistungen für Kinder					1,00				14,10		5,00		1,00				21,10			
36.3.5.02	Rechtliche Vertretung					2,00	7,00	10,00										19,00			
36.3.6.01	Erziehungsgeld						1,00		1,00	5,00				1,00				8,00			
36.4.1.01	Hilfen für UMA						1,00		1,00	1,00								3,00			
41.4.1.01	Arztärztlicher Dienst	4,59		1,00								1,00		6,00	2,00			14,59			
41.4.1.02	Hygiene			1,00		1,00				11,88								13,88			
41.4.1.03	Kinder- und Jugendärztlicher D	4,00	2,56										10,38					16,95			
41.4.1.04	Gesundheitsförderung								2,77									2,77			0,77
41.4.1.05	Soz.psych.Dienst/Beratungsdie.	0,50		2,23				1,00		1,00								4,73			
41.4.1.99	Verwaltungsprodukt Gesundheits	2,00				3,00	3,00		3,00	4,00		1,00	3,00					19,00			14,00
42.1.1.01	Sportförderung									1,00								1,00			
51.1.1.01	Bauleitplanung						3,00											3,00			
51.1.1.02	Sonstige Planung						2,00											2,00			
51.1.1.05	Strategie- und Kreisentwicklun					1,00		3,00										4,00			2,00
51.1.1.07	Regionaler Strukturwandel					1,00			1,00									2,00			
51.1.1.99	Verwaltungsprodukt AIM		1,00									2,00						3,00			
51.1.2.01	Flurneuordnung			3,00	9,00	1,00				17,00			1,00					31,00			
51.2.1.02	Grundstückswertermittlung						1,00		1,00	3,00								5,00			
51.2.1.05	Geoinformationssystem						1,00			1,00								2,00			
51.2.1.06	Wahrnehmung der Aufgaben der			2,00	6,00	2,00				8,00						1,00		19,00	1,00	1,00	
51.2.1.99	Verwaltungsprodukt AVF								2,00				1,00					3,00			
52.1.1.01	Baugenehmigungsverfahren				1,00	1,00	11,00	1,00		1,00			2,00					17,00			
52.1.1.99	Verwaltungsprodukt Bauaufsicht				1,00							1,00			0,77			2,77		0,77	
52.3.1.01	Denkmalschutz							1,00	3,64									4,64			
53.6.1.01	Versorg. techn. Infrastruktur					1,00												1,00			1,00
53.7.1.03	Regiebetrieb Abfallwirtschaft				1,00			2,00	1,00	1,00		1,00	8,75	1,00				15,75			
54.2.1.02	Straßenmeistereien				2,00		7,00		3,00	3,00	16,00	14,00	9,00	68,00				122,00			
54.2.1.99	Verwaltungsprodukt Amt HuT	1,00				1,00		2,00	2,00			1,00						7,00			

Produkt	Bezeichnung	Entgeltgruppen TVöD																	Stellen 2026	Erläuterungen		
		15	14	13	12	11	10	9c	9b	9a	8	7	6	5	4	3	2 Ü	2		ATZ- pausch	kw- Vermerk	DM
54.7.1.01	ÖPNV					1,00													1,00			
55.2.1.01	Schutz Grund- und Oberflächenw			3,00	2,00	2,00	10,00	7,79									1,00		25,79	1,00		
55.4.1.01	Naturschutz			0,90	1,00	3,00	2,00	9,62	0,92										17,44			
55.4.1.02	Bodenschutz/Altlasten						3,54	3,90											7,44			
55.4.1.04	Wolfsbüro							2,25		0,50									2,75			2,75
55.5.1.01	Aufgaben der unteren Landwirts				1,00		1,00					2,00							4,00			
55.5.3.01	Vollzug von Förderprogrammen					2,00		6,00								2,00			10,00			
55.5.5.01	Forst- und Jagdbehörde			2,00		3,00	6,50	1,00	1,00	1,00			1,00	1,51	3,00				20,01			1,00
56.1.1.01	Abfallrechtliche Maßnahmen				1,00	1,00	0,82	3,73											6,55			
56.1.1.02	Immissionsschutzrech Maßnahmen				1,00	1,00	13,10	3,00											18,10			
56.1.1.99	Verwaltungsprodukt Umweltamt	1,00					1,00	1,00		2,00			1,00						6,00			
57.1.1.01	Wirtschaftsförderung						3,00	2,00											5,00			3,00
57.1.1.99	Verwaltungsprodukt Abtl. SWIB											1,00							1,00			
57.5.1.01	Tourismusförderung							1,00											1,00			
	<b>gesamt</b>	<b>22,51</b>	<b>14,56</b>	<b>32,13</b>	<b>43,00</b>	<b>107,38</b>	<b>163,96</b>	<b>151,16</b>	<b>239,72</b>	<b>379,87</b>	<b>31,77</b>	<b>86,06</b>	<b>144,98</b>	<b>106,21</b>	<b>12,00</b>	<b>4,41</b>	<b>0,77</b>	<b>1,84</b>	<b>1542,36</b>	<b>9,00</b>	<b>16,57</b>	<b>54,22</b>

### III. tariflich Beschäftigte S-Gruppen

Produkt	Bezeichnung	Entgeltgruppen S-Gruppen TVöD																	Stellen 2026	Erläuterungen		
		S 18	S 17	S 16	S 15	S 14	S 13	S 12	S 11b	S 11a	S 10	S 9	S 8b	S 8a	S 7	S 4	S 3	S 2		ATZ- pausch	kw- Vermerk	DM
21.7.1.01	Geschwister-Scholl-Gymnasium L													0,85					0,85			0,85
21.7.1.03	Oberland Gymnasium Seifhenners													1,00					1,00			1,00
21.7.1.05	Landau-Gymnasium Weißwasser													0,59					0,59			0,59
22.1.5.02	Förd.zent. Oberl. Albert Schw.																2,87		2,87			
22.1.5.03	Brüder-Grimm Schule Weißwasser																	2,29	2,29			
22.1.5.04	Gutenbergschule Niesky																	1,44	1,44			
23.1.1.01	BSZ Löbau							1,92											1,92			1,92
23.1.1.02	BSZ Zittau							0,92											0,92			0,92
23.1.1.03	BSZ Weißwasser							1,00											1,00			1,00
23.1.1.05	BSZ Christoph-Lüders Görnitz							1,00											1,00			1,00
23.1.3.01	Berufsförderschule Löbau							1,00											1,00			1,00
31.1.2.01	Hilfe zur Pflege								1,00										1,00			
31.4.1.01	Einglied.hilfe f.behind. Men.							7,00											7,00			
34.3.1.01	Betreuungsleistungen							8,77											8,77			
36.1.1.01	Förderung von Kindern in Kitas								4,00										4,00			
36.2.1.01	Jugendarbeit		1,00						1,00										2,00			
36.3.1.01	Jugendsozialarbeit								4,00										4,00			
36.3.2.01	Förderung der Erziehung								1,82										1,82			1,82
36.3.3.01	Leistungen für Kinder	1,00	4,00			44,00		14,75											63,75			
36.3.5.01	Rechtliche Mitwirkung		1,00		0,75			6,00											7,75			
36.4.1.01	Hilfen für UMA					1,00													1,00			
41.4.1.02	Hygiene								1,00										1,00			
41.4.1.05	Soz.psych.Dienst/Beratungsdie.					7,54		1,00	1,00										9,54			
41.4.1.99	Verwaltungsprodukt Gesundheits							1,00											1,00			1,00
	<b>gesamt</b>	<b>1,00</b>	<b>6,00</b>	<b>0,00</b>	<b>0,75</b>	<b>52,54</b>	<b>0,00</b>	<b>44,37</b>	<b>13,82</b>	<b>0,00</b>	<b>0,00</b>	<b>0,00</b>	<b>6,60</b>	<b>2,44</b>	<b>0,00</b>	<b>0,00</b>	<b>0,00</b>	<b>0,00</b>	<b>127,51</b>	<b>0,00</b>	<b>0,00</b>	<b>11,10</b>

**gesamt 1.721,86 10,00 16,57 65,32**

## Teil D: - nachrichtlich - Ehrenbeamte, Beschäftigte in der Probe- oder Ausbildungszeit

### I. Ehrenbeamte

Bezeichnung	Aufwandsentschädigung	Zahl 2026	geplant im Jahr 2024	beschäftigt am 30.06.2025	Erläuterung
<b>Insgesamt</b>	-	-	-	-	-

### II. Beamte zur Anstellung

Bezeichnung	Besoldungsgruppe	Zahl 2026	geplant im Jahr 2024	beschäftigt am 30.06.2025	Erläuterung
<b>Insgesamt</b>	-	-	-	-	-

### III. Nachwuchskräfte und informatorisch Beschäftigte

Bezeichnung	Art der Verfügung	Zahl 2026	geplant im Jahr 2025	beschäftigt am 30.06.2025	Erläuterung
Assistentenanwärter		1,00	1,00		
Fachinformatiker für Systemint.		3,00	3,00	1,00	
Straßenwärter		10,00	10,00	7,00	
Student/in Berufsakademie		2,00	2,00		
Student/in Digitale Verwaltung		1,00	1,00		
Student/in Geomatik		1,00	1,00	1,00	
Student/in Informatik		1,00	1,00		
Student/in Verwaltungsdienst		16,00	16,00	13,00	
Vermessungstechniker		2,00	2,00	1,00	
Verwaltungsfachangestellte		34,00	34,00	28,00	
<b>Insgesamt</b>	-	<b>71,00</b>	<b>71,00</b>	<b>46,00</b>	-

# Anlagen

**Übersicht über die aus Verpflichtungsermächtigungen voraussichtlich fällig werdenden Auszahlungen**

<b>Verpflichtungsermächtigungen im Haushaltsplan des Jahres</b>					
	<b>2026</b>	<b>2027</b>	<b>2028</b>	<b>2029</b>	<b>künftige Jahre</b>
	<b>EUR</b>	<b>EUR</b>	<b>EUR</b>	<b>EUR</b>	<b>EUR</b>
<b>1</b>	<b>2</b>	<b>3</b>	<b>4</b>	<b>5</b>	<b>6</b>
2026	0,00	9.315.600	3.397.000	1.727.000	0
2025	12.543.200	0,00	0,00	0,00	0
<b>Summe</b>	<b>12.543.200,00</b>	<b>9.315.600,00</b>	<b>3.397.000,00</b>	<b>1.727.000,00</b>	<b>0</b>
<u>Nachrichtlich:</u>					
In der Ergebnis- und Finanzplanung vorgesehene Kreditaufnahmen	15.272.200	12.322.400	8.424.400	6.666.800	0

**Produktplan 2025/2026**  
**Übersicht der Belastung der Folgejahre durch Verpflichtungsermächtigungen**

Planungsstelle	Bezeichnung	2026	2027	2028	2029
		EUR	EUR	EUR	EUR
12.7.1.01	Produkt Rettungsdienst Maßnahme 4028 - Rettungswache Zittau				
12.7.1.01/4028.785110	Auszahlungen für Hochbaumaßnahmen	3.000.000	2.980.000	0	0
12.7.1.01	Produkt Rettungsdienst Maßnahme 4049 - Rettungswache Reichenbach (Neubau)				
12.7.1.01/4049.785110	Auszahlungen für Hochbaumaßnahmen	1.500.000	0	0	0
12.7.1.01	Produkt Rettungsdienst Maßnahme 4050 - Rettungswache Spitzkunnersdorf OT Leutersdorf (Neubau)				
12.7.1.01/4050.785110	Auszahlungen für Hochbaumaßnahmen	1.500.000	0	0	0
12.7.1.01	Produkt Rettungsdienst Maßnahme 4051 - Rettungswache Ebersbach-Neugersdorf (Neubau)				
12.7.1.01/4051.785110	Auszahlungen für Hochbaumaßnahmen	1.500.000	500.000	0	0
12.7.1.01	Produkt Rettungsdienst Maßnahme 4057 - Rettungswache Herrnhut (Neubau)				
12.7.1.01/4057.785110	Auszahlungen für Hochbaumaßnahmen	0	1.000.000	0	0
	<b>Summe Produkt 12.7.1.01</b>	<b>7.500.000</b>	<b>4.480.000</b>	<b>0</b>	<b>0</b>
21.7.1.03	Produkt Oberland Gymnasium Seifhennersdorf Maßnahme 2319 - Teilsanierung Schulsporthalle				
21.7.1.03/2319.785110	Auszahlungen für Hochbaumaßnahmen	372.000	0	0	0
	<b>Summe Produkt 21.7.1.03</b>	<b>372.000</b>	<b>0</b>	<b>0</b>	<b>0</b>
21.7.1.05	Produkt Landau Gymnasium Weißwasser Maßnahme 2314 - Ersatzneubau Schulgebäude				
21.7.1.05/2314.785110	Auszahlungen für Hochbaumaßnahmen	0	500.000	0	0
	<b>Summe Produkt 21.7.1.05</b>	<b>0</b>	<b>500.000</b>	<b>0</b>	<b>0</b>
22.1.3.01	Produkt Lisa-Tetzner-Schule Maßnahme 2521 - FÖS G Zittau Sanierung Schulgebäude				
22.1.3.01/2521.785110	Auszahlungen für Hochbaumaßnahmen	800.000	0	0	0
	<b>Summe Produkt 22.1.3.01</b>	<b>800.000</b>	<b>0</b>	<b>0</b>	<b>0</b>
22.1.3.02	Produkt Astrid-Lindgren-Schule Weißwasser Maßnahme 2523 - FÖS G WSW Ersatzneubau Schulgebäude				
22.1.3.02/2523.785110	Auszahlungen für Hochbaumaßnahmen	0	175.000	0	0
	<b>Summe Produkt 22.1.3.02</b>	<b>0</b>	<b>175.000</b>	<b>0</b>	<b>0</b>
23.1.1.01	Produkt BSZ Löbau Maßnahme 2123 - Neubau Wohnheim				
23.1.1.01/2123.785110	Auszahlungen für Hochbaumaßnahmen	150.000	0	0	0
	<b>Summe Produkt 23.1.1.01</b>	<b>150.000</b>	<b>0</b>	<b>0</b>	<b>0</b>
23.1.1.02	Produkt BSZ Zittau Maßnahme 2124 - Neubau Ausbildungshalle, Photovoltaikanlage				
23.1.1.02/2124.785110	Auszahlungen für Hochbaumaßnahmen	148.000	250.000	0	0
	<b>Summe Produkt 23.1.1.02</b>	<b>148.000</b>	<b>250.000</b>	<b>0</b>	<b>0</b>

**Produktplan 2025/2026**  
**Übersicht der Belastung der Folgejahre durch Verpflichtungsermächtigungen**

Planungsstelle	Bezeichnung	2026	2027	2028	2029
		EUR	EUR	EUR	EUR
54.2.1.01	Produkt Kreisstraßen Maßnahme 1000 - Vermögenserwerb				
54.2.1.01/1000.783210	Auszahlungen für den Erwerb von beweglichen Vermögensgegenständen	302.300	302.300	302.300	302.300
54.2.1.01	Produkt Kreisstraßen Maßnahme 6214 - K8613 Berhelsdorf Bw13				
54.2.1.01/6214.785120	Auszahlungen für Tiefbaumaßnahmen	667.700	0	0	0
54.2.1.01	Produkt Kreisstraßen Maßnahme 6299 - K8409 OD Sohland				
54.2.1.01/6299.785120	Auszahlungen für Tiefbaumaßnahmen	484.800	0	0	0
54.2.1.01	Produkt Kreisstraßen Maßnahme 6304 - K8416 Trebus Ausbau OD				
54.2.1.01/6304.785120	Auszahlungen für Tiefbaumaßnahmen	362.000	0	0	0
54.2.1.01	Produkt Kreisstraßen Maßnahme 6246 - K8633 Wittgendorf Bw4				
54.2.1.01/6246.785120	Auszahlungen für Tiefbaumaßnahmen	100.000	170.000	280.800	0
54.2.1.01	Produkt Kreisstraßen Maßnahme 6353 - K8415 Hähnichen - Neusorge Ausbau, 1. BA				
54.2.1.01/6353.785120	Auszahlungen für Tiefbaumaßnahmen	516.700	0	0	0
54.2.1.01	Produkt Kreisstraßen Maßnahme 6359 - K8413 Ausbau OD Rothenburg, Uhmanssdorfer Straße 2.BA				
54.2.1.01/6359.785120	Auszahlungen für Tiefbaumaßnahmen	169.200	0	0	0
54.2.1.01	Produkt Kreisstraßen Maßnahme 6363 - K8613 Rennersdorf Ersatzneubau Bw 4				
54.2.1.01/6363.785120	Auszahlungen für Tiefbaumaßnahmen	80.000	418.000	0	0
54.2.1.01	Produkt Kreisstraßen Maßnahme 6227 - K8617 Uhmanssdorf - Spree Ausbau				
54.2.1.01/6227.785120	Auszahlungen für Tiefbaumaßnahmen	0	825.100	0	0
54.2.1.01	Produkt Kreisstraßen Maßnahme 6262 - K8632 Dittelsdorf Ersatzneubau Bw 4, Pflasterersatz OD				
54.2.1.01/6262.785120	Auszahlungen für Tiefbaumaßnahmen	140.000	562.000	0	0
54.2.1.01	Produkt Kreisstraßen Maßnahme 6839 - K8651 Jonsdorf OD 3. BA (Heide)				
54.2.1.01/6839.785120	Auszahlungen für Tiefbaumaßnahmen	100.000	100.000	406.400	0
54.2.1.01	Produkt Kreisstraßen Maßnahme 6224 - K8472 Zimpel Ausbau OD				
54.2.1.01/6224.785120	Auszahlungen für Tiefbaumaßnahmen	100.000	125.000	216.500	0
54.2.1.01	Produkt Kreisstraßen Maßnahme 6266 - K8674 Großschweidnitz Ausbau OD 1. BA				
54.2.1.01/6266.785120	Auszahlungen für Tiefbaumaßnahmen	80.000	140.000	425.200	0
54.2.1.01	Produkt Kreisstraßen Maßnahme 6348 - K8416 Trebus Ausbau OD				
54.2.1.01/6348.785120	Auszahlungen für Tiefbaumaßnahmen	0	90.000	683.600	0

**Produktplan 2025/2026**

**Übersicht der Belastung der Folgejahre durch Verpflichtungsermächtigungen**

Planungsstelle	Bezeichnung	2026	2027	2028	2029
		EUR	EUR	EUR	EUR
54.2.1.01	Produkt Kreisstraßen Maßnahme 6253 - K8470 Petershain Ausbau OD				
54.2.1.01/6253.785120	Auszahlungen für Tiefbaumaßnahmen	0	70.000	154.200	0
54.2.1.01	Produkt Kreisstraßen Maßnahme 6339 - K8472 Klitten Bw 2 Ersatzneubau				
54.2.1.01/6339.785120	Auszahlungen für Tiefbaumaßnahmen	0	90.000	160.000	260.000
54.2.1.01	Produkt Kreisstraßen Maßnahme 6237 - K8455 Diehsa Ausbau OD				
54.2.1.01/6237.785120	Auszahlungen für Tiefbaumaßnahmen	0	170.000	165.000	301.100
54.2.1.01	Produkt Kreisstraßen Maßnahme 6331 - K8415 Hähnichen Ausbau OD, Ersatzneubau BW 2				
54.2.1.01/6331.785120	Auszahlungen für Tiefbaumaßnahmen	0	200.000	230.000	520.200
54.2.1.01	Produkt Kreisstraßen Maßnahme 6305 - K8417 Horka Ausbau OD				
54.2.1.01/6305.785120	Auszahlungen für Tiefbaumaßnahmen	0	200.000	230.000	343.400
54.2.1.01	Produkt Kreisstraßen Maßnahme 6233 - Radweg Jonsdorf - Großschönau, BA 2.2. Jägerwäldchen-Jonsdorf				
54.2.1.01/6233.785120	Auszahlungen für Tiefbaumaßnahmen	114.200	0	0	0
54.2.1.01	Produkt Kreisstraßen Maßnahme 6309 - Kreisbahnradweg 3. BA Königshain-Hilbersdorf				
54.2.1.01/6309.785120	Auszahlungen für Tiefbaumaßnahmen	276.300	276.200	0	0
54.2.1.01	Produkt Kreisstraßen Maßnahme 6364 - Neubau Radweg Euldorf - Großhennersdorf				
54.2.1.01/6364.785120	Auszahlungen für Tiefbaumaßnahmen	80.000	172.000	0	0
54.2.1.01	Produkt Kreisstraßen Maßnahme 6358 - K8656 Mittelherwigsdorf Umbau KP S139 westl. MHD				
54.2.1.01/6358.785120	Auszahlungen für Tiefbaumaßnahmen	0	0	143.000	0
	<b>Summe Produkt 54.2.1.01</b>	<b>3.573.200</b>	<b>3.910.600</b>	<b>3.397.000</b>	<b>1.727.000</b>
	<b>Gesamt</b>	<b>12.543.200</b>	<b>9.315.600</b>	<b>3.397.000</b>	<b>1.727.000</b>

**Übersicht über den voraussichtlichen Stand der Verbindlichkeiten aus Krediten für Investitionen und der ihnen wirtschaftlich gleichkommenden Rechtsgeschäfte sowie der Verpflichtungen aus Bürgschaften, Gewährverträgen und der ihnen wirtschaftlich gleichkommenden Rechtsgeschäfte**

Art der Verbindlichkeiten	Stand zu Beginn 2024	voraussichtlicher Stand zu Beginn 2025	voraussichtlicher Stand zum Ende 2026	Umschuldungen im Haushaltsjahr 2025
	Euro			
1. Verbindlichkeiten aus Kassenkrediten	50.000,00	91.903.873,27	257.472.483,27	0,00
2. Wertpapiersschulden	0,00	0,00	0,00	0,00
3. Verbindlichkeiten aus Kreditaufnahmen	57.177.198,73	56.361.467,03	74.589.213,67	0,00
4. Verbindlichkeiten aus Lieferungen und Leistungen	8.386.919,34	9.386.919,34	10.386.919,34	0,00
5. Verbindlichkeiten aus kreditähnlichen Rechtsgeschäften und Vorgängen, die Kreditaufnahmen wirtschaftlich gleichkommen (nur Hypotheken-, Grund- und Rentenschulden sowie Restkaufgelder und Finanzierungsleasing)	0,00	0,00	0,00	0,00
<b>Summe der Verbindlichkeiten nach Nummer 1 bis 5</b>	<b>65.614.118,07</b>	<b>157.652.259,64</b>	<b>342.448.616,28</b>	<b>0,00</b>
6. Verschuldungen der rechtlich unselbständigen und selbständigen Einrichtungen und Unternehmen (Eigenbetriebe, unmittelbare und mittelbare Eigengesellschaften) der Gemeinde ( ohneSchulden, die bei der Gemeinde bestehen)	0,00	0,00	0,00	0,00
<b>Summe der Verbindlichkeiten nach Nummer 1 bis 6</b>	<b>65.614.118,07</b>	<b>157.652.259,64</b>	<b>342.448.616,28</b>	<b>0,00</b>
7. Verpflichtungen aus Bürgschaften, Gewährverträgen und diesen wirtschaftlich gleichkommenden Rechtsgeschäften	2.107.509,93	2.024.133,47	1.873.263,22	0,00

**Schuldenübersicht für den Zeitraum 01.01.2025 - 31.12.2025**

<b>Akte Nr</b>	<b>Darlehensgeber Verwendungszweck</b>	<b>Auszahlungstag Ursprungsbetrag</b>	<b>Stand 01.01.2025</b>	<b>Neuaufnahme</b>	<b>Zinsen Jahr 2025</b>	<b>Tilgung Jahr 2025</b>	<b>Stand 31.12.2025</b>
30	KfW Bankengruppe	26.11.2008 381.500,00	198.380,00	0,00	1.556,52	15.260,00	183.120,00
51	Sächsische Aufbaubank	20.07.2011 4.550.000,00	1.535.625,00	0,00	48.073,60	227.500,00	1.308.125,00
52	Deutsche Kreditbank AG	06.06.2012 4.508.600,00	1.690.725,00	0,00	38.387,91	225.430,00	1.465.295,00
55	Hypo Vereinsbank	30.11.2012 2.716.875,00	787.500,00	0,00	16.025,63	157.500,00	630.000,00
57	Hypo Vereinsbank	26.04.2013 614.210,00	133.078,52	0,00	2.166,10	40.947,36	92.131,16
58	Deutsche Kreditbank AG	31.05.2013 6.036.700,00	2.587.157,20	0,00	57.540,73	313.594,80	2.273.562,40
60	KfW Bankengruppe	25.04.2014 3.470.600,00	1.888.391,00	0,00	57.616,28	204.156,00	1.684.235,00
61	KfW Bankengruppe	11.12.2015 7.500.000,00	4.342.080,00	0,00	30.197,18	394.740,00	3.947.340,00
62	Deutsche Kreditbank AG	07.12.2015 2.500.000,00	1.343.750,00	0,00	19.453,13	125.000,00	1.218.750,00
65	Deutsche Kreditbank AG	04.04.2017 10.000.000,00	6.250.000,00	0,00	46.681,26	500.000,00	5.750.000,00
66	Deutsche Kreditbank AG	29.12.2017 8.500.000,00	5.525.000,00	0,00	77.265,00	425.000,00	5.100.000,00
67	Deutsche Kreditbank AG	29.12.2017 322.388,62	225.325,50	0,00	1.893,08	13.866,16	211.459,34
68	Deutsche Kreditbank AG	30.10.2018 5.808.700,00	3.993.481,25	0,00	52.053,20	290.435,00	3.703.046,25
69	DZ HYP	30.06.2021 3.143.000,00	1.309.583,38	0,00	0,00	523.833,32	785.750,06
70	Deutsche Kreditbank AG	01.07.2021 2.752.000,00	2.366.720,00	0,00	13.906,13	110.080,00	2.256.640,00

Akte Nr	Darlehensgeber Verwendungszweck	Auszahlungstag Ursprungsbetrag	Stand 01.01.2025	Neuaufnahme	Zinsen Jahr 2025	Tilgung Jahr 2025	Stand 31.12.2025
71	Deutsche Kreditbank AG	01.07.2021 505.000,00	416.631,30	0,00	2.007,32	25.248,20	391.383,10
72	Commerzbank	30.08.2022 753.278,00	569.551,70	0,00	9.213,87	73.490,52	496.061,18
73	Sparkasse Oberlausitz/Niederschlesien	12.10.2022 9.975.000,00	7.730.625,00	0,00	242.766,57	997.500,00	6.733.125,00
74	Sächsische Aufbaubank	13.10.2022 2.700.000,00	2.459.405,88	0,00	78.143,61	106.930,72	2.352.475,16
75	DZ HYP	13.10.2022 3.169.200,00	1.980.750,00	0,00	56.332,54	528.200,00	1.452.550,00
76	Sächsische Aufbaubank	02.12.2023 1.750.000,00	1.663.366,30	0,00	57.471,90	69.306,96	1.594.059,34
77	Sächsische Aufbaubank	02.12.2023 2.630.800,00	2.104.640,00	0,00	66.190,93	420.928,00	1.683.712,00
78	Ermächtigung Rettungswachen 23	22.12.2024 1.876.800,00	1.876.800,00	0,00	56.867,04	75.072,00	1.801.728,00
79	Ermächtigung Vermögen Rettungsdienst 23	22.12.2024 3.382.900,00	3.382.900,00	0,00	97.681,24	563.816,68	2.819.083,32
80	Ermächtigung Rettungswachen 24	31.03.2025 2.893.500,00	0,00	2.893.500,00	75.194,83	86.805,00	2.806.695,00
81	Ermächtigung Vermögen Rettungsdienst 24	31.03.2025 2.971.200,00	0,00	2.971.200,00	74.744,25	371.400,00	2.599.800,00
82	Ermächtigung Verwaltung 24	31.03.2025 948.200,00	0,00	948.200,00	24.579,12	35.557,50	912.642,50
83	Rettungswachen 25	30.06.2025 4.458.400,00	0,00	4.458.400,00	78.065,35	89.168,00	4.369.232,00
84	Vermögen Rettungsdienst 25	30.06.2025 3.685.300,00	0,00	3.685.300,00	63.507,45	307.108,36	3.378.191,64
85	Verwaltung 25	30.06.2025 3.980.300,00	0,00	3.980.300,00	69.606,88	99.507,50	3.880.792,50
		<b>108.484.451,62</b>	<b>56.361.467,03</b>	<b>18.936.900,00</b>	<b>1.515.188,65</b>	<b>7.417.382,08</b>	<b>67.880.984,95</b>

**Schuldenübersicht für den Zeitraum 01.01.2026 - 31.12.2026**

Akte Nr	Darlehensgeber Verwendungszweck	Auszahlungstag Ursprungsbetrag	Stand 01.01.2026	Neuaufnahme	Zinsen Jahr 2026	Tilgung Jahr 2026	Stand 31.12.2026
30	KfW Bankengruppe	26.11.2008 381.500,00	183.120,00	0,00	1.434,44	15.260,00	167.860,00
51	Sächsische Aufbaubank	20.07.2011 4.550.000,00	1.308.125,00	0,00	40.224,84	227.500,00	1.080.625,00
52	Deutsche Kreditbank AG	06.06.2012 4.508.600,00	1.465.295,00	0,00	33.000,14	225.430,00	1.239.865,00
55	Hypo Vereinsbank	30.11.2012 2.716.875,00	630.000,00	0,00	12.560,63	157.500,00	472.500,00
57	Hypo Vereinsbank	26.04.2013 614.210,00	92.131,16	0,00	1.412,66	40.947,36	51.183,80
58	Deutsche Kreditbank AG	31.05.2013 6.036.700,00	2.273.562,40	0,00	50.233,97	313.594,80	1.959.967,60
60	KfW Bankengruppe	25.04.2014 3.470.600,00	1.684.235,00	0,00	51.124,12	204.156,00	1.480.079,00
61	KfW Bankengruppe	11.12.2015 7.500.000,00	3.947.340,00	0,00	27.355,05	394.740,00	3.552.600,00
62	Deutsche Kreditbank AG	07.12.2015 2.500.000,00	1.218.750,00	0,00	17.578,13	125.000,00	1.093.750,00
65	Deutsche Kreditbank AG	04.04.2017 10.000.000,00	5.750.000,00	0,00	42.831,26	500.000,00	5.250.000,00
66	Deutsche Kreditbank AG	29.12.2017 8.500.000,00	5.100.000,00	0,00	71.145,00	425.000,00	4.675.000,00
67	Deutsche Kreditbank AG	29.12.2017 322.388,62	211.459,34	0,00	1.773,83	13.866,16	197.593,18
68	Deutsche Kreditbank AG	30.10.2018 5.808.700,00	3.703.046,25	0,00	48.161,39	290.435,00	3.412.611,25
69	DZ HYP	30.06.2021 3.143.000,00	785.750,06	0,00	0,00	523.833,32	261.916,74
70	Deutsche Kreditbank AG	01.07.2021 2.752.000,00	2.256.640,00	0,00	13.247,85	110.080,00	2.146.560,00
71	Deutsche Kreditbank AG	01.07.2021 505.000,00	391.383,10	0,00	1.882,84	25.248,20	366.134,90
72	Commerzbank	30.08.2022 753.278,00	496.061,18	0,00	7.964,54	73.490,52	422.570,66

Akte Nr	Darlehensgeber Verwendungszweck	Auszahlungstag Ursprungsbetrag	Stand 01.01.2026	Neuaufnahme	Zinsen Jahr 2026	Tilgung Jahr 2026	Stand 31.12.2026
73	Sparkasse Oberlausitz/Niederschlesien	12.10.2022 9.975.000,00	6.733.125,00	0,00	209.849,06	997.500,00	5.735.625,00
74	Sächsische Aufbaubank	13.10.2022 2.700.000,00	2.352.475,16	0,00	74.689,75	106.930,72	2.245.544,44
75	DZ HYP	13.10.2022 3.169.200,00	1.452.550,00	0,00	39.641,42	528.200,00	924.350,00
76	Sächsische Aufbaubank	02.12.2023 1.750.000,00	1.594.059,34	0,00	55.039,23	69.306,96	1.524.752,38
77	Sächsische Aufbaubank	02.12.2023 2.630.800,00	1.683.712,00	0,00	51.879,38	420.928,00	1.262.784,00
78	Ermächtigung Rettungswachen 23	22.12.2024 1.876.800,00	1.801.728,00	0,00	53.207,28	75.072,00	1.726.656,00
79	Ermächtigung Vermögen Rettungsdienst 23	22.12.2024 3.382.900,00	2.819.083,32	0,00	78.229,56	563.816,68	2.255.266,64
80	Ermächtigung Rettungswachen 24	31.03.2025 2.893.500,00	2.806.695,00	0,00	96.715,24	115.740,00	2.690.955,00
81	Ermächtigung Vermögen Rettungsdienst 24	31.03.2025 2.971.200,00	2.599.800,00	0,00	84.493,50	495.200,00	2.104.600,00
82	Ermächtigung Verwaltung 24	31.03.2025 948.200,00	912.642,50	0,00	31.320,22	47.410,00	865.232,50
83	Rettungswachen 25	30.06.2025 4.458.400,00	4.369.232,00	0,00	150.582,46	178.336,00	4.190.896,00
84	Vermögen Rettungsdienst 25	30.06.2025 3.685.300,00	3.378.191,64	0,00	110.175,12	614.216,72	2.763.974,92
85	Verwaltung 25	30.06.2025 3.980.300,00	3.880.792,50	0,00	133.215,66	199.015,00	3.681.777,50
86	Rettungswachen 26	30.06.2026 7.976.100,00	0,00	7.976.100,00	139.659,30	159.522,00	7.816.578,00
87	Vermögen Rettungsdienst 26	30.06.2026 2.473.600,00	0,00	2.473.600,00	42.626,66	206.133,34	2.267.466,66
88	Verwaltung 26	30.06.2026 4.822.500,00	0,00	4.822.500,00	84.335,14	120.562,50	4.701.937,50
		<b>123.756.651,62</b>	<b>67.880.984,95</b>	<b>15.272.200,00</b>	<b>1.857.589,67</b>	<b>8.563.971,28</b>	<b>74.589.213,67</b>

Übersicht über die im Ergebnishaushalt zu veranschlagenden Instandhaltungs- und Instandsetzungsmaßnahmen <sup>1</sup>

nachrichtlich: Produktnummer	Bezeichnung der Instandhaltungs- und Instandsetzungsmaßnahmen	Aufwendungen	Erträge	Aufwendungen	Erträge
		Ansatz 2025	Ansatz 2025	Ansatz 2026	Ansatz 2026
Euro					
1	2	3		4	
11.1.6.02	Gebäude- und Liegenschaftsmanagement: GR-B24: LED-Umtausch Durchführung der regelmäßigen Prüfungen und Wartungen von technischen und elektrischen Anlagen (u.a.: BMA, EMA, RWA. Klima- und Heizungsanlagen, Feuerlöscher) an allen Standorten; Bau Fahrradstellplätze	501.000		567.000	
12.2.1.04	Ordnungswidrigkeitenrecht: Erneuerung der Sensoren in der Straße bei Kabelbruch oder Sanierung der Fahrbahn; Reparaturen an den Messeinsätzen; Eichung der Messplätze	20.000		20.000	
31.3.1.01	Asylangelegenheiten Unterhaltung der Grundstücke und baulichen Anlagen	500.000		500.000	
12.2.3.02	Fleischhygiene / Tiernebenprodukte: Sicherheitstechnische Überprüfung von Labor Einrichtung in Löbau und Niesky	2.000		2.000	
55.5.5.01	Forst- und Jagdbehörde: Abriss des Feuerwachturmes in Schleife; Sicherheitsüberprüfung und Reparaturen der Feuerwachtürme	3.300		3.300	
12.7.1.01	Rettungsdienst: Instandsetzung von im Eigentum des Landkreises befindliche Rettungswachen vom Objekt bis zu den technischen Anlagen. Dazu gehört u.a. auch die Ertüchtigung mit Notstromversorgung.	100.000		100.000	
21.7.1.01	Geschwister-Scholl-Gymnasium Löbau: Austausch BMA-Melder, Notlicht-Umrüstung LED, Verdunklung Unterrichtsräume (Sonnenschutz), Wartung der Lautstärke der Feuer-Alarmierung, Einbau von AMOK Alarmierung, Austausch Schallschutztüren Musik, Austausch Außentür Astrokuppel, Austausch Motor BHKW, Renovierungsarbeiten.	436.000		215.000	
21.7.1.02	Christian-Weise-Gymnasium Zittau: Instandsetzung Fassade Haus I, Austausch FSA und BMA Melder, Umbau auf LED Sicherheitsbeleuchtung, Instandsetzung AMOK Alarmierung, Sonnenschutz Südseite beide Häuser, Umbau Schließsystem Außentür, Sanierung Bühne Schulhof, Erneuerung Ballfangzaun Pausenhof, Renovierungsarbeiten.	1.330.300	830.500	1.693.700	1.097.700

nachrichtlich: Produktnummer	Bezeichnung der Instandhaltungs- und Instandsetzungsmaßnahmen	Aufwendungen	Erträge	Aufwendungen	Erträge
		Ansatz 2025	Ansatz 2025	Ansatz 2026	Ansatz 2026
Euro					
1	2	3		4	
21.7.1.03	Oberland-Gymnasium Seifhennersdorf: Austausch FSA Anlagen, Umbau Lüftung Archiv, Kopplung Alarmanlagen BMA und AMOK, Austausch Sanierputz UG, Rauchmeldertausch Haus II, Batteriewechsel Brandmeldeanlage & ELA (alle Gebäude), Renovierungsarbeiten, Mängelbeseitigung Außentreppe Sporthalle.	150.000		125.000	
21.7.1.04	F.-Schleiermacher- Gymnasium Niesky: Austausch FSA Melder, Austausch BMA (Brandschutzkonzept), Austausch Rauchmelder, Umbau Lüftung, Mängelbehebung EitAnlage, Sanierung Sanitäranlagen, Sanierung Feuchteschäden UG, Instandsetzung Abwasserleitung, Umstellung Heizung Aula, Umstellung auf LED Beleuchtung (Sporthalle), Austausch Belag Sportplatz, Mängelbehebung Blitzschutz, Einbau AMOK Alarmierung, Renovierungsarbeiten	180.000		264.000	78.000
21.7.1.05	Landau Gymnasium Weißwasser: Austausch FSA Melder, Austausch BMA (Brandschutzkonzept), Austausch Rauchmelder, Umbau Notlicht auf LED, Trennung ELA von Alarmierung, Sanierung Fluchtweg kleine Sporthalle außen, Reinigung Laufbahn, Erneuerung Abfluss Kunsträume, Einbau AMOK Alarmierung, Renovierungsarbeiten.	155.000		100.000	
23.1.1.01	BSZ Löbau: Austausch FSA Melder, Mängelbeseitigung Brandmelder, Ergänzung Zaun Hofzufahrt, Sanierung Schließanlage, Mängelbeseitigung Fußböden, Sanierung Sanitäranlagen in Tenishalle, Erweiterung AMOK Alarmierung Ausbildungshalle, Haus 9 und Sporthalle, Renovierungsarbeiten.	143.000		122.000	
23.1.1.02	BSZ Zittau: Verbesserung - Hitze- Lichtschutz Fassadenseite mit Fenstertausch, Erneuerung Turm (JTF), Modernisierung Umsetzung Energienutzungskonzept (Wohnheim), Erneuerung und Austausch defekter Zaun, Austausch FSA Melder, Mängelbeseitigung Dach/Fassade - Bauhof, Erneuerung Dach Garage/Schuppen, Nachrüstung Heizungsanlage Entgasungsstation, Anschluss Heizungsanlage Bauhof an Zentralanlage, Kopplung Bauhalle und Sporthalle an AMOK Alarmierung, Austausch ELA und Umbau Vereinsküche/ Lager (Sporthalle), Renovierungsarbeiten.	1.511.900	1.213.000	796.500	590.000
23.1.1.03	BSZ Weißwasser: Überdachung Haus C/Eingang (JTF), Austausch FSA Melder, Abdichtung Außenwand UG Haus A und B, Pavillon Abstürzsicherung, Kopplung AMOK Alarmierung alle Gebäude und Sporthalle, Austausch Außentür (Sporthalle), Renovierungsarbeiten Sporthalle.	162.300	33.700	162.500	75.000
23.1.1.05	BSZ Görlitz: Erneuerung Backstube Wasser / Abwasser, Eit, Fußboden (JTF), Instandsetzung Dach und Fassade Altbau und Einrichtung eines neuen Warenverkaufskundenkabinetts (JTF), Austausch FSA- und BMA-Melder, Umrüstung Sicherheitsbeleuchtung auf LED, Umbau Aufzüge, Sanierung 3. BA, Wechsel Amaturen/ Keramik WC Neubau, Verfugen Außentreppe, Abänderung Geländer, Prüfung Brandschutzkonzept, Schließanlage Außentüren, Schadenbeseitigung im Aufzugsschacht, Einbau Entlüftung Batterieraum, Erneuerung der Pergola und Torbalken (Müllplatz), Renovierungsarbeiten.	1.160.100	740.600	1.075.400	740.400
23.1.3.01	BFÖ Löbau: Austausch FSA Melder, Mängelbeseitigung Brandschutzanlage/ Austausch BMZ, Einbau WC in Ausbildungshalle, Untergeschoss und Dachinstandsetzung (JTF), Erhöhung Geländer Treppenhaus, Nachrüstung AMOK Alarmierung (Sporthalle und Bauhalle), Unterstand Außengelände, Rissbildung Sanitär/ Außenputz Sporthalle, Renovierungsarbeiten.	1.312.300	1.155.300	71.000	

nachrichtlich: Produktnummer	Bezeichnung der Instandhaltungs- und Instandsetzungsmaßnahmen	Aufwendungen	Erträge	Aufwendungen	Erträge
		Ansatz 2025	Ansatz 2025	Ansatz 2026	Ansatz 2026
Euro					
1	2	3		4	
22.1.3.01	Lisa-Tetzner-Schule Zittau: Austausch FSA Melder, Austausch ELA und BMA Anlage, Ausbesserung Putzschäden am Giebel, Sanierung der Hauswirtschaftsküche, Zaunerrhöhung wegen Flucht- und Unfallgefahr, Austausch Fallschutz, Renovierungsarbeiten.	186.000		51.500	
22.1.3.02	Astrid-Lindgren Schule Weißwasser: Austausch FSA Melder, Austausch Fahrstuhl, Umsetzung Unterstand/ Pavillion, Auswechseln der Bodenbeläge, Renovierungsarbeiten.	101.500		77.000	
22.1.5.01	Friedrich-Fröbel-Schule Olbersdorf: Austausch FSA- und BMA-Melder, Feuerwehranzeigetableau, Mängelbeseitigung Brandmeldeanlage, Umbau der Sicherheitsbeleuchtung auf LED, Ballfangzaun Sportplatz, Beseitigungen Risse Sportboden (Sportplatz), Installation Fangnetze, Marderschutz Sporthalle Dach, Austausch Wärmepumpe, Treppe Lichthof, Einbau AMOK Alarmierung, Renovierungsarbeiten.	132.500		116.000	
22.1.5.02	Förderzentrum Oberland: Austausch FSA- und BMA-Melder, Mängelbeseitigung Notlicht, Austausch HW Küchen, digitales Schließsystem, Rutsche aus Edelstahl/ Einpunktwippengerät, Abdichtung Flachdächer Eingang Sporthalle und Schule, Absenkung des Fußbodens bei den Rauchschutztüren, Austausch Fallschutz, Sporthalle Fassadenplatten, Wechsel der Duschamaturen Sporthalle, Anpassung Alarmierung AMOK, Rechtsanspruch Hort Anpassung, Renovierungsarbeiten.	167.500		175.600	
22.1.5.03	Brüder-Grimm-Schule Weißwasser: Austausch FSA Melder, Umbau HWK 2 Räume, Austausch Sanitärkeramik WC- Anlagen, Mängelbeseitigung Brandschutz- Anbau 2. Rettungsweg, neue TK-Anlage, Erneuerung Schließanlage, Umbau Horträume, Renovierungsarbeiten.	71.000		563.000	345.700
22.1.5.04	Gutenbergschule Niesky: Austausch FSA Melder, Feuerwehranzeigetableaut, Mängel/ Brandschutz/ Alarmierung, Brandschutzkonzept, Erneuerung Zaun Sportplatz, Austausch Fußböden, Einbau Alarmierung AMOK System, Umrüstung auf LED-Beleuchtung, Renovierungsarbeiten.	90.900		78.000	
22.1.7.01	Hans-Fallada-Schule Rietschen: Austausch FSA Melder, Austausch Batterien Notlicht, Einbau Dusche ins Behinderten-WC, Renovierungsarbeiten.	42.500		28.500	
31.2.7.01	Jobcenter: vertraglich geschuldete Schönheitsreparaturen (malermäßige Instandsetzung)	5.000		5.000	

nachrichtlich: Produktnummer	Bezeichnung der Instandhaltungs- und Instandsetzungsmaßnahmen	Aufwendungen	Erträge	Aufwendungen	Erträge
		Ansatz 2025	Ansatz 2025	Ansatz 2026	Ansatz 2026
Euro					
1	2	3		4	
54.2.1.01	Instandsetzung an Kreisstraßen: Deckenerneuerungen Kreisstraßen (aufgrund fehlender Fahrbahnbreite teilweise nicht förderfähig). Erneuerung Durchlässe, Instandsetzung Bauwerke, Fahrbahnmarkierungen Festlegung konkreter Maßnahmen erfolgt anhand der technischen Notwendigkeit aufgrund Gefahrenabwehr sowie Gewährleistung der Verkehrssicherheit	2.085.000	1.487.000	2.085.000	1.487.000
54.2.1.02	Straßenmeistereien: Zum 01.01.2022 sind die Immobilien der Straßenmeistereien Weißwasser, Niesky und Lawalde einschließlich Lagerplatz in Ebersbach in das Eigentum des Landkreises Görlitz übergegangen. Dringend notwendige Instandsetzungsmaßnahmen sind durchzuführen.	10.000		10.000	

\* In diese Übersicht sind nur solche Maßnahmen aufzunehmen, die von erheblichem Umfang sind oder für die Zuwendungen beantragt werden.

## Übersicht über den voraussichtlichen Stand der Rücklagen

Art der Rücklagen	Stand zum 1. Januar 2025	voraussichtlicher Stand zum 1. Januar 2026	voraussichtlicher Stand zum 31. Dezember 2026
	Euro		
1	2	3	4
Rücklage aus Überschüssen des ordentlichen Ergebnisses	0	0	0
Rücklage aus Überschüssen des Sonderergebnisses	0	0	0
Rücklage aus nicht ertragswirksam aufzulösenden Zuwendungen	0	0	0
zweckgebundene und sonstige Rücklagen	0	0	0
<b>Gesamtsumme</b>	<b>0</b>	<b>0</b>	<b>0</b>

## Übersicht über den voraussichtlichen Stand der Rückstellungen

Art der Rückstellungen	Stand zum 1. Januar 2024	voraussichtlicher Stand zum 1. Januar 2025	voraussichtlicher Stand zum 31. Dezember 2026
	EURO		
1	2	3	4
Rückstellungen für Entgeltzahlungen für Zeiten der Freistellung von der Arbeit im Rahmen von Altersteilzeit	572.110,76	118.400,00	0,00
Rückstellungen für Rekultivierung und Nachsorge von Deponien	5.067.496,97	5.016.248,32	4.600.848,32
Rückstellungen für Sanierung von Altlasten und sonstige Umweltschutzmaßnahmen	216.190,96	211.228,66	199.228,66
Rückstellungen für ungewisse Verbindlichkeiten aus steuerkraftabhängigen Umlage nach § 25a des Sächsischen Finanzausgleichsgesetzes	0,00	0,00	0,00
Rückstellungen für ungewisse Verbindlichkeiten aufgrund von Steuerschuldverhältnissen	0,00	0,00	0,00
Rückstellungen für drohende Verpflichtungen aus anhängigen Gerichts- und Verwaltungsverfahren sowie aus Bürgschaften, Gewährverträgen und ähnlichen Rechtsgeschäften	4.817.054,62	4.517.054,62	4.217.054,62
Rückstellungen für unterlassene Aufwendungen für Instandhaltung im Haushaltsjahr	651.986,02	551.986,02	451.986,02
Rückstellungen für sonstige vertragliche oder gesetzliche Verpflichtungen zur Gegenleistung gegenüber Dritten, die im laufenden Haushaltsjahr wirtschaftlich begründet wurden und die der Höhe nach noch nicht genau bekannt sind	6.717.601,12	6.617.601,12	6.517.601,12
Rückstellungen für drohende Verluste aus schwebenden Geschäften und aus laufenden Verfahren	769.330,57	744.330,57	719.330,57
Sonstige Rückstellungen	712.842,79	506.942,79	262.542,79
<b>Gesamtsumme</b>	<b>19.524.613,81</b>	<b>18.283.792,10</b>	<b>16.968.592,10</b>

**Übersicht zu der Ermittlung der Fehlbeträge aus Abschreibungen und deren Verrechnungen mit dem Basiskapital sowie zu der Entwicklung des Basiskapitals, der Rücklagen und der vorgetragenen Fehlbeträge**

		RE 2023	NT 2024	Plan 2025	Plan 2026	Plan 2027	Plan 2028	Plan 2029
		Euro						
		1	2	3	4	5	6	7
1	Abschreibungen auf Alt-Investitionen <sup>1</sup>	12.363.884,00 €	11.569.000 €	11.111.900 €	10.464.800 €	9.491.100 €	41.200 €	41.200 €
2	+ Aufwendungen aus der Veräußerung oder dem Abgang von Alt-Investitionen	- €	- €	- €	- €	- €	- €	- €
3	+ Aufwendungen aus Zuschreibungen aus den Alt-Investitionen zugeordneten passiven Sonderposten	- €	- €	- €	- €	- €	- €	- €
4	= Aufwand aus Alt-Investitionen (Nummer 1 bis 3)	12.363.884,00 €	11.569.000 €	11.111.900 €	10.464.800 €	9.491.100 €	41.200 €	41.200 €
5	Erträge aus Zuschreibungen auf Alt-Investitionen	- €	- €	- €	- €	- €	- €	- €
6	+ Erträge aus der Veräußerung oder dem Abgang von Alt-Investitionen	- €	- €	- €	- €	- €	- €	- €
7	+ Erträge aus der Auflösung der den Alt-Investitionen zugeordneten passiven Sonderposten	9.537.573,10 €	7.735.800 €	7.375.700 €	6.952.500 €	6.765.900 €	- €	- €
8	= Ertrag aus Alt-Investitionen (Nummer 5 bis 7)	9.537.573,10 €	7.735.800 €	7.375.700 €	6.952.500 €	6.765.900 €	- €	- €
9	<b>Fehlbetrag aus Abschreibungen gemäß § 72 Abs. 3 Satz 3 der Sächsischen Gemeindeordnung (Nr. 8 J. Nr. 4)</b>	- 2.826.310,90 €	- 3.833.200 €	- 3.736.200 €	- 3.512.300 €	- 2.725.200 €	- 41.200 €	- 41.200 €
	davon: Fehlbetrag aus Abschreibungen im ordentlichen Ergebnis	- 2.826.310,90 €	- 3.833.200 €	- 3.736.200 €	- 3.512.300 €	- 2.725.200 €	- 41.200 €	- 41.200 €
	Fehlbetrag aus Abschreibungen im Sonderergebnis	- €	- €	- €	- €	- €	- €	- €
10	<b>zur Verrechnung veranschlagter Fehlbetrag aus Abschreibungen gemäß § 72 Abs. 3 Satz 3 der Sächs. Gemeindeordnung</b>	- 2.826.310,90 €	- 3.833.200 €	- 3.736.200 €	- 3.512.300 €	- 2.725.200 €	- 41.200 €	- 41.200 €
	davon: Fehlbetrag aus Abschreibungen im ordentlichen Ergebnis	- 2.826.310,90 €	- 3.833.200 €	- 3.736.200 €	- 3.512.300 €	- 2.725.200 €	- 41.200 €	- 41.200 €
	Fehlbetrag aus Abschreibungen im Sonderergebnis	- €	- €	- €	- €	- €	- €	- €
11	<b>Übertragung gemäß § 24 Abs. 3 Satz 2 der Sächsischen Kommunalhaushaltsverordnung</b>	- €	- €	- €	- €	- €	- €	- €

In den Zeilen 1 bis 11 sind jeweils nur für die Haushaltsjahre Beträge anzugeben, in denen eine Verrechnung gemäß § 72 Absatz 3 Satz 3 der Sächsischen Gemeindeordnung oder eine Umbuchung gemäß § 24 Absatz 3 Satz 2 der Sächsischen Kommunalhaushaltsverordnung vorgenommen wurde beziehungsweise geplant ist.

<sup>1</sup> Das zum 31. Dezember 2017 festgestellte Anlagevermögen wird als Alt-Investitionen bezeichnet.

**Übersicht zu der Ermittlung der Fehlbeträge aus Abschreibungen und deren Verrechnungen mit dem Basiskapital sowie zu der Entwicklung des Basiskapitals, der Rücklagen und der vorgetragenen Fehlbeträge - Blatt 2**

		RE 2023	NT 2024	Plan 2025	Plan 2026	Plan 2027	Plan 2028	Plan 2029
		Euro						
		1	2	3	4	5	6	
12	<b>Fehlbetrag aus Abschreibungen gemäß § 72 Abs. 3 Satz 3 der Sächs. Gemeindeordnung (Nr. 8 ./, Nr. 4)</b>	-2.826.311	-3.833.200	-3.736.200	-3.512.300	-2.725.200	-41.200	-41.200
	darunter: Betrag des Basiskapitals, der gemäß § 72 Abs. 3 Satz 4 der Sächsischen Gemeindeordnung nicht zur Verrechnung herangezogen werden darf							
	Fehlbetrag aus Abschreibungen im Sonderergebnis							
13	<b>Rücklagen aus Überschüssen des ordentlichen Ergebnisses</b>	- €	- €	- €	- €	- €	- €	- €
	darunter: Betrag der Rücklagen aus der Verrechnung gemäß § 72 Abs. 3 Satz 3 der Sächsischen Gemeindeordnung	- €	- €	- €	- €	- €	- €	- €
14	<b>Rücklagen aus Überschüssen des Sonderergebnisses</b>	- €	0	- €	- €	- €	- €	- €
	darunter: Betrag der Rücklage aus der Verrechnung gemäß § 72 Abs. 3 Satz 3 der Sächsischen Gemeindeordnung einschließlich der Übertragung gemäß § 24 Abs. 3 Satz 2 der Sächsischen Kommunalhaushaltsverordnung	- €	0	- €	- €	- €	- €	- €
15	<b>Fehlbeträge</b>							
	davon: Jahresfehlbetrag des ordentlichen Ergebnisses und Vortrag von Fehlbeträgen des ordentlichen Ergebnisses aus Vorjahren	22.072.810,70 €	47.541.600 €	67.453.560 €	98.310.250 €	102.003.210 €	104.363.360 €	104.257.247 €
	Jahresfehlbetrag des Sonderergebnisses und Vortrag von Fehlbeträgen des Sonderergebnisses aus Vorjahren	772.105,80 €	- €	- €	- €	- €	- €	23.000 €
16	<b>Nicht durch Kapitalposition gedeckter Fehlbetrag</b>	- €	45.911.683 €	113.365.243 €	211.675.493 €	313.678.703 €	418.042.063 €	522.299.310 €

## Übersicht über die Fraktionszuwendungen

Teil A: Geldleistungen<sup>1</sup>

Nr.	Fraktion	Im Haushaltsplan enthalten			Ergebnis aus Jahresabschluss 2023	Erläuterungen
		Haushaltsjahr 2025	Haushaltsjahr 2026	Vorjahr 2024		
		Euro				
1	CDU / FDP	31.469	31.469			
2	Freie Wähler	21.654	21.654			
3	Linke	0	0			
4	Bündnisgrüne/SPD/KJiK	14.020	14.020			
5	AfD	41.285	41.285			
6	Bündnis Sahra Wagenknecht/Freie Wähler Zittau (Neu)	16.201 €	16.201 €	0 €	0 €	ab Juni 2024 neue Fraktion

<sup>1</sup> Anzugeben sind die Ansätze/Rechnungsergebnisse für Auszahlungen im Finanzhaushalt

## Übersicht über die Fraktionszuwendungen - Blatt 2

### Teil B: Geldwerte Leistungen<sup>2</sup>

Fraktion:					
Zweckbestimmung	Geldwert				Erläuterungen
	Haushaltsjahr 2025	Haushaltsjahr 2026	Vorjahr 2024	mehr (+) weniger (-)	
Euro					
1. Gestellung von Personal der kommunalen Körperschaft für die Fraktionsarbeit	/	/	/	/	/
1.1 für die Sicherung des Informations-austauschs, organisatorische Aufgaben und sonstige Dienste (Geschäftsstellenbetrieb)					
1.2 für Sachgebiete der Fraktionsarbeit (Fraktionsassistenten)					
1.3 für Fahrer von Dienstfahrzeugen					
2. Bereitstellung von Fahrzeugen	/	/	/	/	/
3. Bereitstellung von Räumen	/	/	/	/	/
3.1 für die Fraktionsgeschäftsstelle					
3.2 dauernd oder bedarfsweise für die Durchführung von Fraktionssitzungen					
4. Bereitstellung von Büroausstattung	/	/	/	/	/
4.1 Büromöbel oder -maschinen					
4.2 sonstiges Büromaterial					
5. Übernahme laufender oder einmaliger Kosten für	/	/	/	/	/
5.1 bereitgestellte Räume (Heizung, Reinigung, Beleuchtung)					
5.2 Fachliteratur und -zeitschriften					
5.3 Telefon, Telefax, Datenübertragungsleitungen					
5.4 Rechnerzeiten auf zentraler ADV-Anlage					
6. Sonstiges	/	/	/	/	/

<sup>2</sup> Die Werte sind auf der Grundlage der Ansätze des Ergebnishaushaltes zu ermitteln.